


МКУ «Отдел образования местной администрации»
МО «Баунтовский эвенкийский район»

Утверждаю
директор МАОУ
«Багдаринская СОШ»

Очиров Д.Б.
Приказ № 41 от «27» мая 2022 г.



**Образовательная программа основного общего образования
МАОУ «Багдаринская средняя общеобразовательная школа»**

*Принят на заседании педагогического совета
Протокол № 8 от «27» мая 2022г.*

с.Багдарин
2022-2023 уч.год

СОДЕРЖАНИЕ		
I	ЦЕЛЕВОЙ РАЗДЕЛ	5
	1.1. Пояснительная записка	5
	1.1.1. Цели и задачи реализации основной образовательной программы основного общего образования	5
	1.1.2. Принципы и подходы к формированию образовательной программы основного общего образования	7
	1.2. Планируемые результаты	11
	1.2.1. Общие положения	11
	1.2.2. Структура планируемых результатов	11
	1.2.3. Личностные результаты освоения ООП	14
	1.2.4. Метапредметные результаты освоения ООП	15
	1.2.5. Предметные Результаты	23
	1.2.5.1. Русский язык	23
	1.2.5.2. Литература	26
	1.2.5.3. Иностранный язык (на примере английского языка)	31
	1.2.5.4. Второй иностранный язык (на примере английского языка)	39
	1.2.5.5. История России. Всеобщая история	46
	1.2.5.6. Обществознание	50
	1.2.5.7. География	57
	1.2.5.8. Математика	62
	1.2.5.9. Информатика	90
	1.2.5.10. Физика	95
	1.2.5.11. Биология	102
	1.2.5.12. Химия	108
	1.2.5.13. Изобразительное искусство	111
	1.2.5.14. Музыка	122
	1.2.5.15. Технология	125
	1.2.5.16. Физическая культура	136
	1.2.5.17. Основы безопасности жизнедеятельности	138
	1.2.5.18. Родной язык (русский)	143
	1.2.5.19. Родная литература(русская)	145
	1.2.5.20. Основы духовно-нравственной культуры народов России	148

	1. 3. Система оценки достижения планируемых результатов	149
II	СОДЕРЖАТЕЛЬНЫЙ РАЗДЕЛ	160
	2.1. Программа развития универсальных учебных действий, включающая формирование компетенций обучающихся в области использования информационно-коммуникационных технологий, учебно-исследовательской и проектной деятельности	160
	2.2. Программы отдельных учебных предметов	189
	2.2.1. Общие положения	189
	2.2.2 Основное содержание учебных предметов на уровне основного общего образования	195
	2.2.2.1. Русский язык	195
	2.2.2.2. Литература	201
	2.2.2.3. Иностранный язык	225
	2.2.2.4. Второй иностранный язык (на примере английского языка)	233
	2.2.2.5. История России. Всеобщая история	239
	2.2.2.6. Обществознание	260
	2.2.2.7. География	264
	2.2.2.8. Математика	274
	2.2.2.9. Информатика	279
	2.2.2.10. Физика	283
	2.2.2.11. Биология	285
	2.2.2.12. Химия	288
	2.2.2.13. Изобразительное искусство	290
	2.2.2.14. Музыка	292
	2.2.2.15. Технология	293
	2.2.2.16. Физическая культура	295
	2.2.2.17. Основы безопасности жизнедеятельности	297
	2.2.2.18. Родной язык (русский)	299
	2.2.2.19. Родная литература (русская)	302
	2.2.2.20 Основы духовно-нравственной культуры народов России	308
	2.3. Программа воспитания и социализации обучающихся	311
	2.4. Программа коррекционной работы	337
		351
III	3. ОРГАНИЗАЦИОННЫЙ РАЗДЕЛ ОСНОВНОЙ ОБРАЗОВАТЕЛЬНОЙ ПРОГРАММЫ ОСНОВНОГО ОБЩЕГО ОБРАЗОВАНИЯ	347

3.1.Учебный план	347
3.1.1. Календарный учебный график	356
3.1.2. План внеурочной деятельности	362
3.2.Система условий реализации образовательной программы	377
3.2.1 Описание кадровых условий реализации программы	377
3.2.2. Психолого-педагогические условия реализации образовательной программы	379
3.2.3. Финансово-экономические условия реализации образовательной программы	385
3.2.4. Материально-технические условия реализации образовательной программы	386
3.2.5. Информационно-методические условия реализации образовательной программы	389
3.2.6. Механизмы достижения целевых ориентиров в системе условий	402
3.2.7. Сетевой график (дорожная карта) по формированию необходимой системы условий	403
Приложения	406
Приложение 1. Междисциплинарная программа ФГОС ООО «Стратегии смыслового чтения и работа с текстом»	406
Приложение 2. Междисциплинарная программа ФГОС ООО «Формирование УУД»	455
Приложение 3 Программа учебно-исследовательской и проектной деятельности учащихся	516

Пояснительная записка

Нормативная база для разработки образовательной программы школы

- Федеральный закон «Об образовании в Российской Федерации» принят Государственной Думой 21.12.2012, одобрен Советом Федерации 26.12.2012 г.;
- Концепция модернизации российского образования на период до 2020 года;
- Закон Республики Бурятия « Об образовании в Республике Бурятия» от 13.12.2013 г. № 240-V, принят Народным Хуралом Республики Бурятия 5 декабря 2013 года;
- Приказ Министерства образования Российской Федерации от 09.03.2004 № 1312 «Об утверждении федерального базисного учебного плана и примерных учебных планов для образовательных учреждений Российской Федерации, реализующих программы общего образования» (в ред. Приказов Минобрнауки РФ от 20.08.2008 N 241, от 30.08.2010 N 889, от 03.06.2011 N1994, от 01.02.2012 N74),
- Приказ Министерства Просвещения Российской Федерации от 11 декабря 2020 г №712 «О внесении изменений в некоторые федеральные государственные образовательные стандарты общего образования по вопросам воспитания обучающихся»;
- Приказ министерства Просвещения Российской Федерации от 22.03.2021 г № 115 «Об утверждении порядка организации и осуществления образовательной деятельности по основным общеобразовательным программам – образовательным программам начального общего, основного общего и среднего общего образования»;
- Федеральный перечень учебников, рекомендованных (допущенных) к использованию при реализации имеющих государственную аккредитацию образовательных программ начального общего, основного общего, среднего общего образования (утвержден приказом Министерства Просвещения Российской Федерации от 20.05.2020 № 254;)
- Статья 10.1(введена 06.05.2014 №508-V) Закона Республики Бурятия «Об образовании в Республике Бурятия» от 13.12.2013 №240-V
- Приказ Минобрнауки России от 28 декабря 2010 г. № 2106 «Федеральные требования к образовательным учреждениям в части охраны здоровья обучающихся, воспитанников»;
- Устав МАОУ «Багдаринская СОШ», утвержден Постановлением местной администрации МО «Баунтовский эвенкийский район» №276 от 19 октября 2016г.
- Локальные акты МАОУ «Багдаринская СОШ»

I.Целевой раздел

I.1.Информационно-аналитические данные об общеобразовательном учреждении

Муниципальное бюджетное общеобразовательное учреждение «Багдаринская средняя общеобразовательная школа» начало свою работу в 1932 году как семилетняя, в 1941 г. состоялся первый выпуск средней школы; в 1974 году было построено здание начальной школы на 320 мест, в 1986 г. построено здание шестилеток.

В 2003 г. открылась новая школа на 422 места.

Школа располагается в районном центре, и в настоящее время учащиеся школы занимаются в 2-х зданиях: начальной школы и новом здании, которые находятся на значительном удалении друг от друга.

В настоящее время Багдаринская средняя общеобразовательная школа:

- Имеет статус базовой школы МО «Баунтовский эвенкийский район»;
- Ресурсный центр по введению профильного образования в районе, 2004г;
- Муниципальная экспериментальная площадка по реализации Концепции предпрофильного и профильного образования, 2004г;
- Победитель конкурса ОУ, активно внедряющих инновационные образовательные программы, 2007г;
- Республиканская экспериментальная площадка по введению профильного образования, 2007г
- Школа является общеобразовательным учреждением, реализующим общеобразовательные программы начального общего, основного общего и среднего (полного) общего образования, программы коррекционной работы, программы дополнительного образования, программы профильной подготовки.

1.1.1.Цели и задачи реализации основной образовательной программы основного общего образования

Целями реализации основной образовательной программы основного общего образования являются:

— обеспечение планируемых результатов по достижению выпускником целевых установок, знаний, умений, навыков, компетенций и компетентностей, определяемых личностными, семейными, общественными, государственными потребностями и возможностями обучающегося среднего школьного возраста, индивидуальными особенностями его развития и состояния здоровья;

— становление и развитие личности в её индивидуальности, самобытности, уникальности, неповторимости.

Для достижения цели необходимо решение следующих **задач**:

- обеспечение соответствия основной образовательной программы требованиям Стандарта;
- обеспечение преемственности начального общего, основного общего, среднего (полного) общего образования;
- обеспечение доступности получения качественного основного общего образования, достижение планируемых результатов освоения основной образовательной программы основного общего образования всеми обучающимися, в том числе детьми-инвалидами и детьми с ограниченными возможностями здоровья;
- установление требований к воспитанию и социализации обучающихся как части образовательной программы и соответствующему усилению воспитательного потенциала школы, обеспечению индивидуализированного психолого-педагогического сопровождения каждого обучающегося, формированию образовательного базиса, основанного не только на знаниях, но и на соответствующем культурном уровне развития личности, созданию необходимых условий для её самореализации;
- обеспечение эффективного сочетания урочных и внеурочных форм организации образовательного процесса, взаимодействия всех его участников;
- взаимодействие образовательного учреждения при реализации основной образовательной программы с социальными партнёрами;
- — выявление и развитие способностей обучающихся, в том числе одарённых детей, детей с ограниченными возможностями здоровья и инвалидов, их профессиональных склонностей через систему клубов, секций, студий и кружков, организацию общественно полезной деятельности, в том числе социальной практики, с использованием возможностей образовательных учреждений дополнительного образования детей;
- организация интеллектуальных и творческих соревнований, научно-технического творчества, проектной и учебно-исследовательской деятельности;
- участие обучающихся, их родителей (законных представителей), педагогических работников и общественности в проектировании и развитии внутришкольной социальной среды, школьного уклада;

- включение обучающихся в процессы познания и преобразования внешкольной социальной среды (села, района,) для приобретения опыта реального управления и действия;
- социальное и учебно-исследовательское проектирование, профессиональная ориентация обучающихся при поддержке педагогов, психологов, социальных педагогов, сотрудничестве с базовыми предприятиями, учреждениями профессионального образования, центрами профессиональной работы;
- — сохранение и укрепление физического, психологического и социального здоровья обучающихся, обеспечение их безопасности

1.1.2. Принципы и подходы к формированию образовательной программы основного общего образования

Методологической основой ФГОС является системно-деятельностный подход, который предполагает:

- воспитание и развитие качеств личности, отвечающих требованиям информационного общества, инновационной экономики, задачам построения российского гражданского общества на основе принципов толерантности, диалога культур и уважения многонационального, поликультурного и поликонфессионального состава;

- формирование соответствующей целям общего образования социальной среды развития обучающихся в системе образования, переход к стратегии социального проектирования и конструирования на основе разработки содержания и технологий образования, определяющих пути и способы достижения желаемого уровня (результата) личностного и познавательного развития обучающихся;

- ориентацию на достижение основного результата образования – развитие на основе освоения универсальных учебных действий, познания и освоения мира личности обучающегося, его активной учебно-познавательной деятельности, формирование его готовности к саморазвитию и непрерывному образованию;

- признание решающей роли содержания образования, способов организации образовательной деятельности и учебного сотрудничества в достижении целей личностного и социального развития обучающихся;

- учет индивидуальных возрастных, психологических и физиологических особенностей обучающихся, роли, значения видов деятельности и форм общения при построении образовательного процесса и определении образовательно-воспитательных целей и путей их достижения;

- разнообразие индивидуальных образовательных траекторий и индивидуального

развития каждого обучающегося, в том числе детей, проявивших выдающиеся способности, детей-инвалидов и детей с ОВЗ.

Основная образовательная программа формируется с учетом психолого-педагогических особенностей развития детей 11–15 лет, связанных:

- с переходом от учебных действий, характерных для начальной школы и осуществляемых только совместно с классом как учебной общностью и под руководством учителя, от способности только осуществлять принятие заданной педагогом и осмысленной цели к овладению этой учебной деятельностью на уровне основной школы в единстве мотивационно-смыслового и операционно-технического компонентов, становление которой осуществляется в форме учебного исследования, к новой внутренней позиции обучающегося – направленности на самостоятельный познавательный поиск, постановку учебных целей, освоение и самостоятельное осуществление контрольных и оценочных действий, инициативу в организации учебного сотрудничества;

- с осуществлением на каждом возрастном уровне (11–13 и 13–15 лет), благодаря развитию рефлексии общих способов действий и возможностей их переноса в различные учебно-предметные области, качественного преобразования учебных действий: моделирования, контроля и оценки и перехода от самостоятельной постановки обучающимися новых учебных задач к развитию способности проектирования собственной учебной деятельности и построению жизненных планов во временной перспективе;

- с формированием у обучающегося научного типа мышления, который ориентирует его на общекультурные образцы, нормы, эталоны и закономерности взаимодействия с окружающим миром;

- с овладением коммуникативными средствами и способами организации кооперации и сотрудничества, развитием учебного сотрудничества, реализуемого в отношениях обучающихся с учителем и сверстниками;

- с изменением формы организации учебной деятельности и учебного сотрудничества от классно-урочной к лабораторно-семинарской и лекционно-лабораторной исследовательской.

Переход обучающегося в основную школу совпадает с первым этапом подросткового развития - переходом к кризису младшего подросткового возраста (11–13 лет, 5–7 классы), характеризующимся началом перехода от детства к взрослости, при котором центральным и специфическим новообразованием в личности подростка является возникновение и развитие самосознания – представления о том, что он уже не ребенок,

т. е. чувства взрослости, а также внутренней переориентацией подростка с правил и ограничений, связанных с моралью послушания, на нормы поведения взрослых.

Второй этап подросткового развития (14–15 лет, 8–9 классы), характеризуется:

- бурным, скачкообразным характером развития, т. е. происходящими за сравнительно короткий срок многочисленными качественными изменениями прежних особенностей, интересов и отношений ребенка, появлением у подростка значительных субъективных трудностей и переживаний;

- стремлением подростка к общению и совместной деятельности со сверстниками;

- особой чувствительностью к морально-этическому «кодексу товарищества», в котором заданы важнейшие нормы социального поведения взрослого мира;

- обостренной, в связи с возникновением чувства взрослости, восприимчивостью к усвоению норм, ценностей и способов поведения, которые существуют в мире взрослых и в их отношениях, порождающей интенсивное формирование нравственных понятий и убеждений, выработку принципов, моральное развитие личности; т. е. моральным развитием личности;

- сложными поведенческими проявлениями, вызванными противоречием между потребностью подростков в признании их взрослыми со стороны окружающих и собственной неуверенностью в этом, проявляющимися в разных формах непослушания, сопротивления и протеста;

- изменением социальной ситуации развития: ростом информационных перегрузок, характером социальных взаимодействий, способами получения информации (СМИ, телевидение, Интернет).

Учет особенностей подросткового возраста, успешность и своевременность формирования новообразований познавательной сферы, качеств и свойств личности связывается с активной позицией учителя, а также с адекватностью построения образовательного процесса и выбором условий и методик обучения.

Объективно необходимое для подготовки к будущей жизни развитие социальной взрослости подростка требует и от родителей (законных представителей) решения соответствующей задачи воспитания подростка в семье, смены прежнего типа отношений на новый.

1.2. Планируемые результаты

1.2.1. Общие положения

Планируемые результаты освоения основной образовательной программы основного общего образования (ООП ООО) представляют собой систему ведущих

целевых установок и ожидаемых результатов освоения всех компонентов, составляющих содержательную основу образовательной программы. Они обеспечивают связь между требованиями ФГОС ООО, образовательным процессом и системой оценки результатов освоения ООП ООО, выступая содержательной и критериальной основой для разработки программ учебных предметов, курсов, учебно-методической литературы, программ воспитания и социализации, с одной стороны, и системы оценки результатов – с другой.

В соответствии с требованиями ФГОС ООО система планируемых результатов – личностных, метапредметных и предметных – устанавливает и описывает классы учебно-познавательных и учебно-практических задач, которые осваивают учащиеся в ходе обучения, особо выделяя среди них те, которые выносятся на итоговую оценку, в том числе государственную итоговую аттестацию выпускников. Успешное выполнение этих задач требует от учащихся овладения системой учебных действий (универсальных и специфических для каждого учебного предмета: регулятивных, коммуникативных, познавательных) с учебным материалом и, прежде всего, с опорным учебным материалом, служащим основой для последующего обучения.

В соответствии с реализуемой ФГОС ООО деятельностной парадигмой образования система планируемых результатов строится на основе уровневого подхода: выделения ожидаемого уровня актуального развития большинства обучающихся и ближайшей перспективы их развития. Такой подход позволяет определять динамическую картину развития обучающихся, поощрять продвижение обучающихся, выстраивать индивидуальные траектории обучения с учетом зоны ближайшего развития ребенка.

1.2.2. Структура планируемых результатов

Планируемые результаты опираются на ведущие целевые установки, отражающие основной, сущностный вклад каждой изучаемой программы в развитие личности обучающихся, их способностей.

В структуре планируемых результатов выделяются следующие группы:

1. Личностные результаты освоения основной образовательной программы представлены в соответствии с группой личностных результатов и раскрывают и детализируют основные направленности этих результатов. Оценка достижения этой группы планируемых результатов ведется в ходе процедур, допускающих предоставление и использование исключительно неперсонифицированной информации.

2. Метапредметные результаты освоения основной образовательной программы представлены в соответствии с подгруппами универсальных учебных действий, раскрывают и детализируют основные направленности метапредметных результатов.

3. Предметные результаты освоения основной образовательной программы представлены в соответствии с группами результатов учебных предметов, раскрывают и детализируют их.

Предметные результаты приводятся в блоках «Выпускник научится» и «Выпускник получит возможность научиться», относящихся к каждому учебному предмету: «Русский язык», «Литература», «Иностранный язык», «Иностранный язык (второй)», «История России. Всеобщая история», «Обществознание», «География», «Математика», «Информатика», «Физика», «Биология», «Химия», «Изобразительное искусство», «Музыка», «Технология», «Физическая культура» и «Основы безопасности жизнедеятельности».

Планируемые предметные результаты освоения родного языка и родной литературы разрабатываются в соответствии с содержанием и особенностями изучения этих курсов учебно-методическими объединениями (УМО) субъектов Российской Федерации.

Планируемые результаты, отнесенные к блоку «Выпускник научится», ориентируют пользователя в том, достижение какого уровня освоения учебных действий с изучаемым опорным учебным материалом ожидается от выпускника. Критериями отбора результатов служат их значимость для решения основных задач образования на данном уровне и необходимость для последующего обучения, а также потенциальная возможность их достижения большинством обучающихся. Иными словами, в этот блок включается круг учебных задач, построенных на опорном учебном материале, овладение которыми принципиально необходимо для успешного обучения и социализации и которые могут быть освоены всеми обучающимися.

Достижение планируемых результатов, отнесенных к блоку «Выпускник научится», выносится на итоговое оценивание, которое может осуществляться как в ходе обучения (с помощью накопленной оценки или портфеля индивидуальных достижений), так и в конце обучения, в том числе в форме государственной итоговой аттестации. Оценка достижения планируемых результатов этого блока на уровне ведется с помощью заданий базового уровня, а на уровне действий, составляющих зону ближайшего развития большинства обучающихся, – с помощью заданий повышенного уровня. Успешное выполнение обучающимися заданий базового уровня служит единственным основанием

для положительного решения вопроса о возможности перехода на следующий уровень обучения.

В блоке «Выпускник получит возможность научиться» приводятся планируемые результаты, характеризующие систему учебных действий в отношении знаний, умений, навыков, расширяющих и углубляющих понимание опорного учебного материала или выступающих как пропедевтика для дальнейшего изучения данного предмета. Уровень достижений, соответствующий планируемым результатам этого блока, могут продемонстрировать отдельные мотивированные и способные обучающиеся. В повседневной практике преподавания цели данного блока не отрабатываются со всеми без исключения обучающимися как в силу повышенной сложности учебных действий, так и в силу повышенной сложности учебного материала и/или его пропедевтического характера на данном уровне обучения. Оценка достижения планируемых результатов ведется преимущественно в ходе процедур, допускающих предоставление и использование исключительно неперсонифицированной информации. Соответствующая группа результатов в тексте выделена курсивом.

Задания, ориентированные на оценку достижения планируемых результатов из блока «Выпускник получит возможность научиться», могут включаться в материалы итогового контроля блока «Выпускник научится». Основные цели такого включения – предоставить обучающимся продемонстрировать овладение более высоким (по сравнению с базовым) уровнем достижений и выявить динамику роста численности наиболее подготовленных обучающихся. При этом невыполнение обучающимися заданий, с помощью которых ведется оценка достижения планируемых результатов данного блока, не является препятствием для перехода на следующий уровень обучения. В ряде случаев достижение планируемых результатов этого блока целесообразно вести в ходе текущего и промежуточного оценивания, а полученные результаты фиксировать в виде накопленной оценки (например, в форме портфеля достижений) и учитывать при определении итоговой оценки.

Подобная структура представления планируемых результатов подчеркивает тот факт, что при организации образовательного процесса, направленного на реализацию и достижение планируемых результатов, от учителя требуется использование таких педагогических технологий, которые основаны на дифференциации требований к подготовке обучающихся.

1.2.3. Личностные результаты освоения основной образовательной программы:

Личностные результаты освоения основной образовательной программы основного общего образования отражают:

- 1) воспитание российской гражданской идентичности, патриотизма, любви и уважения к Отечеству, чувства гордости за свою Родину, прошлое и настоящее многонационального народа России; осознание своей этнической принадлежности, знание языка, культуры своего народа, своего края, общемирового культурного наследия; усвоение традиционных ценностей многонационального российского общества; воспитание чувства долга перед Родиной;
- 2) формирование ответственного отношения к учению, готовности и способности обучающихся к саморазвитию и самообразованию на основе мотивации к обучению и познанию, выбору профильного образования на базе ориентировки в мире профессий и профессиональных предпочтений, осознанному построению индивидуальной образовательной траектории с учетом устойчивых познавательных интересов;
- 3) формирование целостного мировоззрения, соответствующего современному уровню развития науки и общественной практики, учитывающего социальное, культурное, языковое, духовное многообразие современного мира;
- 4) формирование толерантности как нормы осознанного и доброжелательного отношения к другому человеку, его мнению, мировоззрению, культуре, языку, вере, гражданской позиции; к истории, культуре, религии, традициям, языкам, ценностям народов России и мира;
- 5) освоение социальных норм, правил поведения, ролей и форм социальной жизни в группах и сообществах, включая взрослые и социальные сообщества, заданных институтами социализации соответственно возрастному статусу обучающихся; формирование основ социально-критического мышления; участие в школьном самоуправлении и в общественной жизни в пределах возрастных компетенций с учетом региональных, этнокультурных, социальных и экономических особенностей;
- 6) развитие морального сознания и компетентности в решении моральных проблем на основе личного выбора, формирование нравственных чувств и нравственного поведения, осознанного и ответственного отношения к собственным поступкам;
- 7) формирование коммуникативной компетентности в общении и сотрудничестве со сверстниками, старшими и младшими в образовательной, общественно полезной, учебно-исследовательской, творческой и других видах деятельности;

- 8) формирование ценности здорового и безопасного образа жизни; усвоение правил индивидуального и коллективного безопасного поведения в чрезвычайных ситуациях, угрожающих жизни и здоровью людей;
- 9) формирование основ экологического сознания на основе признания ценности жизни во всех ее проявлениях и необходимости ответственного, бережного отношения к окружающей среде;
- 10) осознание важности семьи в жизни человека и общества, принятие ценности семейной жизни, уважительное и заботливое отношение к членам своей семьи;
- 11) развитие эстетического сознания через освоение художественного наследия народов России и мира, творческой деятельности эстетического характера.

1.2.4. Метапредметные результаты освоения ООП

Метапредметные результаты включают освоенные обучающимися Межпредметные понятия и универсальные учебные действия (регулятивные, познавательные, коммуникативные).

Межпредметные понятия

Условием формирования межпредметных понятий, таких, как система, факт, закономерность, феномен, анализ, синтез является овладение обучающимися основами читательской компетенции, приобретение навыков работы с информацией, участие в проектной деятельности. В основной школе на всех предметах будет продолжена работа по формированию и развитию основ читательской компетенции. Обучающиеся овладеют чтением как средством осуществления своих дальнейших планов: продолжения образования и самообразования, осознанного планирования своего актуального и перспективного круга чтения, в том числе досугового, подготовки к трудовой и социальной деятельности. У выпускников будет сформирована потребность в систематическом чтении как средстве познания мира и себя в этом мире, гармонизации отношений человека и общества, создании образа «потребного будущего».

При изучении учебных предметов обучающиеся усовершенствуют приобретенные на первом уровне навыки работы с информацией и пополнят их. Они смогут работать с текстами, преобразовывать и интерпретировать содержащуюся в них информацию, в том числе:

- систематизировать, сопоставлять, анализировать, обобщать и интерпретировать информацию, содержащуюся в готовых информационных объектах;
- выделять главную и избыточную информацию, выполнять смысловое свертывание выделенных фактов, мыслей; представлять информацию в сжатой словесной

форме (в виде плана или тезисов) и в наглядно-символической форме (в виде таблиц, графических схем и диаграмм, карт понятий — концептуальных диаграмм, опорных конспектов);

- заполнять и дополнять таблицы, схемы, диаграммы, тексты.

В ходе изучения всех учебных предметов обучающиеся приобретут опыт проектной деятельности как особой формы учебной работы, способствующей воспитанию самостоятельности, инициативности, ответственности, повышению мотивации и эффективности учебной деятельности; в ходе реализации исходного замысла на практическом уровне овладеют умением выбирать адекватные стоящей задаче средства, принимать решения, в том числе и в ситуациях неопределенности. Они получат возможность развить способность к разработке нескольких вариантов решений, к поиску нестандартных решений, поиску и осуществлению наиболее приемлемого решения.

Перечень ключевых межпредметных понятий определяется в ходе разработки основной образовательной программы основного общего образования образовательной организации в зависимости от материально-технического оснащения, кадрового потенциала, используемых методов работы и образовательных технологий.

В соответствии ФГОС ООО выделяются три группы универсальных учебных действий: регулятивные, познавательные, коммуникативные.

Регулятивные УУД

1. Умение самостоятельно определять цели обучения, ставить и формулировать новые задачи в учебе и познавательной деятельности, развивать мотивы и интересы своей познавательной деятельности. Обучающийся сможет:

- анализировать существующие и планировать будущие образовательные результаты;
- идентифицировать собственные проблемы и определять главную проблему;
- выдвигать версии решения проблемы, формулировать гипотезы, предвосхищать конечный результат;
- ставить цель деятельности на основе определенной проблемы и существующих возможностей;
- формулировать учебные задачи как шаги достижения поставленной цели деятельности;
- обосновывать целевые ориентиры и приоритеты ссылками на ценности, указывая и обосновывая логическую последовательность шагов.

2. Умение самостоятельно планировать пути достижения целей, в том числе альтернативные, осознанно выбирать наиболее эффективные способы решения учебных и

познавательных задач. Обучающийся сможет:

- определять необходимые действие(я) в соответствии с учебной и познавательной задачей и составлять алгоритм их выполнения;
- обосновывать и осуществлять выбор наиболее эффективных способов решения учебных и познавательных задач;
- определять/находить, в том числе из предложенных вариантов, условия для выполнения учебной и познавательной задачи;
- выстраивать жизненные планы на краткосрочное будущее (заявлять целевые ориентиры, ставить адекватные им задачи и предлагать действия, указывая и обосновывая логическую последовательность шагов);
- выбирать из предложенных вариантов и самостоятельно искать средства/ресурсы для решения задачи/достижения цели;
- составлять план решения проблемы (выполнения проекта, проведения исследования);
- определять потенциальные затруднения при решении учебной и познавательной задачи и находить средства для их устранения;
- описывать свой опыт, оформляя его для передачи другим людям в виде технологии решения практических задач определенного класса;
- планировать и корректировать свою индивидуальную образовательную траекторию.

3. Умение соотносить свои действия с планируемыми результатами, осуществлять контроль своей деятельности в процессе достижения результата, определять способы действий в рамках предложенных условий и требований, корректировать свои действия в соответствии с изменяющейся ситуацией. Обучающийся сможет:

- определять совместно с педагогом и сверстниками критерии планируемых результатов и критерии оценки своей учебной деятельности;
- систематизировать (в том числе выбирать приоритетные) критерии планируемых результатов и оценки своей деятельности;
- отбирать инструменты для оценивания своей деятельности, осуществлять самоконтроль своей деятельности в рамках предложенных условий и требований;
- оценивать свою деятельность, аргументируя причины достижения или отсутствия планируемого результата;
- находить достаточные средства для выполнения учебных действий в изменяющейся ситуации и/или при отсутствии планируемого результата;

- работая по своему плану, вносить коррективы в текущую деятельность на основе анализа изменений ситуации для получения запланированных характеристик продукта/результата;

- устанавливать связь между полученными характеристиками продукта и характеристиками процесса деятельности и по завершении деятельности предлагать изменение характеристик процесса для получения улучшенных характеристик продукта;

- сверять свои действия с целью и, при необходимости, исправлять ошибки самостоятельно.

4. Умение оценивать правильность выполнения учебной задачи, собственные возможности ее решения. Обучающийся сможет:

- определять критерии правильности (корректности) выполнения учебной задачи;
- анализировать и обосновывать применение соответствующего инструментария для выполнения учебной задачи;

- свободно пользоваться выработанными критериями оценки и самооценки, исходя из цели и имеющихся средств, различая результат и способы действий;

- оценивать продукт своей деятельности по заданным и/или самостоятельно определенным критериям в соответствии с целью деятельности;

- обосновывать достижимость цели выбранным способом на основе оценки своих внутренних ресурсов и доступных внешних ресурсов;

- фиксировать и анализировать динамику собственных образовательных результатов.

5. Владение основами самоконтроля, самооценки, принятия решений и осуществления осознанного выбора в учебной и познавательной. Обучающийся сможет:

- наблюдать и анализировать собственную учебную и познавательную деятельность и деятельность других обучающихся в процессе взаимопроверки;

- соотносить реальные и планируемые результаты индивидуальной образовательной деятельности и делать выводы;

- принимать решение в учебной ситуации и нести за него ответственность;

- самостоятельно определять причины своего успеха или неуспеха и находить способы выхода из ситуации неуспеха;

- ретроспективно определять, какие действия по решению учебной задачи или параметры этих действий привели к получению имеющегося продукта учебной деятельности;

- демонстрировать приемы регуляции психофизиологических/ эмоциональных

состояний для достижения эффекта успокоения (устранения эмоциональной напряженности), эффекта восстановления (ослабления проявлений утомления), эффекта активизации (повышения психофизиологической реактивности).

Познавательные УУД

6. Умение определять понятия, создавать обобщения, устанавливать аналогии, классифицировать, самостоятельно выбирать основания и критерии для классификации, устанавливать причинно-следственные связи, строить логическое рассуждение, умозаключение (индуктивное, дедуктивное, по аналогии) и делать выводы. Обучающийся сможет:

- подбирать слова, соподчиненные ключевому слову, определяющие его признаки и свойства;
- выстраивать логическую цепочку, состоящую из ключевого слова и соподчиненных ему слов;
- выделять общий признак двух или нескольких предметов или явлений и объяснять их сходство;
- объединять предметы и явления в группы по определенным признакам, сравнивать, классифицировать и обобщать факты и явления;
- выделять явление из общего ряда других явлений;
- определять обстоятельства, которые предшествовали возникновению связи между явлениями, из этих обстоятельств выделять определяющие, способные быть причиной данного явления, выявлять причины и следствия явлений;
- строить рассуждение от общих закономерностей к частным явлениям и от частных явлений к общим закономерностям;
- строить рассуждение на основе сравнения предметов и явлений, выделяя при этом общие признаки;
- излагать полученную информацию, интерпретируя ее в контексте решаемой задачи;
- самостоятельно указывать на информацию, нуждающуюся в проверке, предлагать и применять способ проверки достоверности информации;
- вербализовать эмоциональное впечатление, оказанное на него источником;
- объяснять явления, процессы, связи и отношения, выявляемые в ходе познавательной и исследовательской деятельности (приводить объяснение с изменением формы представления; объяснять, детализируя или обобщая; объяснять с заданной точки зрения);

- выявлять и называть причины события, явления, в том числе возможные / наиболее вероятные причины, возможные последствия заданной причины, самостоятельно осуществляя причинно-следственный анализ;

- делать вывод на основе критического анализа разных точек зрения, подтверждать вывод собственной аргументацией или самостоятельно полученными данными.

7. Умение создавать, применять и преобразовывать знаки и символы, модели и схемы для решения учебных и познавательных задач. Обучающийся сможет:

- обозначать символом и знаком предмет и/или явление;
- определять логические связи между предметами и/или явлениями, обозначать данные логические связи с помощью знаков в схеме;

- создавать абстрактный или реальный образ предмета и/или явления;
- строить модель/схему на основе условий задачи и/или способа ее решения;
- создавать вербальные, вещественные и информационные модели с выделением существенных характеристик объекта для определения способа решения задачи в соответствии с ситуацией;

- преобразовывать модели с целью выявления общих законов, определяющих данную предметную область;

- переводить сложную по составу (многоаспектную) информацию из графического или формализованного (символьного) представления в текстовое, и наоборот;

- строить схему, алгоритм действия, исправлять или восстанавливать неизвестный ранее алгоритм на основе имеющегося знания об объекте, к которому применяется алгоритм;

- строить доказательство: прямое, косвенное, от противного;
- анализировать/рефлексировать опыт разработки и реализации учебного проекта, исследования (теоретического, эмпирического) на основе предложенной проблемной ситуации, поставленной цели и/или заданных критериев оценки продукта/результата.

8. Смысловое чтение. Обучающийся сможет:

- находить в тексте требуемую информацию (в соответствии с целями своей деятельности);

- ориентироваться в содержании текста, понимать целостный смысл текста, структурировать текст;

- устанавливать взаимосвязь описанных в тексте событий, явлений, процессов;

- резюмировать главную идею текста;
- преобразовывать текст, «переводя» его в другую модальность, интерпретировать текст (художественный и нехудожественный – учебный, научно-популярный, информационный, текст non-fiction);

- критически оценивать содержание и форму текста.

9. Формирование и развитие экологического мышления, умение применять его в познавательной, коммуникативной, социальной практике и профессиональной ориентации. Обучающийся сможет:

- определять свое отношение к природной среде;
- анализировать влияние экологических факторов на среду обитания живых организмов;
- проводить причинный и вероятностный анализ экологических ситуаций;
- прогнозировать изменения ситуации при смене действия одного фактора на действие другого фактора;
- распространять экологические знания и участвовать в практических делах по защите окружающей среды;
- выражать свое отношение к природе через рисунки, сочинения, модели, проектные работы.

10. Развитие мотивации к овладению культурой активного использования словарей и других поисковых систем. Обучающийся сможет:

- определять необходимые ключевые поисковые слова и запросы;
- осуществлять взаимодействие с электронными поисковыми системами, словарями;
- формировать множественную выборку из поисковых источников для объективизации результатов поиска;
- соотносить полученные результаты поиска со своей деятельностью.

Коммуникативные УУД

11. Умение организовывать учебное сотрудничество и совместную деятельность с учителем и сверстниками; работать индивидуально и в группе: находить общее решение и разрешать конфликты на основе согласования позиций и учета интересов; формулировать, аргументировать и отстаивать свое мнение. Обучающийся сможет:

- определять возможные роли в совместной деятельности;
- играть определенную роль в совместной деятельности;
- принимать позицию собеседника, понимая позицию другого, различать в его

речи: мнение (точку зрения), доказательство (аргументы), факты; гипотезы, аксиомы, теории;

- определять свои действия и действия партнера, которые способствовали или препятствовали продуктивной коммуникации;

- строить позитивные отношения в процессе учебной и познавательной деятельности;

- корректно и аргументированно отстаивать свою точку зрения, в дискуссии уметь выдвигать контраргументы, перефразировать свою мысль (владение механизмом эквивалентных замен);

- критически относиться к собственному мнению, с достоинством признавать ошибочность своего мнения (если оно таково) и корректировать его;

- предлагать альтернативное решение в конфликтной ситуации;

- выделять общую точку зрения в дискуссии;

- договариваться о правилах и вопросах для обсуждения в соответствии с поставленной перед группой задачей;

- организовывать учебное взаимодействие в группе (определять общие цели, распределять роли, договариваться друг с другом и т. д.);

- устранять в рамках диалога разрывы в коммуникации, обусловленные непониманием/неприятием со стороны собеседника задачи, формы или содержания диалога.

12. Умение осознанно использовать речевые средства в соответствии с задачей коммуникации для выражения своих чувств, мыслей и потребностей для планирования и регуляции своей деятельности; владение устной и письменной речью, монологической контекстной речью. Обучающийся сможет:

- определять задачу коммуникации и в соответствии с ней отбирать речевые средства;

- отбирать и использовать речевые средства в процессе коммуникации с другими людьми (диалог в паре, в малой группе и т. д.);

- представлять в устной или письменной форме развернутый план собственной деятельности;

- соблюдать нормы публичной речи, регламент в монологе и дискуссии в соответствии с коммуникативной задачей;

- высказывать и обосновывать мнение (суждение) и запрашивать мнение партнера в рамках диалога;

- принимать решение в ходе диалога и согласовывать его с собеседником;
- создавать письменные «клишированные» и оригинальные тексты с использованием необходимых речевых средств;
- использовать вербальные средства (средства логической связи) для выделения смысловых блоков своего выступления;
- использовать невербальные средства или наглядные материалы, подготовленные/отобранные под руководством учителя;
- делать оценочный вывод о достижении цели коммуникации непосредственно после завершения коммуникативного контакта и обосновывать его.

13. Формирование и развитие компетентности в области использования информационно-коммуникационных технологий (далее – ИКТ). Обучающийся сможет:

- целенаправленно искать и использовать информационные ресурсы, необходимые для решения учебных и практических задач с помощью средств ИКТ;
- выбирать, строить и использовать адекватную информационную модель для передачи своих мыслей средствами естественных и формальных языков в соответствии с условиями коммуникации;
- выделять информационный аспект задачи, оперировать данными, использовать модель решения задачи;
- использовать компьютерные технологии (включая выбор адекватных задаче инструментальных программно-аппаратных средств и сервисов) для решения информационных и коммуникационных учебных задач, в том числе: вычисление, написание писем, сочинений, докладов, рефератов, создание презентаций и др.;
- использовать информацию с учетом этических и правовых норм;
- создавать информационные ресурсы разного типа и для разных аудиторий, соблюдать информационную гигиену и правила информационной безопасности.

1.2.5. Предметные результаты

1.2.5.1. Русский язык

Выпускник научится:

- владеть навыками работы с учебной книгой, словарями и другими информационными источниками, включая СМИ и ресурсы Интернета;
- владеть навыками различных видов чтения (изучающим, ознакомительным, просмотровым) и информационной переработки прочитанного материала;
- владеть различными видами аудирования (с полным пониманием, с пониманием

основного содержания, с выборочным извлечением информации) и информационной переработки текстов различных функциональных разновидностей языка;

- адекватно понимать, интерпретировать и комментировать тексты различных функционально-смысловых типов речи (повествование, описание, рассуждение) и функциональных разновидностей языка;

- участвовать в диалогическом и полилогическом общении, создавать устные монологические высказывания разной коммуникативной направленности в зависимости от целей, сферы и ситуации общения с соблюдением норм современного русского литературного языка и речевого этикета;

- создавать и редактировать письменные тексты разных стилей и жанров с соблюдением норм современного русского литературного языка и речевого этикета;

- анализировать текст с точки зрения его темы, цели, основной мысли, основной и дополнительной информации, принадлежности к функционально-смысловому типу речи и функциональной разновидности языка;

- использовать знание алфавита при поиске информации;

- различать значимые и незначимые единицы языка;

- проводить фонетический и орфоэпический анализ слова;

- классифицировать и группировать звуки речи по заданным признакам, слова по заданным параметрам их звукового состава;

- членить слова на слоги и правильно их переносить;

- определять место ударного слога, наблюдать за перемещением ударения при изменении формы слова, употреблять в речи слова и их формы в соответствии с акцентологическими нормами;

- опознавать морфемы и членить слова на морфемы на основе смыслового, грамматического и словообразовательного анализа; характеризовать морфемный состав слова, уточнять лексическое значение слова с опорой на его морфемный состав;

- проводить морфемный и словообразовательный анализ слов;

- проводить лексический анализ слова;

- опознавать лексические средства выразительности и основные виды тропов (метафора, эпитет, сравнение, гиперболы, олицетворение);

- опознавать самостоятельные части речи и их формы, а также служебные части речи и междометия;

- проводить морфологический анализ слова;

- применять знания и умения по морфемике и словообразованию при проведении

морфологического анализа слов;

- опознавать основные единицы синтаксиса (словосочетание, предложение, текст);
- анализировать различные виды словосочетаний и предложений с точки зрения их структурно-смысловой организации и функциональных особенностей;
- находить грамматическую основу предложения;
- распознавать главные и второстепенные члены предложения;
- опознавать предложения простые и сложные, предложения осложненной структуры;
- проводить синтаксический анализ словосочетания и предложения;
- соблюдать основные языковые нормы в устной и письменной речи;
- опираться на фонетический, морфемный, словообразовательный и морфологический анализ в практике правописания;
- опираться на грамматико-интонационный анализ при объяснении расстановки знаков препинания в предложении;
- использовать орфографические словари.

Выпускник получит возможность научиться:

- анализировать речевые высказывания с точки зрения их соответствия ситуации общения и успешности в достижении прогнозируемого результата; понимать основные причины коммуникативных неудач и уметь объяснять их;
- оценивать собственную и чужую речь с точки зрения точного, уместного и выразительного словоупотребления;
- опознавать различные выразительные средства языка;
- писать конспект, отзыв, тезисы, рефераты, статьи, рецензии, доклады, интервью, очерки, доверенности, резюме и другие жанры;
- осознанно использовать речевые средства в соответствии с задачей коммуникации для выражения своих чувств, мыслей и потребностей; планирования и регуляции своей деятельности;
- участвовать в разных видах обсуждения, формулировать собственную позицию и аргументировать ее, привлекая сведения из жизненного и читательского опыта;
- характеризовать словообразовательные цепочки и словообразовательные гнезда;
- использовать этимологические данные для объяснения правописания и лексического значения слова;
- самостоятельно определять цели своего обучения, ставить и формулировать для

себя новые задачи в учебе и познавательной деятельности, развивать мотивы и интересы своей познавательной деятельности;

- самостоятельно планировать пути достижения целей, в том числе альтернативные, осознанно выбирать наиболее эффективные способы решения учебных и познавательных задач.

1.2.5.2. Литература

В соответствии с Федеральным государственным образовательным стандартом основного общего образования предметными результатами изучения предмета «Литература» являются:

- осознание значимости чтения и изучения литературы для своего дальнейшего развития; формирование потребности в систематическом чтении как средстве познания мира и себя в этом мире, как в способе своего эстетического и интеллектуального удовлетворения;

- восприятие литературы как одной из основных культурных ценностей народа (отражающей его менталитет, историю, мировосприятие) и человечества (содержащей смыслы, важные для человечества в целом);

- обеспечение культурной самоидентификации, осознание коммуникативно-эстетических возможностей родного языка на основе изучения выдающихся произведений российской культуры, культуры своего народа, мировой культуры;

- воспитание квалифицированного читателя со сформированным эстетическим вкусом, способного аргументировать свое мнение и оформлять его словесно в устных и письменных высказываниях разных жанров, создавать развернутые высказывания аналитического и интерпретирующего характера, участвовать в обсуждении прочитанного, сознательно планировать свое досуговое чтение;

- развитие способности понимать литературные художественные произведения, воплощающие разные этнокультурные традиции;

- овладение процедурами эстетического и смыслового анализа текста на основе понимания принципиальных отличий литературного художественного текста от научного, делового, публицистического и т. п., формирование умений воспринимать, анализировать, критически оценивать и интерпретировать прочитанное, осознавать художественную картину жизни, отраженную в литературном произведении, на уровне не только эмоционального восприятия, но и интеллектуального осмысления.

Конкретизируя эти общие результаты, обозначим наиболее важные предметные умения, формируемые у обучающихся в результате освоения программы по литературе

основной школы (в скобках указаны классы, когда эти умения стоит активно формировать; в этих классах можно уже проводить контроль сформированности этих умений):

- определять тему и основную мысль произведения (5–6 кл.);
- владеть различными видами пересказа (5–6 кл.), пересказывать сюжет; выявлять особенности композиции, основной конфликт, вычленять фабулу (6–7 кл.);
- характеризовать героев-персонажей, давать их сравнительные характеристики (5–6 кл.); оценивать систему персонажей (6–7 кл.);
- находить основные изобразительно-выразительные средства, характерные для творческой манеры писателя, определять их художественные функции (5–7 кл.); выявлять особенности языка и стиля писателя (7–9 кл.);
- определять родо-жанровую специфику художественного произведения (5–9 кл.);
- объяснять свое понимание нравственно-философской, социально-исторической и эстетической проблематики произведений (7–9 кл.);
- выделять в произведениях элементы художественной формы и обнаруживать связи между ними (5–7 кл.), постепенно переходя к анализу текста; анализировать литературные произведения разных жанров (8–9 кл.);
- выявлять и осмыслять формы авторской оценки героев, событий, характер авторских взаимоотношений с «читателем» как адресатом произведения (в каждом классе – на своем уровне);
- пользоваться основными теоретико-литературными терминами и понятиями (в каждом классе – умение пользоваться терминами, изученными в этом и предыдущих классах) как инструментом анализа и интерпретации художественного текста;
- представлять развернутый устный или письменный ответ на поставленные вопросы (в каждом классе – на своем уровне); вести учебные дискуссии (7–9 кл.);
- собирать материал и обрабатывать информацию, необходимую для составления плана, тезисного плана, конспекта, доклада, написания аннотации, сочинения, эссе, литературно-творческой работы, создания проекта на заранее объявленную или самостоятельно/под руководством учителя выбранную литературную или публицистическую тему, для организации дискуссии (в каждом классе – на своем уровне);
- выражать личное отношение к художественному произведению, аргументировать свою точку зрения (в каждом классе – на своем уровне);
- выразительно читать с листа и наизусть произведения/фрагменты

произведений художественной литературы, передавая личное отношение к произведению (5-9 класс);

- ориентироваться в информационном образовательном пространстве: работать с энциклопедиями, словарями, справочниками, специальной литературой (5–9 кл.); пользоваться каталогами библиотек, библиографическими указателями, системой поиска в Интернете (5–9 кл.) (в каждом классе – на своем уровне).

При планировании предметных результатов освоения программы следует учитывать, что формирование различных умений, навыков, компетенций происходит у разных обучающихся с разной скоростью и в разной степени и не заканчивается в школе.

При оценке предметных результатов обучения литературе следует учитывать несколько основных уровней сформированности читательской культуры.

I уровень определяется наивно-реалистическим восприятием литературно-художественного произведения как истории из реальной жизни (сферы так называемой «первичной действительности»). Понимание текста на этом уровне осуществляется на основе буквальной «распаковки» смыслов; к художественному миру произведения читатель подходит с житейских позиций. Такое эмоциональное непосредственное восприятие, создает основу для формирования осмысленного и глубокого чтения, но с точки зрения эстетической еще не является достаточным. Оно *характеризуется способностями читателя воспроизводить содержание литературного произведения, отвечая на тестовые вопросы* (устно, письменно) типа «Что? Кто? Где? Когда? Какой?», кратко выражать/определять свое эмоциональное отношение к событиям и героям – качества последних только называются/перечисляются; способность к обобщениям проявляется слабо.

К основным видам деятельности, позволяющим диагностировать возможности читателей I уровня, относятся акцентно-смысловое чтение; воспроизведение элементов содержания произведения в устной и письменной форме (изложение, действие по действия по заданному алгоритму с инструкцией); формулировка вопросов; составление системы вопросов и ответы на них (устные, письменные).

Условно им соответствуют следующие типы диагностических заданий:

- выразительно прочтите следующий фрагмент;
- определите, какие события в произведении являются центральными;
- определите, где и когда происходят описываемые события;
- опишите, каким вам представляется герой произведения, прокомментируйте слова героя;

- выделите в тексте наиболее непонятные (загадочные, удивительные и т. п.) для вас места;

- ответьте на поставленный учителем/автором учебника вопрос;
- определите, выделите, найдите, перечислите признаки, черты, повторяющиеся детали и т. п.

II уровень сформированности читательской культуры характеризуется тем, что обучающийся понимает обусловленность особенностей художественного произведения авторской волей, однако умение находить способы проявления авторской позиции у него пока отсутствуют

У читателей этого уровня формируется стремление размышлять над прочитанным, появляется умение выделять в произведении значимые в смысловом и эстетическом плане отдельные элементы художественного произведения, а также возникает стремление находить и объяснять связи между ними. Читатель этого уровня пытается аргументированно отвечать на вопрос «Как устроен текст?» *умеет выделять крупные единицы произведения, пытается определять связи между ними для доказательства верности понимания темы, проблемы и идеи художественного текста.*

К основным видам деятельности, позволяющим диагностировать возможности читателей, достигших II уровня, можно отнести устное и письменное выполнение аналитических процедур с использованием теоретических понятий (нахождение элементов текста; наблюдение, описание, сопоставление и сравнение выделенных единиц; объяснение функций каждого из элементов; установление связи между ними; создание комментария на основе сплошного и хронологически последовательного анализа – *пофразового* (при анализе стихотворений и небольших прозаических произведений – рассказов, новелл) или *поэтизодного*; проведение целостного и межтекстового анализа).

Условно им соответствуют следующие типы диагностических заданий:

- выделите, определите, найдите, перечислите признаки, черты, повторяющиеся детали и т. п.;
- покажите, какие особенности художественного текста проявляют позицию его автора;
- покажите, как в художественном мире произведения проявляются черты реального мира (как внешней для человека реальности, так и внутреннего мира человека);
- проанализируйте фрагменты, эпизоды текста (по предложенному алгоритму и без него);

- сопоставьте, сравните, найдите сходства и различия (как в одном тексте, так и между разными произведениями);
- определите жанр произведения, охарактеризуйте его особенности;
- дайте свое рабочее определение следующему теоретико-литературному понятию.

Понимание текста на этом уровне читательской культуры осуществляется поверхностно; ученик знает формулировки теоретических понятий и может пользоваться ими при анализе произведения (например, может находить в тексте тропы, элементы композиции, признаки жанра), но не умеет пока делать «мостик» от этой информации к тематике, проблематике и авторской позиции.

III уровень определяется умением воспринимать произведение как художественное целое, концептуально осмыслять его в этой целостности, видеть воплощенный в нем авторский замысел. Читатель, достигший этого уровня, сумеет интерпретировать художественный смысл произведения, то есть отвечать на вопросы: «Почему (с какой целью?) произведение построено так, а не иначе? Какой художественный эффект дало именно такое построение, какой вывод на основе именно такого построения мы можем сделать о тематике, проблематике и авторской позиции в данном конкретном произведении?».

К основным видам деятельности, позволяющим диагностировать возможности читателей, достигших III уровня, можно отнести устное или письменное истолкование художественных функций особенностей поэтики произведения, рассматриваемого в его целостности, а также истолкование смысла произведения как художественного целого; создание эссе, научно-исследовательских заметок (статьи), доклада на конференцию, рецензии, сценария и т.п.

Условно им соответствуют следующие типы диагностических заданий:

- выделите, определите, найдите, перечислите признаки, черты, повторяющиеся детали и т. п.
- определите художественную функцию той или иной детали, приема и т. п.;
- определите позицию автора и способы ее выражения;
- проинтерпретируйте выбранный фрагмент произведения;
- объясните (устно, письменно) смысл названия произведения;
- озаглавьте предложенный текст (в случае если у литературного произведения нет заглавия);
- напишите сочинение-интерпретацию;

- напишите рецензию на произведение, не изучавшееся на уроках литературы.

Понимание текста на этом уровне читательской культуры осуществляется на основе «распаковки» смыслов художественного текста как дважды «закодированного» (естественным языком и специфическими художественными средствами).

Разумеется, ни один из перечисленных уровней читательской культуры не реализуется в чистом виде, тем не менее, условно можно считать, что читательское развитие школьников, обучающихся в 5–6 классах, соответствует первому уровню; в процессе литературного образования учеников 7–8 классов формируется второй ее уровень; читательская культура учеников 9 класса характеризуется появлением элементов третьего уровня. Это следует иметь в виду при осуществлении в литературном образовании разноуровневого подхода к обучению, а также при проверке качества его результатов.

Успешное освоение видов учебной деятельности, соответствующей разным уровням читательской культуры, и способность демонстрировать их во время экзаменационных испытаний служат критериями для определения степени подготовленности обучающихся основной школы. Определяя степень подготовленности, следует учесть условный характер соотнесения описанных заданий и разных уровней читательской культуры. Показателем достигнутых школьником результатов является не столько характер заданий, сколько **качество** их выполнения. Учитель может давать одни и те же задания (определите тематику, проблематику и позицию автора и докажите свое мнение) и, в зависимости от того, какие именно доказательства приводит ученик, определяет уровень читательской культуры и выстраивает уроки так, чтобы перевести ученика на более высокий для него уровень (работает в «зоне ближайшего развития»).

1.2.5.3. Иностранный язык (на примере английского языка)

Коммуникативные умения

Говорение. Диалогическая речь

Выпускник научится:

- вести диалог (диалог этикетного характера, диалог—расспрос, диалог побуждение к действию; комбинированный диалог) в стандартных ситуациях неофициального общения в рамках освоенной тематики, соблюдая нормы речевого этикета, принятые в стране изучаемого языка.

Выпускник получит возможность научиться:

- вести диалог-обмен мнениями;
- брать и давать интервью;
- вести диалог-расспрос на основе нелинейного текста (таблицы, диаграммы и т. д.).

Говорение. Монологическая речь

Выпускник научится:

- строить связное монологическое высказывание с опорой на зрительную наглядность и/или вербальные опоры (ключевые слова, план, вопросы) в рамках освоенной тематики;
- описывать события с опорой на зрительную наглядность и/или вербальную опору (ключевые слова, план, вопросы);
- давать краткую характеристику реальных людей и литературных персонажей;
- передавать основное содержание прочитанного текста с опорой или без опоры на текст, ключевые слова/ план/ вопросы;
- описывать картинку/ фото с опорой или без опоры на ключевые слова/ план/ вопросы.

Выпускник получит возможность научиться:

- делать сообщение на заданную тему на основе прочитанного;
- комментировать факты из прочитанного/ прослушанного текста, выражать и аргументировать свое отношение к прочитанному/ прослушанному;
- кратко высказываться без предварительной подготовки на заданную тему в соответствии с предложенной ситуацией общения;
- кратко высказываться с опорой на нелинейный текст (таблицы, диаграммы, расписание и т. п.);
- кратко излагать результаты выполненной проектной работы.

Аудирование

Выпускник научится:

- воспринимать на слух и понимать основное содержание несложных аутентичных текстов, содержащих некоторое количество неизученных языковых явлений;
- воспринимать на слух и понимать нужную/интересующую/ запрашиваемую информацию в аутентичных текстах, содержащих как изученные языковые явления, так и некоторое количество неизученных языковых явлений.

Выпускник получит возможность научиться:

- выделять основную тему в воспринимаемом на слух тексте;
- использовать контекстуальную или языковую догадку при восприятии на слух текстов, содержащих незнакомые слова.

Чтение

Выпускник научится:

- читать и понимать основное содержание несложных аутентичных текстов, содержащие отдельные неизученные языковые явления;
- читать и находить в несложных аутентичных текстах, содержащих отдельные неизученные языковые явления, нужную/интересующую/ запрашиваемую информацию, представленную в явном и в неявном виде;
- читать и полностью понимать несложные аутентичные тексты, построенные на изученном языковом материале;
- выразительно читать вслух небольшие построенные на изученном языковом материале аутентичные тексты, демонстрируя понимание прочитанного.

Выпускник получит возможность научиться:

- устанавливать причинно-следственную взаимосвязь фактов и событий, изложенных в несложном аутентичном тексте;
- восстанавливать текст из разрозненных абзацев или путем добавления выпущенных фрагментов.

Письменная речь

Выпускник научится:

- заполнять анкеты и формуляры, сообщая о себе основные сведения (имя, фамилия, пол, возраст, гражданство, национальность, адрес и т. д.);
- писать короткие поздравления с днем рождения и другими праздниками, с употреблением формул речевого этикета, принятых в стране изучаемого языка, выражать пожелания (объемом 30–40 слов, включая адрес);
- писать личное письмо в ответ на письмо-стимул с употреблением формул речевого этикета, принятых в стране изучаемого языка: сообщать краткие сведения о себе и запрашивать аналогичную информацию о друге по переписке; выражать благодарность, извинения, просьбу; давать совет и т. д. (объемом 100–120 слов, включая адрес);
- писать небольшие письменные высказывания с опорой на образец/ план.

Выпускник получит возможность научиться:

- делать краткие выписки из текста с целью их использования в собственных устных высказываниях;

- *писать электронное письмо (e-mail) зарубежному другу в ответ на электронное письмо-стимул;*

- *составлять план/ тезисы устного или письменного сообщения;*

- *кратко излагать в письменном виде результаты проектной деятельности;*

- *писать небольшое письменное высказывание с опорой на нелинейный текст (таблицы, диаграммы и т. п.).*

Языковые навыки и средства оперирования ими

Орфография и пунктуация

Выпускник научится:

- *правильно писать изученные слова;*

- *правильно ставить знаки препинания в конце предложения: точку в конце повествовательного предложения, вопросительный знак в конце вопросительного предложения, восклицательный знак в конце восклицательного предложения;*

- *расставлять в личном письме знаки препинания, диктуемые его форматом, в соответствии с нормами, принятыми в стране изучаемого языка.*

Выпускник получит возможность научиться:

- *сравнивать и анализировать буквосочетания английского языка и их транскрипцию.*

Фонетическая сторона речи

Выпускник научится:

- *различать на слух и адекватно, без фонематических ошибок, ведущих к сбою коммуникации, произносить слова изучаемого иностранного языка;*

- *соблюдать правильное ударение в изученных словах;*

- *различать коммуникативные типы предложений по их интонации;*

- *членить предложение на смысловые группы;*

- *адекватно, без ошибок, ведущих к сбою коммуникации, произносить фразы с точки зрения их ритмико-интонационных особенностей (побудительное предложение; общий, специальный, альтернативный и разделительный вопросы), в том числе, соблюдая правило отсутствия фразового ударения на служебных словах.*

Выпускник получит возможность научиться:

- *выражать модальные значения, чувства и эмоции с помощью интонации;*

- *различать британские и американские варианты английского языка в прослушанных высказываниях.*

Лексическая сторона речи

Выпускник научится:

- узнавать в письменном и звучащем тексте изученные лексические единицы (слова, словосочетания, реплики-клише речевого этикета), в том числе многозначные в пределах тематики основной школы;

- употреблять в устной и письменной речи в их основном значении изученные лексические единицы (слова, словосочетания, реплики-клише речевого этикета), в том числе многозначные, в пределах тематики основной школы в соответствии с решаемой коммуникативной задачей;

- соблюдать существующие в английском языке нормы лексической сочетаемости;

- распознавать и образовывать родственные слова с использованием словосложения и конверсии в пределах тематики основной школы в соответствии с решаемой коммуникативной задачей;

- распознавать и образовывать родственные слова с использованием аффиксации в пределах тематики основной школы в соответствии с решаемой коммуникативной задачей:

- глаголы при помощи аффиксов *dis-*, *mis-*, *re-*, *-ize/-ise*;

- имена существительные при помощи суффиксов *-or/ -er*, *-ist*, *-sion/-tion*, *-nce/-ence*, *-ment*, *-ity*, *-ness*, *-ship*, *-ing*;

- имена прилагательные при помощи аффиксов *inter-*; *-y*, *-ly*, *-ful*, *-al*, *-ic*, *-ian/an*, *-ing*; *-ous*, *-able/ible*, *-less*, *-ive*;

- наречия при помощи суффикса *-ly*;

- имена существительные, имена прилагательные, наречия при помощи отрицательных префиксов *in-*, *im-/in-*;

- числительные при помощи суффиксов *-teen*, *-ty*; *-th*.

Выпускник получит возможность научиться:

- *распознавать и употреблять в речи в нескольких значениях многозначные слова, изученные в пределах тематики основной школы;*

- *знать различия между явлениями синонимии и антонимии; употреблять в речи изученные синонимы и антонимы адекватно ситуации общения;*

- *распознавать и употреблять в речи наиболее распространенные фразовые глаголы;*

- *распознавать принадлежность слов к частям речи по аффиксам;*

- *распознавать и употреблять в речи различные средства связи в тексте для обеспечения его целостности (firstly, to begin with, however, as for me, finally, at last, etc.);*

- использовать языковую догадку в процессе чтения и аудирования (догадываться о значении незнакомых слов по контексту, по сходству с русским/ родным языком, по словообразовательным элементам).

Грамматическая сторона речи

Выпускник научится:

- оперировать в процессе устного и письменного общения основными синтаксическими конструкциями и морфологическими формами в соответствии с коммуникативной задачей в коммуникативно-значимом контексте:

- распознавать и употреблять в речи различные коммуникативные типы предложений: повествовательные (в утвердительной и отрицательной форме) вопросительные (общий, специальный, альтернативный и разделительный вопросы), побудительные (в утвердительной и отрицательной форме) и восклицательные;

- распознавать и употреблять в речи распространенные и нераспространенные простые предложения, в том числе с несколькими обстоятельствами, следующими в определенном порядке;

- распознавать и употреблять в речи предложения с начальным *It*;

- распознавать и употреблять в речи предложения с начальным *There + to be*;

- распознавать и употреблять в речи сложносочиненные предложения с сочинительными союзами *and, but, or*;

- распознавать и употреблять в речи сложноподчиненные предложения с союзами и союзными словами *because, if, that, who, which, what, when, where, how, why*;

- использовать косвенную речь в утвердительных и вопросительных предложениях в настоящем и прошедшем времени;

- распознавать и употреблять в речи условные предложения реального характера (Conditional I – *If I see Jim, I'll invite him to our school party*) и нереального характера (Conditional II – *If I were you, I would start learning French*);

- распознавать и употреблять в речи имена существительные в единственном числе и во множественном числе, образованные по правилу, и исключения;

- распознавать и употреблять в речи существительные с определенным/неопределенным/нулевым артиклем;

- распознавать и употреблять в речи местоимения: личные (в именительном и объектном падежах, в абсолютной форме), притяжательные, возвратные, указательные, неопределенные и их производные, относительные, вопросительные;

- распознавать и употреблять в речи имена прилагательные в положительной, сравнительной и превосходной степенях, образованные по правилу, и исключения;
- распознавать и употреблять в речи наречия времени и образа действия и слова, выражающие количество (*many/much, few/a few, little/a little*); наречия в положительной, сравнительной и превосходной степенях, образованные по правилу и исключения;
- распознавать и употреблять в речи количественные и порядковые числительные;
- распознавать и употреблять в речи глаголы в наиболее употребительных временных формах действительного залога: Present Simple, Future Simple и Past Simple, Present и Past Continuous, Present Perfect;
- распознавать и употреблять в речи различные грамматические средства для выражения будущего времени: Simple Future, *to be going to*, Present Continuous;
- распознавать и употреблять в речи модальные глаголы и их эквиваленты (*may, can, could, be able to, must, have to, should*);
- распознавать и употреблять в речи глаголы в следующих формах страдательного залога: Present Simple Passive, Past Simple Passive;
- распознавать и употреблять в речи предлоги места, времени, направления; предлоги, употребляемые при глаголах в страдательном залоге.

Выпускник получит возможность научиться:

- *распознавать сложноподчиненные предложения с придаточными: времени с союзом since; цели с союзом so that; условия с союзом unless; определительными с союзами who, which, that;*
- *распознавать и употреблять в речи сложноподчиненные предложения с союзами whoever, whatever, however, whenever;*
- *распознавать и употреблять в речи предложения с конструкциями as ... as; not so ... as; either ... or; neither ... nor;*
- *распознавать и употреблять в речи предложения с конструкцией I wish;*
- *распознавать и употреблять в речи конструкции с глаголами на -ing: to love/hate doing something; Stop talking;*
- *распознавать и употреблять в речи конструкции It takes me ...to do something; to look / feel / be happy;*
- *распознавать и употреблять в речи определения, выраженные прилагательными, в правильном порядке их следования;*
- *распознавать и употреблять в речи глаголы во временных формах действительного залога: Past Perfect, Present Perfect Continuous, Future-in-the-Past;*

- *распознавать и употреблять в речи глаголы в формах страдательного залога Future Simple Passive, Present Perfect Passive;*

- *распознавать и употреблять в речи модальные глаголы need, shall, might, would;*
- *распознавать по формальным признакам и понимать значение неличных форм глагола (инфинитива, герундия, причастия I и II, отглагольного существительного) без различения их функций и употреблять их в речи;*

- *распознавать и употреблять в речи словосочетания «Причастие I+существительное» (a playing child) и «Причастие II+существительное» (a written poem).*

Социокультурные знания и умения

Выпускник научится:

- *употреблять в устной и письменной речи в ситуациях формального и неформального общения основные нормы речевого этикета, принятые в странах изучаемого языка;*

- *представлять родную страну и культуру на английском языке;*
- *понимать социокультурные реалии при чтении и аудировании в рамках изученного материала.*

Выпускник получит возможность научиться:

- *использовать социокультурные реалии при создании устных и письменных высказываний;*

- *находить сходство и различие в традициях родной страны и страны/стран изучаемого языка.*

Компенсаторные умения

Выпускник научится:

- *выходить из положения при дефиците языковых средств: использовать переспрос при говорении.*

Выпускник получит возможность научиться:

- *использовать перифраз, синонимические и антонимические средства при говорении;*

- *пользоваться языковой и контекстуальной догадкой при аудировании и чтении.*

1.2.5.4. Второй иностранный язык (на примере английского языка)

Коммуникативные умения

Говорение. Диалогическая речь

Выпускник научится:

• вести диалог (диалог этикетного характера, диалог-расспрос, диалог побуждение к действию; комбинированный диалог) в стандартных ситуациях неофициального общения в рамках освоенной тематики, соблюдая нормы речевого этикета, принятые в стране изучаемого языка.

Выпускник получит возможность научиться:

- вести диалог-обмен мнениями;
- брать и давать интервью;
- вести диалог-расспрос на основе нелинейного текста (таблицы, диаграммы и т. д.)

Говорение. Монологическая речь

Выпускник научится:

- строить связное монологическое высказывание с опорой на зрительную наглядность и/или вербальные опоры (ключевые слова, план, вопросы) в рамках освоенной тематики;
- описывать события с опорой на зрительную наглядность и/или вербальную опору (ключевые слова, план, вопросы);
- давать краткую характеристику реальных людей и литературных персонажей;
- передавать основное содержание прочитанного текста с опорой или без опоры на текст, ключевые слова/план/вопросы;
- описывать картинку/фото с опорой или без опоры на ключевые слова/план/вопросы.

Выпускник получит возможность научиться:

- делать сообщение на заданную тему на основе прочитанного;
- комментировать факты из прочитанного/прослушанного текста, выражать и аргументировать свое отношение к прочитанному/прослушанному;
- кратко высказываться без предварительной подготовки на заданную тему в соответствии с предложенной ситуацией общения;
- кратко высказываться с опорой на нелинейный текст (таблицы, диаграммы, расписание и т. п.)
- кратко излагать результаты выполненной проектной работы.

Аудирование

Выпускник научится:

- воспринимать на слух и понимать основное содержание несложных аутентичных текстов, содержащих некоторое количество неизученных языковых явлений;

- воспринимать на слух и понимать нужную/интересующую/запрашиваемую информацию в аутентичных текстах, содержащих как изученные языковые явления, так и некоторое количество неизученных языковых явлений.

Выпускник получит возможность научиться:

- *выделять основную тему в воспринимаемом на слух тексте;*
- *использовать контекстуальную или языковую догадку при восприятии на слух текстов, содержащих незнакомые слова.*

Чтение

Выпускник научится:

- читать и понимать основное содержание несложных аутентичных текстов, содержащие отдельные неизученные языковые явления;
- читать и находить в несложных аутентичных текстах, содержащих отдельные неизученные языковые явления, нужную/интересующую/запрашиваемую информацию, представленную в явном и в неявном виде;
- читать и полностью понимать несложные аутентичные тексты, построенные на изученном языковом материале;
- выразительно читать вслух небольшие построенные на изученном языковом материале аутентичные тексты, демонстрируя понимание прочитанного.

Выпускник получит возможность научиться:

- *устанавливать причинно-следственную взаимосвязь фактов и событий, изложенных в несложном аутентичном тексте;*
- *восстанавливать текст из разрозненных абзацев или путем добавления выпущенных фрагментов.*

Письменная речь

Выпускник научится:

- заполнять анкеты и формуляры, сообщая о себе основные сведения (имя, фамилия, пол, возраст, гражданство, национальность, адрес и т. д.);
- писать короткие поздравления с днем рождения и другими праздниками, с употреблением формул речевого этикета, принятых в стране изучаемого языка, выразить пожелания (объемом 30–40 слов, включая адрес);
- писать личное письмо в ответ на письмо-стимул с употреблением формул речевого этикета, принятых в стране изучаемого языка: сообщать краткие сведения о себе и запрашивать аналогичную информацию о друге по переписке; выражать благодарность, извинения, просьбу; давать совет и т. д. (объемом 120 слов, включая адрес);

- писать небольшие письменные высказывания с опорой на образец/план.

Выпускник получит возможность научиться:

- *делать краткие выписки из текста с целью их использования в собственных устных высказываниях;*

- *писать электронное письмо (e-mail) зарубежному другу в ответ на электронное письмо-стимул;*

- *составлять план/тезисы устного или письменного сообщения;*

- *кратко излагать в письменном виде результаты проектной деятельности;*

- *писать небольшое письменное высказывание с опорой на нелинейный текст (таблицы, диаграммы и т. п.).*

Языковые навыки и средства оперирования ими

Орфография и пунктуация

Выпускник научится:

- правильно писать изученные слова;

- правильно ставить знаки препинания в конце предложения: точку в конце повествовательного предложения, вопросительный знак в конце вопросительного предложения, восклицательный знак в конце восклицательного предложения;

- расставлять в личном письме знаки препинания, диктуемые его форматом, в соответствии с нормами, принятыми в стране изучаемого языка.

Выпускник получит возможность научиться:

- *сравнивать и анализировать буквосочетания английского языка и их транскрипцию.*

Фонетическая сторона речи

Выпускник научится:

- различать на слух и адекватно, без фонематических ошибок, ведущих к сбою коммуникации, произносить слова изучаемого иностранного языка;

- соблюдать правильное ударение в изученных словах;

- различать коммуникативные типы предложений по их интонации;

- членить предложение на смысловые группы;

- адекватно, без ошибок, ведущих к сбою коммуникации, произносить фразы с точки зрения их ритмико-интонационных особенностей (побудительное предложение; общий, специальный, альтернативный и разделительный вопросы), в том числе, соблюдая правило отсутствия фразового ударения на служебных словах.

Выпускник получит возможность научиться:

- *выражать модальные значения, чувства и эмоции с помощью интонации;*
- *различать британские и американские варианты английского языка в прослушанных высказываниях.*

Лексическая сторона речи

Выпускник научится:

- *узнавать в письменном и звучащем тексте изученные лексические единицы (слова, словосочетания, реплики-клише речевого этикета), в том числе многозначные в пределах тематики основной школы;*

- *употреблять в устной и письменной речи в их основном значении изученные лексические единицы (слова, словосочетания, реплики-клише речевого этикета), в том числе многозначные, в пределах тематики основной школы в соответствии с решаемой коммуникативной задачей;*

- *соблюдать существующие в английском языке нормы лексической сочетаемости;*

- *распознавать и образовывать родственные слова с использованием словосложения и конверсии в пределах тематики основной школы в соответствии с решаемой коммуникативной задачей;*

- *распознавать и образовывать родственные слова с использованием аффиксации в пределах тематики основной школы в соответствии с решаемой коммуникативной задачей:*

- *глаголы при помощи аффиксов *dis-*, *mis-*, *re-*, *-ize/-ise*;*

- *имена существительные при помощи суффиксов *-or/-er*, *-ist*, *-sion/-tion*, *-nce/-ence*, *-ment*, *-ity*, *-ness*, *-ship*, *-ing*;*

- *имена прилагательные при помощи аффиксов *inter-*; *-y*, *-ly*, *-ful*, *-al*, *-ic*, *-ian/an*, *-ing*; *-ous*, *-able/ible*, *-less*, *-ive*;*

- *наречия при помощи суффикса *-ly*;*

- *имена существительные, имена прилагательные, наречия при помощи отрицательных префиксов *in-*, *im-/in-*;*

- *числительные при помощи суффиксов *-teen*, *-ty*; *-th*.*

Выпускник получит возможность научиться:

- *распознавать и употреблять в речи в нескольких значениях многозначные слова, изученные в пределах тематики основной школы;*

- *знать различия между явлениями синонимии и антонимии; употреблять в речи изученные синонимы и антонимы адекватно ситуации общения;*

- *распознавать и употреблять в речи наиболее распространенные фразовые глаголы;*
- *распознавать принадлежность слов к частям речи по аффиксам;*
- *распознавать и употреблять в речи различные средства связи в тексте для обеспечения его целостности (firstly, to begin with, however, as for me, finally, at last, etc.);*
- *использовать языковую догадку в процессе чтения и аудирования (догадываться о значении незнакомых слов по контексту, по сходству с русским/ родным языком, по словообразовательным элементам).*

Грамматическая сторона речи

Выпускник научится:

- оперировать в процессе устного и письменного общения основными синтаксическими конструкциями и морфологическими формами в соответствии с коммуникативной задачей в коммуникативно-значимом контексте:
 - распознавать и употреблять в речи различные коммуникативные типы предложений: повествовательные (в утвердительной и отрицательной форме) вопросительные (общий, специальный, альтернативный и разделительный вопросы), побудительные (в утвердительной и отрицательной форме) и восклицательные;
 - распознавать и употреблять в речи распространенные и нераспространенные простые предложения, в том числе с несколькими обстоятельствами, следующими в определенном порядке;
 - распознавать и употреблять в речи предложения с начальным *It*;
 - распознавать и употреблять в речи предложения с начальным *There + to be*;
 - распознавать и употреблять в речи сложносочиненные предложения с сочинительными союзами *and, but, or*;
 - распознавать и употреблять в речи сложноподчиненные предложения с союзами и союзными словами *because, if, that, who, which, what, when, where, how, why*;
 - использовать косвенную речь в утвердительных и вопросительных предложениях в настоящем и прошедшем времени;
 - распознавать и употреблять в речи условные предложения реального характера (Conditional I – *If I see Jim, I'll invite him to our school party*) и нереального характера (Conditional II – *If I were you, I would start learning French*);
 - распознавать и употреблять в речи имена существительные в единственном числе и во множественном числе, образованные по правилу, и исключения;

- распознавать и употреблять в речи существительные с определенным/неопределенным/нулевым артиклем;
- распознавать и употреблять в речи местоимения: личные (в именительном и объектном падежах, в абсолютной форме), притяжательные, возвратные, указательные, неопределенные и их производные, относительные, вопросительные;
- распознавать и употреблять в речи имена прилагательные в положительной, сравнительной и превосходной степенях, образованные по правилу, и исключения;
- распознавать и употреблять в речи наречия времени и образа действия и слова, выражающие количество (*many/much, few/a few, little/a little*); наречия в положительной, сравнительной и превосходной степенях, образованные по правилу и исключения;
- распознавать и употреблять в речи количественные и порядковые числительные;
- распознавать и употреблять в речи глаголы в наиболее употребительных временных формах действительного залога: Present Simple, Future Simple и Past Simple, Present и Past Continuous, Present Perfect;
- распознавать и употреблять в речи различные грамматические средства для выражения будущего времени: Simple Future, *to be going to*, Present Continuous;
- распознавать и употреблять в речи модальные глаголы и их эквиваленты (*may, can, could, be able to, must, have to, should*);
- распознавать и употреблять в речи глаголы в следующих формах страдательного залога: Present Simple Passive, Past Simple Passive;
- распознавать и употреблять в речи предлоги места, времени, направления; предлоги, употребляемые при глаголах в страдательном залоге.

Выпускник получит возможность научиться:

- *распознавать сложноподчиненные предложения с придаточными: времени с союзом since; цели с союзом so that; условия с союзом unless; определительными с союзами who, which, that;*
- *распознавать и употреблять в речи сложноподчиненные предложения с союзами whoever, whatever, however, whenever;*
- *распознавать и употреблять в речи предложения с конструкциями as ... as; not so ... as; either ... or; neither ... nor;*
- *распознавать и употреблять в речи предложения с конструкцией I wish;*
- *распознавать и употреблять в речи конструкции с глаголами на -ing: to love/hate doing something; Stop talking;*

- *распознавать и употреблять в речи конструкции It takes me ...to do something; to look/feel/be happy;*

- *распознавать и употреблять в речи определения, выраженные прилагательными, в правильном порядке их следования;*

- *распознавать и употреблять в речи глаголы во временных формах действительного залога: Past Perfect, Present Perfect Continuous, Future-in-the-Past;*

- *распознавать и употреблять в речи глаголы в формах страдательного залога Future Simple Passive, Present Perfect Passive;*

- *распознавать и употреблять в речи модальные глаголы need, shall, might, would;*

- *распознавать по формальным признакам и понимать значение неличных форм глагола (инфинитива, герундия, причастия I и II, отглагольного существительного) без различения их функций и употреблять их в речи;*

- *распознавать и употреблять в речи словосочетания «Причастие I+существительное» (a playing child) и «Причастие II+существительное» (a written poem).*

Социокультурные знания и умения

Выпускник научится:

- *употреблять в устной и письменной речи в ситуациях формального и неформального общения основные нормы речевого этикета, принятые в странах изучаемого языка;*

- *представлять родную страну и культуру на английском языке;*

- *понимать социокультурные реалии при чтении и аудировании в рамках изученного материала*

Выпускник получит возможность научиться:

- *использовать социокультурные реалии при создании устных и письменных высказываний;*

- *находить сходство и различие в традициях родной страны и страны/стран изучаемого языка.*

Компенсаторные умения

Выпускник научится:

- *выходить из положения при дефиците языковых средств: использовать переспрос при говорении.*

Выпускник получит возможность научиться:

- *использовать перифраз, синонимические и антонимические средства при говорении;*
- *пользоваться языковой и контекстуальной догадкой при аудировании и чтении.*

1.2.5.5. История России. Всеобщая история

Предметные результаты освоения курса истории на уровне основного общего образования предполагают, что у учащегося сформированы:

- целостные представления об историческом пути человечества, разных народов и государств как необходимой основы миропонимания и познания современного общества; о преемственности исторических эпох и непрерывности исторических процессов; о месте и роли России в мировой истории;
- базовые исторические знания об основных этапах и закономерностях развития человеческого общества с древности до наших дней;
- способность применять понятийный аппарат исторического знания и приемы исторического анализа для раскрытия сущности и значения событий и явлений прошлого и современности;
- способность применять исторические знания для осмысления общественных событий и явлений прошлого и современности;
- умение искать, анализировать, систематизировать и оценивать историческую информацию различных исторических и современных источников, раскрывая ее социальную принадлежность и познавательную ценность; способность определять и аргументировать свое отношение к ней;
- умение работать с письменными, изобразительными и вещественными историческими источниками, понимать и интерпретировать содержащуюся в них информацию;
- уважение к мировому и отечественному историческому наследию, культуре своего и других народов; готовность применять исторические знания для выявления и сохранения исторических и культурных памятников своей страны и мира.

История Древнего мира (5 класс)

Выпускник научится:

- определять место исторических событий во времени, объяснять смысл основных хронологических понятий, терминов (тысячелетие, век, до нашей эры, нашей эры);

- использовать историческую карту как источник информации о расселении человеческих общностей в эпохи первобытности и Древнего мира, расположении древних цивилизаций и государств, местах важнейших событий;

- проводить поиск информации в отрывках исторических текстов, материальных памятниках Древнего мира;

- описывать условия существования, основные занятия, образ жизни людей в древности, памятники древней культуры; рассказывать о событиях древней истории;

- раскрывать характерные, существенные черты: а) форм государственного устройства древних обществ (с использованием понятий «деспотия», «полис», «республика», «закон», «империя», «метрополия», «колония» и др.); б) положения основных групп населения в древневосточных и античных обществах (правители и подданные, свободные и рабы); в) религиозных верований людей в древности;

- объяснять, в чем заключались назначение и художественные достоинства памятников древней культуры: архитектурных сооружений, предметов быта, произведений искусства;

- давать оценку наиболее значительным событиям и личностям древней истории.

Выпускник получит возможность научиться:

- *давать характеристику общественного строя древних государств;*
- *сопоставлять свидетельства различных исторических источников, выявляя в них общее и различия;*

- *видеть проявления влияния античного искусства в окружающей среде;*

- *высказывать суждения о значении и месте исторического и культурного наследия древних обществ в мировой истории.*

История Средних веков. От Древней Руси к Российскому государству (VIII – XV вв.) (6 класс)

Выпускник научится:

- локализовать во времени общие рамки и события Средневековья, этапы становления и развития Российского государства; соотносить хронологию истории Руси и всеобщей истории;

- использовать историческую карту как источник информации о территории, об экономических и культурных центрах Руси и других государств в Средние века, о направлениях крупнейших передвижений людей – походов, завоеваний, колонизаций и др.;

- проводить поиск информации в исторических текстах, материальных исторических памятниках Средневековья;

- составлять описание образа жизни различных групп населения в средневековых обществах на Руси и в других странах, памятников материальной и художественной культуры; рассказывать о значительных событиях средневековой истории;

- раскрывать характерные, существенные черты: а) экономических и социальных отношений, политического строя на Руси и в других государствах; б) ценностей, господствовавших в средневековых обществах, религиозных воззрений, представлений средневекового человека о мире;

- объяснять причины и следствия ключевых событий отечественной и всеобщей истории Средних веков;

- сопоставлять развитие Руси и других стран в период Средневековья, показывать общие черты и особенности (в связи с понятиями «политическая раздробленность», «централизованное государство» и др.);

- давать оценку событиям и личностям отечественной и всеобщей истории Средних веков.

Выпускник получит возможность научиться:

- *давать сопоставительную характеристику политического устройства государств Средневековья (Русь, Запад, Восток);*

- *сравнивать свидетельства различных исторических источников, выявляя в них общее и различия;*

- *составлять на основе информации учебника и дополнительной литературы описания памятников средневековой культуры Руси и других стран, объяснять, в чем заключаются их художественные достоинства и значение.*

История Нового времени. Россия в XVI – XIX веках (7–9 класс)

Выпускник научится:

- локализовать во времени хронологические рамки и рубежные события Нового времени как исторической эпохи, основные этапы отечественной и всеобщей истории Нового времени; соотносить хронологию истории России и всеобщей истории в Новое время;

- использовать историческую карту как источник информации о границах России и других государств в Новое время, об основных процессах социально-экономического развития, о местах важнейших событий, направлениях значительных передвижений – походов, завоеваний, колонизации и др.;

- анализировать информацию различных источников по отечественной и всеобщей истории Нового времени;

- составлять описание положения и образа жизни основных социальных групп в России и других странах в Новое время, памятников материальной и художественной культуры; рассказывать о значительных событиях и личностях отечественной и всеобщей истории Нового времени;

- систематизировать исторический материал, содержащийся в учебной и дополнительной литературе по отечественной и всеобщей истории Нового времени;

- раскрывать характерные, существенные черты: а) экономического и социального развития России и других стран в Новое время; б) эволюции политического строя (включая понятия «монархия», «самодержавие», «абсолютизм» и др.); в) развития общественного движения («консерватизм», «либерализм», «социализм»); г) представлений о мире и общественных ценностях; д) художественной культуры Нового времени;

- объяснять причины и следствия ключевых событий и процессов отечественной и всеобщей истории Нового времени (социальных движений, реформ и революций, взаимодействий между народами и др.);

- сопоставлять развитие России и других стран в Новое время, сравнивать исторические ситуации и события;

- давать оценку событиям и личностям отечественной и всеобщей истории Нового времени.

Выпускник получит возможность научиться:

- *используя историческую карту, характеризовать социально-экономическое и политическое развитие России, других государств в Новое время;*

- *использовать элементы источниковедческого анализа при работе с историческими материалами (определение принадлежности и достоверности источника, позиций автора и др.);*

- *сравнивать развитие России и других стран в Новое время, объяснять, в чем заключались общие черты и особенности;*

- *применять знания по истории России и своего края в Новое время при составлении описаний исторических и культурных памятников своего города, края и т. д.*

1.2.5.6. Обществознание

Человек. Деятельность человека

Выпускник научится:

- использовать знания о биологическом и социальном в человеке для характеристики его природы;
- характеризовать основные возрастные периоды жизни человека, особенности подросткового возраста;
- в модельных и реальных ситуациях выделять сущностные характеристики и основные виды деятельности людей, объяснять роль мотивов в деятельности человека;
- характеризовать и иллюстрировать конкретными примерами группы потребностей человека;
- приводить примеры основных видов деятельности человека;
- выполнять несложные практические задания по анализу ситуаций, связанных с различными способами разрешения межличностных конфликтов; выражать собственное отношение к различным способам разрешения межличностных конфликтов.

Выпускник получит возможность научиться:

- *выполнять несложные практические задания, основанные на ситуациях, связанных с деятельностью человека;*
- *оценивать роль деятельности в жизни человека и общества;*
- *оценивать последствия удовлетворения мнимых потребностей, на примерах показывать опасность удовлетворения мнимых потребностей, угрожающих здоровью;*
- *использовать элементы причинно-следственного анализа при характеристике межличностных конфликтов;*
- *моделировать возможные последствия позитивного и негативного воздействия группы на человека, делать выводы.*

Общество

Выпускник научится:

- демонстрировать на примерах взаимосвязь природы и общества, раскрывать роль природы в жизни человека;
- распознавать на основе приведенных данных основные типы обществ;
- характеризовать движение от одних форм общественной жизни к другим; оценивать социальные явления с позиций общественного прогресса;
- различать экономические, социальные, политические, культурные явления и процессы общественной жизни;
- выполнять несложные познавательные и практические задания, основанные на ситуациях жизнедеятельности человека в разных сферах общества;

- характеризовать экологический кризис как глобальную проблему человечества, раскрывать причины экологического кризиса;
- на основе полученных знаний выбирать в предлагаемых модельных ситуациях и осуществлять на практике экологически рациональное поведение;
- раскрывать влияние современных средств массовой коммуникации на общество и личность;
- конкретизировать примерами опасность международного терроризма.

Выпускник получит возможность научиться:

- *наблюдать и характеризовать явления и события, происходящие в различных сферах общественной жизни;*
- *выявлять причинно-следственные связи общественных явлений и характеризовать основные направления общественного развития;*
- *осознанно содействовать защите природы.*

Социальные нормы

Выпускник научится:

- раскрывать роль социальных норм как регуляторов общественной жизни и поведения человека;
- различать отдельные виды социальных норм;
- характеризовать основные нормы морали;
- критически осмысливать информацию морально-нравственного характера, полученную из разнообразных источников, систематизировать, анализировать полученные данные; применять полученную информацию для определения собственной позиции, для соотнесения своего поведения и поступков других людей с нравственными ценностями;
- раскрывать сущность патриотизма, гражданственности; приводить примеры проявления этих качеств из истории и жизни современного общества;
- характеризовать специфику норм права;
- сравнивать нормы морали и права, выявлять их общие черты и особенности;
- раскрывать сущность процесса социализации личности;
- объяснять причины отклоняющегося поведения;
- описывать негативные последствия наиболее опасных форм отклоняющегося поведения.

Выпускник получит возможность научиться:

- *использовать элементы причинно-следственного анализа для понимания влияния моральных устоев на развитие общества и человека;*

- *оценивать социальную значимость здорового образа жизни.*

Сфера духовной культуры

Выпускник научится:

- характеризовать развитие отдельных областей и форм культуры, выражать свое мнение о явлениях культуры;

- описывать явления духовной культуры;
- объяснять причины возрастания роли науки в современном мире;
- оценивать роль образования в современном обществе;

- различать уровни общего образования в России;

- находить и извлекать социальную информацию о достижениях и проблемах развития культуры из адаптированных источников различного типа;

- описывать духовные ценности российского народа и выражать собственное отношение к ним;

- объяснять необходимость непрерывного образования в современных условиях;

- учитывать общественные потребности при выборе направления своей будущей профессиональной деятельности;

- раскрывать роль религии в современном обществе;

- характеризовать особенности искусства как формы духовной культуры.

Выпускник получит возможность научиться:

- *описывать процессы создания, сохранения, трансляции и усвоения достижений культуры;*

- *характеризовать основные направления развития отечественной культуры в современных условиях;*

- *критически воспринимать сообщения и рекламу в СМИ и Интернете о таких направлениях массовой культуры, как шоу-бизнес и мода.*

Социальная сфера

Выпускник научится:

- описывать социальную структуру в обществах разного типа, характеризовать основные социальные общности и группы;

- объяснять взаимодействие социальных общностей и групп;

- характеризовать ведущие направления социальной политики Российского государства;

- выделять параметры, определяющие социальный статус личности;
 - приводить примеры предписанных и достигаемых статусов;
 - описывать основные социальные роли подростка;
 - конкретизировать примерами процесс социальной мобильности;
 - характеризовать межнациональные отношения в современном мире;
 - объяснять причины межнациональных конфликтов и основные пути их разрешения;
- характеризовать, раскрывать на конкретных примерах основные функции семьи в обществе;
 - раскрывать основные роли членов семьи;
 - характеризовать основные слагаемые здорового образа жизни; осознанно выбирать верные критерии для оценки безопасных условий жизни;
 - выполнять несложные практические задания по анализу ситуаций, связанных с различными способами разрешения семейных конфликтов. Выражать собственное отношение к различным способам разрешения семейных конфликтов.

Выпускник получит возможность научиться:

- *раскрывать понятия «равенство» и «социальная справедливость» с позиций историзма;*
- *выражать и обосновывать собственную позицию по актуальным проблемам молодежи;*
- *выполнять несложные практические задания по анализу ситуаций, связанных с различными способами разрешения семейных конфликтов; выражать собственное отношение к различным способам разрешения семейных конфликтов;*
- *формировать положительное отношение к необходимости соблюдать здоровый образ жизни; корректировать собственное поведение в соответствии с требованиями безопасности жизнедеятельности;*
- *использовать элементы причинно-следственного анализа при характеристике семейных конфликтов;*
- *находить и извлекать социальную информацию о государственной семейной политике из адаптированных источников различного типа.*

Политическая сфера жизни общества

Выпускник научится:

- объяснять роль политики в жизни общества;

- различать и сравнивать различные формы правления, иллюстрировать их примерами;
- давать характеристику формам государственно-территориального устройства;
- различать различные типы политических режимов, раскрывать их основные признаки;
- раскрывать на конкретных примерах основные черты и принципы демократии;
- называть признаки политической партии, раскрывать их на конкретных примерах;
- характеризовать различные формы участия граждан в политической жизни.

Выпускник получит возможность научиться:

- осознавать значение гражданской активности и патриотической позиции в укреплении нашего государства;
- *соотносить различные оценки политических событий и процессов и делать обоснованные выводы.*

Гражданин и государство

Выпускник научится:

- характеризовать государственное устройство Российской Федерации, называть органы государственной власти страны, описывать их полномочия и компетенцию;
- объяснять порядок формирования органов государственной власти РФ;
- раскрывать достижения российского народа;
- объяснять и конкретизировать примерами смысл понятия «гражданство»;
- называть и иллюстрировать примерами основные права и свободы граждан, гарантированные Конституцией РФ;
- осознавать значение патриотической позиции в укреплении нашего государства;
- характеризовать конституционные обязанности гражданина.

Выпускник получит возможность научиться:

- *аргументированно обосновывать влияние происходящих в обществе изменений на положение России в мире;*
- *использовать знания и умения для формирования способности уважать права других людей, выполнять свои обязанности гражданина РФ.*

Основы российского законодательства

Выпускник научится:

- характеризовать систему российского законодательства;
- раскрывать особенности гражданской дееспособности несовершеннолетних;

- характеризовать гражданские правоотношения;
- раскрывать смысл права на труд;
- объяснять роль трудового договора;
- разъяснять на примерах особенности положения несовершеннолетних в трудовых отношениях;

- характеризовать права и обязанности супругов, родителей, детей;
- характеризовать особенности уголовного права и уголовных правоотношений;
- конкретизировать примерами виды преступлений и наказания за них;
- характеризовать специфику уголовной ответственности несовершеннолетних;
- раскрывать связь права на образование и обязанности получить образование;
- анализировать несложные практические ситуации, связанные с гражданскими, семейными, трудовыми правоотношениями; в предлагаемых модельных ситуациях определять признаки правонарушения, проступка, преступления;

- исследовать несложные практические ситуации, связанные с защитой прав и интересов детей, оставшихся без попечения родителей;

- находить, извлекать и осмысливать информацию правового характера, полученную из доступных источников, систематизировать, анализировать полученные данные; применять полученную информацию для соотнесения собственного поведения и поступков других людей с нормами поведения, установленными законом.

Выпускник получит возможность научиться:

- *на основе полученных знаний о правовых нормах выбирать в предлагаемых модельных ситуациях и осуществлять на практике модель правомерного социального поведения, основанного на уважении к закону и правопорядку;*

- *оценивать сущность и значение правопорядка и законности, собственный возможный вклад в их становление и развитие;*

- *осознанно содействовать защите правопорядка в обществе правовыми способами и средствами.*

Экономика

Выпускник научится:

- объяснять проблему ограниченности экономических ресурсов;
- различать основных участников экономической деятельности: производителей и потребителей, предпринимателей и наемных работников; раскрывать рациональное поведение субъектов экономической деятельности;

- раскрывать факторы, влияющие на производительность труда;

- характеризовать основные экономические системы, экономические явления и процессы, сравнивать их; анализировать и систематизировать полученные данные об экономических системах;

- характеризовать механизм рыночного регулирования экономики; анализировать действие рыночных законов, выявлять роль конкуренции;

- объяснять роль государства в регулировании рыночной экономики; анализировать структуру бюджета государства;

- называть и конкретизировать примерами виды налогов;

- характеризовать функции денег и их роль в экономике;

- раскрывать социально-экономическую роль и функции предпринимательства;

- анализировать информацию об экономической жизни общества из адаптированных источников различного типа; анализировать несложные статистические данные, отражающие экономические явления и процессы;

- формулировать и аргументировать собственные суждения, касающиеся отдельных вопросов экономической жизни и опирающиеся на экономические знания и личный опыт; использовать полученные знания при анализе фактов поведения участников экономической деятельности; оценивать этические нормы трудовой и предпринимательской деятельности;

- раскрывать рациональное поведение субъектов экономической деятельности;

- характеризовать экономику семьи; анализировать структуру семейного бюджета;

- использовать полученные знания при анализе фактов поведения участников экономической деятельности;

- обосновывать связь профессионализма и жизненного успеха.

Выпускник получит возможность научиться:

- *анализировать с опорой на полученные знания несложную экономическую информацию, получаемую из неадаптированных источников;*

- *выполнять практические задания, основанные на ситуациях, связанных с описанием состояния российской экономики;*

- *анализировать и оценивать с позиций экономических знаний сложившиеся практики и модели поведения потребителя;*

- *решать с опорой на полученные знания познавательные задачи, отражающие типичные ситуации в экономической сфере деятельности человека;*

- грамотно применять полученные знания для определения экономически рационального поведения и порядка действий в конкретных ситуациях;

- сопоставлять свои потребности и возможности, оптимально распределять свои материальные и трудовые ресурсы, составлять семейный бюджет.

1.2.5.7. География

Выпускник научится:

- выбирать источники географической информации (картографические, статистические, текстовые, видео- и фотоизображения, компьютерные базы данных), адекватные решаемым задачам;

- ориентироваться в источниках географической информации (картографические, статистические, текстовые, видео- и фотоизображения, компьютерные базы данных): находить и извлекать необходимую информацию; определять и сравнивать качественные и количественные показатели, характеризующие географические объекты, процессы и явления, их положение в пространстве по географическим картам разного содержания и другим источникам; выявлять недостающую, взаимодополняющую и/или противоречивую географическую информацию, представленную в одном или нескольких источниках;

- представлять в различных формах (в виде карты, таблицы, графика, географического описания) географическую информацию, необходимую для решения учебных и практико-ориентированных задач;

- использовать различные источники географической информации (картографические, статистические, текстовые, видео- и фотоизображения, компьютерные базы данных) для решения различных учебных и практико-ориентированных задач: выявление географических зависимостей и закономерностей на основе результатов наблюдений, на основе анализа, обобщения и интерпретации географической информации объяснение географических явлений и процессов (их свойств, условий протекания и географических различий); расчет количественных показателей, характеризующих географические объекты, явления и процессы; составление простейших географических прогнозов; принятие решений, основанных на сопоставлении, сравнении и/или оценке географической информации;

- проводить с помощью приборов измерения температуры, влажности воздуха, атмосферного давления, силы и направления ветра, абсолютной и относительной высоты, направления и скорости течения водных потоков;

- различать изученные географические объекты, процессы и явления, сравнивать географические объекты, процессы и явления на основе известных характерных свойств и проводить их простейшую классификацию;

- использовать знания о географических законах и закономерностях, о взаимосвязях между изученными географическими объектами, процессами и явлениями для объяснения их свойств, условий протекания и различий;

- оценивать характер взаимодействия деятельности человека и компонентов природы в разных географических условиях с точки зрения концепции устойчивого развития;

- различать (распознавать, приводить примеры) изученные демографические процессы и явления, характеризующие динамику численности населения Земли и отдельных регионов и стран;

- использовать знания о населении и взаимосвязях между изученными демографическими процессами и явлениями для решения различных учебных и практико-ориентированных задач;

- описывать по карте положение и взаиморасположение географических объектов;

- различать географические процессы и явления, определяющие особенности природы и населения материков и океанов, отдельных регионов и стран;

- устанавливать черты сходства и различия особенностей природы и населения, материальной и духовной культуры регионов и отдельных стран; адаптации человека к разным природным условиям;

- объяснять особенности компонентов природы отдельных территорий;

- приводить примеры взаимодействия природы и общества в пределах отдельных территорий;

- различать принципы выделения и устанавливать соотношения между государственной территорией и исключительной экономической зоной России;

- оценивать воздействие географического положения России и ее отдельных частей на особенности природы, жизнь и хозяйственную деятельность населения;

- использовать знания о мировом, зональном, летнем и зимнем времени для решения практико-ориентированных задач по определению различий в поясном времени территорий в контексте реальной жизни;

- различать географические процессы и явления, определяющие особенности природы России и ее отдельных регионов;

- оценивать особенности взаимодействия природы и общества в пределах отдельных территорий России;
- объяснять особенности компонентов природы отдельных частей страны;
- оценивать природные условия и обеспеченность природными ресурсами отдельных территорий России;
- использовать знания об особенностях компонентов природы России и ее отдельных территорий, об особенностях взаимодействия природы и общества в пределах отдельных территорий России для решения практико-ориентированных задач в контексте реальной жизни;
- различать (распознавать, приводить примеры) демографические процессы и явления, характеризующие динамику численности населения России и отдельных регионов; факторы, определяющие динамику населения России, половозрастную структуру, особенности размещения населения по территории страны, географические различия в уровне занятости, качестве и уровне жизни населения;
- использовать знания о естественном и механическом движении населения, половозрастной структуре, трудовых ресурсах, городском и сельском населении, этническом и религиозном составе населения России для решения практико-ориентированных задач в контексте реальной жизни;
- находить и распознавать ответы на вопросы, возникающие в ситуациях повседневного характера, узнавать в них проявление тех или иных демографических и социальных процессов или закономерностей;
- различать (распознавать) показатели, характеризующие отраслевую; функциональную и территориальную структуру хозяйства России;
- использовать знания о факторах размещения хозяйства и особенностях размещения отраслей экономики России для объяснения особенностей отраслевой, функциональной и территориальной структуры хозяйства России на основе анализа факторов, влияющих на размещение отраслей и отдельных предприятий по территории страны;
- объяснять и сравнивать особенности природы, населения и хозяйства отдельных регионов России;
- сравнивать особенности природы, населения и хозяйства отдельных регионов России;
- сравнивать показатели воспроизводства населения, средней продолжительности жизни, качества населения России с мировыми показателями и показателями других стран;

- уметь ориентироваться при помощи компаса, определять стороны горизонта, использовать компас для определения азимута;

- описывать погоду своей местности;
- объяснять расовые отличия разных народов мира;
- давать характеристику рельефа своей местности;
- уметь выделять в записках путешественников географические особенности территории

территории

- приводить примеры современных видов связи, применять современные виды связи для решения учебных и практических задач по географии;

- оценивать место и роль России в мировом хозяйстве.

Выпускник получит возможность научиться:

- *создавать простейшие географические карты различного содержания;*
- *моделировать географические объекты и явления;*
- *работать с записками, отчетами, дневниками путешественников как источниками географической информации;*

- *подготавливать сообщения (презентации) о выдающихся путешественниках, о современных исследованиях Земли;*

- *ориентироваться на местности: в мегаполисе и в природе;*

- *использовать знания о географических явлениях в повседневной жизни для сохранения здоровья и соблюдения норм экологического поведения в быту и окружающей среде;*

- *приводить примеры, показывающие роль географической науки в решении социально-экономических и геоэкологических проблем человечества; примеры практического использования географических знаний в различных областях деятельности;*

- *воспринимать и критически оценивать информацию географического содержания в научно-популярной литературе и средствах массовой информации;*

- *составлять описание природного комплекса; выдвигать гипотезы о связях и закономерностях событий, процессов, объектов, происходящих в географической оболочке;*

- *сопоставлять существующие в науке точки зрения о причинах происходящих глобальных изменений климата;*

- *оценивать положительные и негативные последствия глобальных изменений климата для отдельных регионов и стран;*

- *объяснять закономерности размещения населения и хозяйства отдельных территорий в связи с природными и социально-экономическими факторами;*
- *оценивать возможные в будущем изменения географического положения России, обусловленные мировыми геодемографическими, геополитическими и геоэкономическими изменениями, а также развитием глобальной коммуникационной системы;*
- *давать оценку и приводить примеры изменения значения границ во времени, оценивать границы с точки зрения их доступности;*
- *делать прогнозы трансформации географических систем и комплексов в результате изменения их компонентов;*
- *наносить на контурные карты основные формы рельефа;*
- *давать характеристику климата своей области (края, республики);*
- *показывать на карте артезианские бассейны и области распространения многолетней мерзлоты;*
- *выдвигать и обосновывать на основе статистических данных гипотезы об изменении численности населения России, его половозрастной структуры, развитии человеческого капитала;*
- *оценивать ситуацию на рынке труда и ее динамику;*
- *объяснять различия в обеспеченности трудовыми ресурсами отдельных регионов России*
- *выдвигать и обосновывать на основе анализа комплекса источников информации гипотезы об изменении отраслевой и территориальной структуры хозяйства страны;*
- *обосновывать возможные пути решения проблем развития хозяйства России;*
- *выбирать критерии для сравнения, сопоставления, места страны в мировой экономике;*
- *объяснять возможности России в решении современных глобальных проблем человечества;*
- *оценивать социально-экономическое положение и перспективы развития России.*

1.2.5.8. Математика

Выпускник научится в 5-6 классах (для использования в повседневной жизни и обеспечения возможности успешного продолжения образования на базовом уровне)

- Оперировать на базовом уровне понятиями: множество, элемент множества, подмножество, принадлежность;
- задавать множества перечислением их элементов;
- находить пересечение, объединение, подмножество в простейших ситуациях.

В повседневной жизни и при изучении других предметов:

- распознавать логически некорректные высказывания.

Числа

- Оперировать на базовом уровне понятиями: натуральное число, целое число, обыкновенная дробь, десятичная дробь, смешанное число, рациональное число;
- использовать свойства чисел и правила действий с рациональными числами при выполнении вычислений;
- использовать признаки делимости на 2, 5, 3, 9, 10 при выполнении вычислений и решении несложных задач;
- выполнять округление рациональных чисел в соответствии с правилами;
- сравнивать рациональные числа.

В повседневной жизни и при изучении других предметов:

- оценивать результаты вычислений при решении практических задач;
- выполнять сравнение чисел в реальных ситуациях;
- составлять числовые выражения при решении практических задач и задач из других учебных предметов.

Статистика и теория вероятностей

- Представлять данные в виде таблиц, диаграмм,
- читать информацию, представленную в виде таблицы, диаграммы.

Текстовые задачи

- Решать несложные сюжетные задачи разных типов на все арифметические действия;
- строить модель условия задачи (в виде таблицы, схемы, рисунка), в которой даны значения двух из трех взаимосвязанных величин, с целью поиска решения задачи;
- осуществлять способ поиска решения задачи, в котором рассуждение строится от условия к требованию или от требования к условию;
- составлять план решения задачи;

- выделять этапы решения задачи;
- интерпретировать вычислительные результаты в задаче, исследовать полученное решение задачи;
- знать различие скоростей объекта в стоячей воде, против течения и по течению реки;
- решать задачи на нахождение части числа и числа по его части;
- решать задачи разных типов (на работу, на покупки, на движение), связывающих три величины, выделять эти величины и отношения между ними;
- находить процент от числа, число по проценту от него, находить процентное отношение двух чисел, находить процентное снижение или процентное повышение величины;
- решать несложные логические задачи методом рассуждений.

В повседневной жизни и при изучении других предметов:

- выдвигать гипотезы о возможных предельных значениях искомых величин в задаче (делать прикидку)

Наглядная геометрия

Геометрические фигуры

- Оперировать на базовом уровне понятиями: фигура, точка, отрезок, прямая, луч, ломаная, угол, многоугольник, треугольник и четырехугольник, прямоугольник и квадрат, окружность и круг, прямоугольный параллелепипед, куб, шар. Изображать изучаемые фигуры от руки и с помощью линейки и циркуля.

В повседневной жизни и при изучении других предметов:

- решать практические задачи с применением простейших свойств фигур.

Измерения и вычисления

- выполнять измерение длин, расстояний, величин углов, с помощью инструментов для измерений длин и углов;
- вычислять площади прямоугольников.

В повседневной жизни и при изучении других предметов:

- вычислять расстояния на местности в стандартных ситуациях, площади прямоугольников;
- выполнять простейшие построения и измерения на местности, необходимые в реальной жизни.

История математики

- описывать отдельные выдающиеся результаты, полученные в ходе развития математики как науки;

- знать примеры математических открытий и их авторов, в связи с отечественной и всемирной историей.

Выпускник получит возможность научиться в 5-6 классах (для обеспечения возможности успешного продолжения образования на базовом и углубленном уровнях)

Элементы теории множеств и математической логики

- *Оперировать понятиями: множество, характеристики множества, элемент множества, пустое, конечное и бесконечное множество, подмножество, принадлежность,*

- *определять принадлежность элемента множеству, объединению и пересечению множеств; задавать множество с помощью перечисления элементов, словесного описания.*

В повседневной жизни и при изучении других предметов:

- *распознавать логически некорректные высказывания;*
- *строить цепочки умозаключений на основе использования правил логики.*

Числа

- *Оперировать понятиями: натуральное число, множество натуральных чисел, целое число, множество целых чисел, обыкновенная дробь, десятичная дробь, смешанное число, рациональное число, множество рациональных чисел, геометрическая интерпретация натуральных, целых, рациональных;*

- *понимать и объяснять смысл позиционной записи натурального числа;*
- *выполнять вычисления, в том числе с использованием приемов рациональных вычислений, обосновывать алгоритмы выполнения действий;*

- *использовать признаки делимости на 2, 4, 8, 5, 3, 6, 9, 10, 11, суммы и произведения чисел при выполнении вычислений и решении задач, обосновывать признаки делимости;*

- *выполнять округление рациональных чисел с заданной точностью;*
- *упорядочивать числа, записанные в виде обыкновенных и десятичных дробей;*
- *находить НОД и НОК чисел и использовать их при решении задач;*
- *оперировать понятием модуль числа, геометрическая интерпретация модуля числа.*

В повседневной жизни и при изучении других предметов:

- *применять правила приближенных вычислений при решении практических задач и решении задач других учебных предметов;*
- *выполнять сравнение результатов вычислений при решении практических задач, в том числе приближенных вычислений;*
- *составлять числовые выражения и оценивать их значения при решении практических задач и задач из других учебных предметов.*

Уравнения и неравенства

- *Оперировать понятиями: равенство, числовое равенство, уравнение, корень уравнения, решение уравнения, числовое неравенство.*

Статистика и теория вероятностей

- *Оперировать понятиями: столбчатые и круговые диаграммы, таблицы данных, среднее арифметическое,*
- *извлекать, информацию, представленную в таблицах, на диаграммах;*
- *составлять таблицы, строить диаграммы на основе данных.*

В повседневной жизни и при изучении других предметов:

- *извлекать, интерпретировать и преобразовывать информацию, представленную в таблицах и на диаграммах, отражающую свойства и характеристики реальных процессов и явлений.*

Текстовые задачи

- *Решать простые и сложные задачи разных типов, а также задачи повышенной трудности;*
- *использовать разные краткие записи как модели текстов сложных задач для построения поисковой схемы и решения задач;*
- *знать и применять оба способа поиска решения задач (от требования к условию и от условия к требованию);*
- *моделировать рассуждения при поиске решения задач с помощью граф-схемы;*
- *выделять этапы решения задачи и содержание каждого этапа;*
- *интерпретировать вычислительные результаты в задаче, исследовать полученное решение задачи;*
- *анализировать всевозможные ситуации взаимного расположения двух объектов и изменение их характеристик при совместном движении (скорость, время, расстояние) при решении задач на движение двух объектов как в одном, так и в противоположных направлениях;*

- *исследовать всевозможные ситуации при решении задач на движение по реке, рассматривать разные системы отсчета;*
- *решать разнообразные задачи «на части»,*
- *решать и обосновывать свое решение задач (выделять математическую основу) нахождение части числа и числа по его части на основе конкретного смысла дроби;*
- *осознавать и объяснять идентичность задач разных типов, связывающих три величины (на работу, на покупки, на движение); выделять эти величины и отношения между ними, применять их при решении задач, конструировать собственные задачи указанных типов.*

В повседневной жизни и при изучении других предметов:

- *выделять при решении задач характеристики рассматриваемой в задаче ситуации, отличные от реальных (те, от которых абстрагировались), конструировать новые ситуации с учетом этих характеристик, в частности, при решении задач на концентрации, учитывать плотность вещества;*
- *решать и конструировать задачи на основе рассмотрения реальных ситуаций, в которых не требуется точный вычислительный результат;*
- *решать задачи на движение по реке, рассматривая разные системы отсчета.*

Наглядная геометрия

Геометрические фигуры

- *Извлекать, интерпретировать и преобразовывать информацию о геометрических фигурах, представленную на чертежах;*
- *изображать изучаемые фигуры от руки и с помощью компьютерных инструментов.*

Измерения и вычисления

- *выполнять измерение длин, расстояний, величин углов, с помощью инструментов для измерений длин и углов;*
- *вычислять площади прямоугольников, квадратов, объемы прямоугольных параллелепипедов, кубов.*

В повседневной жизни и при изучении других предметов:

- *вычислять расстояния на местности в стандартных ситуациях, площади участков прямоугольной формы, объемы комнат;*
- *выполнять простейшие построения на местности, необходимые в реальной жизни;*

- *оценивать размеры реальных объектов окружающего мира.*

История математики

- *Характеризовать вклад выдающихся математиков в развитие математики и иных научных областей.*

Выпускник научится в 7-9 классах (для использования в повседневной жизни и обеспечения возможности успешного продолжения образования на базовом уровне)

Элементы теории множеств и математической логики

- Оперировать на базовом уровне понятиями: множество, элемент множества, подмножество, принадлежность;
 - задавать множества перечислением их элементов;
 - находить пересечение, объединение, подмножество в простейших ситуациях;
 - оперировать на базовом уровне понятиями: определение, аксиома, теорема, доказательство;
 - приводить примеры и контрпримеры для подтверждения своих высказываний.

В повседневной жизни и при изучении других предметов:

- использовать графическое представление множеств для описания реальных процессов и явлений, при решении задач других учебных предметов.

Числа

- Оперировать на базовом уровне понятиями: натуральное число, целое число, обыкновенная дробь, десятичная дробь, смешанная дробь, рациональное число, арифметический квадратный корень;
 - использовать свойства чисел и правила действий при выполнении вычислений;
 - использовать признаки делимости на 2, 5, 3, 9, 10 при выполнении вычислений и решении несложных задач;
 - выполнять округление рациональных чисел в соответствии с правилами;
 - оценивать значение квадратного корня из положительного целого числа;
 - распознавать рациональные и иррациональные числа;
 - сравнивать числа.

В повседневной жизни и при изучении других предметов:

- оценивать результаты вычислений при решении практических задач;
- выполнять сравнение чисел в реальных ситуациях;
- составлять числовые выражения при решении практических задач и задач из других учебных предметов.

Тождественные преобразования

- Выполнять несложные преобразования для вычисления значений числовых выражений, содержащих степени с натуральным показателем, степени с целым отрицательным показателем;
- выполнять несложные преобразования целых выражений: раскрывать скобки, приводить подобные слагаемые;
- использовать формулы сокращенного умножения (квадрат суммы, квадрат разности, разность квадратов) для упрощения вычислений значений выражений;
- выполнять несложные преобразования дробно-линейных выражений и выражений с квадратными корнями.

В повседневной жизни и при изучении других предметов:

- понимать смысл записи числа в стандартном виде;
- оперировать на базовом уровне понятием «стандартная запись числа».

Уравнения и неравенства

- Оперировать на базовом уровне понятиями: равенство, числовое равенство, уравнение, корень уравнения, решение уравнения, числовое неравенство, неравенство, решение неравенства;
- проверять справедливость числовых равенств и неравенств;
- решать линейные неравенства и несложные неравенства, сводящиеся к линейным;
- решать системы несложных линейных уравнений, неравенств;
- проверять, является ли данное число решением уравнения (неравенства);
- решать квадратные уравнения по формуле корней квадратного уравнения;
- изображать решения неравенств и их систем на числовой прямой.

В повседневной жизни и при изучении других предметов:

- составлять и решать линейные уравнения при решении задач, возникающих в других учебных предметах.

Функции

- находить значение функции по заданному значению аргумента;
- находить значение аргумента по заданному значению функции в несложных ситуациях;
- определять положение точки по ее координатам, координаты точки по ее положению на координатной плоскости;

- по графику находить область определения, множество значений, нули функции, промежутки знакопостоянства, промежутки возрастания и убывания, наибольшее и наименьшее значения функции;
- строить график линейной функции;
- проверять, является ли данный график графиком заданной функции (линейной, квадратичной, обратной пропорциональности);
- определять приближенные значения координат точки пересечения графиков функций;
- оперировать на базовом уровне понятиями: последовательность, арифметическая прогрессия, геометрическая прогрессия;
- решать задачи на прогрессии, в которых ответ может быть получен непосредственным подсчетом без применения формул.

В повседневной жизни и при изучении других предметов:

- использовать графики реальных процессов и зависимостей для определения их свойств (наибольшие и наименьшие значения, промежутки возрастания и убывания, области положительных и отрицательных значений и т.п.);
- использовать свойства линейной функции и ее график при решении задач из других учебных предметов.

Статистика и теория вероятностей

- Иметь представление о статистических характеристиках, вероятности случайного события, комбинаторных задачах;
- решать простейшие комбинаторные задачи методом прямого и организованного перебора;
- представлять данные в виде таблиц, диаграмм, графиков;
- читать информацию, представленную в виде таблицы, диаграммы, графика;
- определять основные статистические характеристики числовых наборов;
- оценивать вероятность события в простейших случаях;
- иметь представление о роли закона больших чисел в массовых явлениях.

В повседневной жизни и при изучении других предметов:

- оценивать количество возможных вариантов методом перебора;
- иметь представление о роли практически достоверных и маловероятных событий;
- сравнивать основные статистические характеристики, полученные в процессе решения прикладной задачи, изучения реального явления;

- оценивать вероятность реальных событий и явлений в несложных ситуациях.

Текстовые задачи

- Решать несложные сюжетные задачи разных типов на все арифметические действия;
- строить модель условия задачи (в виде таблицы, схемы, рисунка или уравнения), в которой даны значения двух из трех взаимосвязанных величин, с целью поиска решения задачи;
- осуществлять способ поиска решения задачи, в котором рассуждение строится от условия к требованию или от требования к условию;
 - составлять план решения задачи;
 - выделять этапы решения задачи;
 - интерпретировать вычислительные результаты в задаче, исследовать полученное решение задачи;
- знать различие скоростей объекта в стоячей воде, против течения и по течению реки;
- решать задачи на нахождение части числа и числа по его части;
- решать задачи разных типов (на работу, на покупки, на движение), связывающих три величины, выделять эти величины и отношения между ними;
- находить процент от числа, число по проценту от него, находить процентное снижение или процентное повышение величины;
- решать несложные логические задачи методом рассуждений.

В повседневной жизни и при изучении других предметов:

- выдвигать гипотезы о возможных предельных значениях искомым в задаче величин (делать прикидку).

Геометрические фигуры

- Оперировать на базовом уровне понятиями геометрических фигур;
- извлекать информацию о геометрических фигурах, представленную на чертежах в явном виде;
- применять для решения задач геометрические факты, если условия их применения заданы в явной форме;
- решать задачи на нахождение геометрических величин по образцам или алгоритмам.

В повседневной жизни и при изучении других предметов:

- использовать свойства геометрических фигур для решения типовых задач, возникающих в ситуациях повседневной жизни, задач практического содержания.

Отношения

- Оперировать на базовом уровне понятиями: равенство фигур, равные фигуры, равенство треугольников, параллельность прямых, перпендикулярность прямых, углы между прямыми, перпендикуляр, наклонная, проекция.

В повседневной жизни и при изучении других предметов:

- использовать отношения для решения простейших задач, возникающих в реальной жизни.

Измерения и вычисления

- Выполнять измерение длин, расстояний, величин углов, с помощью инструментов для измерений длин и углов;

- применять формулы периметра, площади и объема, площади поверхности отдельных многогранников при вычислениях, когда все данные имеются в условии;

- применять теорему Пифагора, базовые тригонометрические соотношения для вычисления длин, расстояний, площадей в простейших случаях.

В повседневной жизни и при изучении других предметов:

- вычислять расстояния на местности в стандартных ситуациях, площади в простейших случаях, применять формулы в простейших ситуациях в повседневной жизни.

Геометрические построения

- Изображать типовые плоские фигуры и фигуры в пространстве от руки и с помощью инструментов.

В повседневной жизни и при изучении других предметов:

- выполнять простейшие построения на местности, необходимые в реальной жизни.

Геометрические преобразования

- Строить фигуру, симметричную данной фигуре относительно оси и точки.

В повседневной жизни и при изучении других предметов:

- распознавать движение объектов в окружающем мире;
- распознавать симметричные фигуры в окружающем мире.

Векторы и координаты на плоскости

- Оперировать на базовом уровне понятиями вектор, сумма векторов, произведение вектора на число, координаты на плоскости;

- определять приближенно координаты точки по ее изображению на координатной плоскости.

В повседневной жизни и при изучении других предметов:

- использовать векторы для решения простейших задач на определение скорости относительного движения.

История математики

- Описывать отдельные выдающиеся результаты, полученные в ходе развития математики как науки;
- знать примеры математических открытий и их авторов, в связи с отечественной и всемирной историей;
- понимать роль математики в развитии России.

Методы математики

- Выбирать подходящий изученный метод для решения изученных типов математических задач;
- Приводить примеры математических закономерностей в окружающей действительности и произведениях искусства.

Выпускник получит возможность научиться в 7-9 классах для обеспечения возможности успешного продолжения образования на базовом и углубленном уровнях

Элементы теории множеств и математической логики

- *Оперировать понятиями: определение, теорема, аксиома, множество, характеристики множества, элемент множества, пустое, конечное и бесконечное множество, подмножество, принадлежность, включение, равенство множеств;*
- *изображать множества и отношение множеств с помощью кругов Эйлера;*
- *определять принадлежность элемента множеству, объединению и пересечению множеств;*
- *задавать множество с помощью перечисления элементов, словесного описания;*
- *оперировать понятиями: высказывание, истинность и ложность высказывания, отрицание высказываний, операции над высказываниями: и, или, не, условные высказывания (импликация);*
- *строить высказывания, отрицания высказываний.*

В повседневной жизни и при изучении других предметов:

- *строить цепочки умозаключений на основе использования правил логики;*
- *использовать множества, операции с множествами, их графическое представление для описания реальных процессов и явлений.*

Числа

- *Оперировать понятиями: множество натуральных чисел, множество целых чисел, множество рациональных чисел, иррациональное число, квадратный корень, множество действительных чисел, геометрическая интерпретация натуральных, целых, рациональных, действительных чисел;*
- *понимать и объяснять смысл позиционной записи натурального числа;*
- *выполнять вычисления, в том числе с использованием приемов рациональных вычислений;*
- *выполнять округление рациональных чисел с заданной точностью;*
- *сравнивать рациональные и иррациональные числа;*
- *представлять рациональное число в виде десятичной дроби*
- *упорядочивать числа, записанные в виде обыкновенной и десятичной дроби;*
- *находить НОД и НОК чисел и использовать их при решении задач.*

В повседневной жизни и при изучении других предметов:

- *применять правила приближенных вычислений при решении практических задач и решении задач других учебных предметов;*
- *выполнять сравнение результатов вычислений при решении практических задач, в том числе приближенных вычислений;*
- *составлять и оценивать числовые выражения при решении практических задач и задач из других учебных предметов;*
- *записывать и округлять числовые значения реальных величин с использованием разных систем измерения.*

Тождественные преобразования

- *Оперировать понятиями степени с натуральным показателем, степени с целым отрицательным показателем;*
- *выполнять преобразования целых выражений: действия с одночленами (сложение, вычитание, умножение), действия с многочленами (сложение, вычитание, умножение);*
- *выполнять разложение многочленов на множители одним из способов: вынесение за скобку, группировка, использование формул сокращенного умножения;*
- *выделять квадрат суммы и разности одночленов;*

- раскладывать на множители квадратный трехчлен;
- выполнять преобразования выражений, содержащих степени с целыми отрицательными показателями, переходить от записи в виде степени с целым отрицательным показателем к записи в виде дроби;

- выполнять преобразования дробно-рациональных выражений: сокращение дробей, приведение алгебраических дробей к общему знаменателю, сложение, умножение, деление алгебраических дробей, возведение алгебраической дроби в натуральную и целую отрицательную степень;

- выполнять преобразования выражений, содержащих квадратные корни;
- выделять квадрат суммы или разности двучлена в выражениях, содержащих квадратные корни;

- выполнять преобразования выражений, содержащих модуль.

В повседневной жизни и при изучении других предметов:

- выполнять преобразования и действия с числами, записанными в стандартном виде;

- выполнять преобразования алгебраических выражений при решении задач других учебных предметов.

Уравнения и неравенства

- Оперировать понятиями: уравнение, неравенство, корень уравнения, решение неравенства, равносильные уравнения, область определения уравнения (неравенства, системы уравнений или неравенств);

- решать линейные уравнения и уравнения, сводимые к линейным с помощью тождественных преобразований;

- решать квадратные уравнения и уравнения, сводимые к квадратным с помощью тождественных преобразований;

- решать дробно-линейные уравнения;

- решать простейшие иррациональные уравнения вида $\sqrt{f(x)} = a$,

$$\sqrt{f(x)} = \sqrt{g(x)};$$

- решать уравнения вида $x^n = a$;

- решать уравнения способом разложения на множители и замены переменной;

- использовать метод интервалов для решения целых и дробно-рациональных неравенств;

- решать линейные уравнения и неравенства с параметрами;

- *решать несложные квадратные уравнения с параметром;*
- *решать несложные системы линейных уравнений с параметрами;*
- *решать несложные уравнения в целых числах.*

В повседневной жизни и при изучении других предметов:

- *составлять и решать линейные и квадратные уравнения, уравнения, к ним сводящиеся, системы линейных уравнений, неравенств при решении задач других учебных предметов;*

- *выполнять оценку правдоподобия результатов, получаемых при решении линейных и квадратных уравнений и систем линейных уравнений и неравенств при решении задач других учебных предметов;*

- *выбирать соответствующие уравнения, неравенства или их системы для составления математической модели заданной реальной ситуации или прикладной задачи;*

- *уметь интерпретировать полученный при решении уравнения, неравенства или системы результат в контексте заданной реальной ситуации или прикладной задачи.*

Функции

- *Оперировать понятиями: функциональная зависимость, функция, график функции, способы задания функции, аргумент и значение функции, область определения и множество значений функции, нули функции, промежутки знакопостоянства, монотонность функции, четность/нечетность функции;*

- *строить графики линейной, квадратичной функций, обратной пропорциональности, функции вида: $y = a + \frac{k}{x+b}$, $y = \sqrt{x}$, $y = \sqrt[3]{x}$, $y = |x|$;*

- *на примере квадратичной функции, использовать преобразования графика функции $y=f(x)$ для построения графиков функций $y = af(kx+b)+c$;*

- *составлять уравнения прямой по заданным условиям: проходящей через две точки с заданными координатами, проходящей через данную точку и параллельной данной прямой;*

- *исследовать функцию по ее графику;*

- *находить множество значений, нули, промежутки знакопостоянства, монотонности квадратичной функции;*

- *оперировать понятиями: последовательность, арифметическая прогрессия, геометрическая прогрессия;*

- *решать задачи на арифметическую и геометрическую прогрессию.*

В повседневной жизни и при изучении других предметов:

- иллюстрировать с помощью графика реальную зависимость или процесс по их характеристикам;
- использовать свойства и график квадратичной функции при решении задач из других учебных предметов.

Текстовые задачи

- Решать простые и сложные задачи разных типов, а также задачи повышенной трудности;
- использовать разные краткие записи как модели текстов сложных задач для построения поисковой схемы и решения задач;
- различать модель текста и модель решения задачи, конструировать к одной модели решения несложной задачи разные модели текста задачи;
- знать и применять оба способа поиска решения задач (от требования к условию и от условия к требованию);
- моделировать рассуждения при поиске решения задач с помощью граф-схемы;
- выделять этапы решения задачи и содержание каждого этапа;
- уметь выбирать оптимальный метод решения задачи и осознавать выбор метода, рассматривать различные методы, находить разные решения задачи, если возможно;
- анализировать затруднения при решении задач;
- выполнять различные преобразования предложенной задачи, конструировать новые задачи из данной, в том числе обратные;
- интерпретировать вычислительные результаты в задаче, исследовать полученное решение задачи;
- анализировать всевозможные ситуации взаимного расположения двух объектов и изменение их характеристик при совместном движении (скорость, время, расстояние) при решении задач на движение двух объектов как в одном, так и в противоположных направлениях;
- исследовать всевозможные ситуации при решении задач на движение по реке, рассматривать разные системы отсчета;
- решать разнообразные задачи «на части»;
- решать и обосновывать свое решение задач (выделять математическую основу) нахождение части числа и числа по его части на основе конкретного смысла дроби;

- *осознавать и объяснять идентичность задач разных типов, связывающих три величины (на работу, на покупки, на движение), выделять эти величины и отношения между ними, применять их при решении задач, конструировать собственные задач указанных типов;*

- *владеть основными методами решения задач на смеси, сплавы, концентрации;*
- *решать задачи на проценты, в том числе, сложные проценты с обоснованием, используя разные способы;*

- *решать логические задачи разными способами, в том числе, с двумя блоками и с тремя блоками данных с помощью таблиц;*

- *решать задачи по комбинаторике и теории вероятностей на основе использования изученных методов и обосновывать решение;*

- *решать несложные задачи по математической статистике;*

- *овладеть основными методами решения овладеть основными методами решения сюжетных задач: арифметический, алгебраический, перебор вариантов, геометрический, графический, применять их в новых по сравнению с изученными ситуациях.*

В повседневной жизни и при изучении других предметов:

- *выделять при решении задач характеристики рассматриваемой в задаче ситуации, отличные от реальных (те, от которых абстрагировались), конструировать новые ситуации с учетом этих характеристик, в частности, при решении задач на концентрации, учитывать плотность вещества;*

- *решать и конструировать задачи на основе рассмотрения реальных ситуаций, в которых не требуется точный вычислительный результат;*

- *решать задачи на движение по реке, рассматривая разные системы отсчета.*

Статистика и теория вероятностей

- *Оперировать понятиями: столбчатые и круговые диаграммы, таблицы данных, среднее арифметическое, медиана, наибольшее и наименьшее значения выборки, размах выборки, дисперсия и стандартное отклонение, случайная изменчивость;*

- *извлекать информацию, представленную в таблицах, на диаграммах, графиках;*

- *составлять таблицы, строить диаграммы и графики на основе данных;*

- *оперировать понятиями: факториал числа, перестановки и сочетания, треугольник Паскаля;*

- *применять правило произведения при решении комбинаторных задач;*

- оперировать понятиями: случайный опыт, случайный выбор, испытание, элементарное случайное событие (исход), классическое определение вероятности случайного события, операции над случайными событиями;

- представлять информацию с помощью кругов Эйлера;
- решать задачи на вычисление вероятности с подсчетом количества вариантов с помощью комбинаторики.

В повседневной жизни и при изучении других предметов:

- извлекать, интерпретировать и преобразовывать информацию, представленную в таблицах, на диаграммах, графиках, отражающую свойства и характеристики реальных процессов и явлений;

- определять статистические характеристики выборок по таблицам, диаграммам, графикам, выполнять сравнение в зависимости от цели решения задачи;

- оценивать вероятность реальных событий и явлений.

Геометрические фигуры

- Оперировать понятиями геометрических фигур;

- извлекать, интерпретировать и преобразовывать информацию о геометрических фигурах, представленную на чертежах;

- применять геометрические факты для решения задач, в том числе, предполагающих несколько шагов решения;

- формулировать в простейших случаях свойства и признаки фигур;

- доказывать геометрические утверждения;

- владеть стандартной классификацией плоских фигур (треугольников и четырехугольников).

В повседневной жизни и при изучении других предметов:

- использовать свойства геометрических фигур для решения задач практического характера и задач из смежных дисциплин.

Отношения

- Оперировать понятиями: равенство фигур, равные фигуры, равенство треугольников, параллельность прямых, перпендикулярность прямых, углы между прямыми, перпендикуляр, наклонная, проекция, подобие фигур, подобные фигуры, подобные треугольники;

- применять теорему Фалеса и теорему о пропорциональных отрезках при решении задач;

- *характеризовать взаимное расположение прямой и окружности, двух окружностей.*

В повседневной жизни и при изучении других предметов:

- *использовать отношения для решения задач, возникающих в реальной жизни.*

Измерения и вычисления

- *Оперировать представлениями о длине, площади, объеме как величинами. Применять теорему Пифагора, формулы площади, объема при решении многошаговых задач, в которых не все данные представлены явно, а требуют вычислений, оперировать более широким количеством формул длины, площади, объема, вычислять характеристики комбинаций фигур (окружностей и многоугольников) вычислять расстояния между фигурами, применять тригонометрические формулы для вычислений в более сложных случаях, проводить вычисления на основе равновеликости и равноставленности;*

- *проводить простые вычисления на объемных телах;*
- *формулировать задачи на вычисление длин, площадей и объемов и решать их.*

В повседневной жизни и при изучении других предметов:

- *проводить вычисления на местности;*
- *применять формулы при вычислениях в смежных учебных предметах, в окружающей действительности.*

Геометрические построения

- *Изображать геометрические фигуры по текстовому и символическому описанию;*
- *свободно оперировать чертежными инструментами в несложных случаях,*
- *выполнять построения треугольников, применять отдельные методы построений циркулем и линейкой и проводить простейшие исследования числа решений;*
- *изображать типовые плоские фигуры и объемные тела с помощью простейших компьютерных инструментов.*

В повседневной жизни и при изучении других предметов:

- *выполнять простейшие построения на местности, необходимые в реальной жизни;*
- *оценивать размеры реальных объектов окружающего мира.*

Преобразования

- *Оперировать понятием движения и преобразования подобия, владеть приемами построения фигур с использованием движений и преобразований подобия,*

применять полученные знания и опыт построений в смежных предметах и в реальных ситуациях окружающего мира;

- *строить фигуру, подобную данной, пользоваться свойствами подобия для обоснования свойств фигур;*
- *применять свойства движений для проведения простейших обоснований свойств фигур.*

В повседневной жизни и при изучении других предметов:

- *применять свойства движений и применять подобие для построений и вычислений.*

Векторы и координаты на плоскости

- *Оперировать понятиями вектор, сумма, разность векторов, произведение вектора на число, угол между векторами, скалярное произведение векторов, координаты на плоскости, координаты вектора;*
- *выполнять действия над векторами (сложение, вычитание, умножение на число), вычислять скалярное произведение, определять в простейших случаях угол между векторами, выполнять разложение вектора на составляющие, применять полученные знания в физике, пользоваться формулой вычисления расстояния между точками по известным координатам, использовать уравнения фигур для решения задач;*
- *применять векторы и координаты для решения геометрических задач на вычисление длин, углов.*

В повседневной жизни и при изучении других предметов:

- *использовать понятия векторов и координат для решения задач по физике, географии и другим учебным предметам.*

История математики

- *Характеризовать вклад выдающихся математиков в развитие математики и иных научных областей;*
- *понимать роль математики в развитии России.*

Методы математики

- *Используя изученные методы, проводить доказательство, выполнять опровержение;*
- *выбирать изученные методы и их комбинации для решения математических задач;*
- *использовать математические знания для описания закономерностей в окружающей действительности и произведениях искусства;*

• *применять простейшие программные средства и электронно-коммуникационные системы при решении математических задач.*

Выпускник получит возможность научиться в 7-9 классах для успешного продолжения образования на углубленном уровне

Элементы теории множеств и математической логики

• Свободно оперировать понятиями: множество, характеристики множества, элемент множества, пустое, конечное и бесконечное множество, подмножество, принадлежность, включение, равенство множеств, способы задание множества;

- задавать множества разными способами;
- проверять выполнение характеристического свойства множества;
- свободно оперировать понятиями: высказывание, истинность и ложность высказывания, сложные и простые высказывания, отрицание высказываний; истинность и ложность утверждения и его отрицания, операции над высказываниями: и, или, не; условные высказывания (импликации);

- строить высказывания с использованием законов алгебры высказываний.

В повседневной жизни и при изучении других предметов:

- строить рассуждения на основе использования правил логики;
- использовать множества, операции с множествами, их графическое представление для описания реальных процессов и явлений, при решении задач других учебных предметов.

Числа

• Свободно оперировать понятиями: натуральное число, множество натуральных чисел, целое число, множество целых чисел, обыкновенная дробь, десятичная дробь, смешанное число, рациональное число, множество рациональных чисел, иррациональное число, корень степени n , действительное число, множество действительных чисел, геометрическая интерпретация натуральных, целых, рациональных, действительных чисел;

• понимать и объяснять разницу между позиционной и непозиционной системами записи чисел;

- переводить числа из одной системы записи (системы счисления) в другую;
- доказывать и использовать признаки делимости на 2, 4, 8, 5, 3, 6, 9, 10, 11 суммы и произведения чисел при выполнении вычислений и решении задач;

• выполнять округление рациональных и иррациональных чисел с заданной точностью;

- сравнивать действительные числа разными способами;
- упорядочивать числа, записанные в виде обыкновенной и десятичной дроби, числа, записанные с использованием арифметического квадратного корня, корней степени больше 2;
- находить НОД и НОК чисел разными способами и использовать их при решении задач;
- выполнять вычисления и преобразования выражений, содержащих действительные числа, в том числе корни натуральных степеней.

В повседневной жизни и при изучении других предметов:

- выполнять и объяснять результаты сравнения результатов вычислений при решении практических задач, в том числе приближенных вычислений, используя разные способы сравнений;
- записывать, сравнивать, округлять числовые данные реальных величин с использованием разных систем измерения;
- составлять и оценивать разными способами числовые выражения при решении практических задач и задач из других учебных предметов.

Тождественные преобразования

- Свободно оперировать понятиями степени с целым и дробным показателем;
- выполнять доказательство свойств степени с целыми и дробными показателями;
- оперировать понятиями «одночлен», «многочлен», «многочлен с одной переменной», «многочлен с несколькими переменными», коэффициенты многочлена, «стандартная запись многочлена», степень одночлена и многочлена;
- свободно владеть приемами преобразования целых и дробно-рациональных выражений;
- выполнять разложение многочленов на множители разными способами, с использованием комбинаций различных приемов;
- использовать теорему Виета и теорему, обратную теореме Виета, для поиска корней квадратного трехчлена и для решения задач, в том числе задач с параметрами на основе квадратного трехчлена;
- выполнять деление многочлена на многочлен с остатком;
- доказывать свойства квадратных корней и корней степени n ;
- выполнять преобразования выражений, содержащих квадратные корни, корни степени n ;

- свободно оперировать понятиями «тождество», «тождество на множестве», «тождественное преобразование»;

- выполнять различные преобразования выражений, содержащих модули. $(\sqrt{x^k})^2 = x^k$

В повседневной жизни и при изучении других предметов:

- выполнять преобразования и действия с буквенными выражениями, числовые коэффициенты которых записаны в стандартном виде;

- выполнять преобразования рациональных выражений при решении задач других учебных предметов;

- выполнять проверку правдоподобия физических и химических формул на основе сравнения размерностей и валентностей.

Уравнения и неравенства

- Свободно оперировать понятиями: уравнение, неравенство, равносильные уравнения и неравенства, уравнение, являющееся следствием другого уравнения, уравнения, равносильные на множестве, равносильные преобразования уравнений;

- решать разные виды уравнений и неравенств и их систем, в том числе некоторые уравнения 3 и 4 степеней, дробно-рациональные и иррациональные;

- знать теорему Виета для уравнений степени выше второй;

- понимать смысл теорем о равносильных и неравносильных преобразованиях уравнений и уметь их доказывать;

- владеть разными методами решения уравнений, неравенств и их систем, уметь выбирать метод решения и обосновывать свой выбор;

- использовать метод интервалов для решения неравенств, в том числе дробно-рациональных и включающих в себя иррациональные выражения;

- решать алгебраические уравнения и неравенства и их системы с параметрами алгебраическим и графическим методами;

- владеть разными методами доказательства неравенств;

- решать уравнения в целых числах;

- изображать множества на плоскости, задаваемые уравнениями, неравенствами и их системами.

В повседневной жизни и при изучении других предметов:

- составлять и решать уравнения, неравенства, их системы при решении задач других учебных предметов;

- выполнять оценку правдоподобия результатов, получаемых при решении различных уравнений, неравенств и их систем при решении задач других учебных предметов;

- составлять и решать уравнения и неравенства с параметрами при решении задач других учебных предметов;

- составлять уравнение, неравенство или их систему, описывающие реальную ситуацию или прикладную задачу, интерпретировать полученные результаты.

Функции

- Свободно оперировать понятиями: зависимость, функциональная зависимость, зависимая и независимая переменные, функция, способы задания функции, аргумент и значение функции, область определения и множество значения функции, нули функции, промежутки знакопостоянства, монотонность функции, наибольшее и наименьшее значения, четность/нечетность функции, периодичность функции, график функции, вертикальная, горизонтальная, наклонная асимптоты; график зависимости, не являющейся функцией,

- строить графики функций: линейной, квадратичной, дробно-линейной, степенной при разных значениях показателя степени, $y = |x|$;

- использовать преобразования графика функции $y = f(x)$ для построения графиков функций $y = af(kx + b) + c$;

- анализировать свойства функций и вид графика в зависимости от параметров;

- свободно оперировать понятиями: последовательность, ограниченная последовательность, монотонно возрастающая (убывающая) последовательность, предел последовательности, арифметическая прогрессия, геометрическая прогрессия, характеристическое свойство арифметической (геометрической) прогрессии;

- использовать метод математической индукции для вывода формул, доказательства равенств и неравенств, решения задач на делимость;

- исследовать последовательности, заданные рекуррентно;

- решать комбинированные задачи на арифметическую и геометрическую прогрессии.

В повседневной жизни и при изучении других предметов:

- конструировать и исследовать функции, соответствующие реальным процессам и явлениям, интерпретировать полученные результаты в соответствии со спецификой исследуемого процесса или явления;

- использовать графики зависимостей для исследования реальных процессов и явлений;
- конструировать и исследовать функции при решении задач других учебных предметов, интерпретировать полученные результаты в соответствии со спецификой учебного предмета.

Статистика и теория вероятностей

- Свободно оперировать понятиями: столбчатые и круговые диаграммы, таблицы данных, среднее арифметическое, медиана, наибольшее и наименьшее значения выборки, размах выборки, дисперсия и стандартное отклонение, случайная изменчивость;
- выбирать наиболее удобный способ представления информации, адекватный ее свойствам и целям анализа;
- вычислять числовые характеристики выборки;
- свободно оперировать понятиями: факториал числа, перестановки, сочетания и размещения, треугольник Паскаля;
- свободно оперировать понятиями: случайный опыт, случайный выбор, испытание, элементарное случайное событие (исход), классическое определение вероятности случайного события, операции над случайными событиями, основные комбинаторные формулы;
- свободно оперировать понятиями: случайный опыт, случайный выбор, испытание, элементарное случайное событие (исход), классическое определение вероятности случайного события, операции над случайными событиями, основные комбинаторные формулы;
- знать примеры случайных величин, и вычислять их статистические характеристики;
- использовать формулы комбинаторики при решении комбинаторных задач;
- решать задачи на вычисление вероятности в том числе с использованием формул.

В повседневной жизни и при изучении других предметов:

- представлять информацию о реальных процессах и явлениях способом, адекватным ее свойствам и цели исследования;
- анализировать и сравнивать статистические характеристики выборок, полученных в процессе решения прикладной задачи, изучения реального явления, решения задачи из других учебных предметов;
- оценивать вероятность реальных событий и явлений в различных ситуациях.

Текстовые задачи

- Решать простые и сложные задачи, а также задачи повышенной трудности и выделять их математическую основу;
- распознавать разные виды и типы задач;
- использовать разные краткие записи как модели текстов сложных задач и задач повышенной сложности для построения поисковой схемы и решения задач, выбирать оптимальную для рассматриваемой в задаче ситуации модель текста задачи;
- различать модель текста и модель решения задачи, конструировать к одной модели решения сложных задач разные модели текста задачи;
- знать и применять три способа поиска решения задач (от требования к условию и от условия к требованию, комбинированный);
- моделировать рассуждения при поиске решения задач с помощью граф-схемы;
- выделять этапы решения задачи и содержание каждого этапа;
- уметь выбирать оптимальный метод решения задачи и осознавать выбор метода, рассматривать различные методы, находить разные решения задачи, если возможно;
- анализировать затруднения при решении задач;
- выполнять различные преобразования предложенной задачи, конструировать новые задачи из данной, в том числе обратные;
- интерпретировать вычислительные результаты в задаче, исследовать полученное решение задачи;
- изменять условие задач (количественные или качественные данные), исследовать измененное преобразованное;
- анализировать всевозможные ситуации взаимного расположения двух объектов и изменение их характеристик при совместном движении (скорость, время, расстояние) при решении задач на движение двух объектов как в одном, так и в противоположных направлениях, конструировать новые ситуации на основе изменения условий задачи при движении по реке;
- исследовать всевозможные ситуации при решении задач на движение по реке, рассматривать разные системы отсчета;
- решать разнообразные задачи «на части»;
- решать и обосновывать свое решение задач (выделять математическую основу) нахождение части числа и числа по его части на основе конкретного смысла дроби;

- объяснять идентичность задач разных типов, связывающих три величины (на работу, на покупки, на движение), выделять эти величины и отношения между ними, применять их при решении задач, конструировать собственные задачи указанных типов;
- владеть основными методами решения задач на смеси, сплавы, концентрации, использовать их в новых ситуациях по отношению к изученным в процессе обучения;
- решать задачи на проценты, в том числе, сложные проценты с обоснованием, используя разные способы;
- решать логические задачи разными способами, в том числе, с двумя блоками и с тремя блоками данных с помощью таблиц;
- решать задачи по комбинаторике и теории вероятностей на основе использования изученных методов и обосновывать решение;
- решать несложные задачи по математической статистике;
- овладеть основными методами решения сюжетных задач: арифметический, алгебраический, перебор вариантов, геометрический, графический, применять их в новых по сравнению с изученными ситуациях.

В повседневной жизни и при изучении других предметов:

- конструировать новые для данной задачи задачные ситуации с учетом реальных характеристик, в частности, при решении задач на концентрации, учитывать плотность вещества; решать и конструировать задачи на основе рассмотрения реальных ситуаций, в которых не требуется точный вычислительный результат;
- решать задачи на движение по реке, рассматривая разные системы отсчета;
- конструировать задачные ситуации, приближенные к реальной действительности.

Геометрические фигуры

- Свободно оперировать геометрическими понятиями при решении задач и проведении математических рассуждений;
- самостоятельно формулировать определения геометрических фигур, выдвигать гипотезы о новых свойствах и признаках геометрических фигур и обосновывать или опровергать их, обобщать или конкретизировать результаты на новые классы фигур, проводить в несложных случаях классификацию фигур по различным основаниям;
- исследовать чертежи, включая комбинации фигур, извлекать, интерпретировать и преобразовывать информацию, представленную на чертежах;
- решать задачи геометрического содержания, в том числе в ситуациях, когда алгоритм решения не следует явно из условия, выполнять необходимые для решения

задачи дополнительные построения, исследовать возможность применения теорем и формул для решения задач;

- формулировать и доказывать геометрические утверждения.

В повседневной жизни и при изучении других предметов:

• составлять с использованием свойств геометрических фигур математические модели для решения задач практического характера и задач из смежных дисциплин, исследовать полученные модели и интерпретировать результат.

Отношения

- Владеть понятием отношения как метапредметным;
- свободно оперировать понятиями: равенство фигур, равные фигуры, равенство треугольников, параллельность прямых, перпендикулярность прямых, углы между прямыми, перпендикуляр, наклонная, проекция, подобие фигур, подобные фигуры, подобные треугольники;

- использовать свойства подобия и равенства фигур при решении задач.

В повседневной жизни и при изучении других предметов:

- использовать отношения для построения и исследования математических моделей объектов реальной жизни.

Измерения и вычисления

- Свободно оперировать понятиями длина, площадь, объем, величина угла как величинами, использовать равновеликость и равносторонность при решении задач на вычисление, самостоятельно получать и использовать формулы для вычислений площадей и объемов фигур, свободно оперировать широким набором формул на вычисление при решении сложных задач, в том числе и задач на вычисление в комбинациях окружности и треугольника, окружности и четырехугольника, а также с применением тригонометрии;

- самостоятельно формулировать гипотезы и проверять их достоверность.

В повседневной жизни и при изучении других предметов:

- свободно оперировать формулами при решении задач в других учебных предметах и при проведении необходимых вычислений в реальной жизни.

Геометрические построения

- Оперировать понятием набора элементов, определяющих геометрическую фигуру,
- владеть набором методов построений циркулем и линейкой;
- проводить анализ и реализовывать этапы решения задач на построение.

В повседневной жизни и при изучении других предметов:

- выполнять построения на местности;
- оценивать размеры реальных объектов окружающего мира.

Преобразования

- Оперировать движениями и преобразованиями как метапредметными понятиями;
- оперировать понятием движения и преобразования подобия для обоснований, свободно владеть приемами построения фигур с помощью движений и преобразования подобия, а также комбинациями движений, движений и преобразований;
- использовать свойства движений и преобразований для проведения обоснования и доказательства утверждений в геометрии и других учебных предметах;
- пользоваться свойствами движений и преобразований при решении задач.

В повседневной жизни и при изучении других предметов:

- применять свойства движений и применять подобие для построений и вычислений.

Векторы и координаты на плоскости

- Свободно оперировать понятиями вектор, сумма, разность векторов, произведение вектора на число, скалярное произведение векторов, координаты на плоскости, координаты вектора;
- владеть векторным и координатным методом на плоскости для решения задач на вычисление и доказательства;
- выполнять с помощью векторов и координат доказательство известных ему геометрических фактов (свойства средних линий, теорем о замечательных точках и т.п.) и получать новые свойства известных фигур;
- использовать уравнения фигур для решения задач и самостоятельно составлять уравнения отдельных плоских фигур.

В повседневной жизни и при изучении других предметов:

- использовать понятия векторов и координат для решения задач по физике, географии и другим учебным предметам.

История математики

- Понимать математику как строго организованную систему научных знаний, в частности владеть представлениями об аксиоматическом построении геометрии и первичными представлениями о неевклидовых геометриях;
- рассматривать математику в контексте истории развития цивилизации и истории развития науки, понимать роль математики в развитии России.

Методы математики

- Владеть знаниями о различных методах обоснования и опровержения математических утверждений и самостоятельно применять их;
- владеть навыками анализа условия задачи и определения подходящих для решения задач изученных методов или их комбинаций;
- характеризовать произведения искусства с учетом математических закономерностей в природе, использовать математические закономерности в самостоятельном творчестве.

1.2.5.9. Информатика

Выпускник научится:

- различать содержание основных понятий предмета: информатика, информация, информационный процесс, информационная система, информационная модель и др.;
- различать виды информации по способам ее восприятия человеком и по способам ее представления на материальных носителях;
- раскрывать общие закономерности протекания информационных процессов в системах различной природы;
- приводить примеры информационных процессов – процессов, связанные с хранением, преобразованием и передачей данных – в живой природе и технике;
- классифицировать средства ИКТ в соответствии с кругом выполняемых задач;
- узнает о назначении основных компонентов компьютера (процессора, оперативной памяти, внешней энергонезависимой памяти, устройств ввода-вывода), характеристиках этих устройств;
- определять качественные и количественные характеристики компонентов компьютера;
- узнает об истории и тенденциях развития компьютеров; о том как можно улучшить характеристики компьютеров;
- узнает о том, какие задачи решаются с помощью суперкомпьютеров.

Выпускник получит возможность:

- осознано подходить к выбору ИКТ-средств для своих учебных и иных целей;
- узнать о физических ограничениях на значения характеристик компьютера.

Математические основы информатики

Выпускник научится:

- описывать размер двоичных текстов, используя термины «бит», «байт» и производные от них; использовать термины, описывающие скорость передачи данных, оценивать время передачи данных;

- кодировать и декодировать тексты по заданной кодовой таблице;

- оперировать понятиями, связанными с передачей данных (источник и приемник данных: канал связи, скорость передачи данных по каналу связи, пропускная способность канала связи);

- определять минимальную длину кодового слова по заданным алфавиту кодируемого текста и кодовому алфавиту (для кодового алфавита из 2, 3 или 4 символов);

- определять длину кодовой последовательности по длине исходного текста и кодовой таблице равномерного кода;

- записывать в двоичной системе целые числа от 0 до 1024; переводить заданное натуральное число из десятичной записи в двоичную и из двоичной в десятичную; сравнивать числа в двоичной записи; складывать и вычитать числа, записанные в двоичной системе счисления;

- записывать логические выражения, составленные с помощью операций «и», «или», «не» и скобок, определять истинность такого составного высказывания, если известны значения истинности входящих в него элементарных высказываний;

- определять количество элементов в множествах, полученных из двух или трех базовых множеств с помощью операций объединения, пересечения и дополнения;

- использовать терминологию, связанную с графами (вершина, ребро, путь, длина ребра и пути), деревьями (корень, лист, высота дерева) и списками (первый элемент, последний элемент, предыдущий элемент, следующий элемент; вставка, удаление и замена элемента);

- описывать граф с помощью матрицы смежности с указанием длин ребер (знание термина «матрица смежности» не обязательно);

- познакомиться с двоичным кодированием текстов и с наиболее употребительными современными кодами;

- использовать основные способы графического представления числовой информации, (графики, диаграммы).

Выпускник получит возможность:

- познакомиться с примерами математических моделей и использования компьютеров при их анализе; понять сходства и различия между математической

моделью объекта и его натурной моделью, между математической моделью объекта/явления и словесным описанием;

- узнать о том, что любые дискретные данные можно описать, используя алфавит, содержащий только два символа, например, 0 и 1;

- познакомиться с тем, как информация (данные) представляется в современных компьютерах и робототехнических системах;

- познакомиться с примерами использования графов, деревьев и списков при описании реальных объектов и процессов;

- ознакомиться с влиянием ошибок измерений и вычислений на выполнение алгоритмов управления реальными объектами (на примере учебных автономных роботов);

- узнать о наличии кодов, которые исправляют ошибки искажения, возникающие при передаче информации.

Алгоритмы и элементы программирования

Выпускник научится:

- составлять алгоритмы для решения учебных задач различных типов;
- выражать алгоритм решения задачи различными способами (словесным, графическим, в том числе и в виде блок-схемы, с помощью формальных языков и др.);

- определять наиболее оптимальный способ выражения алгоритма для решения конкретных задач (словесный, графический, с помощью формальных языков);

- определять результат выполнения заданного алгоритма или его фрагмента;

- использовать термины «исполнитель», «алгоритм», «программа», а также понимать разницу между употреблением этих терминов в обыденной речи и в информатике;

- выполнять без использования компьютера («вручную») несложные алгоритмы управления исполнителями и анализа числовых и текстовых данных, записанные на конкретном языке программирования с использованием основных управляющих конструкций последовательного программирования (линейная программа, ветвление, повторение, вспомогательные алгоритмы);

- составлять несложные алгоритмы управления исполнителями и анализа числовых и текстовых данных с использованием основных управляющих конструкций последовательного программирования и записывать их в виде программ на выбранном языке программирования; выполнять эти программы на компьютере;

- использовать величины (переменные) различных типов, табличные величины (массивы), а также выражения, составленные из этих величин; использовать оператор присваивания;

- анализировать предложенный алгоритм, например, определять какие результаты возможны при заданном множестве исходных значений;

- использовать логические значения, операции и выражения с ними;

- записывать на выбранном языке программирования арифметические и логические выражения и вычислять их значения.

Выпускник получит возможность:

- *познакомиться с использованием в программах строковых величин и с операциями со строковыми величинами;*

- *создавать программы для решения задач, возникающих в процессе учебы и вне ее;*

- *познакомиться с задачами обработки данных и алгоритмами их решения;*

- *познакомиться с понятием «управление», с примерами того, как компьютер управляет различными системами (роботы, летательные и космические аппараты, станки, оросительные системы, движущиеся модели и др.);*

- *познакомиться с учебной средой составления программ управления автономными роботами и разобрать примеры алгоритмов управления, разработанными в этой среде.*

Использование программных систем и сервисов

Выпускник научится:

- классифицировать файлы по типу и иным параметрам;

- выполнять основные операции с файлами (создавать, сохранять, редактировать, удалять, архивировать, «распаковывать» архивные файлы);

- разбираться в иерархической структуре файловой системы;

- осуществлять поиск файлов средствами операционной системы;

- использовать динамические (электронные) таблицы, в том числе формулы с использованием абсолютной, относительной и смешанной адресации, выделение диапазона таблицы и упорядочивание (сортировку) его элементов; построение диаграмм (круговой и столбчатой);

- использовать табличные (реляционные) базы данных, выполнять отбор строк таблицы, удовлетворяющих определенному условию;

- анализировать доменные имена компьютеров и адреса документов в Интернете;

- проводить поиск информации в сети Интернет по запросам с использованием логических операций.

Выпускник овладеет (как результат применения программных систем и интернет-сервисов в данном курсе и во всем образовательном процессе):

- навыками работы с компьютером; знаниями, умениями и навыками, достаточными для работы с различными видами программных систем и интернет-сервисов (файловые менеджеры, текстовые редакторы, электронные таблицы, браузеры, поисковые системы, словари, электронные энциклопедии); умением описывать работу этих систем и сервисов с использованием соответствующей терминологии;

- различными формами представления данных (таблицы, диаграммы, графики и т. д.);

- приемами безопасной организации своего личного пространства данных с использованием индивидуальных накопителей данных, интернет-сервисов и т. п.;

- основами соблюдения норм информационной этики и права;

- познакомится с программными средствами для работы с аудиовизуальными данными и соответствующим понятийным аппаратом;

- узнает о дискретном представлении аудиовизуальных данных.

Выпускник получит возможность (в данном курсе и иной учебной деятельности):

- *узнать о данных от датчиков, например, датчиков роботизированных устройств;*

- *практиковаться в использовании основных видов прикладного программного обеспечения (редакторы текстов, электронные таблицы, браузеры и др.);*

- *познакомиться с примерами использования математического моделирования в современном мире;*

- *познакомиться с принципами функционирования Интернета и сетевого взаимодействия между компьютерами, с методами поиска в Интернете;*

- *познакомиться с постановкой вопроса о том, насколько достоверна полученная информация, подкреплена ли она доказательствами подлинности (пример: наличие электронной подписи); познакомиться с возможными подходами к оценке достоверности информации (пример: сравнение данных из разных источников);*

- *узнать о том, что в сфере информатики и ИКТ существуют международные и национальные стандарты;*

- *узнать о структуре современных компьютеров и назначении их элементов;*

- *получить представление об истории и тенденциях развития ИКТ;*

- *познакомиться с примерами использования ИКТ в современном мире;*

- *получить представления о роботизированных устройствах и их использовании на производстве и в научных исследованиях.*

1.2.5.10. Физика

Выпускник научится:

- соблюдать правила безопасности и охраны труда при работе с учебным и лабораторным оборудованием;
- понимать смысл основных физических терминов: физическое тело, физическое явление, физическая величина, единицы измерения;
- распознавать проблемы, которые можно решить при помощи физических методов; анализировать отдельные этапы проведения исследований и интерпретировать результаты наблюдений и опытов;
- ставить опыты по исследованию физических явлений или физических свойств тел без использования прямых измерений; при этом формулировать проблему/задачу учебного эксперимента; собирать установку из предложенного оборудования; проводить опыт и формулировать выводы.

Примечание. При проведении исследования физических явлений измерительные приборы используются лишь как датчики измерения физических величин. Записи показаний прямых измерений в этом случае не требуется.

- понимать роль эксперимента в получении научной информации;
- проводить прямые измерения физических величин: время, расстояние, масса тела, объем, сила, температура, атмосферное давление, влажность воздуха, напряжение, сила тока, радиационный фон (с использованием дозиметра); при этом выбирать оптимальный способ измерения и использовать простейшие методы оценки погрешностей измерений.

Примечание. Любая учебная программа должна обеспечивать овладение прямыми измерениями всех перечисленных физических величин.

- проводить исследование зависимостей физических величин с использованием прямых измерений: при этом конструировать установку, фиксировать результаты полученной зависимости физических величин в виде таблиц и графиков, делать выводы по результатам исследования;
- проводить косвенные измерения физических величин: при выполнении измерений собирать экспериментальную установку, следуя предложенной инструкции, вычислять значение величины и анализировать полученные результаты с учетом заданной точности измерений;

- анализировать ситуации практико-ориентированного характера, узнавать в них проявление изученных физических явлений или закономерностей и применять имеющиеся знания для их объяснения;

- понимать принципы действия машин, приборов и технических устройств, условия их безопасного использования в повседневной жизни;

- использовать при выполнении учебных задач научно-популярную литературу о физических явлениях, справочные материалы, ресурсы Интернет.

Выпускник получит возможность научиться:

- *осознавать ценность научных исследований, роль физики в расширении представлений об окружающем мире и ее вклад в улучшение качества жизни;*

- *использовать приемы построения физических моделей, поиска и формулировки доказательств выдвинутых гипотез и теоретических выводов на основе эмпирически установленных фактов;*

- *сравнивать точность измерения физических величин по величине их относительной погрешности при проведении прямых измерений;*

- *самостоятельно проводить косвенные измерения и исследования физических величин с использованием различных способов измерения физических величин, выбирать средства измерения с учетом необходимой точности измерений, обосновывать выбор способа измерения, адекватного поставленной задаче, проводить оценку достоверности полученных результатов;*

- *воспринимать информацию физического содержания в научно-популярной литературе и средствах массовой информации, критически оценивать полученную информацию, анализируя ее содержание и данные об источнике информации;*

- *создавать собственные письменные и устные сообщения о физических явлениях на основе нескольких источников информации, сопровождать выступление презентацией, учитывая особенности аудитории сверстников.*

Механические явления

Выпускник научится:

- распознавать механические явления и объяснять на основе имеющихся знаний основные свойства или условия протекания этих явлений: равномерное и неравномерное движение, равномерное и равноускоренное прямолинейное движение, относительность механического движения, свободное падение тел, равномерное движение по окружности, инерция, взаимодействие тел, реактивное движение, передача давления твердыми телами, жидкостями и газами, атмосферное давление, плавание тел, равновесие твердых тел, имеющих закрепленную ось вращения, колебательное движение, резонанс, волновое

движение (звук);

- описывать изученные свойства тел и механические явления, используя физические величины: путь, перемещение, скорость, ускорение, период обращения, масса тела, плотность вещества, сила (сила тяжести, сила упругости, сила трения), давление, импульс тела, кинетическая энергия, потенциальная энергия, механическая работа, механическая мощность, КПД при совершении работы с использованием простого механизма, сила трения, амплитуда, период и частота колебаний, длина волны и скорость ее распространения; при описании правильно трактовать физический смысл используемых величин, их обозначения и единицы измерения, находить формулы, связывающие данную физическую величину с другими величинами, вычислять значение физической величины;

- анализировать свойства тел, механические явления и процессы, используя физические законы: закон сохранения энергии, закон всемирного тяготения, принцип суперпозиции сил (нахождение равнодействующей силы), I, II и III законы Ньютона, закон сохранения импульса, закон Гука, закон Паскаля, закон Архимеда; при этом различать словесную формулировку закона и его математическое выражение;

- различать основные признаки изученных физических моделей: материальная точка, инерциальная система отсчета;

- решать задачи, используя физические законы (закон сохранения энергии, закон всемирного тяготения, принцип суперпозиции сил, I, II и III законы Ньютона, закон сохранения импульса, закон Гука, закон Паскаля, закон Архимеда) и формулы, связывающие физические величины (путь, скорость, ускорение, масса тела, плотность вещества, сила, давление, импульс тела, кинетическая энергия, потенциальная энергия, механическая работа, механическая мощность, КПД простого механизма, сила трения скольжения, коэффициент трения, амплитуда, период и частота колебаний, длина волны и скорость ее распространения): на основе анализа условия задачи записывать краткое условие, выделять физические величины, законы и формулы, необходимые для ее решения, проводить расчеты и оценивать реальность полученного значения физической величины.

Выпускник получит возможность научиться:

- *использовать знания о механических явлениях в повседневной жизни для обеспечения безопасности при обращении с приборами и техническими устройствами, для сохранения здоровья и соблюдения норм экологического поведения в окружающей среде; приводить примеры практического использования физических знаний о механических явлениях и физических законах; примеры использования возобновляемых*

источников энергии; экологических последствий исследования космического пространства;

- различать границы применимости физических законов, понимать всеобщий характер фундаментальных законов (закон сохранения механической энергии, закон сохранения импульса, закон всемирного тяготения) и ограниченность использования частных законов (закон Гука, Архимеда и др.);

- находить адекватную предложенной задаче физическую модель, разрешать проблему как на основе имеющихся знаний по механике с использованием математического аппарата, так и при помощи методов оценки.

Тепловые явления

Выпускник научится:

- распознавать тепловые явления и объяснять на базе имеющихся знаний основные свойства или условия протекания этих явлений: диффузия, изменение объема тел при нагревании (охлаждении), большая сжимаемость газов, малая сжимаемость жидкостей и твердых тел; тепловое равновесие, испарение, конденсация, плавление, кристаллизация, кипение, влажность воздуха, различные способы теплопередачи (теплопроводность, конвекция, излучение), агрегатные состояния вещества, поглощение энергии при испарении жидкости и выделение ее при конденсации пара, зависимость температуры кипения от давления;

- описывать изученные свойства тел и тепловые явления, используя физические величины: количество теплоты, внутренняя энергия, температура, удельная теплоемкость вещества, удельная теплота плавления, удельная теплота парообразования, удельная теплота сгорания топлива, коэффициент полезного действия теплового двигателя; при описании правильно трактовать физический смысл используемых величин, их обозначения и единицы измерения, находить формулы, связывающие данную физическую величину с другими величинами, вычислять значение физической величины;

- анализировать свойства тел, тепловые явления и процессы, используя основные положения атомно-молекулярного учения о строении вещества и закон сохранения энергии;

- различать основные признаки изученных физических моделей строения газов, жидкостей и твердых тел;

- приводить примеры практического использования физических знаний о тепловых явлениях;

- решать задачи, используя закон сохранения энергии в тепловых процессах и формулы, связывающие физические величины (количество теплоты, температура,

удельная теплоемкость вещества, удельная теплота плавления, удельная теплота парообразования, удельная теплота сгорания топлива, коэффициент полезного действия теплового двигателя): на основе анализа условия задачи записывать краткое условие, выделять физические величины, законы и формулы, необходимые для ее решения, проводить расчеты и оценивать реальность полученного значения физической величины.

Выпускник получит возможность научиться:

- *использовать знания о тепловых явлениях в повседневной жизни для обеспечения безопасности при обращении с приборами и техническими устройствами, для сохранения здоровья и соблюдения норм экологического поведения в окружающей среде; приводить примеры экологических последствий работы двигателей внутреннего сгорания, тепловых и гидроэлектростанций;*

- *различать границы применимости физических законов, понимать всеобщий характер фундаментальных физических законов (закон сохранения энергии в тепловых процессах) и ограниченность использования частных законов;*

- *находить адекватную предложенной задаче физическую модель, разрешать проблему как на основе имеющихся знаний о тепловых явлениях с использованием математического аппарата, так и при помощи методов оценки.*

Электрические и магнитные явления

Выпускник научится:

- *распознавать электромагнитные явления и объяснять на основе имеющихся знаний основные свойства или условия протекания этих явлений: электризация тел, взаимодействие зарядов, электрический ток и его действия (тепловое, химическое, магнитное), взаимодействие магнитов, электромагнитная индукция, действие магнитного поля на проводник с током и на движущуюся заряженную частицу, действие электрического поля на заряженную частицу, электромагнитные волны, прямолинейное распространение света, отражение и преломление света, дисперсия света.*

- *составлять схемы электрических цепей с последовательным и параллельным соединением элементов, различая условные обозначения элементов электрических цепей (источник тока, ключ, резистор, реостат, лампочка, амперметр, вольтметр).*

- *использовать оптические схемы для построения изображений в плоском зеркале и собирающей линзе.*

- *описывать изученные свойства тел и электромагнитные явления, используя физические величины: электрический заряд, сила тока, электрическое напряжение, электрическое сопротивление, удельное сопротивление вещества, работа электрического поля, мощность тока, фокусное расстояние и оптическая сила линзы, скорость*

электромагнитных волн, длина волны и частота света; при описании верно трактовать физический смысл используемых величин, их обозначения и единицы измерения; находить формулы, связывающие данную физическую величину с другими величинами.

- анализировать свойства тел, электромагнитные явления и процессы, используя физические законы: закон сохранения электрического заряда, закон Ома для участка цепи, закон Джоуля-Ленца, закон прямолинейного распространения света, закон отражения света, закон преломления света; при этом различать словесную формулировку закона и его математическое выражение.

- приводить примеры практического использования физических знаний о электромагнитных явлениях

- решать задачи, используя физические законы (закон Ома для участка цепи, закон Джоуля-Ленца, закон прямолинейного распространения света, закон отражения света, закон преломления света) и формулы, связывающие физические величины (сила тока, электрическое напряжение, электрическое сопротивление, удельное сопротивление вещества, работа электрического поля, мощность тока, фокусное расстояние и оптическая сила линзы, скорость электромагнитных волн, длина волны и частота света, формулы расчета электрического сопротивления при последовательном и параллельном соединении проводников): на основе анализа условия задачи записывать краткое условие, выделять физические величины, законы и формулы, необходимые для ее решения, проводить расчеты и оценивать реальность полученного значения физической величины.

Выпускник получит возможность научиться:

- *использовать знания об электромагнитных явлениях в повседневной жизни для обеспечения безопасности при обращении с приборами и техническими устройствами, для сохранения здоровья и соблюдения норм экологического поведения в окружающей среде; приводить примеры влияния электромагнитных излучений на живые организмы;*

- *различать границы применимости физических законов, понимать всеобщий характер фундаментальных законов (закон сохранения электрического заряда) и ограниченность использования частных законов (закон Ома для участка цепи, закон Джоуля-Ленца и др.);*

- *использовать приемы построения физических моделей, поиска и формулировки доказательств выдвинутых гипотез и теоретических выводов на основе эмпирически установленных фактов;*

- *находить адекватную предложенной задаче физическую модель, разрешать проблему как на основе имеющихся знаний об электромагнитных явлениях с использованием математического аппарата, так и при помощи методов оценки.*

Квантовые явления

Выпускник научится:

- распознавать квантовые явления и объяснять на основе имеющихся знаний основные свойства или условия протекания этих явлений: естественная и искусственная радиоактивность, α -, β - и γ -излучения, возникновение линейчатого спектра излучения атома;
- описывать изученные квантовые явления, используя физические величины: массовое число, зарядовое число, период полураспада, энергия фотонов; при описании правильно трактовать физический смысл используемых величин, их обозначения и единицы измерения; находить формулы, связывающие данную физическую величину с другими величинами, вычислять значение физической величины;
- анализировать квантовые явления, используя физические законы и постулаты: закон сохранения энергии, закон сохранения электрического заряда, закон сохранения массового числа, закономерности излучения и поглощения света атомом, при этом различать словесную формулировку закона и его математическое выражение;
- различать основные признаки планетарной модели атома, нуклонной модели атомного ядра;
- приводить примеры проявления в природе и практического использования радиоактивности, ядерных и термоядерных реакций, спектрального анализа.

Выпускник получит возможность научиться:

- *использовать полученные знания в повседневной жизни при обращении с приборами и техническими устройствами (счетчик ионизирующих частиц, дозиметр), для сохранения здоровья и соблюдения норм экологического поведения в окружающей среде;*
- *соотносить энергию связи атомных ядер с дефектом массы;*
- *приводить примеры влияния радиоактивных излучений на живые организмы; понимать принцип действия дозиметра и различать условия его использования;*
- *понимать экологические проблемы, возникающие при использовании атомных электростанций, и пути решения этих проблем, перспективы использования управляемого термоядерного синтеза.*

Элементы астрономии

Выпускник научится:

- указывать названия планет Солнечной системы; различать основные признаки суточного вращения звездного неба, движения Луны, Солнца и планет относительно звезд;

- понимать различия между гелиоцентрической и геоцентрической системами мира;

Выпускник получит возможность научиться:

- *указывать общие свойства и отличия планет земной группы и планет-гигантов; малых тел Солнечной системы и больших планет; пользоваться картой звездного неба при наблюдениях звездного неба;*
- *различать основные характеристики звезд (размер, цвет, температура) соотносить цвет звезды с ее температурой;*
- *различать гипотезы о происхождении Солнечной системы.*

1.2.5.11. Биология

В результате изучения курса биологии в основной школе:

Выпускник **научится** пользоваться научными методами для распознавания биологических проблем; давать научное объяснение биологическим фактам, процессам, явлениям, закономерностям, их роли в жизни организмов и человека; проводить наблюдения за живыми объектами, собственным организмом; описывать биологические объекты, процессы и явления; ставить несложные биологические эксперименты и интерпретировать их результаты.

Выпускник овладеет системой биологических знаний – понятиями, закономерностями, законами, теориями, имеющими важное общеобразовательное и познавательное значение; сведениями по истории становления биологии как науки.

Выпускник освоит общие приемы: оказания первой помощи; рациональной организации труда и отдыха; выращивания и размножения культурных растений и домашних животных, ухода за ними; проведения наблюдений за состоянием собственного организма; правила работы в кабинете биологии, с биологическими приборами и инструментами.

Выпускник приобретет навыки использования научно-популярной литературы по биологии, справочных материалов (на бумажных и электронных носителях), ресурсов Интернета при выполнении учебных задач.

Выпускник получит возможность научиться:

- *осознанно использовать знания основных правил поведения в природе и основ здорового образа жизни в быту;*
- *выбирать целевые и смысловые установки в своих действиях и поступках по отношению к живой природе, здоровью своему и окружающих;*

• ориентироваться в системе познавательных ценностей – воспринимать информацию биологического содержания в научно-популярной литературе, средствах массовой информации и Интернет-ресурсах, критически оценивать полученную информацию, анализируя ее содержание и данные об источнике информации;

• создавать собственные письменные и устные сообщения о биологических явлениях и процессах на основе нескольких источников информации, сопровождать выступление презентацией, учитывая особенности аудитории сверстников.

Живые организмы

Выпускник научится:

• выделять существенные признаки биологических объектов (клеток и организмов растений, животных, грибов, бактерий) и процессов, характерных для живых организмов;

• аргументировать, приводить доказательства родства различных таксонов растений, животных, грибов и бактерий;

• аргументировать, приводить доказательства различий растений, животных, грибов и бактерий;

• осуществлять классификацию биологических объектов (растений, животных, бактерий, грибов) на основе определения их принадлежности к определенной систематической группе;

• раскрывать роль биологии в практической деятельности людей; роль различных организмов в жизни человека;

• объяснять общность происхождения и эволюции систематических групп растений и животных на примерах сопоставления биологических объектов;

• выявлять примеры и раскрывать сущность приспособленности организмов к среде обитания;

• различать по внешнему виду, схемам и описаниям реальные биологические объекты или их изображения, выявлять отличительные признаки биологических объектов;

• сравнивать биологические объекты (растения, животные, бактерии, грибы), процессы жизнедеятельности; делать выводы и умозаключения на основе сравнения;

• устанавливать взаимосвязи между особенностями строения и функциями клеток и тканей, органов и систем органов;

• использовать методы биологической науки: наблюдать и описывать биологические объекты и процессы; ставить биологические эксперименты и объяснять их результаты;

• знать и аргументировать основные правила поведения в природе;

- анализировать и оценивать последствия деятельности человека в природе;
- описывать и использовать приемы выращивания и размножения культурных растений и домашних животных, ухода за ними;

- знать и соблюдать правила работы в кабинете биологии.

Выпускник получит возможность научиться:

- *находить информацию о растениях, животных грибах и бактериях в научно-популярной литературе, биологических словарях, справочниках, Интернет ресурсе, анализировать и оценивать ее, переводить из одной формы в другую;*

- *основам исследовательской и проектной деятельности по изучению организмов различных царств живой природы, включая умения формулировать задачи, представлять работу на защиту и защищать ее.*

- *использовать приемы оказания первой помощи при отравлении ядовитыми грибами, ядовитыми растениями, укусах животных; работы с определителями растений; размножения и выращивания культурных растений, уходом за домашними животными;*

- *ориентироваться в системе моральных норм и ценностей по отношению к объектам живой природы (признание высокой ценности жизни во всех ее проявлениях, экологическое сознание, эмоционально-ценностное отношение к объектам живой природы);*

- *осознанно использовать знания основных правил поведения в природе; выбирать целевые и смысловые установки в своих действиях и поступках по отношению к живой природе;*

- *создавать собственные письменные и устные сообщения о растениях, животных, бактериях и грибах на основе нескольких источников информации, сопровождать выступление презентацией, учитывая особенности аудитории сверстников;*

- *работать в группе сверстников при решении познавательных задач связанных с изучением особенностей строения и жизнедеятельности растений, животных, грибов и бактерий, планировать совместную деятельность, учитывать мнение окружающих и адекватно оценивать собственный вклад в деятельность группы.*

Человек и его здоровье

Выпускник научится:

- *выделять существенные признаки биологических объектов (животных клеток и тканей, органов и систем органов человека) и процессов жизнедеятельности, характерных для организма человека;*

- аргументировать, приводить доказательства взаимосвязи человека и окружающей среды, родства человека с животными;
- аргументировать, приводить доказательства отличий человека от животных;
- аргументировать, приводить доказательства необходимости соблюдения мер профилактики заболеваний, травматизма, стрессов, вредных привычек, нарушения осанки, зрения, слуха, инфекционных и простудных заболеваний;
- объяснять эволюцию вида Человек разумный на примерах сопоставления биологических объектов и других материальных артефактов;
- выявлять примеры и пояснять проявление наследственных заболеваний у человека, сущность процессов наследственности и изменчивости, присущей человеку;
- различать по внешнему виду, схемам и описаниям реальные биологические объекты (клетки, ткани органы, системы органов) или их изображения, выявлять отличительные признаки биологических объектов;
- сравнивать биологические объекты (клетки, ткани, органы, системы органов), процессы жизнедеятельности (питание, дыхание, обмен веществ, выделение и др.); делать выводы и умозаключения на основе сравнения;
- устанавливать взаимосвязи между особенностями строения и функциями клеток и тканей, органов и систем органов;
- использовать методы биологической науки: наблюдать и описывать биологические объекты и процессы; проводить исследования с организмом человека и объяснять их результаты;
- знать и аргументировать основные принципы здорового образа жизни, рациональной организации труда и отдыха;
- анализировать и оценивать влияние факторов риска на здоровье человека;
- описывать и использовать приемы оказания первой помощи;
- знать и соблюдать правила работы в кабинете биологии.

Выпускник получит возможность научиться:

- *объяснять необходимость применения тех или иных приемов при оказании первой доврачебной помощи при отравлениях, ожогах, обморожениях, травмах, спасении утопающего, кровотечениях;*
- *находить информацию о строении и жизнедеятельности человека в научно-популярной литературе, биологических словарях, справочниках, Интернет-ресурсе, анализировать и оценивать ее, переводить из одной формы в другую;*

- ориентироваться в системе моральных норм и ценностей по отношению к собственному здоровью и здоровью других людей;
- находить в учебной, научно-популярной литературе, Интернет-ресурсах информацию об организме человека, оформлять ее в виде устных сообщений и докладов;
- анализировать и оценивать целевые и смысловые установки в своих действиях и поступках по отношению к здоровью своему и окружающих; последствия влияния факторов риска на здоровье человека.
- создавать собственные письменные и устные сообщения об организме человека и его жизнедеятельности на основе нескольких источников информации, сопровождать выступление презентацией, учитывая особенности аудитории сверстников;
- работать в группе сверстников при решении познавательных задач связанных с особенностями строения и жизнедеятельности организма человека, планировать совместную деятельность, учитывать мнение окружающих и адекватно оценивать собственный вклад в деятельность группы.

Общие биологические закономерности

Выпускник научится:

- выделять существенные признаки биологических объектов (вида, экосистемы, биосферы) и процессов, характерных для сообществ живых организмов;
- аргументировать, приводить доказательства необходимости защиты окружающей среды;
- аргументировать, приводить доказательства зависимости здоровья человека от состояния окружающей среды;
- осуществлять классификацию биологических объектов на основе определения их принадлежности к определенной систематической группе;
- раскрывать роль биологии в практической деятельности людей; роль биологических объектов в природе и жизни человека; значение биологического разнообразия для сохранения биосферы;
- объяснять общность происхождения и эволюции организмов на основе сопоставления особенностей их строения и функционирования;
- объяснять механизмы наследственности и изменчивости, возникновения приспособленности, процесс видообразования;
- различать по внешнему виду, схемам и описаниям реальные биологические объекты или их изображения, выявляя отличительные признаки биологических объектов;

- сравнивать биологические объекты, процессы; делать выводы и умозаключения на основе сравнения;
- устанавливать взаимосвязи между особенностями строения и функциями органов и систем органов;
- использовать методы биологической науки: наблюдать и описывать биологические объекты и процессы; ставить биологические эксперименты и объяснять их результаты;
- знать и аргументировать основные правила поведения в природе; анализировать и оценивать последствия деятельности человека в природе;
- описывать и использовать приемы выращивания и размножения культурных растений и домашних животных, ухода за ними в агроценозах;
- находить в учебной, научно-популярной литературе, Интернет-ресурсах информацию о живой природе, оформлять ее в виде письменных сообщений, докладов, рефератов;
- знать и соблюдать правила работы в кабинете биологии.

Выпускник получит возможность научиться:

- *понимать экологические проблемы, возникающие в условиях нерационального природопользования, и пути решения этих проблем;*
- *анализировать и оценивать целевые и смысловые установки в своих действиях и поступках по отношению к здоровью своему и окружающих, последствия влияния факторов риска на здоровье человека;*
- *находить информацию по вопросам общей биологии в научно-популярной литературе, специализированных биологических словарях, справочниках, Интернет ресурсах, анализировать и оценивать ее, переводить из одной формы в другую;*
- *ориентироваться в системе моральных норм и ценностей по отношению к объектам живой природы, собственному здоровью и здоровью других людей (признание высокой ценности жизни во всех ее проявлениях, экологическое сознание, эмоционально-ценностное отношение к объектам живой природы);*
- *создавать собственные письменные и устные сообщения о современных проблемах в области биологии и охраны окружающей среды на основе нескольких источников информации, сопровождать выступление презентацией, учитывая особенности аудитории сверстников;*
- *работать в группе сверстников при решении познавательных задач связанных с теоретическими и практическими проблемами в области молекулярной биологии,*

генетики, экологии, биотехнологии, медицины и охраны окружающей среды, планировать совместную деятельность, учитывать мнение окружающих и адекватно оценивать собственный вклад в деятельность группы.

1.2.5.12. Химия

Выпускник научится:

- характеризовать основные методы познания: наблюдение, измерение, эксперимент;
- описывать свойства твердых, жидких, газообразных веществ, выделяя их существенные признаки;
- раскрывать смысл основных химических понятий «атом», «молекула», «химический элемент», «простое вещество», «сложное вещество», «валентность», «химическая реакция», используя знаковую систему химии;
- раскрывать смысл законов сохранения массы веществ, постоянства состава, атомно-молекулярной теории;
- различать химические и физические явления;
- называть химические элементы;
- определять состав веществ по их формулам;
- определять валентность атома элемента в соединениях;
- определять тип химических реакций;
- называть признаки и условия протекания химических реакций;
- выявлять признаки, свидетельствующие о протекании химической реакции при выполнении химического опыта;
- составлять формулы бинарных соединений;
- составлять уравнения химических реакций;
- соблюдать правила безопасной работы при проведении опытов;
- пользоваться лабораторным оборудованием и посудой;
- вычислять относительную молекулярную и молярную массы веществ;
- вычислять массовую долю химического элемента по формуле соединения;
- вычислять количество, объем или массу вещества по количеству, объему, массе реагентов или продуктов реакции;
- характеризовать физические и химические свойства простых веществ: кислорода и водорода;
- получать, собирать кислород и водород;
- распознавать опытным путем газообразные вещества: кислород, водород;

- раскрывать смысл закона Авогадро;
- раскрывать смысл понятий «тепловой эффект реакции», «молярный объем»;
- характеризовать физические и химические свойства воды;
- раскрывать смысл понятия «раствор»;
- вычислять массовую долю растворенного вещества в растворе;
- готовить растворы с определенной массовой долей растворенного вещества;
- называть соединения изученных классов неорганических веществ;
- характеризовать физические и химические свойства основных классов неорганических веществ: оксидов, кислот, оснований, солей;
- определять принадлежность веществ к определенному классу соединений;
- составлять формулы неорганических соединений изученных классов;
- проводить опыты, подтверждающие химические свойства изученных классов неорганических веществ;
- распознавать опытным путем растворы кислот и щелочей по изменению окраски индикатора;
- характеризовать взаимосвязь между классами неорганических соединений;
- раскрывать смысл Периодического закона Д.И. Менделеева;
- объяснять физический смысл атомного (порядкового) номера химического элемента, номеров группы и периода в периодической системе Д.И. Менделеева;
- объяснять закономерности изменения строения атомов, свойств элементов в пределах малых периодов и главных подгрупп;
- характеризовать химические элементы (от водорода до кальция) на основе их положения в периодической системе Д.И. Менделеева и особенностей строения их атомов;
- составлять схемы строения атомов первых 20 элементов периодической системы Д.И. Менделеева;
- раскрывать смысл понятий: «химическая связь», «электроотрицательность»;
- характеризовать зависимость физических свойств веществ от типа кристаллической решетки;
- определять вид химической связи в неорганических соединениях;
- изображать схемы строения молекул веществ, образованных разными видами химических связей;

- раскрывать смысл понятий «ион», «катион», «анион», «электролиты», «неэлектролиты», «электролитическая диссоциация», «окислитель», «степень окисления» «восстановитель», «окисление», «восстановление»;

- определять степень окисления атома элемента в соединении;
- раскрывать смысл теории электролитической диссоциации;
- составлять уравнения электролитической диссоциации кислот, щелочей, солей;
- объяснять сущность процесса электролитической диссоциации и реакций ионного обмена;

- составлять полные и сокращенные ионные уравнения реакции обмена;
- определять возможность протекания реакций ионного обмена;
- проводить реакции, подтверждающие качественный состав различных веществ;
- определять окислитель и восстановитель;
- составлять уравнения окислительно-восстановительных реакций;
- называть факторы, влияющие на скорость химической реакции;
- классифицировать химические реакции по различным признакам;
- характеризовать взаимосвязь между составом, строением и свойствами неметаллов;

- проводить опыты по получению, собиранию и изучению химических свойств газообразных веществ: углекислого газа, аммиака;

- распознавать опытным путем газообразные вещества: углекислый газ и аммиак;
- характеризовать взаимосвязь между составом, строением и свойствами металлов;

- называть органические вещества по их формуле: метан, этан, этилен, метанол, этанол, глицерин, уксусная кислота, аминокислота, стеариновая кислота, олеиновая кислота, глюкоза;

- оценивать влияние химического загрязнения окружающей среды на организм человека;

- грамотно обращаться с веществами в повседневной жизни
- определять возможность протекания реакций некоторых представителей органических веществ с кислородом, водородом, металлами, основаниями, галогенами.

Выпускник получит возможность научиться:

- *выдвигать и проверять экспериментально гипотезы о химических свойствах веществ на основе их состава и строения, их способности вступать в химические реакции, о характере и продуктах различных химических реакций;*

- характеризовать вещества по составу, строению и свойствам, устанавливать причинно-следственные связи между данными характеристиками вещества;
- составлять молекулярные и полные ионные уравнения по сокращенным ионным уравнениям;
- прогнозировать способность вещества проявлять окислительные или восстановительные свойства с учетом степеней окисления элементов, входящих в его состав;
- составлять уравнения реакций, соответствующих последовательности превращений неорганических веществ различных классов;
- выдвигать и проверять экспериментально гипотезы о результатах воздействия различных факторов на изменение скорости химической реакции;
- использовать приобретенные знания для экологически грамотного поведения в окружающей среде;
- использовать приобретенные ключевые компетенции при выполнении проектов и учебно-исследовательских задач по изучению свойств, способов получения и распознавания веществ;
- объективно оценивать информацию о веществах и химических процессах;
- критически относиться к псевдонаучной информации, недобросовестной рекламе в средствах массовой информации;
- осознавать значение теоретических знаний по химии для практической деятельности человека;
- создавать модели и схемы для решения учебных и познавательных задач; понимать необходимость соблюдения предписаний, предлагаемых в инструкциях по использованию лекарств, средств бытовой химии и др.

1.2.5.13. Изобразительное искусство

Выпускник научится:

- характеризовать особенности уникального народного искусства, семантическое значение традиционных образов, мотивов (древо жизни, птица, солярные знаки); создавать декоративные изображения на основе русских образов;
- раскрывать смысл народных праздников и обрядов и их отражение в народном искусстве и в современной жизни;
- создавать эскизы декоративного убранства русской избы;
- создавать цветовую композицию внутреннего убранства избы;
- определять специфику образного языка декоративно-прикладного искусства;

- создавать самостоятельные варианты орнаментального построения вышивки с опорой на народные традиции;
- создавать эскизы народного праздничного костюма, его отдельных элементов в цветовом решении;
- умело пользоваться языком декоративно-прикладного искусства, принципами декоративного обобщения, уметь передавать единство формы и декора (на доступном для данного возраста уровне);
- выстраивать декоративные, орнаментальные композиции в традиции народного искусства (используя традиционное письмо Гжели, Городца, Хохломы и т. д.) на основе ритмического повтора изобразительных или геометрических элементов;
- владеть практическими навыками выразительного использования фактуры, цвета, формы, объема, пространства в процессе создания в конкретном материале плоскостных или объемных декоративных композиций;
- распознавать и называть игрушки ведущих народных художественных промыслов; осуществлять собственный художественный замысел, связанный с созданием выразительной формы игрушки и украшением ее декоративной росписью в традиции одного из промыслов;
- характеризовать основы народного орнамента; создавать орнаменты на основе народных традиций;
- различать виды и материалы декоративно-прикладного искусства;
- различать национальные особенности русского орнамента и орнаментов других народов России;
- находить общие черты в единстве материалов, формы и декора, конструктивных декоративных изобразительных элементов в произведениях народных и современных промыслов;
- различать и характеризовать несколько народных художественных промыслов России;
- называть пространственные и временные виды искусства и объяснять, в чем состоит различие временных и пространственных видов искусства;
- классифицировать жанровую систему в изобразительном искусстве и ее значение для анализа развития искусства и понимания изменений видения мира;
- объяснять разницу между предметом изображения, сюжетом и содержанием изображения;

- композиционным навыкам работы, чувству ритма, работе с различными художественными материалами;
- создавать образы, используя все выразительные возможности художественных материалов;
- простым навыкам изображения с помощью пятна и тональных отношений;
- навыку плоскостного силуэтного изображения обычных, простых предметов (кухонная утварь);
- изображать сложную форму предмета (силуэт) как соотношение простых геометрических фигур, соблюдая их пропорции;
- создавать линейные изображения геометрических тел и натюрморт с натуры из геометрических тел;
- строить изображения простых предметов по правилам линейной перспективы;
- характеризовать освещение как важнейшее выразительное средство изобразительного искусства, как средство построения объема предметов и глубины пространства;
- передавать с помощью света характер формы и эмоциональное напряжение в композиции натюрморта;
- творческому опыту выполнения графического натюрморта и гравюры наклейками на картоне;
- выражать цветом в натюрморте собственное настроение и переживания;
- рассуждать о разных способах передачи перспективы в изобразительном искусстве как выражении различных мировоззренческих смыслов;
- применять перспективу в практической творческой работе;
- навыкам изображения перспективных сокращений в зарисовках наблюдаемого;
- навыкам изображения уходящего вдаль пространства, применяя правила линейной и воздушной перспективы;
- видеть, наблюдать и эстетически переживать изменчивость цветового состояния и настроения в природе;
- навыкам создания пейзажных зарисовок;
- различать и характеризовать понятия: пространство, ракурс, воздушная перспектива;
- пользоваться правилами работы на пленэре;

- использовать цвет как инструмент передачи своих чувств и представлений о красоте; осознавать, что колорит является средством эмоциональной выразительности живописного произведения;

- навыкам композиции, наблюдательной перспективы и ритмической организации плоскости изображения;

- различать основные средства художественной выразительности в изобразительном искусстве (линия, пятно, тон, цвет, форма, перспектива и др.);

- определять композицию как целостный и образный строй произведения, роль формата, выразительное значение размера произведения, соотношение целого и детали, значение каждого фрагмента в его метафорическом смысле;

- пользоваться красками (гуашь, акварель), несколькими графическими материалами (карандаш, тушь), обладать первичными навыками лепки, использовать коллажные техники;

- различать и характеризовать понятия: эпический пейзаж, романтический пейзаж, пейзаж настроения, пленэр, импрессионизм;

- различать и характеризовать виды портрета;

- понимать и характеризовать основы изображения головы человека;

- пользоваться навыками работы с доступными скульптурными материалами;

- видеть и использовать в качестве средств выражения соотношения пропорций, характер освещения, цветовые отношения при изображении с натуры, по представлению, по памяти;

- видеть конструктивную форму предмета, владеть первичными навыками плоского и объемного изображения предмета и группы предметов;

- использовать графические материалы в работе над портретом;

- использовать образные возможности освещения в портрете;

- пользоваться правилами схематического построения головы человека в рисунке;

- называть имена выдающихся русских и зарубежных художников - портретистов и определять их произведения;

- навыкам передачи в плоскостном изображении простых движений фигуры человека;

- навыкам понимания особенностей восприятия скульптурного образа;

- навыкам лепки и работы с пластилином или глиной;

- рассуждать (с опорой на восприятие художественных произведений - шедевров изобразительного искусства) об изменчивости образа человека в истории искусства;

- приемам выразительности при работе с натуры над набросками и зарисовками фигуры человека, используя разнообразные графические материалы;
- характеризовать сюжетно-тематическую картину как обобщенный и целостный образ, как результат наблюдений и размышлений художника над жизнью;
- объяснять понятия «тема», «содержание», «сюжет» в произведениях станковой живописи;
- изобразительным и композиционным навыкам в процессе работы над эскизом;
- узнавать и объяснять понятия «тематическая картина», «станковая живопись»;
- перечислять и характеризовать основные жанры сюжетно- тематической картины;
- характеризовать исторический жанр как идейное и образное выражение значительных событий в истории общества, как воплощение его мировоззренческих позиций и идеалов;
- узнавать и характеризовать несколько классических произведений и называть имена великих русских мастеров исторической картины;
- характеризовать значение тематической картины XIX века в развитии русской культуры;
- рассуждать о значении творчества великих русских художников в создании образа народа, в становлении национального самосознания и образа национальной истории;
- называть имена нескольких известных художников объединения «Мир искусства» и их наиболее известные произведения;
- творческому опыту по разработке и созданию изобразительного образа на выбранный исторический сюжет;
- творческому опыту по разработке художественного проекта –разработки композиции на историческую тему;
- творческому опыту создания композиции на основе библейских сюжетов;
- представлениям о великих, вечных темах в искусстве на основе сюжетов из Библии, об их мировоззренческом и нравственном значении в культуре;
- называть имена великих европейских и русских художников, творивших на библейские темы;
- узнавать и характеризовать произведения великих европейских и русских художников на библейские темы;
- характеризовать роль монументальных памятников в жизни общества;

- рассуждать об особенностях художественного образа советского народа в годы Великой Отечественной войны;
- описывать и характеризовать выдающиеся монументальные памятники и ансамбли, посвященные Великой Отечественной войне;
- творческому опыту лепки памятника, посвященного значимому историческому событию или историческому герою;
- анализировать художественно-выразительные средства произведений изобразительного искусства XX века;
- культуре зрительского восприятия;
- характеризовать временные и пространственные искусства;
- понимать разницу между реальностью и художественным образом;
- представлениям об искусстве иллюстрации и творчестве известных иллюстраторов книг. И.Я. Билибин. В.А. Милашевский. В.А. Фаворский;
- опыту художественного иллюстрирования и навыкам работы графическими материалами;
- собирать необходимый материал для иллюстрирования (характер одежды героев, характер построек и помещений, характерные детали быта и т.д.);
- представлениям об анималистическом жанре изобразительного искусства и творчестве художников-анималистов;
- опыту художественного творчества по созданию стилизованных образов животных;
- систематизировать и характеризовать основные этапы развития и истории архитектуры и дизайна;
- распознавать объект и пространство в конструктивных видах искусства;
- понимать сочетание различных объемов в здании;
- понимать единство художественного и функционального в вещи, форму и материал;
- иметь общее представление и рассказывать об особенностях архитектурно-художественных стилей разных эпох;
- понимать тенденции и перспективы развития современной архитектуры;
- различать образно-стилевой язык архитектуры прошлого;
- характеризовать и различать малые формы архитектуры и дизайна в пространстве городской среды;

- понимать плоскостную композицию как возможное схематическое изображение объемов при взгляде на них сверху;
- осознавать чертеж как плоскостное изображение объемов, когда точка – вертикаль, круг – цилиндр, шар и т. д.;
- применять в создаваемых пространственных композициях доминантный объект и вспомогательные соединительные элементы;
- применять навыки формообразования, использования объемов в дизайне и архитектуре (макеты из бумаги, картона, пластилина);
- создавать композиционные макеты объектов на предметной плоскости и в пространстве;
- создавать практические творческие композиции в технике коллажа, дизайн-проектов;
- получать представления о влиянии цвета на восприятие формы объектов архитектуры и дизайна, а также о том, какое значение имеет расположение цвета в пространстве архитектурно-дизайнерского объекта;
- приобретать общее представление о традициях ландшафтно-парковой архитектуры;
- характеризовать основные школы садово-паркового искусства;
- понимать основы краткой истории русской усадебной культуры XVIII – XIX веков;
- называть и раскрывать смысл основ искусства флористики;
- понимать основы краткой истории костюма;
- характеризовать и раскрывать смысл композиционно-конструктивных принципов дизайна одежды;
- применять навыки сочинения объемно-пространственной композиции в формировании букета по принципам икэбаны;
- использовать старые и осваивать новые приемы работы с бумагой, природными материалами в процессе макетирования архитектурно-ландшафтных объектов;
- отражать в эскизном проекте дизайна сада образно-архитектурный композиционный замысел;
- использовать графические навыки и технологии выполнения коллажа в процессе создания эскизов молодежных и исторических комплектов одежды;
- узнавать и характеризовать памятники архитектуры Древнего Киева. София Киевская. Фрески. Мозаики;

- различать итальянские и русские традиции в архитектуре Московского Кремля.

Характеризовать и описывать архитектурные особенности соборов Московского Кремля;

- различать и характеризовать особенности древнерусской иконописи. Понимать значение иконы «Троица» Андрея Рублева в общественной, духовной и художественной жизни Руси;

- узнавать и описывать памятники шатрового зодчества;

- характеризовать особенности церкви Вознесения в селе Коломенском и храма Покрова-на-Рву;

- раскрывать особенности новых иконописных традиций в XVII веке. Отличать по характерным особенностям икону и парсуну;

- работать над проектом (индивидуальным или коллективным), создавая разнообразные творческие композиции в материалах по различным темам;

- различать стилевые особенности разных школ архитектуры Древней Руси;

- создавать с натуры и по воображению архитектурные образы графическими материалами и др.;

- работать над эскизом монументального произведения (витраж, мозаика, роспись, монументальная скульптура); использовать выразительный язык при моделировании архитектурного пространства;

- сравнивать, сопоставлять и анализировать произведения живописи Древней Руси;

- рассуждать о значении художественного образа древнерусской культуры;

- ориентироваться в широком разнообразии стилей и направлений изобразительного искусства и архитектуры XVIII – XIX веков;

- использовать в речи новые термины, связанные со стилями в изобразительном искусстве и архитектуре XVIII – XIX веков;

- выявлять и называть характерные особенности русской портретной живописи XVIII века;

- характеризовать признаки и особенности московского барокко;

- создавать разнообразные творческие работы (фантазийные конструкции) в материале.

Выпускник получит возможность научиться:

- *активно использовать язык изобразительного искусства и различные художественные материалы для освоения содержания различных учебных предметов (литературы, окружающего мира, технологии и др.);*

- владеть диалогической формой коммуникации, уметь аргументировать свою точку зрения в процессе изучения изобразительного искусства;
- различать и передавать в художественно-творческой деятельности характер, эмоциональное состояние и свое отношение к природе, человеку, обществу; осознавать общечеловеческие ценности, выраженные в главных темах искусства;
- выделять признаки для установления стилевых связей в процессе изучения изобразительного искусства;
- понимать специфику изображения в полиграфии;
- различать формы полиграфической продукции: книги, журналы, плакаты, афиши и др.);
- различать и характеризовать типы изображения в полиграфии (графическое, живописное, компьютерное, фотографическое);
- проектировать обложку книги, рекламы открытки, визитки и др.;
- создавать художественную композицию макета книги, журнала;
- называть имена великих русских живописцев и архитекторов XVIII – XIX веков;
- называть и характеризовать произведения изобразительного искусства и архитектуры русских художников XVIII – XIX веков;
- называть имена выдающихся русских художников-ваятелей XVIII века и определять скульптурные памятники;
- называть имена выдающихся художников «Товарищества передвижников» и определять их произведения живописи;
- называть имена выдающихся русских художников-пейзажистов XIX века и определять произведения пейзажной живописи;
- понимать особенности исторического жанра, определять произведения исторической живописи;
- активно воспринимать произведения искусства и аргументированно анализировать разные уровни своего восприятия, понимать изобразительные метафоры и видеть целостную картину мира, присущую произведениям искусства;
- определять «Русский стиль» в архитектуре модерна, называть памятники архитектуры модерна;
- использовать навыки формообразования, использования объемов в архитектуре (макеты из бумаги, картона, пластилина); создавать композиционные макеты объектов на предметной плоскости и в пространстве;

- называть имена выдающихся русских художников-ваятелей второй половины XIX века и определять памятники монументальной скульптуры;
- создавать разнообразные творческие работы (фантазийные конструкции) в материале;
- узнавать основные художественные направления в искусстве XIX и XX веков;
- узнавать, называть основные художественные стили в европейском и русском искусстве и время их развития в истории культуры;
- осознавать главные темы искусства и, обращаясь к ним в собственной художественно-творческой деятельности, создавать выразительные образы;
- применять творческий опыт разработки художественного проекта – создания композиции на определенную тему;
- понимать смысл традиций и новаторства в изобразительном искусстве XX века. Модерн. Авангард. Сюрреализм;
- характеризовать стиль модерн в архитектуре. Ф.О. Шехтель. А. Гауди;
- создавать с натуры и по воображению архитектурные образы графическими материалами и др.;
- работать над эскизом монументального произведения (витраж, мозаика, роспись, монументальная скульптура);
- использовать выразительный язык при моделировании архитектурного пространства;
- характеризовать крупнейшие художественные музеи мира и России;
- получать представления об особенностях художественных коллекций крупнейших музеев мира;
- использовать навыки коллективной работы над объемно-пространственной композицией;
- понимать основы сценографии как вида художественного творчества;
- понимать роль костюма, маски и грима в искусстве актерского перевоплощения;
- называть имена российских художников (А.Я. Головин, А.Н. Бенуа, М.В. Добужинский);
- различать особенности художественной фотографии;
- различать выразительные средства художественной фотографии (композиция, план, ракурс, свет, ритм и др.);
- понимать изобразительную природу экранных искусств;

- характеризовать принципы киномонтажа в создании художественного образа;
- различать понятия: игровой и документальный фильм;
- называть имена мастеров российского кинематографа. С.М. Эйзенштейн. А.А. Тарковский. С.Ф. Бондарчук. Н.С. Михалков;
- понимать основы искусства телевидения;
- понимать различия в творческой работе художника-живописца и сценографа;
- применять полученные знания о типах оформления сцены при создании школьного спектакля;
- применять в практике любительского спектакля художественно-творческие умения по созданию костюмов, грима и т. д. для спектакля из доступных материалов;
- добиваться в практической работе большей выразительности костюма и его стилевого единства со сценографией спектакля;
- использовать элементарные навыки основ фотосъемки, осознанно осуществлять выбор объекта и точки съемки, ракурса, плана как художественно-выразительных средств фотографии;
- применять в своей съемочной практике ранее приобретенные знания и навыки композиции, чувства цвета, глубины пространства и т. д.;
- пользоваться компьютерной обработкой фотоснимка при исправлении отдельных недочетов и случайностей;
- понимать и объяснять синтетическую природу фильма;
- применять первоначальные навыки в создании сценария и замысла фильма;
- применять полученные ранее знания по композиции и построению кадра;
- использовать первоначальные навыки операторской грамоты, техники съемки и компьютерного монтажа;
- применять сценарно-режиссерские навыки при построении текстового и изобразительного сюжета, а также звукового ряда своей компьютерной анимации;
- смотреть и анализировать с точки зрения режиссерского, монтажно-операторского искусства фильмы мастеров кино;
- использовать опыт документальной съемки и тележурналистики для формирования школьного телевидения;
- реализовывать сценарно-режиссерскую и операторскую грамоту в практике создания видео-этюда.

1.2.5.14. Музыка

Выпускник научится:

- понимать значение интонации в музыке как носителя образного смысла;
- анализировать средства музыкальной выразительности: мелодию, ритм, темп, динамику, лад;
- определять характер музыкальных образов (лирических, драматических, героических, романтических, эпических);
- выявлять общее и особенное при сравнении музыкальных произведений на основе полученных знаний об интонационной природе музыки;
- понимать жизненно-образное содержание музыкальных произведений разных жанров;
- различать и характеризовать приемы взаимодействия и развития образов музыкальных произведений;
- различать многообразие музыкальных образов и способов их развития;
- производить интонационно-образный анализ музыкального произведения;
- понимать основной принцип построения и развития музыки;
- анализировать взаимосвязь жизненного содержания музыки и музыкальных образов;
- размышлять о знакомом музыкальном произведении, высказывая суждения об основной идее, средствах ее воплощения, интонационных особенностях, жанре, исполнителях;
- понимать значение устного народного музыкального творчества в развитии общей культуры народа;
- определять основные жанры русской народной музыки: былины, лирические песни, частушки, разновидности обрядовых песен;
- понимать специфику перевоплощения народной музыки в произведениях композиторов;
- понимать взаимосвязь профессиональной композиторской музыки и народного музыкального творчества;
- распознавать художественные направления, стили и жанры классической и современной музыки, особенности их музыкального языка и музыкальной драматургии;
- определять основные признаки исторических эпох, стилевых направлений в русской музыке, понимать стилевые черты русской классической музыкальной школы;

- определять основные признаки исторических эпох, стилевых направлений и национальных школ в западноевропейской музыке;
- узнавать характерные черты и образцы творчества крупнейших русских и зарубежных композиторов;
- выявлять общее и особенное при сравнении музыкальных произведений на основе полученных знаний о стилевых направлениях;
- различать жанры вокальной, инструментальной, вокально-инструментальной, камерно-инструментальной, симфонической музыки;
- называть основные жанры светской музыки малой (баллада, баркарола, ноктюрн, романс, этюд и т.п.) и крупной формы (соната, симфония, кантата, концерт и т.п.);
- узнавать формы построения музыки (двухчастную, трехчастную, вариации, рондо);
- определять тембры музыкальных инструментов;
- называть и определять звучание музыкальных инструментов: духовых, струнных, ударных, современных электронных;
- определять виды оркестров: симфонического, духового, камерного, оркестра народных инструментов, эстрадно-джазового оркестра;
- владеть музыкальными терминами в пределах изучаемой темы;
- узнавать на слух изученные произведения русской и зарубежной классики, образцы народного музыкального творчества, произведения современных композиторов;
- определять характерные особенности музыкального языка;
- эмоционально-образно воспринимать и характеризовать музыкальные произведения;
- анализировать произведения выдающихся композиторов прошлого и современности;
- анализировать единство жизненного содержания и художественной формы в различных музыкальных образах;
- творчески интерпретировать содержание музыкальных произведений;
- выявлять особенности интерпретации одной и той же художественной идеи, сюжета в творчестве различных композиторов;
- анализировать различные трактовки одного и того же произведения, аргументируя исполнительскую интерпретацию замысла композитора;
- различать интерпретацию классической музыки в современных обработках;

- определять характерные признаки современной популярной музыки;
- называть стили рок-музыки и ее отдельных направлений: рок-оперы, рок-н-ролла и др.;
- анализировать творчество исполнителей авторской песни;
- выявлять особенности взаимодействия музыки с другими видами искусства;
- находить жанровые параллели между музыкой и другими видами искусств;
- сравнивать интонации музыкального, живописного и литературного произведений;
- понимать взаимодействие музыки, изобразительного искусства и литературы на основе осознания специфики языка каждого из них;
- находить ассоциативные связи между художественными образами музыки, изобразительного искусства и литературы;
- понимать значимость музыки в творчестве писателей и поэтов;
- называть и определять на слух мужские (тенор, баритон, бас) и женские (сопрано, меццо-сопрано, контральто) певческие голоса;
- определять разновидности хоровых коллективов по стилю (манере) исполнения: народные, академические;
- владеть навыками вокально-хорового музицирования;
- применять навыки вокально-хоровой работы при пении с музыкальным сопровождением и без сопровождения (a cappella);
- творчески интерпретировать содержание музыкального произведения в пении;
- участвовать в коллективной исполнительской деятельности, используя различные формы индивидуального и группового музицирования;
- размышлять о знакомом музыкальном произведении, высказывать суждения об основной идее, о средствах и формах ее воплощения;
- передавать свои музыкальные впечатления в устной или письменной форме;
- проявлять творческую инициативу, участвуя в музыкально-эстетической деятельности;
- понимать специфику музыки как вида искусства и ее значение в жизни человека и общества;
- эмоционально проживать исторические события и судьбы защитников Отечества, воплощаемые в музыкальных произведениях;
- приводить примеры выдающихся (в том числе современных) отечественных и зарубежных музыкальных исполнителей и исполнительских коллективов;

- применять современные информационно-коммуникационные технологии для записи и воспроизведения музыки;
 - обосновывать собственные предпочтения, касающиеся музыкальных произведений различных стилей и жанров;
 - использовать знания о музыке и музыкантах, полученные на занятиях, при составлении домашней фонотеки, видеотеки;
- использовать приобретенные знания и умения в практической деятельности и повседневной жизни (в том числе в творческой и сценической).

Выпускник получит возможность научиться:

- *понимать истоки и интонационное своеобразие, характерные черты и признаки, традиций, обрядов музыкального фольклора разных стран мира;*
- *понимать особенности языка западноевропейской музыки на примере мадригала, мотета, кантаты, прелюдии, фуги, мессы, реквиема;*
- *понимать особенности языка отечественной духовной и светской музыкальной культуры на примере канта, литургии, хорового концерта;*
- *определять специфику духовной музыки в эпоху Средневековья;*
- *распознавать мелодику знаменного распева – основы древнерусской церковной музыки;*
- *различать формы построения музыки (сонатно-симфонический цикл, сюита), понимать их возможности в воплощении и развитии музыкальных образов;*
- *выделять признаки для установления стилевых связей в процессе изучения музыкального искусства;*
- *различать и передавать в художественно-творческой деятельности характер, эмоциональное состояние и свое отношение к природе, человеку, обществу;*
- *исполнять свою партию в хоре в простейших двухголосных произведениях, в том числе с ориентацией на нотную запись;*
- *активно использовать язык музыки для освоения содержания различных учебных предметов (литературы, русского языка, окружающего мира, математики и др.).*

1.2.5.15. Технология

В соответствии с требованиями Федерального государственного образовательного стандарта основного общего образования к результатам предметной области «Технология», планируемые результаты освоения предмета «Технология» отражают:

- осознание роли техники и технологий для прогрессивного развития общества; формирование целостного представления о техносфере, сущности технологической культуры и культуры труда; уяснение социальных и экологических последствий развития технологий промышленного и сельскохозяйственного производства, энергетики и транспорта;

- овладение методами учебно-исследовательской и проектной деятельности, решения творческих задач, моделирования, конструирования и эстетического оформления изделий, обеспечения сохранности продуктов труда;

- овладение средствами и формами графического отображения объектов или процессов, правилами выполнения графической документации;

- формирование умений устанавливать взаимосвязь знаний по разным учебным предметам для решения прикладных учебных задач;

- развитие умений применять технологии представления, преобразования и использования информации, оценивать возможности и области применения средств и инструментов ИКТ в современном производстве или сфере обслуживания;

- формирование представлений о мире профессий, связанных с изучаемыми технологиями, их востребованности на рынке труда.

При формировании перечня планируемых результатов освоения предмета «Технология» учтены требования Федерального государственного образовательного стандарта основного образования к личностным и метапредметным результатам и требования индивидуализации обучения, в связи с чем в программу включены результаты базового уровня, обязательного к освоению всеми обучающимися, и повышенного уровня (в списке выделены курсивом).

Результаты, заявленные образовательной программой «Технология» по блокам содержания

Современные материальные, информационные и гуманитарные технологии и перспективы их развития

Выпускник научится:

- называть и характеризовать актуальные управленческие, медицинские, информационные технологии, технологии производства и обработки материалов, машиностроения, биотехнологии, нанотехнологии;

- называть и характеризовать перспективные управленческие, медицинские, информационные технологии, технологии производства и обработки материалов, машиностроения, биотехнологии, нанотехнологии;

- объяснять на произвольно избранных примерах принципиальные отличия современных технологий производства материальных продуктов от традиционных технологий, связывая свои объяснения с принципиальными алгоритмами, способами обработки ресурсов, свойствами продуктов современных производственных технологий и мерой их технологической чистоты;

- проводить мониторинг развития технологий произвольно избранной отрасли на основе работы с информационными источниками различных видов.

Выпускник получит возможность научиться:

- *приводить рассуждения, содержащие аргументированные оценки и прогнозы развития технологий в сферах медицины, производства и обработки материалов, машиностроения, производства продуктов питания, сервиса, информационной сфере.*

Формирование технологической культуры и проектно-технологического мышления обучающихся

Выпускник научится:

- следовать технологии, в том числе в процессе изготовления субъективно нового продукта;

- оценивать условия применимости технологии в том числе с позиций экологической защищенности;

- прогнозировать по известной технологии выходы (характеристики продукта) в зависимости от изменения входов / параметров / ресурсов, проверяет прогнозы опытно-экспериментальным путем, в том числе самостоятельно планируя такого рода эксперименты;

- в зависимости от ситуации оптимизировать базовые технологии (затратность – качество), проводит анализ альтернативных ресурсов, соединяет в единый план несколько технологий без их видоизменения для получения сложносоставного материального или информационного продукта;

- проводить оценку и испытание полученного продукта;

- проводить анализ потребностей в тех или иных материальных или информационных продуктах;

- описывать технологическое решение с помощью текста, рисунков, графического изображения;

- анализировать возможные технологические решения, определять их достоинства и недостатки в контексте заданной ситуации;

- проводить и анализировать разработку и / или реализацию прикладных проектов, предполагающих:

- изготовление материального продукта на основе технологической документации с применением элементарных (не требующих регулирования) и сложных (требующих регулирования / настройки) рабочих инструментов / технологического оборудования;
- модификацию материального продукта по технической документации и изменения параметров технологического процесса для получения заданных свойств материального продукта;
- определение характеристик и разработку материального продукта, включая его моделирование в информационной среде (конструкторе);
- встраивание созданного информационного продукта в заданную оболочку;
- изготовление информационного продукта по заданному алгоритму в заданной оболочке;
- проводить и анализировать разработку и / или реализацию технологических проектов, предполагающих:
 - оптимизацию заданного способа (технологии) получения требуемого материального продукта (после его применения в собственной практике);
 - обобщение прецедентов получения продуктов одной группы различными субъектами (опыта), анализ потребительских свойств данных продуктов, запросов групп их потребителей, условий производства с выработкой (процессированием, регламентацией) технологии производства данного продукта и ее пилотного применения; разработку инструкций, технологических карт для исполнителей, согласование с заинтересованными субъектами;
 - разработку (комбинирование, изменение параметров и требований к ресурсам) технологии получения материального и информационного продукта с заданными свойствами;
- проводить и анализировать разработку и / или реализацию проектов, предполагающих:
 - планирование (разработку) материального продукта в соответствии с задачей собственной деятельности (включая моделирование и разработку документации);
 - планирование (разработку) материального продукта на основе самостоятельно проведенных исследований потребительских интересов;
 - разработку плана продвижения продукта;

- проводить и анализировать конструирование механизмов, простейших роботов, позволяющих решить конкретные задачи (с помощью стандартных простых механизмов, с помощью материального или виртуального конструктора).

- **Выпускник получит возможность научиться:**

- *выявлять и формулировать проблему, требующую технологического решения;*
- *модифицировать имеющиеся продукты в соответствии с ситуацией / заказом / потребностью / задачей деятельности и в соответствии с их характеристиками разрабатывать технологию на основе базовой технологии;*

- *технологизировать свой опыт, представлять на основе ретроспективного анализа и унификации деятельности описание в виде инструкции или технологической карты;*

- *оценивать коммерческий потенциал продукта и / или технологии.*

Построение образовательных траекторий и планов в области профессионального самоопределения

Выпускник научится:

- характеризовать группы профессий, обслуживающих технологии в сферах медицины, производства и обработки материалов, машиностроения, производства продуктов питания, сервиса, информационной сфере, описывает тенденции их развития,

- характеризовать ситуацию на региональном рынке труда, называет тенденции ее развития,

- разъяснять социальное значение групп профессий, востребованных на региональном рынке труда,

- характеризовать группы предприятий региона проживания,

- характеризовать учреждения профессионального образования различного уровня, расположенные на территории проживания обучающегося, об оказываемых ими образовательных услугах, условиях поступления и особенностях обучения,

- анализировать свои мотивы и причины принятия тех или иных решений,

- анализировать результаты и последствия своих решений, связанных с выбором и реализацией образовательной траектории,

- анализировать свои возможности и предпочтения, связанные с освоением определенного уровня образовательных программ и реализацией тех или иных видов деятельности,

- получит опыт наблюдения (изучения), ознакомления с современными производствами в сферах медицины, производства и обработки материалов,

машиностроения, производства продуктов питания, сервиса, информационной сфере и деятельностью занятых в них работников,

- получит опыт поиска, извлечения, структурирования и обработки информации о перспективах развития современных производств в регионе проживания, а также информации об актуальном состоянии и перспективах развития регионального рынка труда.

Выпускник получит возможность научиться:

- *предлагать альтернативные варианты траекторий профессионального образования для занятия заданных должностей;*

- *анализировать социальный статус произвольно заданной социально-профессиональной группы из числа профессий, обслуживающих технологии в сферах медицины, производства и обработки материалов, машиностроения, производства продуктов питания, сервиса, информационной сфере.*

По годам обучения результаты могут быть структурированы и конкретизированы следующим образом:

5 класс

По завершении учебного года обучающийся:

- характеризует рекламу как средство формирования потребностей;
- характеризует виды ресурсов, объясняет место ресурсов в проектировании и реализации технологического процесса;
- называет предприятия региона проживания, работающие на основе современных производственных технологий, приводит примеры функций работников этих предприятий;
- разъясняет содержание понятий «технология», «технологический процесс», «потребность», «конструкция», «механизм», «проект» и адекватно пользуется этими понятиями;
- объясняет основания развития технологий, опираясь на произвольно избранную группу потребностей, которые удовлетворяют эти технологии;
- приводит произвольные примеры производственных технологий и технологий в сфере быта;
- объясняет, приводя примеры, принципиальную технологическую схему, в том числе характеризуя негативные эффекты;
- составляет техническое задание, памятку, инструкцию, технологическую карту;
- осуществляет сборку моделей с помощью образовательного конструктора по инструкции;

- осуществляет выбор товара в модельной ситуации;
- осуществляет сохранение информации в формах описания, схемы, эскиза, фотографии;
- конструирует модель по заданному прототипу;
- осуществляет корректное применение / хранение произвольно заданного продукта на основе информации производителя (инструкции, памятки, этикетки);
- получил и проанализировал опыт изучения потребностей ближайшего социального окружения на основе самостоятельно разработанной программы;
- получил и проанализировал опыт проведения испытания, анализа, модернизации модели;
- получил и проанализировал опыт разработки оригинальных конструкций в заданной ситуации: нахождение вариантов, отбор решений, проектирование и конструирование, испытания, анализ, способы модернизации, альтернативные решения;
- получил и проанализировал опыт изготовления информационного продукта по заданному алгоритму;
- получил и проанализировал опыт изготовления материального продукта на основе технологической документации с применением элементарных (не требующих регулирования) рабочих инструментов;
- получил и проанализировал опыт разработки или оптимизации и введение технологии на примере организации действий и взаимодействия в быту.

6 класс

По завершении учебного года обучающийся:

- называет и характеризует актуальные технологии возведения зданий и сооружений, профессии в области строительства, характеризует строительную отрасль региона проживания;
- описывает жизненный цикл технологии, приводя примеры;
- оперирует понятием «технологическая система» при описании средств удовлетворения потребностей человека;
- проводит морфологический и функциональный анализ технологической системы;
- проводит анализ технологической системы – надсистемы – подсистемы в процессе проектирования продукта;
- читает элементарные чертежи и эскизы;
- выполняет эскизы механизмов, интерьера;

- освоил техники обработки материалов (по выбору обучающегося в соответствии с содержанием проектной деятельности);
- применяет простые механизмы для решения поставленных задач по модернизации / проектированию технологических систем;
- строит модель механизма, состоящего из нескольких простых механизмов по кинематической схеме;
- получил и проанализировал опыт исследования способов жизнеобеспечения и состояния жилых зданий микрорайона / поселения;
- получил и проанализировал опыт решения задач на взаимодействие со службами ЖКХ;
- получил опыт мониторинга развития технологий произвольно избранной отрасли, удовлетворяющих произвольно избранную группу потребностей на основе работы с информационными источниками различных видов;
- получил и проанализировал опыт модификации механизмов (на основе технической документации) для получения заданных свойств (решение задачи);
- получил и проанализировал опыт планирования (разработки) получения материального продукта в соответствии с собственными задачами (включая моделирование и разработку документации) или на основе самостоятельно проведенных исследований потребительских интересов.

7 класс

По завершении учебного года обучающийся:

- называет и характеризует актуальные и перспективные технологии в области энергетики, характеризует профессии в сфере энергетики, энергетику региона проживания;
- называет и характеризует актуальные и перспективные информационные технологии, характеризует профессии в сфере информационных технологий;
- характеризует автоматизацию производства на примере региона проживания, профессии, обслуживающие автоматизированные производства, приводит произвольные примеры автоматизации в деятельности представителей различных профессий;
- перечисляет, характеризует и распознает устройства для накопления энергии, для передачи энергии;
- объясняет понятие «машина», характеризует технологические системы, преобразующие энергию в вид, необходимый потребителю;

- объясняет сущность управления в технологических системах, характеризует автоматические и саморегулируемые системы;
- осуществляет сборку электрических цепей по электрической схеме, проводит анализ неполадок электрической цепи;
- осуществляет модификацию заданной электрической цепи в соответствии с поставленной задачей, конструирование электрических цепей в соответствии с поставленной задачей;
- выполняет базовые операции редактора компьютерного трехмерного проектирования (на выбор образовательной организации);
- конструирует простые системы с обратной связью на основе технических конструкторов;
- следует технологии, в том числе, в процессе изготовления субъективно нового продукта;
- получил и проанализировал опыт разработки проекта освещения выбранного помещения, включая отбор конкретных приборов, составление схемы электропроводки;
- получил и проанализировал опыт разработки и создания изделия средствами учебного станка, управляемого программой компьютерного трехмерного проектирования;
- получил и проанализировал опыт оптимизации заданного способа (технологии) получения материального продукта (на основании собственной практики использования этого способа).

8 класс

По завершении учебного года обучающийся:

- называет и характеризует актуальные и перспективные технологии обработки материалов, технологии получения материалов с заданными свойствами;
- характеризует современную индустрию питания, в том числе в регионе проживания, и перспективы ее развития;
- называет и характеризует актуальные и перспективные технологии транспорта;
- называет характеристики современного рынка труда, описывает цикл жизни профессии, характеризует новые и умирающие профессии, в том числе на предприятиях региона проживания;
- характеризует ситуацию на региональном рынке труда, называет тенденции ее развития;
- перечисляет и характеризует виды технической и технологической документации;

- характеризует произвольно заданный материал в соответствии с задачей деятельности, называя его свойства (внешний вид, механические, электрические, термические, возможность обработки), экономические характеристики, экологичность (с использованием произвольно избранных источников информации);

- объясняет специфику социальных технологий, пользуясь произвольно избранными примерами, характеризует тенденции развития социальных технологий в 21 веке, характеризует профессии, связанные с реализацией социальных технологий;

- разъясняет функции модели и принципы моделирования;
- создает модель, адекватную практической задаче;
- отбирает материал в соответствии с техническим решением или по заданным критериям;

- составляет рацион питания, адекватный ситуации;
- планирует продвижение продукта;
- регламентирует заданный процесс в заданной форме;
- проводит оценку и испытание полученного продукта;
- описывает технологическое решение с помощью текста, рисунков, графического изображения;

- получил и проанализировал опыт лабораторного исследования продуктов питания;

- получил и проанализировал опыт разработки организационного проекта и решения логистических задач;

- получил и проанализировал опыт компьютерного моделирования / проведения виртуального эксперимента по избранной обучающимся характеристике транспортного средства;

- получил и проанализировал опыт выявления проблем транспортной логистики населенного пункта / трассы на основе самостоятельно спланированного наблюдения;

- получил и проанализировал опыт моделирования транспортных потоков;

- получил опыт анализа объявлений, предлагающих работу;

- получил и проанализировал опыт проектирования и изготовления материального продукта на основе технологической документации с применением элементарных (не требующих регулирования) и сложных (требующих регулирования / настройки) рабочих инструментов / технологического оборудования;

- получил и проанализировал опыт создания информационного продукта и его встраивания в заданную оболочку;

- получил и проанализировал опыт разработки (комбинирование, изменение параметров и требований к ресурсам) технологии получения материального и информационного продукта с заданными свойствами.

9 класс

По завершении учебного года обучающийся:

- называет и характеризует актуальные и перспективные медицинские технологии,

- называет и характеризует технологии в области электроники, тенденции их развития и новые продукты на их основе,

- объясняет закономерности технологического развития цивилизации,

- разъясняет социальное значение групп профессий, востребованных на региональном рынке труда,

- оценивает условия использования технологии в том числе с позиций экологической защищенности,

- прогнозирует по известной технологии выходы (характеристики продукта) в зависимости от изменения входов / параметров / ресурсов, проверяет прогнозы опытно-экспериментальным путем, в том числе самостоятельно планируя такого рода эксперименты,

- анализирует возможные технологические решения, определяет их достоинства и недостатки в контексте заданной ситуации,

- в зависимости от ситуации оптимизирует базовые технологии (затратность – качество), проводит анализ альтернативных ресурсов, соединяет в единый план несколько технологий без их видоизменения для получения сложносоставного материального или информационного продукта,

- анализирует результаты и последствия своих решений, связанных с выбором и реализацией собственной образовательной траектории,

- анализирует свои возможности и предпочтения, связанные с освоением определенного уровня образовательных программ и реализацией тех или иных видов деятельности,

- получил и проанализировал опыт наблюдения (изучения), ознакомления с современными производствами в сферах медицины, производства и обработки материалов, машиностроения, производства продуктов питания, сервиса, информационной сфере и деятельностью занятых в них работников,

- получил опыт поиска, извлечения, структурирования и обработки информации о перспективах развития современных производств в регионе проживания, а также информации об актуальном состоянии и перспективах развития регионального рынка труда,
- получил и проанализировал опыт предпрофессиональных проб,
- получил и проанализировал опыт разработки и / или реализации специализированного проекта.

1.2.5.16. Физическая культура

Выпускник научится:

- рассматривать физическую культуру как явление культуры, выделять исторические этапы ее развития, характеризовать основные направления и формы ее организации в современном обществе;
- характеризовать содержательные основы здорового образа жизни, раскрывать его взаимосвязь со здоровьем, гармоничным физическим развитием и физической подготовленностью, формированием качеств личности и профилактикой вредных привычек;
- раскрывать базовые понятия и термины физической культуры, применять их в процессе совместных занятий физическими упражнениями со своими сверстниками, излагать с их помощью особенности техники двигательных действий и физических упражнений, развития физических качеств;
- разрабатывать содержание самостоятельных занятий с физическими упражнениями, определять их направленность и формулировать задачи, рационально планировать режим дня и учебной недели;
- руководствоваться правилами профилактики травматизма и подготовки мест занятий, правильного выбора обуви и формы одежды в зависимости от времени года и погодных условий;
- руководствоваться правилами оказания первой помощи при травмах и ушибах во время самостоятельных занятий физическими упражнениями; использовать занятия физической культурой, спортивные игры и спортивные соревнования для организации индивидуального отдыха и досуга, укрепления собственного здоровья, повышения уровня физических кондиций;
- составлять комплексы физических упражнений оздоровительной, тренирующей и корригирующей направленности, подбирать индивидуальную нагрузку с учетом функциональных особенностей и возможностей собственного организма;

- классифицировать физические упражнения по их функциональной направленности, планировать их последовательность и дозировку в процессе самостоятельных занятий по укреплению здоровья и развитию физических качеств;
- самостоятельно проводить занятия по обучению двигательным действиям, анализировать особенности их выполнения, выявлять ошибки и своевременно устранять их;
- тестировать показатели физического развития и основных физических качеств, сравнивать их с возрастными стандартами, контролировать особенности их динамики в процессе самостоятельных занятий физической подготовкой;
- выполнять комплексы упражнений по профилактике утомления и перенапряжения организма, повышению его работоспособности в процессе трудовой и учебной деятельности;
- выполнять общеразвивающие упражнения, целенаправленно воздействующие на развитие основных физических качеств (силы, быстроты, выносливости, гибкости и координации движений);
- выполнять акробатические комбинации из числа хорошо освоенных упражнений;
- выполнять гимнастические комбинации на спортивных снарядах из числа хорошо освоенных упражнений;
- выполнять легкоатлетические упражнения в беге и в прыжках (в длину и высоту);
- выполнять спуски и торможения на лыжах с пологого склона;
- выполнять основные технические действия и приемы игры в футбол, волейбол, баскетбол в условиях учебной и игровой деятельности;
- выполнять передвижения на лыжах различными способами, демонстрировать технику последовательного чередования их в процессе прохождения тренировочных дистанций;
- выполнять тестовые упражнения для оценки уровня индивидуального развития основных физических качеств.

Выпускник получит возможность научиться:

- *характеризовать цель возрождения Олимпийских игр и роль Пьера де Кубертена в становлении современного олимпийского движения, объяснять смысл символики и ритуалов Олимпийских игр;*

- *характеризовать исторические вехи развития отечественного спортивного движения, великих спортсменов, принесших славу российскому спорту;*
- *определять признаки положительного влияния занятий физической подготовкой на укрепление здоровья, устанавливать связь между развитием физических качеств и основных систем организма;*
- *вести дневник по физкультурной деятельности, включать в него оформление планов проведения самостоятельных занятий с физическими упражнениями разной функциональной направленности, данные контроля динамики индивидуального физического развития и физической подготовленности;*
- *проводить занятия физической культурой с использованием оздоровительной ходьбы и бега, лыжных прогулок и туристических походов, обеспечивать их оздоровительную направленность;*
- *проводить восстановительные мероприятия с использованием банных процедур и сеансов оздоровительного массажа;*
- *выполнять комплексы упражнений лечебной физической культуры с учетом имеющихся индивидуальных отклонений в показателях здоровья;*
- *преодолевать естественные и искусственные препятствия с помощью разнообразных способов лазания, прыжков и бега;*
- *осуществлять судейство по одному из осваиваемых видов спорта;*
- *выполнять тестовые нормативы Всероссийского физкультурно-спортивного комплекса «Готов к труду и обороне»;*
- *выполнять технико-тактические действия национальных видов спорта;*
- *проплывать учебную дистанцию вольным стилем.*

1.2.5.17. Основы безопасности жизнедеятельности

Выпускник научится:

- классифицировать и характеризовать условия экологической безопасности;
- использовать знания о предельно допустимых концентрациях вредных веществ в атмосфере, воде и почве;
- использовать знания о способах контроля качества окружающей среды и продуктов питания с использованием бытовых приборов;
- классифицировать и характеризовать причины и последствия опасных ситуаций при использовании бытовых приборов контроля качества окружающей среды и продуктов питания;

- безопасно, использовать бытовые приборы контроля качества окружающей среды и продуктов питания;
- безопасно использовать бытовые приборы;
- безопасно использовать средства бытовой химии;
- безопасно использовать средства коммуникации;
- классифицировать и характеризовать опасные ситуации криминогенного характера;
- предвидеть причины возникновения возможных опасных ситуаций криминогенного характера;
- безопасно вести и применять способы самозащиты в криминогенной ситуации на улице;
- безопасно вести и применять способы самозащиты в криминогенной ситуации в подъезде;
- безопасно вести и применять способы самозащиты в криминогенной ситуации в лифте;
- безопасно вести и применять способы самозащиты в криминогенной ситуации в квартире;
- безопасно вести и применять способы самозащиты при карманной краже;
- безопасно вести и применять способы самозащиты при попытке мошенничества;
- адекватно оценивать ситуацию дорожного движения;
- адекватно оценивать ситуацию и безопасно действовать при пожаре;
- безопасно использовать средства индивидуальной защиты при пожаре;
- безопасно применять первичные средства пожаротушения;
- соблюдать правила безопасности дорожного движения пешехода;
- соблюдать правила безопасности дорожного движения велосипедиста;
- соблюдать правила безопасности дорожного движения пассажира транспортного средства правила поведения на транспорте (наземном, в том числе железнодорожном, воздушном и водном);
- классифицировать и характеризовать причины и последствия опасных ситуаций на воде;
- адекватно оценивать ситуацию и безопасно вести у воды и на воде;
- использовать средства и способы само- и взаимопомощи на воде;
- классифицировать и характеризовать причины и последствия опасных ситуаций в туристических походах;

- готовиться к туристическим походам;
- адекватно оценивать ситуацию и безопасно вести в туристических походах;
- адекватно оценивать ситуацию и ориентироваться на местности;
- добывать и поддерживать огонь в автономных условиях;
- добывать и очищать воду в автономных условиях;
- добывать и готовить пищу в автономных условиях; сооружать (обустраивать) временное жилище в автономных условиях;
- подавать сигналы бедствия и отвечать на них;
- характеризовать причины и последствия чрезвычайных ситуаций природного характера для личности, общества и государства;
- предвидеть опасности и правильно действовать в случае чрезвычайных ситуаций природного характера;
- классифицировать мероприятия по защите населения от чрезвычайных ситуаций природного характера;
- безопасно использовать средства индивидуальной защиты;
- характеризовать причины и последствия чрезвычайных ситуаций техногенного характера для личности, общества и государства;
- предвидеть опасности и правильно действовать в чрезвычайных ситуациях техногенного характера;
- классифицировать мероприятия по защите населения от чрезвычайных ситуаций техногенного характера;
- безопасно действовать по сигналу «Внимание всем!»;
- безопасно использовать средства индивидуальной и коллективной защиты;
- комплектовать минимально необходимый набор вещей (документов, продуктов) в случае эвакуации;
- классифицировать и характеризовать явления терроризма, экстремизма, наркотизма и последствия данных явлений для личности, общества и государства;
- классифицировать мероприятия по защите населения от терроризма, экстремизма, наркотизма;
- адекватно оценивать ситуацию и безопасно действовать при обнаружении неизвестного предмета, возможной угрозе взрыва (при взрыве) взрывного устройства;
- адекватно оценивать ситуацию и безопасно действовать при похищении или захвате в заложники (попытки похищения) и при проведении мероприятий по освобождению заложников;

- классифицировать и характеризовать основные положения законодательных актов, регламентирующих ответственность несовершеннолетних за правонарушения;
- классифицировать и характеризовать опасные ситуации в местах большого скопления людей;
- предвидеть причины возникновения возможных опасных ситуаций в местах большого скопления людей;
- адекватно оценивать ситуацию и безопасно действовать в местах массового скопления людей;
- оповещать (вызывать) экстренные службы при чрезвычайной ситуации;
- характеризовать безопасный и здоровый образ жизни, его составляющие и значение для личности, общества и государства;
- классифицировать мероприятия и факторы, укрепляющие и разрушающие здоровье;
- планировать профилактические мероприятия по сохранению и укреплению своего здоровья;
- адекватно оценивать нагрузку и профилактические занятия по укреплению здоровья; планировать распорядок дня с учетом нагрузок;
- выявлять мероприятия и факторы, потенциально опасные для здоровья;
- безопасно использовать ресурсы интернета;
- анализировать состояние своего здоровья;
- определять состояния оказания неотложной помощи;
- использовать алгоритм действий по оказанию первой помощи;
- классифицировать средства оказания первой помощи;
- оказывать первую помощь при наружном и внутреннем кровотечении;
- извлекать инородное тело из верхних дыхательных путей;
- оказывать первую помощь при ушибах;
- оказывать первую помощь при растяжениях;
- оказывать первую помощь при вывихах;
- оказывать первую помощь при переломах;
- оказывать первую помощь при ожогах;
- оказывать первую помощь при отморожениях и общем переохлаждении;
- оказывать первую помощь при отравлениях;
- оказывать первую помощь при тепловом (солнечном) ударе;
- оказывать первую помощь при укусе насекомых и змей.

Выпускник получит возможность научиться:

- *безопасно использовать средства индивидуальной защиты велосипедиста;*
- *классифицировать и характеризовать причины и последствия опасных ситуаций в туристических поездках;*
 - *готовиться к туристическим поездкам;*
 - *адекватно оценивать ситуацию и безопасно вести в туристических поездках;*
 - *анализировать последствия возможных опасных ситуаций в местах большого скопления людей;*
- *анализировать последствия возможных опасных ситуаций криминогенного характера;*
 - *безопасно вести и применять права покупателя;*
 - *анализировать последствия проявления терроризма, экстремизма, наркотизма;*
 - *предвидеть пути и средства возможного вовлечения в террористическую, экстремистскую и наркотическую деятельность; анализировать влияние вредных привычек и факторов и на состояние своего здоровья;*
- *характеризовать роль семьи в жизни личности и общества и ее влияние на здоровье человека;*
 - *классифицировать и характеризовать основные положения законодательных актов, регулирующих права и обязанности супругов, и защищающих права ребенка;*
 - *владеть основами самоконтроля, самооценки, принятия решений и осуществления осознанного выбора в учебной и познавательной деятельности при формировании современной культуры безопасности жизнедеятельности;*
 - *классифицировать основные правовые аспекты оказания первой помощи;*
 - *оказывать первую помощь при не инфекционных заболеваниях;*
 - *оказывать первую помощь при инфекционных заболеваниях;*
 - *оказывать первую помощь при остановке сердечной деятельности;*
 - *оказывать первую помощь при коме;*
 - *оказывать первую помощь при поражении электрическим током;*
 - *использовать для решения коммуникативных задач в области безопасности жизнедеятельности различные источники информации, включая Интернет-ресурсы и другие базы данных;*
- *усваивать приемы действий в различных опасных и чрезвычайных ситуациях;*

- *исследовать различные ситуации в повседневной жизнедеятельности, опасные и чрезвычайные ситуации, выдвигать предположения и проводить несложные эксперименты для доказательства предположений обеспечения личной безопасности;*
- *творчески решать моделируемые ситуации и практические задачи в области безопасности жизнедеятельности.*

1.2.5.18 Родной язык (русский)

Главными целями изучения предмета «Родной язык» являются:

- воспитание уважения к родному языку, сознательного отношения к нему как явлению культуры; осмысление родного языка как основного средства общения, средства получения знаний в разных сферах человеческой деятельности, средства освоения морально-этических норм, принятых в обществе; осознание эстетической ценности родного языка;
- овладение русским языком как средством общения в повседневной жизни и учебной деятельности; развитие готовности и способности к речевому взаимодействию и взаимопониманию, потребности в речевом самосовершенствовании; овладение важнейшими общеучебными умениями и универсальными учебными действиями;
- освоение знаний об устройстве языковой системы и закономерностях её функционирования, о стилистических ресурсах и основных нормах русского литературного языка; развитие способности опознавать, анализировать, сопоставлять, классифицировать и оценивать языковые факты; овладение на этой основе культурой устной и письменной речи, видами речевой деятельности, правилами использования языка в разных ситуациях общения, нормами речевого этикета; обогащение активного и потенциального словарного запаса; расширение объёма используемых в речи грамматических средств; совершенствование способности применять приобретённые знания, умения и навыки в процессе речевого общения в учебной деятельности и повседневной жизни.

Предмет «Родной язык» на ступени основного общего образования способствует формированию гармоничной личности школьника, обладающей этническим и общероссийским гражданским сознанием; гармонизирует межнациональные отношения, способствует его адаптации к изменяющимся условиям современного мира; направлен на формирование у обучающихся представления о родном языке как составной части многонациональной культуры России; направлен на:

- совершенствование видов речевой деятельности (аудирования, чтения, говорения и письма), обеспечивающих эффективное взаимодействие с окружающими людьми в

- ситуациях формального и неформального межличностного и межкультурного общения;
- понимание определяющей роли языка в развитии интеллектуальных и творческих способностей личности в процессе образования и самообразования;
 - использование коммуникативно-эстетических возможностей родного языка;
 - расширение и систематизацию научных знаний о родном языке; осознание взаимосвязи его уровней и единиц; освоение базовых понятий лингвистики, основных единиц и грамматических категорий родного языка;
 - формирование навыков проведения различных видов анализа слова (фонетического, морфемного, словообразовательного, лексического, морфологического), синтаксического анализа словосочетания и предложения, а также многоаспектного анализа текста;
 - обогащение активного и потенциального словарного запаса, расширение объема используемых в речи грамматических средств для свободного выражения мыслей и чувств на родном языке адекватно ситуации и стилю общения;
 - овладение основными стилистическими ресурсами лексики и фразеологии родного языка, основными нормами родного языка (орфоэпическими, лексическими, грамматическими, орфографическими, пунктуационными), нормами речевого этикета; приобретение опыта их использования в речевой практике при создании устных и письменных высказываний; стремление к речевому самосовершенствованию;
 - формирование ответственности за языковую культуру как общечеловеческую ценность.

Выпускник научится:

- владеть навыками различных видов чтения (изучающим, ознакомительным, просмотровым) и информационной переработки прочитанного материала;
- владеть различными видами аудирования (с полным пониманием, с пониманием основного содержания, с выборочным извлечением информации) и информационной переработки текстов различных функциональных разновидностей языка;
- адекватно понимать, интерпретировать и комментировать тексты различных функционально-смысловых типов речи (повествование, описание, рассуждение) и функциональных разновидностей языка;
- участвовать в диалогическом и полилогическом общении, создавать устные монологические высказывания разной коммуникативной направленности в зависимости от целей, сферы и ситуации общения с соблюдением норм современного русского литературного языка и речевого этикета;
- создавать и редактировать письменные тексты разных стилей и жанров с соблюдением норм современного русского литературного языка и речевого этикета;

- анализировать текст с точки зрения его темы, цели, основной мысли, основной и дополнительной информации, принадлежности к функционально-смысловому типу речи и функциональной разновидности языка;
- проводить лексический анализ слова;
- опознавать лексические средства выразительности и основные виды тропов (метафора, эпитет, сравнение, гиперболы, олицетворение);
- соблюдать основные языковые нормы в устной и письменной речи.

Выпускник получит возможность научиться:

- анализировать речевые высказывания с точки зрения их соответствия ситуации общения и успешности в достижении прогнозируемого результата; понимать основные причины коммуникативных неудач и уметь объяснять их;
- оценивать собственную и чужую речь с точки зрения точного, уместного и выразительного словоупотребления; •опознавать различные выразительные средства языка;
- осознанно использовать речевые средства в соответствии с задачей коммуникации для выражения своих чувств, мыслей и потребностей; планирования и регуляции своей деятельности;
- участвовать в разных видах обсуждения, формулировать собственную позицию и аргументировать ее, привлекая сведения из жизненного и читательского опыта.

1.2.5.19. Родная литература(русская)

Целями изучения курса «Родная (русская) литература» являются:

- воспитание ценностного отношения к родной литературе как хранителю культуры, включение в культурно-языковое поле своего народа;
- приобщение к литературному наследию своего народа;
- формирование причастности к свершениям и традициям своего народа, осознание исторической преемственности поколений, своей ответственности за сохранение культуры народа;
- обогащение активного и потенциального словарного запаса, развитие у обучающихся культуры владения родным языком во всей полноте его функциональных возможностей в соответствии с нормами устной и письменной речи, правилами речевого этикета; получение знаний о родном языке как системе и как развивающемся явлении, о его уровнях и единицах, о закономерностях его функционирования, освоение базовых

понятий лингвистики, формирование аналитических умений в отношении языковых единиц и текстов разных функционально-смысловых типов и жанров.

Назначение курса –содействовать воспитанию эстетической культуры учащихся, формированию интереса к чтению, освоению нравственных, гуманистических ценностей народа, расширению кругозора, развитию речи школьников.

Курс будет способствовать формированию следующих умений:

- чувствовать основную эмоциональную тональность художественного текста и динамику авторских чувств;
- видеть читаемое в воображении, представлять себе образы текста;
- соединять образы, мысли, чувства, наполняющие текст с собственным личным опытом, с пережитым в реальности;
- анализировать художественный текст, чувствовать красоту произведения, его идейное своеобразие и художественную форму;
- соотносить музыкальную, театральную, изобразительную интерпретацию текста с авторской мыслью произведения.

Выпускник научится:

- осознавать значимость чтения и изучения родной литературы для своего дальнейшего развития; формировать потребности в систематическом чтении как средстве познания мира и себя в этом мире, гармонизации отношений человека и общества, многоаспектного диалога;
- понимать родную литературу как одной из основных национально-культурных ценностей народа, как особого способа познания жизни;
- обеспечивать культурную самоидентификацию, осознавать коммуникативно-эстетические возможности родного языка на основе изучения выдающихся произведений культуры своего народа, российской и мировой культуры;
- аргументировать свое мнение и оформлять его словесно в устных и письменных высказываниях разных жанров, создавать развернутые высказывания аналитического и интерпретирующего характера, участвовать в обсуждении прочитанного, сознательно планировать свое досуговое чтение;
- понимать литературные художественные произведения, отражающие разные этнокультурные традиции;
- анализировать текст на основе понимания принципиальных отличий литературного художественного текста от научного, делового, публицистического и т.п., формирование умений воспринимать, анализировать, критически оценивать и интерпретировать прочитанное, осознавать художественную картину жизни, отраженную в литературном

произведении, на уровне не только эмоционального восприятия, но и интеллектуального осмысления.

Выпускник получит возможность научиться:

- определять родовую и жанровую специфику (признаки) художественного произведения (в каждом классе –на своем уровне);
- владеть различными видами пересказа эпических произведений;
- определять тематику, проблематику, сюжетно-композиционные особенности произведения;
- формулировать вопросы по тексту произведения;
- давать устный или письменный ответ на вопрос по тексту произведения, в том числе с использованием цитирования;
- находить основные изобразительно-выразительные средства, используемые в произведении, и определять их художественные функции (в каждом классе –на своем уровне);
- выразительно читать с листа и наизусть произведения/фрагменты произведений художественной литературы, передавая личное отношение к произведению;
- различать основные жанры удмуртского фольклора, понимать значение фольклора как основы удмуртской литературы;
- писать сочинение на литературном материале и с использованием собственного жизненного и читательского опыта;
- подбирать дополнительный материал по заданной теме с использованием справочной литературы и ресурсов Интернета (в каждом классе –на своем уровне);
- собирать материал и обрабатывать информацию, необходимую для составления плана, тезисного плана, конспекта, доклада, презентации, литературно-творческой работы, создания проекта на заранее объявленную или самостоятельно/под руководством учителя выбранную тему (в каждом классе –на своем уровне);
- правильно соотносить содержание понятий «образ», «герой», «характер», «конфликт»; оценивать характер героя литературного произведения;
- участвовать в учебных дискуссиях, выступать с публичными докладами и сообщениями;
- выражать личное отношение к художественному произведению, аргументировать свою точку зрения (в каждом классе –на своем уровне); анализировать литературные произведения разных жанров;
- выявлять и осмыслять формы авторской оценки героев, событий, характер авторских взаимоотношений с «читателем» как адресатом произведения (в каждом классе –на своем уровне).

1.2.5.20. Основы духовно-нравственной культуры народов России

Изучение предметной области «Основы духовно-нравственной культуры народов России» должно обеспечить:

- воспитание способности к духовному развитию, нравственному самосовершенствованию;
- воспитание веротерпимости, уважительного отношения к религиозным чувствам, взглядам людей или их отсутствию;
- знание основных норм морали, нравственных, духовных идеалов, хранимых в культурных традициях народов России, готовность на их основе к сознательному самоограничению в поступках, поведении, расточительном потребительстве;
- формирование представлений об основах светской этики, культуры традиционных религий, их роли в развитии культуры и истории России и человечества, в становлении гражданского общества и российской государственности;
- понимание значения нравственности, веры и религии в жизни человека, семьи и общества; формирование представлений об исторической роли традиционных религий и гражданского общества в становлении российской государственности.

Выпускник научится:

- формировать основы российской гражданской идентичности, чувства гордости за свою Родину;
- формировать образ мира как единого и целостного при разнообразии культур, национальностей, религий, воспитание доверия и уважения к истории и культуре всех народов;
- развивать самостоятельность и личную ответственность за свои поступки на основе представлений о нравственных нормах, социальной справедливости и свободе;
- развивать этические чувства как регуляторов морального поведения;
- воспитывать доброжелательность и эмоционально-нравственную отзывчивость, понимание и сопереживание чувствам других людей; развитие начальных форм регуляции своих эмоциональных состояний;
- развивать навыки сотрудничества со взрослыми и сверстниками в различных социальных ситуациях, умений не создавать конфликтов и находить выходы из спорных ситуаций;
- наличие мотивации к труду, работе на результат, бережному отношению к материальным и духовным ценностям.

Выпускник получит возможность научиться:

- овладевать способностью принимать и сохранять цели и задачи учебной деятельности, а также находить средства её осуществления;
- формировать умение планировать, контролировать и оценивать учебные действия в соответствии с поставленной задачей и условиями её реализации;
- определять наиболее эффективные способы достижения результата;
- вносить соответствующие коррективы в их выполнение на основе оценки и с учётом характера ошибок; понимать причины успеха/неуспеха учебной деятельности;
- адекватно использовать речевые средства и средства информационно-коммуникационных технологий для решения различных коммуникативных и познавательных задач; уметь осуществлять информационный поиск для выполнения учебных заданий;
- овладевать навыками смыслового чтения текстов различных стилей и жанров, осознанного построения речевых высказываний в соответствии с задачами коммуникации;
- овладевать логическими действиями анализа, синтеза, сравнения, обобщения, классификации, установления аналогий и причинно-следственных связей, построения рассуждений, отнесения к известным понятиям;
- готовность слушать собеседника, вести диалог, признавать возможность существования различных точек зрения и права каждого иметь свою собственную; излагать своё мнение и аргументировать свою точку зрения и оценку событий;
- определять общую цель и пути её достижения, умение договориться о распределении ролей в совместной деятельности;
- адекватно оценивать собственное поведение и поведение окружающих. Достижение предметных и метапредметных результатов освоения основной образовательной программы основного общего образования, необходимых для продолжения образования, является предметом итоговой оценки освоения обучающимися основной образовательной программы основного общего образования.

1.3. Система оценки достижения планируемых результатов освоения основной образовательной программы основного общего образования

1.3.1. Общие положения

Система оценки достижения планируемых результатов (далее – система оценки) является частью системы оценки и управления качеством образования в образовательной организации и служит основой при разработке образовательной организацией собственного "Положения об оценке образовательных достижений обучающихся".

Основными направлениями и целями оценочной деятельности в образовательной организации в соответствии с требованиями ФГОС ООО являются:

- оценка образовательных достижений обучающихся на различных этапах обучения как основа их промежуточной и итоговой аттестации, а также основа процедур внутреннего мониторинга образовательной организации, мониторинговых исследований муниципального регионального и федерального уровней;
- оценка результатов деятельности педагогических кадров как основа аттестационных процедур;
- оценка результатов деятельности образовательной организации как основа аккредитационных процедур.

Основным объектом системы оценки, ее содержательной и критериальной базой выступают требования ФГОС, которые конкретизируются в планируемых результатах освоения обучающимися основной образовательной программы образовательной организации.

Система оценки включает процедуры внутренней и внешней оценки.

Внутренняя оценка включает:

- стартовую диагностику,
- текущую и тематическую оценку,
- портфолио,
- внутришкольный мониторинг образовательных достижений,
- промежуточную и итоговую аттестацию обучающихся.

К внешним процедурам относятся:

- государственная итоговая аттестация,
- независимая оценка качества образования и
- мониторинговые исследования муниципального, регионального и федерального уровней.

Особенности каждой из указанных процедур описаны в п.1.3.3 настоящего документа.

В соответствии с ФГОС ООО система оценки образовательной организации реализует системно-деятельностный, уровневый и комплексный подходы к оценке образовательных достижений.

Системно-деятельностный подход к оценке образовательных достижений проявляется в оценке способности учащихся к решению учебно-познавательных и учебно-практических задач. Он обеспечивается содержанием и критериями оценки, в качестве

которых выступают планируемые результаты обучения, выраженные в деятельностной форме.

Уровневый подход служит важнейшей основой для организации индивидуальной работы с учащимися. Он реализуется как по отношению к содержанию оценки, так и к представлению и интерпретации результатов измерений.

Уровневый подход к содержанию оценки обеспечивается структурой планируемых результатов, в которых выделены три блока: общецелевой, «Выпускник научится» и «Выпускник получит возможность научиться». Достижение планируемых результатов, отнесенных к блоку «Выпускник научится», выносится на итоговую оценку, которая может осуществляться как в ходе обучения, так и в конце обучения, в том числе – в форме государственной итоговой аттестации. Процедуры внутришкольного мониторинга (в том числе, для аттестации педагогических кадров и оценки деятельности образовательной организации) строятся на планируемых результатах, представленных в блоках «Выпускник научится» и «Выпускник получит возможность научиться». Процедуры независимой оценки качества образования и мониторинговых исследований различного уровня опираются на планируемые результаты, представленные во всех трех блоках.

Уровневый подход к представлению и интерпретации результатов реализуется за счет фиксации различных уровней достижения обучающимися планируемых результатов: базового уровня и уровней выше и ниже базового. Достижение базового уровня свидетельствует о способности обучающихся решать типовые учебные задачи, целенаправленно отрабатываемые со всеми учащимися в ходе учебного процесса. Владение базовым уровнем является достаточным для продолжения обучения и усвоения последующего материала.

Комплексный подход к оценке образовательных достижений реализуется путем

- оценки трех групп результатов: предметных, личностных, метапредметных (регулятивных, коммуникативных и познавательных универсальных учебных действий);
- использования комплекса оценочных процедур (стартовой, текущей, тематической, промежуточной) как основы для оценки динамики индивидуальных образовательных достижений (индивидуального прогресса) и для итоговой оценки;
- использования контекстной информации (об особенностях обучающихся, условиях и процессе обучения и др.) для интерпретации полученных результатов в целях управления качеством образования;

- использования разнообразных методов и форм оценки, взаимно дополняющих друг друга (стандартизированных устных и письменных работ, проектов, практических работ, самооценки, наблюдения и др.).

1.3.2 Особенности оценки личностных, метапредметных и предметных результатов

Особенности оценки личностных результатов

Формирование личностных результатов обеспечивается в ходе реализации всех компонентов образовательного процесса, включая внеурочную деятельность.

Основным объектом оценки личностных результатов в основной школе служит сформированность универсальных учебных действий, включаемых в следующие три основные блока:

- 1) сформированность основ гражданской идентичности личности;
- 2) сформированность индивидуальной учебной самостоятельности, включая умение строить жизненные профессиональные планы с учетом конкретных перспектив социального развития;
- 3) сформированность социальных компетенций, включая ценностно-смысловые установки и моральные нормы, опыт социальных и межличностных отношений, правосознание.

В соответствии с требованиями ФГОС достижение личностных результатов не выносится на итоговую оценку обучающихся, а является предметом оценки эффективности воспитательно-образовательной деятельности образовательной организации и образовательных систем разного уровня. Поэтому оценка этих результатов образовательной деятельности осуществляется в ходе внешних неперсонифицированных мониторинговых исследований. Инструментарий для них разрабатывается централизованно на федеральном или региональном уровне и основывается на профессиональных методиках психолого-педагогической диагностики.

Во внутришкольном мониторинге в целях оптимизации личностного развития учащихся возможна оценка сформированности отдельных личностных результатов, проявляющихся в:

- соблюдении норм и правил поведения, принятых в образовательной организации;
- участии в общественной жизни образовательной организации, ближайшего социального окружения, страны, общественно-полезной деятельности;

- ответственности за результаты обучения;
- готовности и способности делать осознанный выбор своей образовательной траектории, в том числе выбор профессии;
- ценностно-смысловых установках обучающихся, формируемых средствами различных предметов в рамках системы общего образования.

Внутришкольный мониторинг организуется администрацией образовательной организации и осуществляется классным руководителем преимущественно на основе ежедневных наблюдений в ходе учебных занятий и внеурочной деятельности, которые обобщаются в конце учебного года и представляются в виде характеристики по форме, установленной образовательной организацией. Любое использование данных, полученных в ходе мониторинговых исследований, возможно только в соответствии с Федеральным законом от 17.07.2006 №152-ФЗ «О персональных данных».

Особенности оценки метапредметных результатов

Оценка метапредметных результатов представляет собой оценку достижения планируемых результатов освоения основной образовательной программы, которые представлены в междисциплинарной программе формирования универсальных учебных действий (разделы «Регулятивные универсальные учебные действия», «Коммуникативные универсальные учебные действия», «Познавательные универсальные учебные действия»). Формирование метапредметных результатов обеспечивается за счет всех учебных предметов и внеурочной деятельности.

Основным объектом и предметом оценки метапредметных результатов являются:

- способность и готовность к освоению систематических знаний, их самостоятельному пополнению, переносу и интеграции;
- способность работать с информацией;
- способность к сотрудничеству и коммуникации;
- способность к решению лично и социально значимых проблем и воплощению найденных решений в практику;
- способность и готовность к использованию ИКТ в целях обучения и развития;
- способность к самоорганизации, саморегуляции и рефлексии.

Оценка достижения метапредметных результатов осуществляется администрацией образовательной организации в ходе внутришкольного мониторинга. Содержание и периодичность внутришкольного мониторинга устанавливается решением педагогического совета. Инструментарий строится на межпредметной основе и может включать диагностические материалы по оценке читательской грамотности, ИКТ-

компетентности, сформированности регулятивных, коммуникативных и познавательных учебных действий.

Наиболее адекватными формами оценки

- читательской грамотности служит письменная работа на межпредметной основе;
- ИКТ-компетентности – практическая работа в сочетании с письменной (компьютеризованной) частью;
- сформированности регулятивных, коммуникативных и познавательных учебных действий – наблюдение за ходом выполнения групповых и индивидуальных учебных исследований и проектов.

Каждый из перечисленных видов диагностик проводится с периодичностью не менее, чем один раз в два года.

Основной процедурой итоговой оценки достижения метапредметных результатов является защита итогового индивидуального проекта.

Итоговой проект представляет собой учебный проект, выполняемый обучающимся в рамках одного или нескольких учебных предметов с целью продемонстрировать свои достижения в самостоятельном освоении содержания избранных областей знаний и/или видов деятельности и способность проектировать и осуществлять целесообразную и результативную деятельность (учебно-познавательную, конструкторскую, социальную, художественно-творческую, иную).

Результатом (продуктом) проектной деятельности может быть любая из следующих работ:

- а) письменная работа (эссе, реферат, аналитические материалы, обзорные материалы, отчеты о проведенных исследованиях, стендовый доклад и др.);
- б) художественная творческая работа (в области литературы, музыки, изобразительного искусства, экранных искусств), представленная в виде прозаического или стихотворного произведения, инсценировки, художественной декламации, исполнения музыкального произведения, компьютерной анимации и др.;
- в) материальный объект, макет, иное конструкторское изделие;
- г) отчетные материалы по социальному проекту, которые могут включать как тексты, так и мультимедийные продукты.

Требования к организации проектной деятельности, к содержанию и направленности проекта, а также критерии оценки проектной работы разрабатываются с учетом целей и задач проектной деятельности на данном этапе образования и в соответствии с особенностями образовательной организации.

Общим требованием ко всем работам является необходимость соблюдения норм и правил цитирования, ссылок на различные источники. В случае заимствования текста работы (плагиата) без указания ссылок на источник, проект к защите не допускается.

Защита проекта осуществляется в процессе специально организованной деятельности комиссии образовательной организации или на школьной конференции.

Результаты выполнения проекта оцениваются по итогам рассмотрения комиссией представленного продукта с краткой пояснительной запиской, презентации обучающегося и отзыва руководителя.

Особенности оценки предметных результатов

Оценка предметных результатов представляет собой оценку достижения обучающимся планируемых результатов по отдельным предметам.

Формирование этих результатов обеспечивается каждым учебным предметом.

Основным предметом оценки в соответствии с требованиями ФГОС ООО является способность к решению учебно-познавательных и учебно-практических задач, основанных на изучаемом учебном материале, с использованием способов действий, релевантных содержанию учебных предметов, в том числе — метапредметных (познавательных, регулятивных, коммуникативных) действий.

Оценка предметных результатов ведется каждым учителем в ходе процедур текущей, тематической, промежуточной и итоговой оценки, а также администрацией образовательной организации в ходе внутришкольного мониторинга.

Особенности оценки по отдельному предмету фиксируются в приложении к образовательной программе, которая утверждается педагогическим советом образовательной организации и доводится до сведения учащихся и их родителей (законных представителей). Описание должно включать:

- список итоговых планируемых результатов с указанием этапов их формирования и способов оценки (например, текущая/тематическая; устно/письменно/практика);
- требования к выставлению отметок за промежуточную аттестацию (при необходимости – с учетом степени значимости отметок за отдельные оценочные процедуры);
- график контрольных мероприятий.

1.3.3. Организация и содержание оценочных процедур

Стартовая диагностика представляет собой процедуру оценки готовности к обучению на данном уровне образования. Проводится администрацией образовательной

организации в начале 5-го класса и выступает как основа (точка отсчета) для оценки динамики образовательных достижений. Объектом оценки являются: структура мотивации, сформированность учебной деятельности, владение универсальными и специфическими для основных учебных предметов познавательными средствами, в том числе: средствами работы с информацией, знако-символическими средствами, логическими операциями. Стартовая диагностика может проводиться также учителями с целью оценки готовности к изучению отдельных предметов (разделов). Результаты стартовой диагностики являются основанием для корректировки учебных программ и индивидуализации учебного процесса.

Текущая оценка представляет собой процедуру оценки индивидуального продвижения в освоении программы учебного предмета. Текущая оценка может быть формирующей, т.е. поддерживающей и направляющей усилия учащегося, и диагностической, способствующей выявлению и осознанию учителем и учащимся существующих проблем в обучении. Объектом текущей оценки являются тематические планируемые результаты, этапы освоения которых зафиксированы в тематическом планировании. В текущей оценке используется весь арсенал форм и методов проверки (устные и письменные опросы, практические работы, творческие работы, индивидуальные и групповые формы, само- и взаимооценка, рефлексия, листы продвижения и др.) с учетом особенностей учебного предмета и особенностей контрольно-оценочной деятельности учителя. Результаты текущей оценки являются основой для индивидуализации учебного процесса; при этом отдельные результаты, свидетельствующие об успешности обучения и достижении тематических результатов в более сжатые (по сравнению с планируемыми учителем) сроки могут включаться в систему накопленной оценки и служить основанием, например, для освобождения ученика от необходимости выполнять тематическую проверочную работу.

Тематическая оценка представляет собой процедуру оценки уровня достижения тематических планируемых результатов по предмету, которые фиксируются в учебных методических комплектах, рекомендованных Министерством образования и науки РФ. По предметам, вводимым образовательной организацией самостоятельно, тематические планируемые результаты устанавливаются самой образовательной организацией. Тематическая оценка может вестись как в ходе изучения темы, так и в конце ее изучения. Оценочные процедуры подбираются так, чтобы они предусматривали возможность оценки достижения всей совокупности планируемых результатов и каждого из них. Результаты тематической оценки являются основанием для коррекции учебного процесса и его индивидуализации.

Портфолио представляет собой процедуру оценки динамики учебной и творческой активности учащегося, направленности, широты или избирательности интересов, выраженности проявлений творческой инициативы, а также уровня высших достижений, демонстрируемых данным учащимся. В портфолио включаются как работы учащегося (в том числе – фотографии, видеоматериалы и т.п.), так и отзывы на эти работы (например, наградные листы, дипломы, сертификаты участия, рецензии и проч.). Отбор работ и отзывов для портфолио ведется самим обучающимся совместно с классным руководителем и при участии семьи. Включение каких-либо материалов в портфолио без согласия обучающегося не допускается. Портфолио в части подборки документов формируется в электронном виде в течение всех лет обучения в основной школе. Результаты, представленные в портфолио, используются при выработке рекомендаций по выбору индивидуальной образовательной траектории на уровне среднего общего образования и могут отражаться в характеристике.

Внутришкольный мониторинг представляет собой процедуры:

- оценки уровня достижения предметных и метапредметных результатов;
- оценки уровня достижения той части личностных результатов, которые связаны с оценкой поведения, прилежания, а также с оценкой учебной самостоятельности, готовности и способности делать осознанный выбор профиля обучения;
- оценки уровня профессионального мастерства учителя, осуществляемого на основе административных проверочных работ, анализа посещенных уроков, анализа качества учебных заданий, предлагаемых учителем обучающимся.

Содержание и периодичность внутришкольного мониторинга устанавливается решением педагогического совета. Результаты внутришкольного мониторинга являются основанием для рекомендаций как для текущей коррекции учебного процесса и его индивидуализации, так и для повышения квалификации учителя. Результаты внутришкольного мониторинга в части оценки уровня достижений учащихся обобщаются и отражаются в их характеристиках.

Промежуточная аттестация представляет собой процедуру аттестации обучающихся на уровне основного общего образования и проводится в конце каждой четверти (или в конце каждого триместра) и в конце учебного года по каждому изучаемому предмету. Промежуточная аттестация проводится на основе результатов накопленной оценки и результатов выполнения тематических проверочных работ и фиксируется в документе об образовании (дневнике).

Промежуточная оценка, фиксирующая достижение предметных планируемых результатов и универсальных учебных действий на уровне не ниже базового, является

основанием для перевода в следующий класс и для допуска обучающегося к государственной итоговой аттестации. В период введения ФГОС ООО в случае использования стандартизированных измерительных материалов критерий достижения/освоения учебного материала задается как выполнение не менее 50% заданий базового уровня или получения 50% от максимального балла за выполнение заданий базового уровня. В дальнейшем этот критерий должен составлять не менее 65%.

Порядок проведения промежуточной аттестации регламентируется Федеральным законом «Об образовании в Российской Федерации» (ст.58) и иными нормативными актами.

Государственная итоговая аттестация

В соответствии со статьей 59 Федерального закона «Об образовании в Российской Федерации» государственная итоговая аттестация (далее – ГИА) является обязательной процедурой, завершающей освоение основной образовательной программы основного общего образования. Порядок проведения ГИА регламентируется Законом и иными нормативными актами.

Целью ГИА является установление уровня образовательных достижений выпускников. ГИА включает в себя два обязательных экзамена (по русскому языку и математике). Экзамены по другим учебным предметам обучающиеся сдают на добровольной основе по своему выбору. ГИА проводится в форме основного государственного экзамена (ОГЭ) с использованием контрольных измерительных материалов, представляющих собой комплексы заданий в стандартизированной форме и в форме устных и письменных экзаменов с использованием тем, билетов и иных форм по решению образовательной организации (государственный выпускной экзамен – ГВЭ).

Итоговая оценка (итоговая аттестация) по предмету складывается из результатов внутренней и внешней оценки. К результатам внешней оценки относятся результаты ГИА. К результатам внутренней оценки относятся предметные результаты, зафиксированные в системе накопленной оценки и результаты выполнения итоговой работы по предмету. Такой подход позволяет обеспечить полноту охвата планируемых результатов и выявить кумулятивный эффект обучения, обеспечивающий прирост в глубине понимания изучаемого материала и свободе оперирования им. По предметам, не вынесенным на ГИА, итоговая оценка ставится на основе результатов только внутренней оценки.

Итоговая оценка по предмету фиксируется в документе об уровне образования государственного образца – аттестате об основном общем образовании.

Итоговая оценка по междисциплинарным программам ставится на основе результатов внутришкольного мониторинга и фиксируется в характеристике учащегося.

Характеристика готовится на основании:

- объективных показателей образовательных достижений обучающегося на уровне основного образования,
- портфолио выпускника;
- экспертных оценок классного руководителя и учителей, обучавших данного выпускника на уровне основного общего образования.

В характеристике выпускника:

- отмечаются образовательные достижения обучающегося по освоению личностных, метапредметных и предметных результатов;
- даются педагогические рекомендации к выбору индивидуальной образовательной траектории на уровне среднего общего образования с учетом выбора учащимся направлений профильного образования, выявленных проблем и отмеченных образовательных достижений.

Рекомендации педагогического коллектива к выбору индивидуальной образовательной траектории доводятся до сведения выпускника и его родителей (законных представителей).

II. Содержательный раздел

2.1. Программа развития универсальных учебных действий, включающая формирование компетенций обучающихся в области использования информационно-коммуникационных технологий, учебно-исследовательской и проектной деятельности

Программа развития универсальных учебных действий составлена для учащихся МАОУ «Багдаринская средняя общеобразовательная школа» сформирована в соответствии с ФГОС и содержит в том числе значимую информацию о целях, понятиях и характеристиках УУД, планируемых результатах развития компетентности обучающихся, а также описания особенностей реализации направления учебно-исследовательской и проектной деятельности и описание содержания и форм организации учебной деятельности по развитию ИКТ-компетентности. Также в содержание программы включено описание форм взаимодействия участников образовательного процесса, которое представляет собой рекомендации по организации работы над созданием и реализацией программы.

2.1.1. Формы взаимодействия участников образовательного процесса при создании и реализации программы развития универсальных учебных действий

С целью разработки и реализации программы развития УУД в образовательной организации была создана рабочая группа под руководством заместителя директора по методической работе.

На подготовительном этапе команда образовательной организации провела следующие аналитические работы:

- анализировать какая образовательная предметность может быть положена в основу работы по развитию УУД (ряд дисциплин, междисциплинарный материал);
- рассматривать, какие рекомендательные, теоретические, методические материалы могут быть использованы в данной образовательной организации для наиболее эффективного выполнения задач программы;
- определять состав детей с особыми образовательными потребностями, в том числе лиц, проявивших выдающиеся способности, детей с ОВЗ, а также возможности построения их индивидуальных образовательных траекторий;
- анализировать результаты учащихся по линии развития УУД на предыдущем уровне;
- анализировать и обсуждать опыт применения успешных практик, в том числе с

использованием информационных ресурсов образовательной организации.

На основном этапе проводится работа по разработке общей стратегии развития УУД, организации и механизма реализации задач программы, могут быть раскрыты направления и ожидаемые результаты работы развития УУД, описаны специальные требования к условиям реализации программы развития УУД. На заключительном этапе осуществляется внутренняя экспертиза программы, возможна ее доработка, также проводится обсуждение хода реализации программы на школьных методических семинарах (возможно, с привлечением внешних консультантов из других образовательных, научных, социальных организаций).

Итоговый текст программы развития УУД согласован с членами органа государственного управления. После согласования текст программы утвержден руководителем образовательной организации.

2.1.2. Цели и задачи программы, описание ее места и роли в реализации требований ФГОС

Целью программы развития УУД является обеспечение организационно-методических условий для реализации системно-деятельностного подхода, положенного в основу ФГОС ООО, с тем, чтобы сформировать у учащихся основной школы способности к самостоятельному учебному целеполаганию и учебному сотрудничеству.

В соответствии с указанной целью программа развития УУД в основной школе определяет следующие задачи:

- организация взаимодействия педагогов и обучающихся и их родителей по развитию универсальных учебных действий в основной школе;
- реализация основных подходов, обеспечивающих эффективное освоение УУД обучающимися, взаимосвязь способов организации урочной и внеурочной деятельности обучающихся по развитию УУД, в том числе на материале содержания учебных предметов;
- включение развивающих задач как в урочную, так и внеурочную деятельность обучающихся;
- обеспечение преемственности и особенностей программы развития универсальных учебных действий при переходе от начального к основному общему образованию.

Формирование системы универсальных учебных действий осуществляется с учетом возрастных особенностей развития личностной и познавательной сфер обучающегося. УУД представляют собой целостную взаимосвязанную систему,

определяемую общей логикой возрастного развития.

Исходя из того, что в подростковом возрасте ведущей становится деятельность межличностного общения, приоритетное значение в развитии УУД в этот период приобретают коммуникативные учебные действия. В этом смысле задача начальной школы «учить ученика учиться» должна быть трансформирована в новую задачу для основной школы – «инициировать учебное сотрудничество».

2.1.3. Описание понятий, функций, состава и характеристик универсальных учебных действий (регулятивных, познавательных и коммуникативных) и их связи с содержанием отдельных учебных предметов, внеурочной и внешкольной деятельностью, а также места отдельных компонентов универсальных учебных действий в структуре образовательного процесса

К принципам формирования УУД в основной школе можно отнести следующие:

- 1) формирование УУД – задача, сквозная для всего образовательного процесса (урочная, внеурочная деятельность);
- 2) формирование УУД обязательно требует работы с предметным или междисциплинарным содержанием;
- 3) образовательная организация в рамках своей ООП может определять, на каком именно материале (в том числе в рамках учебной и внеучебной деятельности) реализовывать программу по развитию УУД;
- 4) преимущество по отношению к начальной школе, но с учетом специфики подросткового возраста. Специфика подросткового возраста заключается в том, что возрастает значимость различных социальных практик, исследовательской и проектной деятельности, использования ИКТ;
- 5) отход от понимания урока как ключевой единицы образовательного процесса (как правило, говорить о формировании УУД можно в рамках серии учебных занятий при том, что гибко сочетаются урочные, внеурочные формы, а также самостоятельная работа учащегося);
- 6) при составлении учебного плана и расписания должен быть сделан акцент на нелинейность, наличие элективных компонентов, вариативность, индивидуализацию.

По отношению к начальной школе программа развития УУД должна сохранять преимущество, однако следует учитывать, что учебная деятельность в основной школе должна приближаться к самостоятельному поиску теоретических знаний и общих способов действий. В этом смысле, работая на этапе основной школы, педагог должен

удерживать два фокуса: индивидуализацию образовательного процесса и умение инициативно разворачивать учебное сотрудничество с другими людьми.

В результате изучения базовых и дополнительных учебных предметов, а также в ходе внеурочной деятельности у выпускников основной школы будут сформированы познавательные, коммуникативные и регулятивные УУД как основа учебного сотрудничества и умения учиться в общении.

Для успешной деятельности по развитию УУД можно проводить занятия в разнообразных формах: уроки одновозрастные и разновозрастные; занятия, тренинги, проекты, практики, конференции, выездные сессии (школы) и пр., с постепенным расширением возможностей обучающихся осуществлять выбор уровня и характера самостоятельной работы.

Решение задачи формирования УУД в основной школе происходит не только на занятиях по отдельным учебным предметам, но и в ходе внеурочной деятельности, а также в рамках факультативов, кружков, элективов.

2.1.4. Типовые задачи применения универсальных учебных действий

Задачи на применение УУД могут строиться как на материале учебных предметов, так и на практических ситуациях, встречающихся в жизни обучающегося и имеющих для него значение (экология, молодежные субкультуры, бытовые практико-ориентированные ситуации, логистика и др.).

Различаются два типа заданий, связанных с УУД:

- задания, позволяющие в рамках образовательного процесса сформировать УУД;
- задания, позволяющие диагностировать уровень сформированности УУД.

В первом случае задание может быть направлено на формирование целой группы связанных друг с другом универсальных учебных действий. Действия могут относиться как к одной категории (например, регулятивные), так и к разным.

Во втором случае задание может быть сконструировано таким образом, чтобы проявлять способность учащегося применять какое-то конкретное универсальное учебное действие.

В основной школе возможно использовать в том числе следующие типы задач:

1. Задачи, формирующие коммуникативные УУД:

- на учет позиции партнера;
- на организацию и осуществление сотрудничества;
- на передачу информации и отображение предметного содержания;
- тренинги коммуникативных навыков;

- ролевые игры.
2. Задачи, формирующие познавательные УУД:
- проекты на выстраивание стратегии поиска решения задач;
 - задачи на сериацию, сравнение, оценивание;
 - проведение эмпирического исследования;
 - проведение теоретического исследования;
 - смысловое чтение.
3. Задачи, формирующие регулятивные УУД:
- на планирование;
 - на ориентировку в ситуации;
 - на прогнозирование;
 - на целеполагание;
 - на принятие решения;
 - на самоконтроль.

Развитию регулятивных УУД способствует также использование в учебном процессе системы таких индивидуальных или групповых учебных заданий, которые наделяют обучающихся функциями организации их выполнения: планирования этапов выполнения работы, отслеживания продвижения в выполнении задания, соблюдения графика подготовки и предоставления материалов, поиска необходимых ресурсов, распределения обязанностей и контроля качества выполнения работы, – при минимизации пошагового контроля со стороны учителя.

Распределение материала и типовых задач по различным предметам не является жестким, начальное освоение одних и тех же УУД и закрепление освоенного может происходить в ходе занятий по разным предметам. Распределение типовых задач внутри предмета должно быть направлено на достижение баланса между временем освоения и временем использования соответствующих действий.

Задачи на применение УУД могут носить как открытый, так и закрытый характер. При работе с задачами на применение УУД для оценивания результативности возможно практиковать технологии «формирующего оценивания», в том числе бинарную и критериальную оценки.

Планируемые результаты формирования универсальных учебных действий по этапам

Блок личностных универсальных учебных действий				
Аспект	1 этап основной школы (5 класс)	2 этап основной школы (6-7 класс)	3 этап основной школы (8-9 класс)	необходимое условие
смыслообразование на основе развития мотивации и целеполагания учения	- осмысленность учения, понимание значимости решения учебных задач, соотнесение их с реальными жизненными целями и ситуациями (Какое значение имеет для меня учение?)	- доведение работы до конца, -стремление к завершённости учебных действий	-преодоление препятствий при их возникновении; - концентрация и сосредоточение на работе	- специально организованная рефлексия учащимся своего отношения к учению, его результатам, самому себе как сущностному «продукту» преобразующей учебной деятельности
развитие Я-концепции, самооценки;	- выработка своей жизненной позиции в отношении мира, окружающих людей, самого себя и своего будущего. (Я – член семьи, школьник, одноклассник, друг, гражданин)	- усвоенный и принимаемый образ Я во всём богатстве отношений личности к окружающему миру; - чувство адекватности и стабильности владения личностью, собственным Я независимо от изменений Я и	- способность личности к полноценному решению задач, возникающих на каждой из возрастных стадий развития; - осознание своей принадлежности к социальной группе и соответственно принятие значимых для референтной группы ценностей,	- развитие критического мышления; - создание учебных ситуаций, требующих самооценивания и оценивания учебной деятельности сверстников.

		ситуации; -	норм и ценностей	
развитие морального сознания и ориентировки учащегося в сфере нравственно-этических отношений.	- личностные действия направлены на осознание, исследование и принятие жизненных ценностей и смыслов, позволяя сориентироваться в нравственных нормах, правилах, оценках. (Почему я, мои друзья так поступили? Взаимопомощь, честность, правдивость, ответственность с моей стороны и со стороны моих сверстников)	- оценка значимости для себя моральной дискуссии, оценка эффективности обсуждения, анализ позиций и возражений против принятого решения;	- оценка и степень принятия ответственности за результаты; - анализ того, насколько принятое решение справедливо и правильно; - оценка изменений собственных установок и позиции	- наличие открытых содержательных дискуссий, направленных на моральную проблематику; - создание когнитивного конфликта, вызываемого столкновением разных точек зрения; - участие всех учащихся в создании правил, обязательных для всех; - развитие школьного сообщества и групповой солидарности через развитие эмоциональной привязанности к группе и идентификации с ней

Блок регулятивных универсальных учебных действий

целеполагание и	-самостоятельно	- составление	- содержательные	- задания на общее
-----------------	-----------------	---------------	------------------	--------------------

<p>построение жизненных планов во временной перспективе</p>	<p>ставить цель деятельности, планировать и прогнозировать результат, контролировать процесс достижения результата, корректировать свои действия и оценивать их успешность</p>	<p>жизненных планов включающих последовательность этапных целей и задач их взаимосвязи, планирование путей и средств их достижения, на основе рефлексии смысла реализации поставленных целей</p>	<p>аспекты целей и жизненных планов; - личные планы и перспективы дополняются социальными планами.</p>	<p>планирование времени, составление хронокарт, планирование на ближайшую перспективу, планирование учебной работы.</p>
<p>регуляция учебной деятельности;</p>	<p>- управление познавательной и учебной деятельностью посредством постановки целей, планирования, прогнозирования, контроля, коррекции своих действий и оценки успешности в освоении материала</p>	<p>- формирование личностных качеств: самостоятельность, инициативность, ответственность, относительная независимость и устойчивость в отношении воздействий среды</p>	<p>- реализация потенциала субъекта через целеполагания и проектирования траекторий развития посредством включения в новые виды деятельности и формы сотрудничества</p>	<p>- ценностный опыт; опыт рефлексии; опыт привычной активизации (подготовка, адаптивная готовность, ориентированная на определенные условия работы, усилия и уровень достижения); операциональный опыт (общетрудовые, учебные знания и умения, опыт саморегуляции); опыт сотрудничества в совместном</p>

				решении задач (А. К. Осницкий)
саморегуляция эмоциональных и функциональных состояний	-представление человека о своих возможностях достижения цели определенной сложности	- способность к планированию, контролю и коррекции предметной (учебной) деятельности и собственной познавательной деятельности	- высокая степень интегрированности таких компонентов самоорганизации, как целеполагание, анализ ситуации, планирование, самоконтроль, волевые усилия	построение внутреннего плана действий как представление о целях способах и средствах деятельности (Т.Д. Пускаева)
самоконтроль и самооценивание	- умение сравнивать характеристики запланированного и полученного продукта и делать вывод о соответствии продукта замыслу	- оценивание продукта своей деятельности по заданным критериям, заданным способом	- оценка продукта своей деятельности по самостоятельно определенным в соответствии с целью деятельности критериям; - умение предложить способ убедиться в достижении поставленной цели и показатели достижения цели	использование приемов совместно-разделенной деятельности и взаимного контроля: заполнение рефлексивных листов, карт, анкет, уметь соотносить цель и полученный результат
Блок познавательных универсальных учебных действий				
общеучебные действия	-самостоятельное выделение и формулирование познавательной цели; поиск и выделение необходимой	-применение методов информационного поиска, в том числе с помощью компьютерных средств; знаково-	-смысловое чтение как осмысление цели чтения и выбор вида чтения в зависимости от цели; извлечение необходимой	-включение учащихся в исследовательскую и проектную деятельность

	информации	<p>символические действия, включая моделирование (преобразование объекта из чувственной формы в модель, где выделены существенные характеристики объекта, и преобразование модели с целью выявления общих законов, определяющих данную предметную область); умение структурировать знания; умение осознанно и произвольно строить речевое высказывание в устной письменной форме; выбор наиболее эффективных способов решения задач в зависимости от конкретных условий; рефлексия</p>	<p>информации из прослушанных текстов различных жанров; определение основной и второстепенной информации; свободная ориентация и восприятие текстов художественного, научного, публицистического и официально-делового стилей; понимание и адекватная оценка языка средств массовой информации; умение адекватно, подробно, сжато, выборочно передавать содержание текста, составлять тексты различных жанров, соблюдая нормы построения текста (соответствие теме, жанру, стилю речи и др.)</p>	
--	------------	--	--	--

		способов и условий действия; контроль и оценка процесса и результатов деятельности		
универсальные логические действия	-анализ объектов с целью выделения признаков (существенных, несущественных); синтез как составление целого из частей; в том числе самостоятельное достраивание, восполнение недостающих компонентов	-выбор оснований и критериев для сравнения, сериации, классификации объектов, подведение под понятия, выведение следствий	-установление причинно-следственных связей; построение логической цепи рассуждений, доказательство; выдвижение гипотез и их обоснование	-включение учащихся в исследовательскую и проектную деятельность
действия постановки и решения проблем	-объяснение с какой позиции учащийся приступает к разрешению проблемы; -описание желаемой и реальной ситуаций, указание на отличия - определение и выстраивание в хронологической последовательности шагов по решению	- обоснование желаемой ситуации; анализ реальной ситуации и указание на противоречия между желаемой и реальной ситуацией; - указание некоторых вероятных причин существования проблемы; - постановка задач адекватных цели;	-определение формулировки проблемы; проведение анализа проблемы (указание на причины и вероятные последствия её существования); - указание на риски, которые могут возникнуть при достижении цели и обоснование	-включение учащихся в исследовательскую и проектную деятельность

	<p>задачи; воспроизведение технологии по инструкции; - определение ресурсов, необходимых для выполнения деятельности; -выполнение по заданному алгоритму текущего контроля своей деятельности; - сравнение характеристик запланированного и полученного продукта, вывод о соответствии продукта замыслу; - оценка продукта своей деятельности по заданным критериям заданным способом; - указание на сильные и слабые стороны своей деятельности. - определение мотивов своих действий</p>	<p>-самостоятельное планирование характеристик продукта своей деятельности на основе заданных критериев его оценки; -выбор технологии деятельности (способа решения задачи); - планирование ресурсов; -самостоятельное планирование и осуществление текущего контроля своей деятельности; Оценка продукта своей деятельности по самостоятельно определённым в соответствии с целью деятельности критериям; - указание на причины успехов и неудач в деятельности, предложение путей преодоления/ избегания неудач;</p>	<p>достижимости поставленной цели; постановка цели на основе анализа альтернативных способов разрешения проблемы; -применение известной или описанной в инструкции технологии с учётом изменений параметров объекта (комбинирование нескольких алгоритмов последовательно или параллельно); - проведение анализа альтернативных ресурсов, обоснование их эффективности; -внесение изменений в свою деятельность по результатам текущего контроля; -предложение</p>	
--	---	--	--	--

		анализ собственных мотивов и внешней ситуации при принятии решений	способа убедиться в достижении поставленной цели и определение показателей достижения цели; -приведение аргументов для использования полученных при решении задачи ресурсов (знания, умения, опыт ит.п.) в других видах деятельности	
--	--	--	--	--

Блок коммуникативных универсальных учебных действий

межличностное общение (ориентация в личностных особе- ях партнёра, его позиции в общении и взаимодействии, учёт разных мнений, овладение сред-ми решения комм-ых задач, воздействие, аргументация и пр.)	-учёт позиции собеседника, понимание, уважение к иной точке зрения, умение обосновать и доказывать собственное мнение	-способность к согласованным действиям с учетом позиции другого, -способность устанавливать и поддерживать необходимые контакты с другими людьми; удовлетворительное владение нормами и техникой общения	-умение определить цели коммуникации, оценивать ситуацию, и учитывать намерения и способы коммуникации партнера, выбирать адекватные стратегии коммуникации, готовность к гибкой регуляции собственного	- систематическое использование таких формы работы как: дискуссия, проектная форма деятельности
--	---	--	--	---

			речевого поведения	
<p>кооперация (совместная деятельность – организация и планирование работы в группе, в том числе умение договариваться, находить общее решение, брать инициативу, решать конфликты);</p>	<p>- осуществление действий – обеспечивающих возможность эффективно сотрудничать как с учителем, так и со сверстниками: умение планировать и согласованно выполнять совместную деятельность – распределять роли. – уметь договариваться</p>	<p>- самостоятельное следование заданной процедуре группового обсуждения; – выполнение действий в соответствии с заданием для групповой работы; – разъяснение своей идеи, предлагая ее, или аргументируя свое отношение к идеям других членов группы</p>	<p>– умение самостоятельно договариваться о правилах и вопросах для обсуждения в соответствии с поставленной перед группой задачей; – соблюдение процедуры обсуждения, обобщение, фиксация решения в конце работы; – распределение и принятие на себя обязанностей в рамках выполнения групповой работы; постановка вопросов на уточнение и понимание идей друг друга, сопоставление своих идей с идеями других</p>	<p>- организация работы в группе, совместной деятельности школьников на уроке</p>

			членов группы, развитие и уточнение идей друг друга	
формирование личностной и познавательной рефлексии	-умение задавать вопросы, понятные партнёра высказывания, правильно выражать свои мысли, оказывать поддержку друг другу	указание на сильные и слабые стороны своей деятельности; определение мотивов своих действий	-указание причин успехов и неудач в деятельности; называние трудностей, с которыми столкнулся при решении задач и предложение путей их преодоления / избегания в дальнейшей деятельности; -анализ собственных мотивов и внешней ситуации при принятии решений	систематическое проведение анализа учебной и внеучебной деятельности, рефлексия

2.1.5. Описание особенностей, основных направлений и планируемых результатов учебно-исследовательской и проектной деятельности обучающихся (исследовательское, инженерное, прикладное, информационное, социальное, игровое, творческое направление проектов) в рамках урочной и внеурочной деятельности по каждому из направлений, а также особенностей формирования ИКТ-компетенций

Одним из путей формирования УУД в основной школе является включение

обучающихся в учебно-исследовательскую и проектную деятельность, которая может осуществляться в рамках реализации программы учебно-исследовательской и проектной деятельности. Программа ориентирована на использование в рамках урочной и внеурочной деятельности для всех видов образовательных организаций при получении основного общего образования.

Специфика проектной деятельности обучающихся в значительной степени связана с ориентацией на получение проектного результата, обеспечивающего решение прикладной задачи и имеющего конкретное выражение. Проектная деятельность обучающегося рассматривается с нескольких сторон: продукт как материализованный результат, процесс как работа по выполнению проекта, защита проекта как иллюстрация образовательного достижения обучающегося и ориентирована на формирование и развитие метапредметных и личностных результатов обучающихся.

Особенностью учебно-исследовательской деятельности является «приращение» в компетенциях обучающегося. Ценность учебно-исследовательской работы определяется возможностью обучающихся посмотреть на различные проблемы с позиции ученых, занимающихся научным исследованием.

Учебно-исследовательская работа учащихся может быть организована по двум направлениям:

- урочная учебно-исследовательская деятельность учащихся: проблемные уроки; семинары; практические и лабораторные занятия, др.;
- внеурочная учебно-исследовательская деятельность учащихся, которая является логическим продолжением урочной деятельности: научно-исследовательская и реферативная работа, интеллектуальные марафоны, конференции и др.

Учебно-исследовательская и проектная деятельность обучающихся может проводиться в том числе по таким направлениям, как:

- исследовательское;
- инженерное;
- прикладное;
- информационное;
- социальное;
- игровое;
- творческое.

В рамках каждого из направлений могут быть определены общие принципы, виды и формы реализации учебно-исследовательской и проектной деятельности, которые могут быть дополнены и расширены с учетом конкретных особенностей и условий

образовательной организации, а также характеристики рабочей предметной программы.

В ходе реализации настоящей программы могут применяться такие виды проектов (по преобладающему виду деятельности), как: информационный, исследовательский, творческий, социальный, прикладной, игровой, инновационный.

Проекты могут быть реализованы как в рамках одного предмета, так и на содержании нескольких. Количество участников в проекте может варьироваться, так, может быть индивидуальный или групповой проект. Проект может быть реализован как в короткие сроки, к примеру, за один урок, так и в течение более длительного промежутка времени. В состав участников проектной работы могут войти не только сами обучающиеся (одного или разных возрастов), но и родители, и учителя.

Особое значение для развития УУД в основной школе имеет индивидуальный проект, представляющий собой самостоятельную работу, осуществляемую обучающимся на протяжении длительного периода, возможно, в течение всего учебного года. В ходе такой работы обучающийся (автор проекта) самостоятельно или с небольшой помощью педагога получает возможность научиться планировать и работать по плану – это один из важнейших не только учебных, но и социальных навыков, которым должен овладеть школьник.

Формы организации учебно-исследовательской деятельности на урочных занятиях могут быть следующими:

- урок-исследование, урок-лаборатория, урок – творческий отчет, урок изобретательства, урок «Удивительное рядом», урок – рассказ об ученых, урок – защита исследовательских проектов, урок-экспертиза, урок «Патент на открытие», урок открытых мыслей;

- учебный эксперимент, который позволяет организовать освоение таких элементов исследовательской деятельности, как планирование и проведение эксперимента, обработка и анализ его результатов;

- домашнее задание исследовательского характера может сочетать в себе разнообразные виды, причем позволяет провести учебное исследование, достаточно протяженное во времени.

Формы организации учебно-исследовательской деятельности на внеурочных занятиях могут быть следующими:

- исследовательская практика обучающихся;
- образовательные экспедиции – походы, поездки, экскурсии с четко обозначенными образовательными целями, программой деятельности, продуманными формами контроля. Образовательные экспедиции предусматривают активную

образовательную деятельность школьников, в том числе и исследовательского характера;

- факультативные занятия, предполагающие углубленное изучение предмета, дают большие возможности для реализации учебно-исследовательской деятельности обучающихся;

- ученическое научно-исследовательское общество – форма внеурочной деятельности, которая сочетает работу над учебными исследованиями, коллективное обсуждение промежуточных и итоговых результатов, организацию круглых столов, дискуссий, дебатов, интеллектуальных игр, публичных защит, конференций и др., а также включает встречи с представителями науки и образования, экскурсии в учреждения науки и образования, сотрудничество с УНИО других школ;

- участие обучающихся в олимпиадах, конкурсах, конференциях, в том числе дистанционных, предметных неделях, интеллектуальных марафонах предполагает выполнение ими учебных исследований или их элементов в рамках данных мероприятий.

Среди возможных форм представления результатов проектной деятельности можно выделить следующие:

- макеты, модели, рабочие установки, схемы, план-карты;
- постеры, презентации;
- альбомы, буклеты, брошюры, книги;
- реконструкции событий;
- эссе, рассказы, стихи, рисунки;
- результаты исследовательских экспедиций, обработки архивов и мемуаров;
- документальные фильмы, мультфильмы;
- выставки, игры, тематические вечера, концерты;
- сценарии мероприятий;
- веб-сайты, программное обеспечение, компакт-диски (или другие цифровые носители) и др.

Результаты также могут быть представлены в ходе проведения конференций, семинаров и круглых столов.

Итоги учебно-исследовательской деятельности могут быть в том числе представлены в виде статей, обзоров, отчетов и заключений по итогам исследований, проводимых в рамках исследовательских экспедиций, обработки архивов и мемуаров, исследований по различным предметным областям, а также в виде прототипов, моделей, образцов.

2.1.6. Описание содержания, видов и форм организации учебной деятельности по развитию информационно-коммуникационных технологий

В содержании программы развития УУД отдельно указана компетенция обучающегося в области использования информационно-коммуникационных технологий (ИКТ). Программа развития УУД должна обеспечивать в структуре ИКТ-компетенции, в том числе владение поиском и передачей информации, презентационными навыками, основами информационной безопасности.

В настоящее время значительно присутствие компьютерных и интернет-технологий в повседневной деятельности обучающегося, в том числе вне времени нахождения в образовательной организации. В этой связи обучающийся может обладать целым рядом ИКТ-компетентностей, полученных им вне образовательной организации. В этом контексте важным направлением деятельности образовательной организации в сфере формирования ИКТ-компетенций становятся поддержка и развитие обучающегося. Данный подход имеет значение при определении планируемых результатов в сфере формирования ИКТ-компетенций.

Необходимо указать возможные виды и формы организации учебной деятельности, позволяющие эффективно реализовывать данное направление. Также в соответствии со структурой программы развития УУД, обозначенной в ФГОС, необходимо представить перечень и описание основных элементов ИКТ-компетенции и инструментов их использования, а также планируемые результаты формирования и развития компетентности обучающихся в области использования ИКТ.

Основные формы организации учебной деятельности по формированию ИКТ-компетенции обучающихся могут включать:

- уроки по информатике и другим предметам;
- факультативы;
- кружки;
- интегративные межпредметные проекты;
- внеурочные и внешкольные активности.

Среди видов учебной деятельности, обеспечивающих формирование ИКТ-компетенции обучающихся, можно выделить в том числе такие, как:

- выполняемые на уроках, дома и в рамках внеурочной деятельности задания, предполагающие использование электронных образовательных ресурсов;
- создание и редактирование текстов;
- создание и редактирование электронных таблиц;
- использование средств для построения диаграмм, графиков, блок-схем, других

графических объектов;

- создание и редактирование презентаций;
- создание и редактирование графики и фото;
- создание и редактирование видео;
- создание музыкальных и звуковых объектов;
- поиск и анализ информации в Интернете;
- моделирование, проектирование и управление;
- математическая обработка и визуализация данных;
- создание веб-страниц и сайтов;
- сетевая коммуникация между учениками и (или) учителем.

Эффективное формирование ИКТ-компетенции обучающихся может быть обеспечено усилиями команды учителей-предметников, согласование действий которых обеспечивается в ходе регулярных рабочих совещаний по данному вопросу.

2.1.7. Перечень и описание основных элементов ИКТ-компетенции и инструментов их использования

Обращение с устройствами ИКТ. Соединение устройств ИКТ (блоки компьютера, устройства сетей, принтер, проектор, сканер, измерительные устройства и т. д.) с использованием проводных и беспроводных технологий; включение и выключение устройств ИКТ; получение информации о характеристиках компьютера; осуществление информационного подключения к локальной сети и глобальной сети Интернет; выполнение базовых операций с основными элементами пользовательского интерфейса: работа с меню, запуск прикладных программ, обращение за справкой; вход в информационную среду образовательной организации, в том числе через Интернет, размещение в информационной среде различных информационных объектов; оценивание числовых параметров информационных процессов (объем памяти, необходимой для хранения информации; скорость передачи информации, пропускная способность выбранного канала и пр.); вывод информации на бумагу, работа с расходными материалами; соблюдение требований к организации компьютерного рабочего места, техника безопасности, гигиены, эргономики и ресурсосбережения при работе с устройствами ИКТ.

Фиксация и обработка изображений и звуков. Выбор технических средств ИКТ для фиксации изображений и звуков в соответствии с поставленной целью; осуществление фиксации изображений и звуков в ходе процесса обсуждения, проведения эксперимента, природного процесса, фиксации хода и результатов проектной

деятельности; создание презентаций на основе цифровых фотографий; осуществление видеосъемки и монтажа отснятого материала с использованием возможностей специальных компьютерных инструментов; осуществление обработки цифровых фотографий с использованием возможностей специальных компьютерных инструментов; осуществление обработки цифровых звукозаписей с использованием возможностей специальных компьютерных инструментов; понимание и учет смысла и содержания деятельности при организации фиксации, выделение для фиксации отдельных элементов объектов и процессов, обеспечение качества фиксации существенных элементов.

Поиск и организация хранения информации. Использование приемов поиска информации на персональном компьютере, в информационной среде организации и в образовательном пространстве; использование различных приемов поиска информации в сети Интернет (поисковые системы, справочные разделы, предметные рубрики); осуществление поиска информации в сети Интернет с использованием простых запросов (по одному признаку); построение запросов для поиска информации с использованием логических операций и анализ результатов поиска; сохранение для индивидуального использования найденных в сети Интернет информационных объектов и ссылок на них; использование различных библиотечных, в том числе электронных, каталогов для поиска необходимых книг; поиск информации в различных базах данных, создание и заполнение баз данных, в частности, использование различных определителей; формирование собственного информационного пространства: создание системы папок и размещение в них нужных информационных источников, размещение информации в сети Интернет.

Создание письменных сообщений. Создание текстовых документов на русском, родном и иностранном языках посредством квалифицированного клавиатурного письма с использованием базовых средств текстовых редакторов; осуществление редактирования и структурирования текста в соответствии с его смыслом средствами текстового редактора (выделение, перемещение и удаление фрагментов текста; создание текстов с повторяющимися фрагментами; создание таблиц и списков; осуществление орфографического контроля в текстовом документе с помощью средств текстового процессора); оформление текста в соответствии с заданными требованиями к шрифту, его начертанию, размеру и цвету, к выравниванию текста; установка параметров страницы документа; форматирование символов и абзацев; вставка колонтитулов и номеров страниц; вставка в документ формул, таблиц, списков, изображений; участие в коллективном создании текстового документа; создание гипертекстовых документов; сканирование текста и осуществление распознавания сканированного текста; использование ссылок и цитирование источников при создании на их основе собственных

информационных объектов.

Создание графических объектов. Создание и редактирование изображений с помощью инструментов графического редактора; создание графических объектов с повторяющимися и(или) преобразованными фрагментами; создание графических объектов проведением рукой произвольных линий с использованием специализированных компьютерных инструментов и устройств; создание различных геометрических объектов и чертежей с использованием возможностей специальных компьютерных инструментов; создание диаграмм различных видов (алгоритмических, концептуальных, классификационных, организационных, родства и др.) в соответствии с решаемыми задачами; создание движущихся изображений с использованием возможностей специальных компьютерных инструментов; создание объектов трехмерной графики.

Создание музыкальных и звуковых объектов. Использование звуковых и музыкальных редакторов; использование клавишных и кинестетических синтезаторов; использование программ звукозаписи и микрофонов; запись звуковых файлов с различным качеством звучания (глубиной кодирования и частотой дискретизации).

Восприятие, использование и создание гипертекстовых и мультимедийных информационных объектов. «Чтение» таблиц, графиков, диаграмм, схем и т. д., самостоятельное перекодирование информации из одной знаковой системы в другую; использование при восприятии сообщений содержащихся в них внутренних и внешних ссылок; формулирование вопросов к сообщению, создание краткого описания сообщения; цитирование фрагментов сообщений; использование при восприятии сообщений различных инструментов поиска, справочных источников (включая двуязычные); проведение деконструкции сообщений, выделение в них структуры, элементов и фрагментов; работа с особыми видами сообщений: диаграммами (алгоритмические, концептуальные, классификационные, организационные, родства и др.), картами и спутниковыми фотографиями, в том числе в системах глобального позиционирования; избирательное отношение к информации в окружающем информационном пространстве, отказ от потребления ненужной информации; проектирование дизайна сообщения в соответствии с задачами; создание на заданную тему мультимедийной презентации с гиперссылками, слайды которой содержат тексты, звуки, графические изображения; организация сообщения в виде линейного или включающего ссылки представления для самостоятельного просмотра через браузер; оценивание размеров файлов, подготовленных с использованием различных устройств ввода информации в заданный интервал времени (клавиатура, сканер, микрофон, фотокамера, видеокамера); использование программ-архиваторов.

Анализ информации, математическая обработка данных в исследовании.

Проведение естественнонаучных и социальных измерений, ввод результатов измерений и других цифровых данных и их обработка, в том числе статистически и с помощью визуализации; проведение экспериментов и исследований в виртуальных лабораториях по естественным наукам, математике и информатике; анализ результатов своей деятельности и затрачиваемых ресурсов.

Моделирование, проектирование и управление. Построение с помощью компьютерных инструментов разнообразных информационных структур для описания объектов; построение математических моделей изучаемых объектов и процессов; разработка алгоритмов по управлению учебным исполнителем; конструирование и моделирование с использованием материальных конструкторов с компьютерным управлением и обратной связью; моделирование с использованием виртуальных конструкторов; моделирование с использованием средств программирования; проектирование виртуальных и реальных объектов и процессов, использование системы автоматизированного проектирования.

Коммуникация и социальное взаимодействие. Осуществление образовательного взаимодействия в информационном пространстве образовательной организации (получение и выполнение заданий, получение комментариев, совершенствование своей работы, формирование портфолио); использование возможностей электронной почты для информационного обмена; ведение личного дневника (блога) с использованием возможностей Интернета; работа в группе над сообщением; участие в форумах в социальных образовательных сетях; выступления перед аудиторией в целях представления ей результатов своей работы с помощью средств ИКТ; соблюдение норм информационной культуры, этики и права; уважительное отношение к частной информации и информационным правам других людей.

Информационная безопасность. Осуществление защиты информации от компьютерных вирусов с помощью антивирусных программ; соблюдение правил безопасного поведения в Интернете; использование полезных ресурсов Интернета и отказ от использования ресурсов, содержание которых несовместимо с задачами воспитания и образования или нежелательно.

2.1.8. Планируемые результаты формирования и развития компетентности обучающихся в области использования информационно-коммуникационных технологий

Представленные планируемые результаты развития компетентности обучающихся в области использования ИКТ учитывают существующие знания и компетенции, полученные обучающимися вне образовательной организации. Вместе с тем планируемые результаты могут быть адаптированы и под обучающихся, кому требуется более полное сопровождение в сфере формирования ИКТ-компетенций.

В рамках направления «Обращение с устройствами ИКТ» в качестве основных планируемых результатов возможен следующий список того, что обучающийся сможет:

- осуществлять информационное подключение к локальной сети и глобальной сети Интернет;
- получать информацию о характеристиках компьютера;
- оценивать числовые параметры информационных процессов (объем памяти, необходимой для хранения информации; скорость передачи информации, пропускную способность выбранного канала и пр.);
- соединять устройства ИКТ (блоки компьютера, устройства сетей, принтер, проектор, сканер, измерительные устройства и т. д.) с использованием проводных и беспроводных технологий;
- входить в информационную среду образовательной организации, в том числе через сеть Интернет, размещать в информационной среде различные информационные объекты;
- соблюдать требования техники безопасности, гигиены, эргономики и ресурсосбережения при работе с устройствами ИКТ.

В рамках направления «Фиксация и обработка изображений и звуков» в качестве основных планируемых результатов возможен, но не ограничивается следующим, список того, что обучающийся сможет:

- создавать презентации на основе цифровых фотографий;
- проводить обработку цифровых фотографий с использованием возможностей специальных компьютерных инструментов;
- проводить обработку цифровых звукозаписей с использованием возможностей специальных компьютерных инструментов;
- осуществлять видеосъемку и проводить монтаж отснятого материала с использованием возможностей специальных компьютерных инструментов.

В рамках направления «Поиск и организация хранения информации» в качестве основных планируемых результатов возможен, но не ограничивается следующим, список того, что обучающийся сможет:

- использовать различные приемы поиска информации в сети Интернет (поисковые системы, справочные разделы, предметные рубрики);
- строить запросы для поиска информации с использованием логических операций и анализировать результаты поиска;
- использовать различные библиотечные, в том числе электронные, каталоги для поиска необходимых книг;
- искать информацию в различных базах данных, создавать и заполнять базы данных, в частности, использовать различные определители;
- сохранять для индивидуального использования найденные в сети Интернет информационные объекты и ссылки на них.

В рамках направления «Создание письменных сообщений» в качестве основных планируемых результатов возможен, но не ограничивается следующим, список того, что обучающийся сможет:

- осуществлять редактирование и структурирование текста в соответствии с его смыслом средствами текстового редактора;
- форматировать текстовые документы (установка параметров страницы документа; форматирование символов и абзацев; вставка колонтитулов и номеров страниц);
- вставлять в документ формулы, таблицы, списки, изображения;
- участвовать в коллективном создании текстового документа;
- создавать гипертекстовые документы.

В рамках направления «Создание графических объектов» в качестве основных планируемых результатов возможен, но не ограничивается следующим, список того, что обучающийся сможет:

- создавать и редактировать изображения с помощью инструментов графического редактора;
- создавать различные геометрические объекты и чертежи с использованием возможностей специальных компьютерных инструментов;
- создавать диаграммы различных видов (алгоритмические, концептуальные, классификационные, организационные, родства и др.) в соответствии с решаемыми задачами.

В рамках направления «Создание музыкальных и звуковых объектов» в качестве основных планируемых результатов возможен, но не ограничивается следующим, список того, что обучающийся сможет:

- записывать звуковые файлы с различным качеством звучания (глубиной

кодирования и частотой дискретизации);

- использовать музыкальные редакторы, клавишные и кинетические синтезаторы для решения творческих задач.

В рамках направления «Восприятие, использование и создание гипертекстовых и мультимедийных информационных объектов» в качестве основных планируемых результатов возможен, но не ограничивается следующим, список того, что обучающийся сможет:

- создавать на заданную тему мультимедийную презентацию с гиперссылками, слайды которой содержат тексты, звуки, графические изображения;
- работать с особыми видами сообщений: диаграммами (алгоритмические, концептуальные, классификационные, организационные, родства и др.), картами (географические, хронологические) и спутниковыми фотографиями, в том числе в системах глобального позиционирования;
- оценивать размеры файлов, подготовленных с использованием различных устройств ввода информации в заданный интервал времени (клавиатура, сканер, микрофон, фотокамера, видеокамера);
- использовать программы-архиваторы.

В рамках направления «Анализ информации, математическая обработка данных в исследовании» в качестве основных планируемых результатов возможен, но не ограничивается следующим, список того, что обучающийся сможет:

- проводить простые эксперименты и исследования в виртуальных лабораториях;
- вводить результаты измерений и другие цифровые данные для их обработки, в том числе статистической и визуализации;
- проводить эксперименты и исследования в виртуальных лабораториях по естественным наукам, математике и информатике.

В рамках направления «Моделирование, проектирование и управление» в качестве основных планируемых результатов возможен, но не ограничивается следующим, список того, что обучающийся сможет:

- строить с помощью компьютерных инструментов разнообразные информационные структуры для описания объектов;
- конструировать и моделировать с использованием материальных конструкторов с компьютерным управлением и обратной связью (робототехника);
- моделировать с использованием виртуальных конструкторов;
- моделировать с использованием средств программирования.

В рамках направления «Коммуникация и социальное взаимодействие» в качестве основных планируемых результатов возможен, но не ограничивается следующим, список того, что обучающийся сможет:

- осуществлять образовательное взаимодействие в информационном пространстве образовательной организации (получение и выполнение заданий, получение комментариев, совершенствование своей работы, формирование портфолио);
- использовать возможности электронной почты, интернет-мессенджеров и социальных сетей для обучения;
- вести личный дневник (блог) с использованием возможностей сети Интернет;
- соблюдать нормы информационной культуры, этики и права; с уважением относиться к частной информации и информационным правам других людей;
- осуществлять защиту от троянских вирусов, фишинговых атак, информации от компьютерных вирусов с помощью антивирусных программ;
- соблюдать правила безопасного поведения в сети Интернет;
- различать безопасные ресурсы сети Интернет и ресурсы, содержание которых несовместимо с задачами воспитания и образования или нежелательно.

2.1.9. Виды взаимодействия с учебными, научными и социальными организациями, формы привлечения консультантов, экспертов и научных руководителей

Формы привлечения консультантов, экспертов и научных руководителей могут строиться на основе договорных отношений, отношений взаимовыгодного сотрудничества. Такие формы могут в себя включать, но не ограничиваться следующим:

- договор с вузом о взаимовыгодном сотрудничестве (привлечение научных сотрудников, преподавателей университетов в качестве экспертов, консультантов, научных руководителей в обмен на предоставление возможности прохождения практики студентам или возможности проведения исследований на базе организации);
- договор о сотрудничестве может основываться на оплате услуг экспертов, консультантов, научных руководителей;
- экспертная, научная и консультационная поддержка может осуществляться в рамках сетевого взаимодействия общеобразовательных организаций;
- консультационная, экспертная, научная поддержка может осуществляться в рамках организации повышения квалификации на базе стажировочных площадок (школ), применяющих современные образовательные технологии, имеющих высокие образовательные результаты обучающихся, реализующих эффективные модели финансово-экономического управления.

Взаимодействие с учебными, научными и социальными организациями может включать проведение: единовременного или регулярного научного семинара; научно-практической конференции; консультаций; круглых столов; вебинаров; мастер-классов, тренингов и др.

Приведенные списки направлений и форм взаимодействия носят рекомендательный характер и могут быть скорректированы и дополнены образовательной организацией с учетом конкретных особенностей и текущей ситуации.

2.1.10. Описание условий, обеспечивающих развитие универсальных учебных действий у обучающихся, в том числе организационно-методического и ресурсного обеспечения учебно-исследовательской и проектной деятельности обучающихся

Условия реализации основной образовательной программы, в том числе программы УУД, должны обеспечить участникам овладение ключевыми компетенциями, включая формирование опыта проектно-исследовательской деятельности и ИКТ-компетенций.

Требования к условиям включают:

- укомплектованность образовательной организации педагогическими, руководящими и иными работниками;
- уровень квалификации педагогических и иных работников образовательной организации;
- непрерывность профессионального развития педагогических работников образовательной организации, реализующей образовательную программу основного общего образования.

Педагогические кадры имеют необходимый уровень подготовки для реализации программы УУД, что может включать следующее:

- педагоги владеют представлениями о возрастных особенностях учащихся начальной, основной и старшей школы;
- педагоги прошли курсы повышения квалификации, посвященные ФГОС;
- педагоги участвовали в разработке собственной программы по формированию УУД или участвовали во внутришкольном семинаре, посвященном особенностям применения выбранной программы по УУД;
- педагоги могут строить образовательный процесс в рамках учебного предмета в соответствии с особенностями формирования конкретных УУД;
- педагоги осуществляют формирование УУД в рамках проектной, исследовательской деятельности;

- характер взаимодействия педагога и обучающегося не противоречит представлениям об условиях формирования УУД;
- педагоги владеют навыками формирующего оценивания;
- наличие позиции тьютора или педагога владеют навыками тьюторского сопровождения обучающихся;
- педагоги умеют применять диагностический инструментарий для оценки качества формирования УУД как в рамках предметной, так и внепредметной деятельности.

2.1.11. Методика и инструментарий мониторинга успешности освоения и применения обучающимися универсальных учебных действий

В процессе реализации мониторинга успешности освоения и применения УУД могут быть учтены следующие этапы освоения УУД:

- универсальное учебное действие не сформировано (школьник может выполнить лишь отдельные операции, может только копировать действия учителя, не планирует и не контролирует своих действий, подменяет учебную задачу задачей буквального заучивания и воспроизведения);
- учебное действие может быть выполнено в сотрудничестве с педагогом, тьютором (требуются разъяснения для установления связи отдельных операций и условий задачи, ученик может выполнять действия по уже усвоенному алгоритму);
- неадекватный перенос учебных действий на новые виды задач (при изменении условий задачи не может самостоятельно внести коррективы в действия);
- адекватный перенос учебных действий (самостоятельное обнаружение учеником несоответствия между условиями задачами и имеющимися способами ее решения и правильное изменение способа в сотрудничестве с учителем);
- самостоятельное построение учебных целей (самостоятельное построение новых учебных действий на основе развернутого, тщательного анализа условий задачи и ранее усвоенных способов действия);
- обобщение учебных действий на основе выявления общих принципов.

Система оценки УУД может быть:

- уровневой (определяются уровни владения УУД);
- позиционной – не только учителя производят оценивание, оценка формируется на основе рефлексивных отчетов разных участников образовательного процесса: родителей, представителей общественности, принимающей участие в отдельном проекте или виде социальной практики, сверстников, самого обучающегося – в результате

появляется некоторая карта самооценивания и позиционного внешнего оценивания.

Не рекомендуется при оценивании развития УУД применять пятибалльную шкалу. Применяется технология формирующего (развивающего оценивания), в том числе бинарное, критериальное, экспертное оценивание, текст самооценки.

Школой разработана «Программа формирования УУД», в которой представлен мониторинг сформированности УУД (прил)

2.2. Программы отдельных учебных предметов на ступени основного общего образования

2.2.1 Общие положения

В данном разделе основной образовательной программы основного общего образования приводится основное содержание курсов по всем обязательным предметам на уровне основного общего образования, которое должно быть в полном объеме отражено в соответствующих разделах рабочих программ учебных предметов.

Программы учебных предметов на уровне основного общего образования составлены в соответствии с требованиями к результатам основного общего образования, утвержденными ФГОС ООО.

Программы разработаны с учетом актуальных задач воспитания, обучения и развития обучающихся, их возрастных и иных особенностей, а также условий, необходимых для развития их личностных и познавательных качеств.

В программах предусмотрено дальнейшее развитие всех видов деятельности обучающихся, представленных в программах начального общего образования.

Примерные программы учебных предметов являются ориентиром для составления рабочих программ: определяет инвариантную (обязательную) и вариативную части учебного курса. Авторы рабочих программ могут по своему усмотрению структурировать учебный материал, определять последовательность его изучения, расширения объема содержания.

Каждый учебный предмет в зависимости от предметного содержания и релевантных способов организации учебной деятельности обучающихся раскрывает определенные возможности для формирования универсальных учебных действий и получения личностных результатов.

В процессе изучения всех учебных предметов обеспечиваются условия для достижения планируемых результатов освоения основной образовательной программы основного общего образования всеми обучающимися, в том числе обучающимися с ОВЗ и

инвалидами. Рабочие программы отдельных учебных предметов, курсов разработаны в соответствии с ФГОС ООО и авторскими программами по предметам.

Рабочие программы учебных предметов, курсов, в том числе внеурочной деятельности, должны обеспечивать достижение планируемых результатов освоения основной общеобразовательной программы - основной программы начального общего образования (указанные программы разрабатываются на основе требований к результатам освоения основной образовательной программы начального образования; при этом должны учитываться программы, включенные в ее структуру);

Рабочие программы учебных предметов, курсов должны содержать:

- 1) пояснительную записку
- 2) личностные, метапредметные и предметные результаты освоения конкретного учебного предмета, курса;
- 3) содержание учебного предмета, курса;
- 4) тематическое планирование с определением основных видов учебной деятельности обучающихся;

Список программ, реализуемых в МАОУ «Багдаринская СОШ» в 2021-2022 учебном году.

Рабочие программы составлены на основе: Федерального государственного образовательного стандарта основного общего образования по предмету «Русский язык» Примерных программ по учебным предметам. Русский язык 5-9 классы.- М.: Просвещение, 2010 Рабочие программы. Русский язык. 5 -9 классы. (ФГОС). Тростенцова Л.А., Шанский Н.М., Баранов М.Т., Ладыженская Т.А., Дейкина А.Д.-М.: Просвещение, 2011г. и полностью обеспечивают достижение результатов, обозначенных в требованиях к результатам обучения, заложенных ФГОС ООО по предмету «Русский язык».

- 1. Русский язык: 5 класс, УМК Т. А. Ладыженская, М. Т. Баранов, Л. А. Тростенцова и др**
- 2. Русский язык. 6 класс. УМК М.Т. Баранов, Т.А. Ладыженская, Л.А. Тростенцова и др.;**
- 3. Русский язык. 7 класс, УМК М.Т. Баранов, Т.А. Ладыженская, Л.А. Тростенцова и др. - М.: Просвещение, 2016.**
- 4. Русский язык. 8 класс УМК С. Г. Бархударов, С. Е. Крючков, Л. Ю. Максимов, Л. А. ЧешкоМ.**
- 5. Русский язык 9 класс,УМК С. Г. Бархударов, С. Е. Крючков, Л. Ю. Максимов, Л. А. ЧешкоМ.**

Рабочие программы по литературе 5-9 кл. (ФГОС)

Рабочая программа по литературе для 5-9 классов создана на основе федерального компонента государственного стандарта основного общего образования и «Рабочей программы общеобразовательных учреждений «Литература» В.Я. Коровиной, В.П. Журавлёва, М. Просвещение 2014 год.

1. **5 класс.** УМК Полухина В. П., Коровина В. Я., Журавлёв В. П., Коровин В. И.
2. **6 класс.** УМК Полухина В. П., Коровина В. Я., Журавлёв В. П., Коровин В. И.
3. **7 класс.** УМК Коровина В. Я., Журавлёв В. П., Коровин В. И.
4. **8 класс.** УМК Коровина В. Я., Журавлёв В. П., Коровин В. И., Збарский И. С.
5. **9 класс.** УМК Коровина В. Я., Журавлёв В. П., Коровин В. И., Збарский И. С.

Рабочие программы по истории 5-9 классы

Рабочие программы составлены на основе: Федерального государственного образовательного стандарта основного общего образования по предмету «История» Примерных программ по учебным предметам :М.: Просвещение, 2013 История 5-9 классы и полностью обеспечивают достижение результатов, обозначенных в требованиях к результатам обучения, заложенных ФГОС ООО по предмету «История».

1. 5 класс «История Древнего мира», А.А. Вигасин, Г.И.Годер, И.С.Свенцицкая; под ред. А.А. Искандерова,
2. 6 класс «История средних веков», Е. В. Агибалова, Г. М. Донской.
3. 6 класс «История России с древнейших времен до начала XVI века», Е.В. Пчелов, П.В.Лукин, под ред. Ю.А. Петрова
4. 7 класс «История России - XVI- XVII века»,
5. 7 класс «История Нового времени» А.Я. Юдовская, П.А. Баранов, Л.М. Ванюшкина, под ред. А.А. Искандерова,
6. 8 класс «История Нового времени 1800 – 1900», А.Я. Юдовская, П.А. Баранов, Л.М. Ванюшкина, под ред. А.А. Искандерова,
7. 8 класс «История России. XVIII вв.», В. Н. Захаров, Е.В. Пчелов, под ред. Ю.А. Петрова.
8. 9 класс «История России. 1801-1914 век», К.А.Соловьёв, А.Шевырёв. М.:
9. 9 класс « Всеобщая История. Новейшая история», Сороко-Цюпа О.С.

Рабочие программы по Обществознанию

Рабочие программы составлены на основе: Федерального государственного образовательного стандарта основного общего образования по предмету «Обществознание» Примерных программ по учебным предметам : М.: Просвещение, 2013 обществознание 6-9 классы и полностью обеспечивают достижение результатов,

обозначенных в требованиях к результатам обучения, заложенных ФГОС ООО по предмету «Обществознание».

1. 6 класс: Обществознание.учебник для общеобразовательных учреждений Н. Ф. Виноградова, Н. И. Городецкая, Л.Ф. Иванова и др.; под редакцией Л.Н. Боголюбова, Л. Ф. Ивановой.
2. 7 класс: Обществознание учебник для общеобразовательных организаций: под редакцией Л.Н. Боголюбова, Л.Ф. Ивановой.
3. 8 класс: Обществознание учебник для общеобразоват. организаций: под редакцией Л.Н. Боголюбова, А.Ю. Лазебниковой, Н. И. Городецкой, Л.Ф. Ивановой
4. 9 класс:Обществознание учебник для общеобразоват. организаций: под редакцией Л.Н. Боголюбова, А.Ю. Лазебниковой, А.И. Матвеев

Рабочие программы по английскому и немецкому языкам (5-9 классы)

1. Рабочая программа по английскому языку для учащихся 5 класса по УМК Вербицкой МВ
2. Рабочая программа по английскому языку для учащихся 6 класса по УМК Вербицкой МВ
3. Рабочая программа по английскому языку для учащихся 7 класса по УМК Вербицкой МВ
4. Рабочая программа по английскому языку для учащихся 8 класса по УМК Вербицкой МВ
5. Рабочая программа по английскому языку для учащихся 9 класса по УМК Вербицкой МВ
6. Рабочая программа по немецкому языку для учащихся 5 класса как второму иностранному по УМК «Горизонты» Аверина ММ
7. Рабочая программа по немецкому языку для учащихся 9 класса как второму иностранному по УМК «Горизонты» Аверина ММ

Рабочие программы по бурятскому языку (5-9 классы)

1. Рабочая программа по бурятскому языку для учащихся 5 класса по УМК Содномова СЦ, Содномова БД «Алтаргана»
2. Рабочая программа по бурятскому языку для учащихся 6 класса по УМК Содномова СЦ, Надагуровой АГ «Алтаргана»
3. Рабочая программа по бурятскому языку для учащихся 7 класса по УМК Содномова СЦ, Найдановой ВА «Алтаргана»
4. Рабочая программа по бурятскому языку для учащихся 8 класса по УМК Содномова СЦ, Надагуровой АА «Алтаргана»

5. Рабочая программа по бурятскому языку для учащихся 9 класса по УМК Макаровой ОГ «Алтаргана»
6. Рабочая программа по родному языку для учащихся 5 - 8 классов русских школ по УМК «Тоонто нютаг» сост. Санжидаева ГС, Кушеева ОП
7. Рабочая программа по родному языку для учащихся 9 - 11 классов русских школ по УМК «Тоонто нютаг» сост. Санжидаева ГС

Рабочие программы по предметам естественных наук.

1. Рабочая программа по химии 8 класс- УМК Е.Н. Кузнецова, И.М. Титова, Н.Н. Тара.
2. Рабочая программа по химии 9 класс- УМК Е.Н. Кузнецова, И.М. Титова, Н.Н. Тара.
3. Рабочая программа по биологии 9 класс (база)- УМК И.Н. Пономарев, О.А. Корнилова, И.В. Николаев.
4. Рабочая программа по биологии 8 класс - УМК А.Г. Драгомилов, Р.Д. Марш.
5. Рабочая программа по биология 7 класс – УМК В.М . Константинов В.Г. Бабенко, В.С. Кумченко
6. Рабочая программа по биология 6 класс - УМК И.Н. Пономарев, О.А. Корнилова, В.С. Кумченко.
7. Рабочая программа по биология 5 класс - УМК И.Н. Пономарев, О.А. Корнилова, И.В. Николаев.
8. Рабочая программа по географии 9 класс – УМК А.И. Алексеев , В.А. Низовцев, Э.В. Ким.
9. Рабочая программа по географии 8 класс – УМК А.И. Алексеев , В.А. Низовцев, Э.В. Ким.
10. Рабочая программа по географии 7 класс – УМК О.А. Климанова, В.В. Климанов, Э.В. Ким.
11. Рабочая программа по географии 6 класс – УМК О.А. Климанова, В.В. Климанов, Э.В. Ким.
12. Рабочая программа по географии 5 класс – УМК О.А. Климанова, В.В. Климанов, Э.В. Ким.
13. Рабочая программа по физической культуре 5 класс - УМК А.П. Матвеев,
- 14 Рабочая программа по физической культуре 6 класс - УМК А.П. Матвеев.
Физическая культура 7 класс - УМК А.П. Матвеев.
15. Рабочая программа по физической культуре 8 класс - УМК А.П. Матвеев.
16. Рабочая программа по физической культуре 9 класс - УМК А.П. Матвеев.
17. Рабочая программа по ОБЖ 8 класс – УМК А.Т. Смирнов, Б.О. Хренников.
18. Рабочая программа по ОБЖ 8 класс – УМК А.Т. Смирнов, Б. О. Хренников.

19. Рабочая программа по ОБЖ 8 класс – УМК А.Т. Смирнов, Б.О. Хренников.

20 Рабочая программа по ОБЖ 8 класс – УМК А.Т. Смирнов, Б.О. Хренников.

Рабочие программы кафедры точных наук

1. Рабочие программы по математике 5 класс УМК под ред. Виленкина Н.Я.
2. Рабочие программы по математике 6 класс УМК под ред. Виленкина Н.Я.
3. Рабочие программы по алгебре 7 класс УМК под ред. Муравина Г.К.
4. Рабочие программы по геометрии 7 класс УМК под ред. Атанояна Л.С
5. Рабочие программы по алгебре 8 класс УМК под ред. Муравина Г.К.
6. Рабочие программы по геометрии 8 класс УМК под ред. Атанояна Л.С
7. Рабочие программы по алгебре 9 класс УМК под ред. Муравина Г.К.
8. Рабочие программы по геометрии 9 класс УМК под ред. Атанояна Л.С
9. Рабочие программы по технологии 5 класс УМК под ред. Н.В. Сеница (для девочек)
10. Рабочие программы по технологии 5 класс УМК под ред. В.Д.Симоненко (для мальчиков)
11. Рабочие программы по технологии 6 класс УМК под ред. Н.В. Сеница (для девочек)
12. Рабочие программы по технологии 6 класс УМК под ред. В.Д.Симоненко (для мальчиков)
13. Рабочие программы по технологии 7 класс УМК под ред. Н.В. Сеница (для девочек)
14. Рабочие программы по технологии 7 класс УМК под ред. В.Д.Симоненко (для мальчиков)
15. Рабочие программы по технологии 8 класс УМК под ред. Н.В. Сеница (для девочек)
16. Рабочие программы по технологии 8 класс УМК под ред. В.Д.Симоненко (для мальчиков)
17. Рабочие программы по ИЗО 5 класс УМК под ред. Н.А. Горяева, О.В. Островская.
18. Рабочие программы по ИЗО 6 класс УМК под ред. Л.А. Неменская
19. Рабочие программы по ИЗО 7 класс УМК под ред. А.С. Питерских.
20. Рабочие программы по информатике 7 класс УМК под ред.Семакина И.Г
21. Рабочие программы по информатике 8 класс УМК под ред.Семакина И.Г
22. Рабочие программы по информатике 9 класс УМК под ред.Семакина И.Г
23. Рабочие программы по физика 7 класс. УМК под ред Е.М. Гутник, А.В. Пёрышкин.
24. Рабочие программы по физика 8 класс. УМК под ред Е.М. Гутник, А.В. Пёрышкин.
25. Рабочие программы по физика 9 класс. УМК под ред Е.М. Гутник, А.В. Пёрышкин.

2.2.2 Основное содержание учебных предметов на уровне основного общего образования

2.2.2.1. Русский язык

Речь и речевое общение

1. Речь и речевое общение. Речевая ситуация. Речь устная и письменная. Речь диалогическая и монологическая. Монолог и его виды. Диалог и его виды.

2. Осознание основных особенностей устной и письменной речи; анализ образцов устной и письменной речи. Различение диалогической и монологической речи. Владение различными видами монолога и диалога. Понимание коммуникативных целей и мотивов говорящего в разных ситуациях общения. Владение нормами речевого поведения в типичных ситуациях формального и неформального межличностного общения.

Речевая деятельность

1. Виды речевой деятельности: чтение, аудирование (слушание), говорение, письмо.

Культура чтения, аудирования, говорения и письма.

2. Овладение основными видами речевой деятельности. Адекватное понимание основной и дополнительной информации текста, воспринимаемого зрительно или на слух. Передача содержания прочитанного или прослушанного текста в сжатом или развёрнутом виде в соответствии с ситуацией речевого общения. Овладение практическими умениями просмотрового, ознакомительного, изучающего чтения, приёмами работы с учебной книгой и другими информационными источниками. Овладение различными видами аудирования. Изложение содержания прослушанного или прочитанного текста (подробное, сжатое, выборочное).

Создание устных и письменных монологических, а также устных диалогических высказываний разной коммуникативной направленности с учётом целей и ситуации общения. Отбор и систематизация материала на определённую тему; поиск, анализ и преобразование информации, извлеченной из различных источников.

Текст

1. Понятие текста, основные признаки текста (членимость, смысловая цельность, связность). Тема, основная мысль текста. Микротема текста.

Средства связи предложений и частей текста. Абзац как средство композиционно-стилистического членения текста.

Функционально-смысловые типы речи: описание, повествование, рассуждение. Структура текста. План и тезисы как виды информационной переработки текста.

2. Анализ текста с точки зрения его темы, основной мысли, структуры, принадлежности к функционально-смысловому типу речи. Деление текста на смысловые

части и составление плана. Определение средств и способов связи предложений в тексте. Анализ языковых особенностей текста. Выбор языковых средств в зависимости от цели, темы, основной мысли, адресата, ситуации и условий общения. Создание текстов различного типа, стиля, жанра. Соблюдение норм построения текста (логичность, последовательность, связность, соответствие теме и др.). Оценивание и редактирование устного и письменного речевого высказывания. Составление плана текста, тезисов.

Функциональные разновидности языка

1. Функциональные разновидности языка: разговорный язык; функциональные стили: научный, публицистический, официально-деловой; язык художественной литературы.

Основные жанры научного (отзыв, выступление, доклад), публицистического (выступление, интервью), официально-делового (расписка, доверенность, заявление) стилей, разговорной речи (рассказ, беседа).

2. Установление принадлежности текста к определённой функциональной разновидности языка. Создание письменных высказываний разных стилей, жанров и типов речи: тезисы, отзыв, письмо, расписка, доверенность, заявление, повествование, описание, рассуждение. Выступление перед аудиторией сверстников с небольшими сообщениями, докладом.

Общие сведения о языке

1. Русский язык — национальный язык русского народа, государственный язык Российской Федерации и язык межнационального общения. Русский язык в современном мире.

Русский язык в кругу других славянских языков. Роль старославянского (церковнославянского) языка в развитии русского языка.

Русский язык как развивающееся явление. Формы функционирования современного русского языка: литературный язык, диалекты, просторечие, профессиональные разновидности, жаргон.

Русский язык — язык русской художественной литературы. Основные изобразительные средства русского языка.

Лингвистика как наука о языке.

Основные разделы лингвистики.

Выдающиеся отечественные лингвисты.

2. Осознание важности коммуникативных умений в жизни человека, понимание роли русского языка в жизни общества и государства, в современном мире.

Понимание различий между литературным языком и диалектами, просторечием, профессиональными разновидностями языка, жаргоном.

Осознание красоты, богатства, выразительности русского языка. Наблюдение за использованием изобразительных средств языка в художественных текстах.

Фонетика и орфоэпия

1. Фонетика как раздел лингвистики.

Звук как единица языка. Система гласных звуков. Система согласных звуков. Изменение звуков в речевом потоке. Элементы фонетической транскрипции. Слог. Ударение.

Орфоэпия как раздел лингвистики. Основные правила нормативного произношения и ударения.

Орфоэпический словарь.

2. Совершенствование навыков различения ударных и безударных гласных, звонких и глухих, твёрдых и мягких согласных. Объяснение с помощью элементов транскрипции особенностей произношения и написания слов. Проведение фонетического разбора слов.

Нормативное произношение слов. Оценка собственной и чужой речи с точки зрения орфоэпической правильности.

Применение фонетико-орфоэпических знаний и умений в собственной речевой практике.

Использование орфоэпического словаря для овладения произносительной культурой.

Графика

1. Графика как раздел лингвистики. Соотношение звука и буквы. Обозначение на письме твёрдости и мягкости согласных. Способы обозначения [j’].

2. Совершенствование навыков сопоставления звукового и буквенного состава слова. Использование знания алфавита при поиске информации в словарях, справочниках, энциклопедиях, SMS-сообщениях.

Морфемика и словообразование

1. Морфемика как раздел лингвистики. Морфема как минимальная значимая единица языка.

Словообразующие и формообразующие морфемы. Окончание как формообразующая морфема.

Приставка, суффикс как словообразующие морфемы.

Корень. Однокоренные слова. Чередование гласных и согласных в корнях слов. Варианты морфем.

Возможность исторических изменений в структуре слова. Понятие об этимологии. Этимологический словарь.

Словообразование как раздел лингвистики. Исходная (производящая) основа и словообразующая морфема.

Основные способы образования слов: приставочный, суффиксальный, приставочно-суффиксальный, бессуффиксный; сложение и его виды; переход слова из одной части речи в другую; сращение сочетания слов в слово. Словообразовательная пара, словообразовательная цепочка. Словообразовательное гнездо слов.

Словообразовательный и морфемный словари.

Основные выразительные средства словообразования.

2. Осмысление морфемы как значимой единицы языка. Осознание роли морфем в процессах формо- и словообразования.

Определение основных способов словообразования, построение словообразовательных цепочек слов.

Применение знаний и умений по морфемике и словообразованию в практике правописания.

Использование словообразовательного, морфемного и этимологического словарей при решении разнообразных учебных задач.

Лексикология и фразеология

1. Лексикология как раздел лингвистики. Слово как единица языка. Лексическое значение слова. Однозначные и многозначные слова; прямое и переносное значения слова. Переносное значение слов как основа тропов.

Тематические группы слов. Толковые словари русского языка.

Синонимы. Антонимы. Омонимы. Словари синонимов и антонимов русского языка.

Лексика русского языка с точки зрения её происхождения: исконно русские и заимствованные слова. Словари иностранных слов.

Лексика русского языка с точки зрения её активного и пассивного запаса. Архаизмы, историзмы, неологизмы.

Лексика русского языка с точки зрения сферы её употребления. Общеупотребительные слова. Диалектные слова. Термины и профессионализмы. Жаргонная лексика.

Стилистические пласты лексики.

Фразеология как раздел лингвистики. Фразеологизмы. Пословицы, поговорки, афоризмы, крылатые слова. Фразеологические словари.

Разные виды лексических словарей и их роль в овладении словарным богатством родного языка.

2. Дифференциация лексики по типам лексического значения с точки зрения её активного и пассивного запаса, происхождения, сферы употребления, экспрессивной окраски и стилистической принадлежности.

Употребление лексических средств в соответствии со значением и ситуацией общения. Оценка своей и чужой речи с точки зрения точного, уместного и выразительного словоупотребления.

Проведение лексического разбора слов.

Извлечение необходимой информации из лексических словарей различных типов (толкового словаря, словарей синонимов, антонимов, устаревших слов, иностранных слов, фразеологического словаря и др.) и использование её в различных видах деятельности.

Морфология

1. Морфология как раздел грамматики.

Части речи как лексико-грамматические разряды слов. Система частей речи в русском языке.

Самостоятельные (знаменательные) части речи. Общее грамматическое значение, морфологические и синтаксические свойства имени существительного, имени прилагательного, имени числительного, местоимения, глагола, наречия. Место причастия, деепричастия, слов категории состояния в системе частей речи.

Служебные части речи, их разряды по значению, структуре и синтаксическому употреблению.

Междометия и звукоподражательные слова.

Омонимия слов разных частей речи.

Словари грамматических трудностей.

2. Распознавание частей речи по грамматическому значению, морфологическим признакам и синтаксической роли. Проведение морфологического разбора слов разных частей речи. Нормативное употребление форм слов различных частей речи. Применение морфологических знаний и умений в практике правописания.

Использование словарей грамматических трудностей в речевой практике.

Синтаксис

1. Синтаксис как раздел грамматики. Словосочетание и предложение как единицы синтаксиса.

Словосочетание как синтаксическая единица, типы словосочетаний. Виды связи в словосочетании.

Виды предложений по цели высказывания и эмоциональной окраске. Грамматическая основа предложения, главные и второстепенные члены, способы их выражения. Виды сказуемого.

Структурные типы простых предложений: двусоставные и односоставные, распространённые и нераспространённые, предложения осложнённой и неосложнённой структуры, полные и неполные.

Виды односоставных предложений.

Предложения осложнённой структуры. Однородные члены предложения, обособленные члены предложения, обращение, вводные и вставные конструкции.

Классификация сложных предложений. Средства выражения синтаксических отношений между частями сложного предложения. Сложные предложения союзные (сложносочинённые, сложноподчинённые) и бессоюзные. Сложные предложения с различными видами связи.

Способы передачи чужой речи.

2. Проведение синтаксического разбора словосочетаний и предложений разных видов. Анализ разнообразных синтаксических конструкций и правильное употребление их в речи. Оценка собственной и чужой речи с точки зрения правильности, уместности и выразительности употребления синтаксических конструкций. Использование синонимических конструкций для более точного выражения мысли и усиления выразительности речи.

Применение синтаксических знаний и умений в практике правописания.

Правописание: орфография и пунктуация

1. Орфография как система правил правописания. Понятие орфограммы.

Правописание гласных и согласных в составе морфем. Правописание *ъ* и *ь*.

Слитные, дефисные и отдельные написания.

Употребление прописной и строчной буквы.

Перенос слов.

Орфографические словари и справочники.

Пунктуация как система правил правописания.

Знаки препинания и их функции. Одиночные и парные знаки препинания.

Знаки препинания в конце предложения.

Знаки препинания в простом неосложнённом предложении.

Знаки препинания в простом осложнённом предложении.

Знаки препинания в сложном предложении: сложносочинённом, сложноподчинённом, бессоюзном, а также в сложном предложении с разными видами связи.

Знаки препинания при прямой речи и цитировании, в диалоге.

Сочетание знаков препинания.

2. Овладение орфографической и пунктуационной зоркостью. Соблюдение основных орфографических и пунктуационных норм в письменной речи. Опора на фонетический, морфемно-словообразовательный и морфологический анализ при выборе правильного написания слова. Опора на грамматико-интонационный анализ при объяснении расстановки знаков препинания в предложении.

Использование орфографических словарей и справочников по правописанию для решения орфографических и пунктуационных проблем.

Язык и культура

1. Взаимосвязь языка и культуры, истории народа. Русский речевой этикет.

2. Выявление единиц языка с национально-культурным компонентом значения, объяснение их значений с помощью лингвистических словарей (толковых, этимологических и др.). Уместное использование правил русского речевого этикета в учебной деятельности и повседневной жизни.

2.2.2.2. Литература

Русский фольклор

Малые жанры фольклора.

Пословица как воплощение житейской мудрости, отражение народного опыта. Темы пословиц. Афористичность и поучительный характер пословиц. Поговорка как образное выражение. Загадка как метафора, вид словесной игры.

Сказки(волшебные, бытовые, о животных). Сказка как выражение народной мудрости и нравственных представлений народа. Виды сказок (волшебные, бытовые, сказки о животных). Противопоставление мечты и действительности, добра и зла в сказках. Положительный герой и его противники. Персонажи-животные, чудесные предметы в сказках.

Былина «Илья Муромец и Соловей-разбойник».

Воплощение в образе богатыря национального характера, нравственных достоинств героя. Прославление силы, мужества, справедливости, бескорыстного служения Отечеству.

Древнерусская литература

«Слово о полку Игореве».

«Слово...» как величайший памятник литературы Древней Руси. История открытия «Слова...». Проблема авторства. Историческая основа памятника, его сюжет. Образы русских князей. Ярославна как идеальный образ русской женщины. Образ Русской земли. Авторская позиция в «Слове...». «Золотое слово» Святослава и основная идея произведения. Соединение языческой и христианской образности. Язык произведения. Переводы «Слова...».

«Житие Сергия Радонежского»(фрагменты). Духовный путь Сергия Радонежского. Идейное содержание произведения. Соответствие образа героя и его жизненного пути канону житийной литературы. Сочетание исторического, бытового и чудесного в житии. Сила духа и святость героя. Отражение композиционных, сюжетных, стилистических особенностей житийной литературы в историческом очерке Б. К. Зайцева.

Русская литература XVIII в.

Д. И. Фонвизин. Комедия «Недоросль» (фрагменты). Социальная и нравственная проблематика комедии. Сатирическая направленность. Проблемы воспитания, образования гражданина. Говорящие фамилии и имена, речевые характеристики как средства создания образов персонажей. Смысл финала комедии.

Н. М. Карамзин. Повесть «Бедная Лиза». Своеобразие проблематики произведения. Отражение художественных принципов сентиментализма в повести. Конфликт истинных и ложных ценностей. Изображение внутреннего мира и эмоционального состояния человека.

Г. Р. Державин. Стихотворение «Памятник». Жизнеутверждающий характер поэзии Державина. Тема поэта и поэзии.

Русская литература XIX в. (первая половина)

И. А. Крылов. Басни «Волк и Ягнёнок», «Свинья под Дубом», «Волк на псарне». Жанр басни, история его развития. Образы животных в басне. Аллегория как средство раскрытия определённых качеств человека. Выражение народной мудрости в баснях Крылова. Поучительный характер басен. Мораль в басне, формы её воплощения. Своеобразие языка басен Крылова.

В. А. Жуковский. Баллада «Светлана». Жанр баллады в творчестве Жуковского. Источники сюжета баллады «Светлана». Образ Светланы и средства его создания. Национальные черты в образе героини. Своеобразие сюжета. Фантастика, народно-поэтические традиции, атмосфера тайны, пейзаж. Мотивы дороги и смерти. Мотив смирения и тема веры как залога торжества света над тьмой. Своеобразие финала баллады. Баллады западноевропейских поэтов в переводах Жуковского. Стихотворения

«Море», «Невыразимое». Основные темы и образы поэзии Жуковского. Лирический герой романтической поэзии и его восприятие мира. Тема поэтического вдохновения. Отношение романтика к слову. Романтический образ моря. Своеобразие поэтического языка Жуковского.

А. С. Грибоедов. Комедия «Горе от ума». История создания, публикации и первых постановок комедии. Прототипы. Смысл названия и проблема ума в пьесе. Особенности развития комедийной интриги. Своеобразие конфликта. Система образов. Чацкий как необычный резонёр, предшественник «странного человека» в русской литературе. Своеобразие любовной интриги. Образ фамусовской Москвы. Художественная функция внесценических персонажей. Образность и афористичность языка. Мастерство драматурга в создании речевых характеристик действующих лиц. Конкретно-историческое и общечеловеческое в произведении. Необычность развязки, смысл финала комедии. Критика о пьесе Грибоедова.

А. С. Пушкин. Стихотворения «Няне», «И. И. Пущину», «Зимнее утро», «Зимний вечер», «К ***», «Я помню чудное мгновенье», «Анчар», «Туча», «19 октября» («Роняет лес багряный свой убор...»), «К Чаадаеву», «К морю», «Пророк», «На холмах Грузии лежит ночная мгла...», «Я вас любил: любовь еще, быть может...», «Бесы», «Я памятник себе воздвиг нерукотворный...», «Осень», «Два чувства дивно близки нам...». Многообразие тем, жанров, мотивов лирики Пушкина. Мотивы дружбы, прочного союза друзей. Одухотворённость и чистота чувства любви. Слияние личных, философских и гражданских мотивов в лирике поэта. Единение красоты природы, красоты человека, красоты жизни в пейзажной лирике. Размышления поэта о скоротечности человеческого бытия. Тема поэта и поэзии. Вдохновение как особое состояние поэта. Философская глубина, религиозно-нравственные мотивы поздней лирики Пушкина. Особенности ритмики, метрики, строфики пушкинских стихотворений. Библейские и античные образы в поэзии Пушкина. Традиции классицизма, романтические образы и мотивы, реалистические тенденции в лирике поэта. Образы, мотивы, художественные средства русской народной поэзии в творчестве Пушкина. Образ Пушкина в русской поэзии XIX—XX вв.

Баллада «Песнь о вещем Олеге». Интерес Пушкина к истории России. Летописный источник «Песни о вещем Олеге». Традиции народной поэзии в создании образов «Песни...». Смысл противопоставления образов Олега и кудесника. Особенности композиции произведения. Признаки жанра баллады в «Песне...». Художественные средства произведения, позволившие воссоздать атмосферу Древней Руси.

Роман «Дубровский». История создания произведения. Картины жизни русского помещного дворянства. Образы Дубровского и Троекурова. Противостояние человеческих чувств и социальных обстоятельств в романе. Нравственная проблематика произведения. Образы крепостных. Изображение крестьянского бунта. Образ благородного разбойника Владимира Дубровского. Традиции приключенческого романа в произведении Пушкина. Романтический характер истории любви Маши и Владимира. Средства выражения авторского отношения к героям романа.

Роман «Капитанская дочка». История создания романа. Историческое исследование «История Пугачёва» и роман «Капитанская дочка». Пугачёв в историческом труде и в романе. Форма семейных записок как выражение частного взгляда на отечественную историю. Изображение исторических деятелей на страницах романа (Пугачёв, Екатерина II). Главные герои романа. Становление, развитие характера, личности Петра Гринёва. Значение образа Савельича. Нравственная красота Маши Мироновой. Образ антигероя Швабрина. Проблемы долга, чести, милосердия, нравственного выбора. Портрет и пейзаж в романе. Художественная функция народных песен, сказок, пословиц и поговорок. Роль эпиграфов в романе. Название и идейный смысл произведения.

Повесть «Станционный смотритель». Цикл «Повести Белкина». Повествование от лица вымышленного героя как художественный приём. Отношение рассказчика к героям повести и формы его выражения. Образ рассказчика. Судьба Дуни и притча о блудном сыне. Изображение «маленького человека», его положения в обществе. Трагическое и гуманистическое в повести.

Роман в стихах «Евгений Онегин». Замысел романа и его эволюция в процессе создания произведения. Особенности жанра и композиции «свободного романа». Единство лирического и эпического начал. Автор как идейно-композиционный и лирический центр романа. Сюжетные линии произведения и темы лирических отступлений. Автор и его герои. Образ читателя в романе. Образ Онегина, его развитие. Типическое и индивидуальное в образах Онегина и Ленского. Татьяна как «милый идеал» автора. Художественная функция эпиграфов, посвящений, снов и писем героев романа. Картины жизни русского общества: жизнь столиц и мир русской деревни. Картины родной природы. «Онегинская строфа». Особенности языка, органичное сочетание высокой поэтической речи и дружеского разговора, упоминания имен богов и героев античной мифологии и использование просторечной лексики. Реализм пушкинского романа в стихах. «Евгений Онегин» в русской критике.

Трагедия «Моцарт и Сальери». Цикл маленьких трагедий-пьес о сильных личностях и нравственном законе. Проблема «гения и злодейства». Образы Моцарта и Сальери. Два

типа мировосприятия, выраженные в образах главных героев трагедии. Образ слепого скрипача и его роль в развитии сюжета. Образ «чёрного человека». Сценическая и кинематографическая судьба трагедии.

М. Ю. Лермонтов. Стихотворения «Парус», «Листок», «Тучи», «Смерть Поэта», «Когда волнуется желтеющая нива...», «Дума», «Поэт» («Отделкой золотой блистает мой кинжал...»), «Молитва» («В минуту жизни трудную...»), «И скучно и грустно», «Нет, не тебя так пылко я люблю...», «Родина», «Пророк», «На севере диком стоит одиноко...», «Ангел», «Три пальмы».

Основные мотивы, образы и настроения поэзии Лермонтова. Чувство трагического одиночества. Любовь как страсть, приносящая страдания. Чистота и красота поэзии как заповедные святыни сердца. «Звуки небес» и «скучные песни земли». Трагическая судьба поэта и человека в бездуховном мире. Своеобразие художественного мира поэзии Лермонтова. Характер лирического героя лермонтовской поэзии. Тема Родины, поэта и поэзии. Романтизм и реализм в лирике поэта.

Стихотворение «Бородино». Историческая основа стихотворения. Изображение исторического события. Образ рядового участника сражения. Мастерство Лермонтова в создании батальных сцен. Сочетание разговорных интонаций с высоким патриотическим пафосом стихотворения.

Поэма «Песня про царя Ивана Васильевича, молодого опричника и удалого купца Калашникова». Поэма об историческом прошлом Руси. Картины быта XVI в., их значение для понимания характеров и идеи поэмы. Смысл столкновения Калашникова с Кирибеевичем и Иваном Грозным. Образ Ивана Грозного и тема несправедливой власти. Защита Калашниковым человеческого достоинства. Авторская позиция в поэме. Связь поэмы с художественными традициями устного народного творчества. Сопоставление зачина поэмы и её концовки. Образы гуслиаров. Язык и стих поэмы.

Поэма «Мцыри». «Мцыри» как романтическая поэма. Романтический герой. Смысл человеческой жизни для Мцыри и для монаха. Трагическое противопоставление человека и обстоятельств. Особенности композиции поэмы. Эпиграф и сюжет поэмы. Исповедь героя как композиционный центр поэмы. Образы монастыря и окружающей природы, смысл их противопоставления. Портрет и речь героя как средства выражения авторского отношения. Смысл финала поэмы.

Роман «Герой нашего времени». «Герой нашего времени» как первый психологический роман в русской литературе. Нравственно-философская проблематика произведения. Жанровое своеобразие романа. Особенности композиции романа, её роль в раскрытии характера Печорина. Особенности повествования. Особое внимание к

внутренней жизни человека, его мыслям, чувствам, переживаниям, самоанализу, рефлексии. Портретные и пейзажные описания как средства раскрытия психологии личности. Главный герой и второстепенные персонажи произведения. Любовь и игра в любовь в жизни Печорина. Смысл финала романа. Черты романтизма и реализма в романе. Печорин и Онегин. Роман «Герой нашего времени» в русской критике.

Н. В. Гоголь. Повесть «Ночь перед Рождеством». Поэтизация картин народной жизни (праздники, обряды, гулянья). Герои повести. Кузнец Вакула и его невеста Оксана. Фольклорные традиции в создании образов. Изображение конфликта темных и светлых сил. Реальное и фантастическое в произведении. Сказочный характер фантастики. Описания украинского села и Петербурга. Характер повествования. Сочетание юмора и лиризма.

Повесть «Тарас Бульба». Эпическое величие мира и героический размах жизни в повести Гоголя. Прославление высокого строя народной вольницы, боевого товарищества, самоотверженности и героизма. Единоверие, честь, патриотизм как основные идеалы запорожцев. Герои Гоголя и былинные богатыри. Тарас и его сыновья. Принцип контраста в создании образов братьев, противопоставления в портретном описании, речевой характеристике. Трагизм конфликта отца и сына (Тарас и Андрий). Борьба долга и чувства в душах героев. Роль детали в раскрытии характеров героев. Смысл финала повести.

Повесть «Шинель». Развитие образа «маленького человека» в русской литературе. Потеря Акакием Акакиевичем Башмачкиным лица (одиночество, косноязычие). Шинель как последняя надежда согреться в холодном, неудобном мире, тщетность этой мечты. Петербург как символ вечного холода, отчуждённости, бездушия. Роль фантастики в идейном замысле произведения. Гуманистический пафос повести.

Комедия «Ревизор». История создания комедии и её сценическая судьба. Поворот русской драматургии к социальной теме. Русское чиновничество в сатирическом изображении: разоблачение пошлости, угодливости, чиновничества, беспринципности, взяточничества и казнокрадства, лживости. Основной конфликт комедии и стадии его развития. Особенности завязки, развития действия, кульминации и развязки. Новизна финала (немая сцена). Образ типичного уездного города. Городничий и чиновники. Женские образы в комедии. Образ Хлестакова. Хлестаковщина как общественное явление. Мастерство драматурга в создании речевых характеристик. Ремарки как форма выражения авторской позиции. Гоголь о комедии.

Поэма «Мёртвые души». История создания. Смысл названия поэмы. Система образов. Чичиков как «приобретатель», новый герой эпохи. Поэма о России. Жанровое своеобразие произведения, его связь с «Божественной комедией» Данте, плутовским романом,

романом-путешествием. Причины незавершённости поэмы. Авторские лирические отступления в поэме, их тематика и идейный смысл. Чичиков в системе образов поэмы. Образы помещиков и чиновников, художественные средства и приёмы их создания, образы крестьян. Образ Руси. Эволюция образа автора от сатирика к проповеднику и пророку. Своеобразие гоголевского реализма. Поэма «Мертвые души» в русской критике.

Русская литература XIX в. (вторая половина)

Ф. И. Тютчев. Стихотворения «Весенняя гроза», «Есть в осени первоначальной...», «С поляны коршун поднялся...», «Фонтан». Философская проблематика стихотворений Тютчева. Параллелизм в описании жизни природы и человека. Природные образы и средства их создания.

А. А. Фет. Стихотворения «Я пришел к тебе с приветом...», «Учись у них — у дуба, у берёзы...». Философская проблематика стихотворений Фета. Параллелизм в описании жизни природы и человека. Природные образы и средства их создания.

И. С. Тургенев. Повесть «Муму». Реальная основа повести. Изображение быта и нравов крепостной России. Образ Герасима. Особенности повествования, авторская позиция. Символическое значение образа главного героя. Образ Муму. Смысл финала повести.

Рассказ «Певцы». Изображение русской жизни и русских характеров в рассказе. Образ рассказчика. Авторская позиция и способы её выражения в произведении.

Стихотворение в прозе «Русский язык», «Два богача». Особенности идейно-эмоционального содержания стихотворений в прозе. Своеобразие ритма и языка. Авторская позиция и способы её выражения.

Н. А. Некрасов. Стихотворение «Крестьянские дети». Изображение жизни простого народа. Образы крестьянских детей и средства их создания. Речевая характеристика. Особенности ритмической организации. Роль диалогов в стихотворении. Авторское отношение к героям.

Л. Н. Толстой. Рассказ «Кавказский пленник». Историческая основа и сюжет рассказа. Основные эпизоды. Жилин и Костылин как два разных характера. Судьбы Жилина и Костылина. Поэтический образ Дины. Нравственная проблематика произведения, его гуманистическое звучание. Смысл названия. Поучительный характер рассказа.

А. П. Чехов. Рассказы «Толстый и тонкий», «Хамелеон», «Смерть чиновника». Особенности образов персонажей в юмористических произведениях. Средства создания комических ситуаций. Разоблачение трусости, лицемерия, угодничества в рассказах. Роль художественной детали. Смысл названия.

Русская литература XX в. (первая половина)

И. А. Бунин. Стихотворение «Густой зелёный ельник у дороги...». Особенности изображения природы. Образ оленя и средства его создания. Тема красоты природы. Символическое значение природных образов. Пушкинские традиции в пейзажной лирике поэта.

Рассказ «Подснежник». Историческая основа произведения. Тема прошлого России. Праздники и будни в жизни главного героя рассказа. Приёмы антитезы и повтора в композиции рассказа. Смысл названия.

А. И. Куприн. Рассказ «Чудесный доктор». Реальная основа и содержание рассказа. Образ главного героя. Смысл названия. Тема служения людям и добру. Образ доктора в русской литературе.

М. Горький. Рассказ «Челкаш». Образы Челкаша и Гаврилы. Широта души, стремление к воле. Символический образ моря. Сильный человек вне истории. Противостояние сильного характера обществу.

И. С. Шмелёв. Роман «Лето Господне»(фрагменты). История создания автобиографического романа. Главные герои романа. Рождение религиозного чувства у ребёнка. Ребёнок и национальные традиции. Особенности повествования.

А. А. Блок. Стихотворения «Девушка пела в церковном хоре...», «Родина». Лирический герой в поэзии Блока. Символика и реалистические детали в стихотворениях. Образ Родины. Музыкальность лирики Блока.

В. В. Маяковский. Стихотворения «Хорошее отношение к лошадям», «Необычайное приключение, бывшее с Владимиром Маяковским летом на даче». Словотворчество и яркая метафоричность ранней лирики Маяковского. Гуманистический пафос стихотворения. Одиночество лирического героя, его противопоставление толпе обывателей. Тема назначения поэзии. Своеобразие ритмики и рифмы.

С. А. Есенин. Стихотворения «Гой ты, Русь, моя родная...», «Нивы сжаты, рощи голы...». Основные темы и образы поэзии Есенина. Лирический герой и мир природы. Олицетворение как основной художественный приём. Напевность стиха. Своеобразие метафор и сравнений в поэзии Есенина.

А. А. Ахматова. Стихотворения «Перед весной бывают дни такие...», «Родная земля». Основные темы и образы поэзии Ахматовой. Роль предметной детали, её многозначность. Тема Родины в стихотворении.

А. П. Платонов. Рассказ «Цветок на земле». Основная тема и идейное содержание рассказа. Сказочное и реальное в сюжете произведения. Философская символика образа цветка.

А. С. Грин. Повесть «Алые паруса»(фрагменты). Алые паруса как образ мечты. Мечты и реальная действительность в повести. История Ассоль. Встреча с волшебником как знак судьбы. Детство и юность Грея, его взросление и возмужание. Воплощение мечты как сюжетный приём. Утверждение веры в чудо как основы жизненной позиции. Символические образы моря, солнца, корабля, паруса.

М. А. Булгаков. Повесть «Собачье сердце». Мифологические и литературные источники сюжета. Идея переделки человеческой природы. Образ Шарикова и «шариковщина» как социальное явление. Проблема исторической ответственности интеллигенции. Символика имён, названий, художественных деталей. Приёмы сатирического изображения.

Русская литература XX в. (вторая половина)

А. Т. Твардовский. Поэма «Василий Тёркин» (главы «Переправа», «Два бойца»). История создания поэмы. Изображение войны и человека на войне. Народный герой в поэме. Образ автора-повествователя. Особенности стиха поэмы, её интонационное многообразие. Своеобразие жанра «книги про бойца».

М. А. Шолохов. Рассказ «Судьба человека». Изображение трагедии народа в военные годы. Образ Андрея Соколова. Особенности национального характера. Тема военного подвига, непобедимости человека. Воплощение судьбы целого народа в судьбе героя произведения. Особенности композиции рассказа.

Н. М. Рубцов. Стихотворения «Звезда полей», «В горнице». Картины природы и русского быта в стихотворениях Рубцова. Темы, образы и настроения. Лирический герой и его мировосприятие.

В. М. Шукшин. Рассказ «Чудик». Своеобразие шукшинских героев-«чудиков». Доброта, доверчивость и душевная красота простых, незаметных людей из народа. Столкновение с миром грубости и практической приземлённости. Внутренняя сила шукшинского героя.

В. Г. Распутин. Рассказ «Уроки французского». Изображение трудностей послевоенного времени. События, рассказанные от лица мальчика, и авторские оценки. Образ учительницы как символ человеческой отзывчивости. Нравственная проблематика произведения.

В. П. Астафьев. Рассказ «Васюткино озеро». Изображение становления характера главного героя. Самообладание маленького охотника. Мальчик в борьбе за спасение. Картины родной природы.

А. И. Солженицын. Рассказ «Матрёнин двор». Историческая и биографическая основа рассказа. Изображение народной жизни. Образ рассказчика. Портрет и интерьер в

рассказе. Притчевое начало, традиции житийной литературы, сказовой манеры повествования в рассказе. Нравственная проблематика. Принцип «жить не по лжи». Тема праведничества в русской литературе.

Литература народов России

Г. Тукай. Стихотворения «Родная деревня», «Книга». Любовь к своему родному краю, верность обычаям, своей семье, традициям своего народа. Книга как «отрада из отрад», «путеводная звезда».

М. Карим. Поэма «Бессмертие» (фрагменты). Героический пафос поэмы. Близость образа главного героя поэмы образу Василия Тёркина из одноименной поэмы А. Т. Твардовского.

К. Кулиев. Стихотворения «Когда на меня навалилась беда...», «Каким бы малым ни был мой народ...». Основные поэтические образы, символизирующие родину в стихотворениях балкарского поэта. Тема бессмертия народа, его языка, поэзии, обычаев. Поэт как вечный должник своего народа.

Р. Гамзатов. Стихотворения «Мой Дагестан», «В горах джигиты ссорились, бывало...». Тема любви к родному краю. Национальный колорит стихотворений. Изображение национальных обычаев и традиций. Особенности художественной образности аварского поэта.

Зарубежная литература

Гомер. Поэма «Одиссея» (фрагмент «Одиссей у Циклопа»). Мифологическая основа античной литературы. Приключения Одиссея и его спутников. Жажда странствий, познания нового. Испытания, через которые проходят герои эпоса. Роль гиперболы как средства создания образа. Метафорический смысл слова «одиссея».

Данте Алигьери. Поэма «Божественная комедия»(фрагменты). Данте и его время. Дантовская модель мироздания. Трёхчастная композиция поэмы. Тема поиска истины и идеала. Образ поэта. Изображение пороков человечества в первой части поэмы. Смысл названия.

У. Шекспир. Трагедия «Гамлет»(сцены). Трагический характер конфликта. Напряжённая духовная жизнь героя-мыслителя. Противопоставление благородства мыслящей души и суетности времени. Гамлет как «вечный» образ. Тема жизни как театра.

Сонет № 130 «Её глаза на звезды не похожи...». Любовь и творчество как основные темы сонетов. Образ возлюбленной в сонетах Шекспира.

М. Сервантес. Роман «Дон Кихот» (фрагменты). Образы благородного рыцаря и его верного слуги. Философская и нравственная проблематика романа. Авторская позиция и способы её выражения. Конфликт иллюзии и реальной действительности.

Д. Дефо. Роман «Робинзон Крузо»(фрагменты). Жанровое своеобразие романа. Образ Робинзона Крузо. Изображение мужества человека и его умения противостоять жизненным невзгодам. Преобразование мира как жизненная потребность человека. Образ путешественника в литературе.

И. В. Гёте. Трагедия «Фауст» (фрагменты). Народная легенда о докторе Фаусте и её интерпретация в трагедии. Образы Фауста и Мефистофеля как «вечные» образы. История сделки человека с дьяволом как «бродячий» сюжет. Герой в поисках смысла жизни. Проблема и цена истинного счастья.

Ж. Б. Мольер. Комедия «Мещанин во дворянстве»(сцены). Проблематика комедии. Основной конфликт. Образ господина Журдена. Высмеивание невежества, тщеславия и глупости главного героя. Особенности изображения комических ситуаций. Мастерство драматурга в построении диалогов, создании речевых характеристик персонажей.

Дж. Г. Байрон. Стихотворение «Душа моя мрачна...». Своеобразие романтической поэзии Байрона. «Мировая скорбь» в западноевропейской поэзии. Ощущение трагического разлада героя с жизнью, окружающим его обществом. Байрон и русская литература.

А. де Сент-Экзюпери. Повесть-сказка «Маленький принц» (фрагменты). Постановка «вечных» вопросов в философской сказке. Образы повествователя и Маленького принца. Нравственная проблематика сказки. Мечта о разумно устроенном, красивом и справедливом мире. Непонятный мир взрослых, чуждый ребёнку. Роль метафоры и аллегории в произведении. Символическое значение образа Маленького принца.

Р. Брэдбери. Рассказ «Всё лето в один день». Особенности сюжета рассказа. Роль фантастического сюжета в раскрытии серьёзных нравственных проблем. Образы детей. Смысл финала произведения.

Обзор

Героический эпос. Карело-финский эпос «Калевала» (фрагменты). «Песнь о Роланде» (фрагменты). «Песнь о нибелунгах» (фрагменты). Обобщённое содержание образов героев народного эпоса и национальные черты. Волшебные предметы как атрибуты героя эпоса. Роль гиперболы в создании образа героя эпоса. Культурный герой.

Литературная сказка. Х. К. Андерсен. Сказка «Снежная королева». А. Погорельский. Сказка «Чёрная курица, или Подземные жители». А. Н. Островский. «Снегурочка» (сцены). М. Е. Салтыков-Щедрин. Сказка «Повесть о том, как один мужик

двух генералов прокормил». Сказка фольклорная и сказка литературная (авторская). Сказочные сюжеты, добрые и злые персонажи, волшебные предметы в литературной сказке. Нравственные проблемы и поучительный характер литературных сказок. Своеобразие сатирических литературных сказок.

Жанр басни. Эзоп. Басни «Ворон и Лисица», «Жук и Муравей». Ж. Лафонтен. Басня «Жёлудь и Тыква». Г. Э. Лессинг. Басня «Свинья и Дуб». История жанра басни. Сюжеты античных басен и их обработки в литературе XVII—XVIII вв. Аллегория как форма иносказания и средство раскрытия определённых свойств человека. Нравственные проблемы и поучительный характер басен.

Жанр баллады. И. В. Гёте. Баллада «Лесной царь». Ф. Шиллер. Баллада «Перчатка». В. Скотт. Баллада «Клятва Мойны». История жанра баллады. Жанровые признаки. Своеобразие балладного сюжета. Особая атмосфера таинственного, страшного, сверхъестественного в балладе.

Жанр новеллы. П. Мериме. Новелла «Видение Карла XI». Э. А. По. Новелла «Низвержение в Мальстрем». О. Генри. Новелла «Дары волхвов». История жанра новеллы. Жанровые признаки. Особая роль необычного сюжета, острого конфликта, драматизма действия в новелле. Строгость её построения.

Жанр рассказа. Ф. М. Достоевский. Рассказ «Мальчик у Христа на ёлке». А. П. Чехов. Рассказ «Лошадиная фамилия». М. М. Зощенко. Рассказ «Галоша». История жанра рассказа. Жанровые признаки. Особая роль события рассказывания. Жанровые разновидности рассказа: святочный, юмористический, научно-фантастический, детективный.

Сказовое повествование. Н. С. Лесков. Сказ «Левша». П. П. Бажов. Сказ «Медной горы Хозяйка». Особенности сказовой манеры повествования. Образ повествователя. Фольклорные традиции и образы талантливых людей из народа в сказах русских писателей.

Тема детства в русской и зарубежной литературе. А. П. Чехов. Рассказ «Мальчики». М. М. Пришвин. Повесть «Кладовая солнца». М. Твен. Повесть «Приключения Тома Сойера» (фрагменты). О. Генри. Новелла «Вождь Краснокожих». Образы детей в произведениях, созданных для взрослых и детей. Проблемы взаимоотношений детей с миром взрослых. Серьёзное и смешное в окружающем мире и в детском восприятии.

Русские и зарубежные писатели о животных. Ю. П. Казаков. Рассказ «Арктур — гончий пёс». В. П. Астафьев. Рассказ «Жизнь Трезора». Дж. Лондон. Повесть «Белый Клык». Э. Сетон-Томпсон. Рассказ «Королевская аналостанка». Образы животных в

произведениях художественной литературы. Нравственные проблемы в произведениях о животных. Животные в жизни и творчестве писателей-анималистов.

Тема природы в русской поэзии. А. К. Толстой. Стихотворение «Осень. Обсыпается весь наш бедный сад...». А. А. Фет. Стихотворение «Чудная картина...». И. А. Бунин. Стихотворение «Листопад» (фрагмент «Лес, точно терем расписной...»). Н. А. Заболоцкий. Стихотворение «Гроза идёт». Картины родной природы в изображении русских поэтов. Параллелизм как средство создания художественной картины жизни природы и человека.

Тема родины в русской поэзии. И. С. Никитин. Стихотворение «Русь». А. К. Толстой. Стихотворение «Край ты мой, родимый край...». И. А. Бунин. Стихотворение «У птицы есть гнездо, у зверя есть нора...». И. Северянин. Стихотворение «Запевка». Образ родины в русской поэзии. Обращение поэтов к картинам русской жизни, изображению родной природы, событий отечественной истории, создание ярких образов русских людей.

Военная тема в русской литературе. В. П. Катаев. Повесть «Сын полка» (фрагменты). А. Т. Твардовский. Стихотворение «Рассказ танкиста». Д. С. Самойлов. Стихотворение «Сороковые». В. В. Быков. Повесть «Обелиск». Идеино-эмоциональное содержание произведений, посвящённых военной теме. Образы русских солдат. Образы детей в произведениях о Великой Отечественной войне.

Автобиографические произведения русских писателей. Л. Н. Толстой. Повесть «Детство» (фрагменты). М. Горький. Повесть «Детство» (фрагменты). А. Н. Толстой. Повесть «Детство Никиты» (фрагменты). Своеобразие сюжета и образной системы в автобиографических произведениях. Жизнь, изображённая в восприятии ребенка.

Сведения по теории и истории литературы

Литература как искусство словесного образа. Литература и мифология. Литература и фольклор.

Художественный образ. Персонаж. Литературный герой. Героический характер. Главные и второстепенные персонажи. Лирический герой. Образы времени и пространства, природные образы, образы предметов. «Вечные» образы в литературе.

Художественный вымысел. Правдоподобие и фантастика.

Сюжет и композиция. Конфликт. Внутренний конфликт. Эпизод. Пейзаж. Портрет. Диалог и монолог. Внутренний монолог. Дневники, письма и сны героев. Лирические отступления. Эпилог. Лирический сюжет.

Авторская позиция. Заглавие произведения. Эпиграф. «Говорящие» фамилии. Финал произведения.

Тематика и проблематика. Идеино-эмоциональное содержание произведения. Возвышенное и низменное, прекрасное и безобразное, трагическое и комическое в литературе. Юмор. Сатира.

Художественная речь. Поэзия и проза. Изобразительно-выразительные средства (эпитет, метафора, олицетворение, сравнение, гипербола, антитеза, аллегория). Символ. Гротеск. Художественная деталь. Системы стихосложения. Ритм, рифма. Строфа.

Литературные роды и жанры. Эпос. Лирика. Драма. Эпические жанры (рассказ, сказ, повесть, роман, роман в стихах). Лирические жанры (стихотворение, ода, элегия, послание, стихотворение в прозе). Лироэпические жанры (басня, баллада, поэма). Драматические жанры (драма, трагедия, комедия).

Литературный процесс. Традиции и новаторство в литературе. Эпохи в истории мировой литературы (Античность, Средневековье, Возрождение, литература XVII, XVIII, XIX и XX вв.). Литературные направления (классицизм, сентиментализм, романтизм, реализм, модернизм).

Древнерусская литература, её основные жанры: слово, поучение, житие, повесть. Тема Русской земли. Идеал человека в литературе Древней Руси. Поучительный характер произведений древнерусской литературы.

Русская литература XVIII в. Классицизм и его связь с идеями русского Просвещения. Сентиментализм и его обращение к изображению внутреннего мира обычного человека.

Русская литература XIX в. Романтизм в русской литературе. Романтический герой. Становление реализма в русской литературе XIX в. Изображение исторических событий, жизни русского дворянства и картин народной жизни. Нравственные искания героев русской литературы. Идеальный женский образ. Утверждение непреходящих жизненных ценностей (вера, любовь, семья, дружба). Христианские мотивы и образы в произведениях русской литературы. Психологизм русской прозы. Основные темы и образы русской поэзии XIX в. (человек и природа, родина, любовь, назначение поэзии). Социальная и нравственная проблематика русской драматургии XIX в.

Русская литература XX в. Модернизм в русской литературе. Модернистские течения (символизм, футуризм, акмеизм). Поиск новых форм выражения. Словотворчество. Развитие реализма в русской литературе XX в. Изображение трагических событий отечественной истории, судеб русских людей в век грандиозных потрясений, революций и войн. Обращение к традиционным в русской литературе жизненным ценностям. Образы родины, дома, семьи. Основные темы и образы русской поэзии XX в. (человек и природа, родина, любовь, война, назначение поэзии).

Обязательное содержание ОП (5 – 9 КЛАССЫ)

А	В	С
РУССКАЯ ЛИТЕРАТУРА		
<p>«Слово о полку Игореве» (к. XII в.) (8-9 кл.)</p>	<p align="center"><i>Древнерусская литература – 1-2 произведения на выбор, например:</i> «Поучение» Владимира Мономаха, «Повесть о разорении Рязани Батыем», «Житие Сергия Радонежского», «Домострой», «Повесть о Петре и Февронии Муромских», «Повесть о Ерше Ершовиче, сыне Щетинникове», «Житие протопопа Аввакума, им самим написанное» и др.)</p> <p>(6-8 кл.)</p>	<p align="center"><i>Русский фольклор:</i></p> <p>сказки, былины, загадки, пословицы, поговорки, песня и др. (10 произведений разных жанров, 5-7 кл.)</p>
<p>Д.И. Фонвизин «Недоросль» (1778 – 1782) (8-9 кл.)</p> <p>Н.М. Карамзин «Бедная Лиза» (1792) (8-9 кл.)</p>	<p align="center"><i>М.В. Ломоносов – 1 стихотворение по выбору, например:</i> «Стихи, сочиненные на дороге в Петергоф...» (1761), «Вечернее размышление о Божием Величии при случае великого северного сияния» (1743), «Ода на день восшествия на Всероссийский престол Ея Величества Государыни Императрицы Елисаветы Петровны 1747 года» и др. (8-9 кл.)</p> <p align="center"><i>Г.Р. Державин – 1-2 стихотворения по выбору, например:</i> «Фелица» (1782), «Осень во время осады Очакова» (1788), «Снигирь» 1800, «Водопад» (1791-1794), «Памятник» (1795) и др. (8-9 кл.)</p> <p align="center"><i>И.А. Крылов – 3 басни по выбору, например:</i> «Слон и Моська» (1808), «Квартет» (1811), «Осел и Соловей» (1811), «Лебедь, Щука и Рак» (1814),</p>	

	«Свинья под дубом» (не позднее 1823) и др. (5-6 кл.)	
А.С. Грибоедов «Горе от ума» (1821 – 1824) (9 кл.)	В.А. Жуковский - 1-2 баллады по выбору, например: «Светлана» (1812), «Лесной царь» (1818); 1-2 элегии по выбору, например: «Невыразимое» (1819), «Море» (1822) и др. (7-9 кл.)	
А.С. Пушкин «Евгений Онегин» (1823 —1831) (9 кл.) , «Дубровский» (1832 — 1833) (6-7 кл), «Капитанская дочка» (1832 —1836) (7-8 кл.) . Стихотворения: «К Чаадаеву» («Любви, надежды, тихой славы...») (1818), «Песнь о вещем Олеге» (1822), «К***» («Я помню чудное мгновенье...») (1825), «Зимний вечер» (1825), «Пророк» (1826), «Во глубине сибирских руд...» (1827), «Я вас любил: любовь еще, быть может...» (1829), «Зимнее утро» (1829), «Я памятник себе воздвиг нерукотворный...» (1836) (5-9 кл.)	А.С. Пушкин - 10 стихотворений различной тематики, представляющих разные периоды творчества – по выбору, входят в программу каждого класса, например: «Воспоминания в Царском Селе» (1814), «Вольность» (1817), «Деревня» (181), «Редеет облаков летучая гряда» (1820), «Погасло дневное светило...» (1820), «Свободы сеятель пустынный...» (1823), «К морю» (1824), «19 октября» («Роняет лес багряный свой убор...») (1825), «Зимняя дорога» (1826), «И.И. Пущину» (1826), «Няне» (1826), «Стансы («В надежде славы и добра...»)» (1826), «Арион» (1827), «Цветок» (1828), «Не пой, красавица, при мне...» (1828), «Анчар» (1828), «На холмах Грузии лежит ночная мгла...» (1829), «Брожу ли я вдоль улиц шумных...» (1829), «Кавказ» (1829), «Монастырь на Казбеке» (1829), «Обвал» (1829), «Поэту» (1830), «Бесы» (1830), «В начале жизни школу помню я...» (1830),	Поэзия пушкинской эпохи, например: К.Н. Батюшков, А.А. Дельвиг, Н.М. Языков, Е.А. Баратынский (2-3 стихотворения по выбору, 5-9 кл.)

	<p>«Эхо» (1831), «Чем чаще празднует лицей...» (1831), «Пир Петра Первого» (1835), «Туча» (1835), «Была пора: наш праздник молодой...» (1836) и др. (5-9 кл.)</p> <p>«Маленькие трагедии» (1830) 1-2 по выбору, например: «Моцарт и Сальери», «Каменный гость». (8-9 кл.)</p> <p>«Повести Белкина» (1830) - 2-3 по выбору, например: «Станционный смотритель», «Метель», «Выстрел» и др. (7-8 кл.)</p> <p>Поэмы –1 по выбору, например: «Руслан и Людмила» (1818—1820), «Кавказский пленник» (1820 – 1821), «Цыганы» (1824), «Полтава» (1828), «Медный всадник» (1833) (Вступление) и др. (7-9 кл.)</p> <p>Сказки – 1 по выбору, например: «Сказка о мертвой царевне и о семи богатырях» и др. (5 кл.)</p>	
<p>М.Ю. Лермонтов «Герой нашего времени» (1838 — 1840). (9 кл.)</p> <p>Стихотворения: «Парус» (1832), «Смерть Поэта» (1837), «Бородино» (1837), «Узник» (1837), «Тучи» (1840), «Утес» (1841), «Выхожу один я на дорогу...» (1841).</p> <p>(5-9 кл.)</p>	<p>М.Ю. Лермонтов - 10 стихотворений по выбору, входят в программу каждого класса, например:</p> <p>«Ангел» (1831), «Дума» (1838), «Три пальмы» (1838), «Молитва» («В минуту жизни трудную...») (1839), «И скучно и грустно» (1840), «Молитва» («Я, Матьер Божия, ныне с молитвою...») (1840), «Когда волнуется желтеющая нива...» (1840), «Из Гете («Горные вершины...») (1840), «Нет, не тебя так пылко я люблю...» (1841), «Родина»</p>	<p>Литературные сказки XIX-XX века, например:</p> <p>А. Погорельский, В.Ф. Одоевский, С.Г. Писахов, Б.В. Шергин, А.М. Ремизов, Ю.К. Олеша, Е.В. Клюев и др.</p> <p>(1 сказка на выбор, 5 кл.)</p>

	<p>(1841), «Пророк» (1841), «Как часто, пестрою толпою окружен...» (1841), «Листок» (1841) и др. (5-9 кл.)</p> <p>Поэмы</p> <p>1-2 по выбору, например: «Песня про царя Ивана Васильевича, молодого опричника и удалого купца Калашникова» (1837), «Мцыри» (1839) и др. (8-9 кл.)</p>	
<p>Н.В. Гоголь</p> <p>«Ревизор» (1835) (7-8 кл.), «Мертвые души» (1835 – 1841) (9-10 кл.)</p>	<p>Н.В. Гоголь Повести – 5 из разных циклов, на выбор, входят в программу каждого класса, например: «Ночь перед Рождеством» (1830 – 1831), «Повесть о том, как поссорился Иван Иванович с Иваном Никифоровичем» (1834), «Невский проспект» (1833 – 1834), «Тарас Бульба» (1835), «Старосветские помещики» (1835), «Шинель» (1839) и др. (5-9 кл.)</p>	
<p>Ф.И. Тютчев – Стихотворения:</p> <p>«Весенняя гроза» («Люблю грозу в начале мая...») (1828, нач. 1850-х), «Silentium!» (Молчи, скрывайся и таи...) (1829, нач. 1830-х), «Умом Россию не понять...» (1866). (5-8 кл.)</p> <p>А.А. Фет</p> <p>Стихотворения: «Шепот, робкое дыханье...» (1850), «Как беден наш язык! Хочу и не могу...» (1887). (5-8 кл.)</p> <p>Н.А. Некрасов.</p> <p>Стихотворения: «Крестьянские дети» (1861), «Вчерашний</p>	<p>Ф.И. Тютчев - 3-4 стихотворения по выбору, например: «Еще в полях белеет снег...» (1829, нач. 1830-х), «Цицерон» (1829, нач. 1830-х), «Фонтан» (1836), «Эти бедные селенья...» (1855), «Есть в осени первоначальной...» (1857), «Певучесть есть в морских волнах...» (1865), «Нам не дано предугадать...» (1869), «К. Б.» («Я встретил вас – и все былое...») (1870) и др. (5-8 кл.)</p> <p>А.А. Фет - 3-4 стихотворения по выбору, например: «Я пришел к</p>	<p>Поэзия 2-й половины XIX в., например:</p> <p>А.Н. Майков, А.К. Толстой, Я.П. Полонский и др. (1-2 стихотворения по выбору, 5-9 кл.)</p>

<p>день, часу в шестом...» (1848), «Несжатая полоса» (1854). (5-8 кл.)</p>	<p><i>тебе с приветом...» (1843), «На стоге сена ночью южной...» (1857), «Сияла ночь. Луной был полон сад. Лежали...» (1877), «Это утро, радость эта...» (1881), «Учись у них – у дуба, у березы...» (1883), «Я тебе ничего не скажу...» (1885) и др.</i></p> <p>(5-8 кл.)</p> <p>Н.А. Некрасов - 1–2 стихотворения по выбору, например: «Тройка» (1846), «Размышления у парадного подъезда» (1858), «Зеленый Шум» (1862-1863) и др. (5-8 кл.)</p>	
	<p>И.С. Тургенев - 1 рассказ по выбору, например: «Певцы» (1852), «Бежин луг» (1846, 1874) и др.; 1 повесть на выбор, например: «Муму» (1852), «Ася» (1857), «Первая любовь» (1860) и др.; 1 стихотворение в прозе на выбор, например: «Разговор» (1878), «Воробей» (1878), «Два богача» (1878), «Русский язык» (1882) и др.</p> <p>(6-8 кл.)</p> <p>Н.С. Лесков - 1 повесть по выбору, например: «Несмертельный Голован (Из рассказов о трех праведниках)» (1880), «Левша» (1881), «Тупейный художник» (1883), «Человек на часах» (1887) и др. (6-8 кл.)</p> <p>М.Е. Салтыков-Щедрин</p>	

	<p>- 2 сказки по выбору, например: «Повесть о том, как один мужик двух генералов прокормил» (1869), «Премудрый пискарь» (1883), «Медведь на воеводстве» (1884) и др.</p> <p>(7-8 кл.)</p> <p>Л.Н. Толстой - 1 повесть по выбору, например: «Детство» (1852), «Отрочество» (1854), «Хаджи-Мурат» (1896—1904) и др.; 1 рассказ на выбор, например: «Три смерти» (1858), «Холстомер» (1863, 1885), «Кавказский пленник» (1872), «После бала» (1903) и др.</p> <p>(5-8 кл.)</p> <p>А.П. Чехов - 3 рассказа по выбору, например: «Толстый и тонкий» (1883), «Хамелеон» (1884), «Смерть чиновника» (1883), «Лошадиная фамилия» (1885), «Злоумышленник» (1885), «Ванька» (1886), «Спать хочется» (1888) и др.</p> <p>(6-8 кл.)</p>	
	<p>А.А. Блок - 2 стихотворения по выбору, например: «Перед грозой» (1899), «После грозы» (1900), «Девушка пела в церковном хоре...» (1905), «Ты помнишь? В нашей бухте сонной...» (1911 – 1914) и др.</p> <p>(7-9 кл.)</p> <p>А.А. Ахматова - 1 стихотворение по выбору, например:</p>	<p>Проза конца XIX – начала XX вв., например:</p> <p>М. Горький, А.И. Куприн, Л.Н. Андреев, И.А. Бунин, И.С. Шмелев, А.С. Грин (2-3 рассказа или повести по выбору, 5-8 кл.)</p> <p>Поэзия конца XIX – начала XX вв., например:</p> <p>К.Д. Бальмонт, И.А. Бунин, М.А. Волошин, В. Хлебников и др.</p>

	<p><i>«Смуглый отрок бродил по аллеям...» (1911), «Перед весной бывают дни такие...» (1915), «Родная земля» (1961) и др.</i></p> <p>(7-9 кл.)</p> <p>Н.С. Гумилев - 1 стихотворение по выбору, например: «Капитаны» (1912), «Слово» (1921). (6-8 кл.)</p> <p>М.И. Цветаева - 1 стихотворение по выбору, например: «Моим стихам, написанным так рано...» (1913), «Идешь, на меня похожий» (1913), «Генералам двенадцатого года» (1913), «Мне нравится, что вы больны не мной...» (1915), из цикла «Стихи к Блоку» («Имя твое – птица в руке...») (1916), из цикла «Стихи о Москве» (1916), «Тоска по родине! Давно...» (1934) и др. (6-8 кл.)</p> <p>О.Э. Мандельштам - 1 стихотворение по выбору, например: «Звук осторожный и глухой...» (1908), «Равноденствие» («Есть иволги в лесах, и гласных долгота...») (1913), «Бессонница. Гомер. Тугие паруса...» (1915) и др. (6-9 кл.)</p> <p>В.В. Маяковский - 1 стихотворение по выбору, например: «Хорошее отношение к лошадям» (1918), «Необычайное</p>	<p><i>(2-3 стихотворения по выбору, 5-8 кл.)</i></p> <p><i>Поэзия 20-50-х годов XX в., например:</i> Б.Л. Пастернак, Н.А. Заболоцкий, Д. Хармс, Н.М. Олейников и др. (3-4 стихотворения по выбору, 5-9 кл.)</p> <p><i>Проза о Великой Отечественной войне, например:</i> М.А. Шолохов, В.Л. Кондратьев, В.О. Богомолов, Б.Л. Васильев, В.В. Быков, В.П. Астафьев и др. (1-2 повести или рассказа – по выбору, 6-9 кл.)</p> <p><i>Художественная проза о человеке и природе, их взаимоотношениях, например:</i> М.М. Пришвин, К.Г. Паустовский и др.</p>
--	---	--

	<p><i>приключение, бывшее с Владимиром Маяковским летом на даче» (1920) и др.</i></p> <p>(7-8 кл.)</p> <p>С.А. Есенин - <i>1 стихотворение по выбору, например:</i> «Гой ты, Русь, моя родная...» (1914), «Песнь о собаке» (1915), «Нивы сжаты, рожи голы...» (1917 – 1918), «Письмо к матери» (1924) «Собаке Качалова» (1925) и др. (5-6 кл.)</p> <p>М.А. Булгаков <i>1 повесть по выбору, например:</i> «Роковые яйца» (1924), «Собачье сердце» (1925) и др. (7-8 кл.)</p> <p>А.П. Платонов - <i>1 рассказ по выбору, например:</i> «В прекрасном и яростном мире (Машинист Мальцев)» (1937), «Рассказ о мертвом старике» (1942), «Никита» (1945), «Цветок на земле» (1949) и др. (6-8 кл.)</p> <p>М.М. Зощенко <i>2 рассказа по выбору, например:</i> «Аристократка» (1923), «Баня» (1924) и др. (5-7 кл.)</p> <p>А.Т. Твардовский <i>1 стихотворение по выбору, например:</i> «В тот день, когда окончилась война...» (1948), «О сущем» (1957 – 1958), «Вся суть в одном-единственном завете...»</p>	<p><i>(1-2 произведения – по выбору, 5-6 кл.)</i></p> <p><i>Проза о детях, например:</i> В.Г. Распутин, В.П. Астафьев, Ф.А. Искандер, Ю.И. Коваль, Ю.П. Казаков, В.В. Голявкин и др. <i>(3-4 произведения по выбору, 5-8 кл.)</i></p> <p><i>Поэзия 2-й половины XX в., например:</i> Н.И. Глазков, Е.А. Евтушенко, А.А. Вознесенский, Н.М. Рубцов, Д.С. Самойлов, А.А. Тарковский, Б.Ш. Окуджава, В.С. Высоцкий, Ю.П. Мориц, И.А. Бродский, А.С. Кушнер, О.Е. Григорьев и др. <i>(3-4 стихотворения по выбору, 5-9 кл.)</i></p> <p><i>Проза русской эмиграции, например:</i> И.С. Шмелев, В.В. Набоков, С.Д. Довлатов и др. <i>(1 произведение – по выбору, 5-9 кл.)</i></p> <p><i>Проза и поэзия о подростках и для подростков последних десятилетий авторов-лауреатов премий и конкурсов («Книгуру», премия им. Владислава Крапивина, Премия Детгиза, «Лучшая детская книга издательства «РОСМЭН» и др., например:</i> Н. Назаркин, А. Гиваргизов, Ю.Кузнецова, Д.Сабитова, Е.Мурашова, А.Петрова, С. Седов, С. Востоков, Э. Веркин, М. Ароштан, Н.</p>
--	---	---

	<p>(1958), «Я знаю, никакой моей вины...» (1966) и др.; «Василий Теркин» («Книга про бойца») (1942-1945) – главы по выбору. (7-8 кл.)</p> <p>А.И. Солженицын 1 рассказ по выбору, например: «Матренин двор» (1959) или из «Крохоток» (1958 – 1960) – «Лиственница», «Дыхание», «Шарик», «Костер и муравьи», «Гроза в горах», «Колокол Углича» и др. (7-9 кл.)</p> <p>В.М. Шукшин 1 рассказ по выбору, например: «Чудик» (1967), «Срезал» (1970), «Мастер» (1971) и др. (7-9 кл.)</p>	<p>Евдокимова, Н. Абгарян, М. Петросян, А. Жвалевский и Е. Пастернак, Ая Эн, Д. Вильке и др. (1-2 произведения по выбору, 5-8 кл.)</p>
Литература народов России		
		<p>Г. Тукай, М. Карим, К. Кулиев, Р. Гамзатов и др. (1 произведение по выбору, 5-9 кл.)</p>
Зарубежная литература		
	<p>Гомер «Илиада» (или «Одиссея») (фрагменты по выбору) (6-8 кл.)</p> <p>Данте. «Божественная комедия» (фрагменты по выбору) (9 кл.)</p> <p>М. де Сервантес «Дон Кихот» (главы по выбору) (7-8 кл.)</p>	<p>Зарубежный фольклор, легенды, баллады, саги, песни (2-3 произведения по выбору, 5-7 кл.)</p>
<p>В. Шекспир «Ромео и Джульетта» (1594 – 1595). (8-9 кл.)</p>	<p>1–2 сонета по выбору, например: № 66 «Измучась всем, я умереть хочу...» (пер. Б. Пастернака), № 68 «Его лицо - одно из</p>	

	<p><i>отражений...» (пер. С. Маршака), №116</i> <i>«Мешать соединенью двух сердец...» (пер. С. Маршака), №130 «Ее глаза на звезды не похожи...» (пер. С. Маршака).</i></p> <p>(7-8 кл.)</p>	
<p>А. де Сент-Экзюпери «Маленький принц» (1943) (6-7 кл.)</p>	<p>Д. Дефо «Робинзон Крузо» (главы по выбору) (6-7 кл.)</p> <p>Дж. Свифт <i>«Путешествия Гулливера»</i> (фрагменты по выбору) (6-7 кл.)</p> <p>Ж-Б. Мольер Комедии - 1 по выбору, например: <i>«Тартюф, или Обманщик»</i> <i>(1664), «Мещанин во дворянстве» (1670).</i> (8-9 кл.)</p> <p>И.-В. Гете «Фауст» (1774 – 1832) (фрагменты по выбору) (9-10 кл.)</p> <p>Г.Х.Андерсен Сказки - 1 по выбору, например: <i>«Стойкий оловянный солдатик» (1838), «Гадкий утенок» (1843).</i> (5 кл.)</p> <p>Дж. Г. Байрон - 1 стихотворение по выбору, например: <i>«Душа моя мрачна. Скорей, певец, скорей!» (1814)(пер. М. Лермонтова), «Прощание Наполеона» (1815) (пер. В. Луговского), Романс («Какая радость заменит былое светлых чар...») (1815) (пер. Вяч.Иванова), «Стансы к Августе» (1816)(пер. А. Плещеева) и др.</i></p>	<p><i>Зарубежная сказочная и фантастическая проза, например:</i> Ш. Перро, В. Гауф, Э.Т.А. Гофман, бр. Гримм, Л. Кэрролл, Л.Ф.Баум, Д.М. Барри, Дж.Родари, М.Энде, Дж.Р.Р.Толкиен, К.Льюис и др.</p> <p>(2-3 произведения по выбору, 5-6 кл.)</p> <p><i>Зарубежная новеллистика, например:</i> П. Мериме, Э. По, О`Генри, О. Уайльд, А.К. Дойл, Джером К. Джером, У. Сароян, и др. (2-3 произведения по выбору, 7-9 кл.)</p> <p><i>Зарубежная романистика XIX– XX века, например:</i> А. Дюма, В. Скотт, В. Гюго, Ч. Диккенс, М. Рид, Ж. Верн, Г .Уэллс, Э.М. Ремарк и др. (1-2 романа по выбору, 7-9 кл)</p> <p><i>Зарубежная проза о детях и подростках, например:</i> М.Твен, Ф.Х.Бернетт, Л.М.Монтгомери, А.де Сент-Экзюпери, А.Линдгрен, Я.Корчак, Харпер Ли, У.Голдинг, Р.Брэдбери, Д.Сэлинджер, П.Гэлликко, Э.Портер, К.Патерсон, Б.Кауфман, и др.</p>

	<p>- фрагменты одной из поэм по выбору, например: <i>«Паломничество Чайльд Гарольда» (1809 – 1811)</i> <i>(пер. В. Левика).</i> (9 кл.)</p>	<p>др. (2 произведения по выбору, 5-9 кл.)</p> <p><i>Зарубежная проза о животных и взаимоотношениях человека и природы, например:</i> Р. Киплинг, Дж. Лондон, Э. Сетон-Томпсон, Дж. Дарелл и др. (1-2 произведения по выбору, 5-7 кл.)</p> <p><i>Современная зарубежная проза, например:</i> А. Тор, Д. Пеннак, У. Старк, К. ДиКамилло, М. Парр, Г. Шмидт, Д. Гроссман, С. Каста, Э. Файн, Е. Ельчин и др. (1 произведение по выбору, 5-8 кл.)</p>
--	--	--

2.2.2.3. Иностранный язык.

Предметное содержание речи

Межличностные взаимоотношения в семье, со сверстниками; решение конфликтных ситуаций. Внешность и черты характера человека.

Досуг и увлечения (чтение, кино, театр, музей, музыка). Виды отдыха, путешествия. Молодёжная мода. Покупки.

Здоровый образ жизни: режим труда и отдыха, спорт, сбалансированное питание, отказ от вредных привычек.

Школьное образование, школьная жизнь, изучаемые предметы и отношение к ним. Переписка с зарубежными сверстниками. Каникулы в различное время года.

Мир профессий. Проблемы выбора профессии. Роль иностранного языка в планах на будущее.

Вселенная и человек. Природа: флора и фауна. Проблемы экологии. Защита окружающей среды. Климат, погода. Условия проживания в городской/сельской местности. Транспорт.

Средства массовой информации и коммуникации (пресса, телевидение, радио, Интернет).

Страна/страны изучаемого языка и родная страна, их географическое положение, столицы и крупные города, регионы, достопримечательности, культурные особенности (национальные праздники, знаменательные даты, традиции, обычаи), страницы истории, выдающиеся люди, их вклад в науку и мировую культуру.

Виды речевой деятельности/Коммуникативные умения

Говорение

Диалогическая речь

Дальнейшее совершенствование диалогической речи при более вариативном содержании и более разнообразном языковом оформлении: умение вести диалоги этикетного характера, диалог-расспрос, диалог — побуждение к действию, диалог — обмен мнениями и комбинированные диалоги. Объём диалога — от 3 реплик (5—7 классы) до 4—5 реплик (8—9 классы) со стороны каждого обучающегося. Продолжительность диалога — 2,5—3 мин (9 класс).

Монологическая речь

Дальнейшее развитие и совершенствование связных высказываний с использованием основных коммуникативных типов речи: описание, сообщение, рассказ (включающий эмоционально-оценочные суждения), рассуждение (характеристика) с высказыванием своего мнения и краткой аргументацией с опорой и без опоры на прочитанный или услышанный текст либо заданную коммуникативную ситуацию. Объём монологического высказывания — от 8—10 фраз (5—7 классы) до 10—12 фраз (8—9 классы). Продолжительность монолога — 1,5—2 мин (9 класс).

Аудирование

Дальнейшее развитие и совершенствование восприятия и понимания на слух аутентичных аудио- и видеотекстов с разной глубиной проникновения в их содержание (с пониманием основного содержания, с выборочным и полным пониманием воспринимаемого на слух текста) в зависимости от коммуникативной задачи и функционального типа текста.

Жанры текстов: прагматические, публицистические.

Типы текстов: объявление, реклама, сообщение, рассказ, диалог-интервью, стихотворение и др.

Содержание текстов должно соответствовать возрастным особенностям и интересам обучающихся и иметь образовательную и воспитательную ценность.

Аудирование с полным пониманием содержания осуществляется на несложных текстах, построенных на полностью знакомом обучающимся языковом материале. Время звучания текстов для аудирования — до 1 мин.

Аудирование с пониманием основного содержания текста осуществляется на аутентичном материале, содержащем наряду с изученными и некоторое количество незнакомых языковых явлений. Время звучания текстов для аудирования — до 2 мин.

Аудирование с выборочным пониманием нужной или интересующей информации предполагает умение выделить значимую информацию в одном или нескольких аутентичных коротких текстах прагматического характера, опуская избыточную информацию. Время звучания текстов для аудирования — до 1,5 мин.

Чтение

Умение читать и понимать аутентичные тексты с различной глубиной и точностью проникновения в их содержание (в зависимости от вида чтения): с пониманием основного содержания (ознакомительное чтение); с полным пониманием содержания (изучающее чтение); с выборочным пониманием нужной или интересующей информации (просмотровое/поисковое чтение).

Жанры текстов: научно-популярные, публицистические, художественные, прагматические.

Типы текстов: статья, интервью, рассказ, объявление, рецепт, меню, проспект, реклама, стихотворение и др.

Содержание текстов должно соответствовать возрастным особенностям и интересам обучающихся, иметь образовательную и воспитательную ценность, воздействовать на эмоциональную сферу обучающихся.

Независимо от вида чтения возможно использование двуязычного словаря.

Чтение с пониманием основного содержания осуществляется на несложных аутентичных текстах с ориентацией на выделенное в программе предметное содержание, включающих некоторое количество незнакомых слов. Объём текстов для чтения — до 550 слов.

Чтение с выборочным пониманием нужной или интересующей информации осуществляется на несложных аутентичных текстах разных жанров и предполагает умение просмотреть текст или несколько коротких текстов и выбрать информацию, которая необходима или представляет интерес для обучающихся. Объём текста для чтения — около 350 слов.

Чтение с полным пониманием осуществляется на несложных аутентичных текстах, построенных в основном на изученном языковом материале, с использованием различных приёмов смысловой переработки текста (языковой догадки, выборочного перевода) и оценки полученной информации. Объём текстов для чтения — до 300 слов.

Письменная речь

Дальнейшее развитие и совершенствование письменной речи, а именно умений:

— писать короткие поздравления с днем рождения и другими праздниками, выражать пожелания (объемом 30—40 слов, включая адрес);

— заполнять формуляры, бланки (указывать имя, фамилию, пол, гражданство, адрес);

— писать личное письмо с опорой и без опоры на образец (расспрашивать адресата о его жизни, делах, сообщать то же самое о себе, выражать благодарность, давать совет, просить о чём-либо). Объем личного письма — около 100—110 слов, включая адрес;

— составлять план, тезисы устного или письменного сообщения, кратко излагать результаты проектной деятельности.

Языковые знания и навыки

Орфография

Знание правил чтения и орфографии и навыки их применения на основе изучаемого лексико-грамматического материала.

Фонетическая сторона речи

Навыки адекватного произношения и различения на слух всех звуков изучаемого иностранного языка в потоке речи, соблюдение ударения и интонации в словах и фразах, ритмико-интонационные навыки произношения различных типов предложений.

Лексическая сторона речи

Навыки распознавания и употребления в речи лексических единиц, обслуживающих ситуации общения в рамках тематики основной школы, в том числе наиболее распространённых устойчивых словосочетаний, оценочной лексики, реплик-клише речевого этикета, характерных для культуры стран изучаемого языка; основные способы словообразования: аффиксация, словосложение, конверсия.

Грамматическая сторона речи

Знание признаков нераспространённых и распространённых простых предложений, безличных предложений, сложносочинённых и сложноподчинённых предложений, использования прямого и обратного порядка слов. Навыки распознавания и употребления в речи перечисленных грамматических явлений.

Знание признаков и навыки распознавания и употребления в речи глаголов в наиболее употребительных временных формах действительного и страдательного залогов, модальных глаголов и их эквивалентов, существительных в различных падежах, артиклей, относительных, неопределённых/неопределённо-личных местоимений, прилагательных, наречий, степеней сравнения прилагательных и наречий, предлогов, количественных и порядковых числительных.

Социокультурные знания и умения

Умение осуществлять межличностное и межкультурное общение, используя знания о национально-культурных особенностях своей страны и страны/стран изучаемого языка, полученные на уроках иностранного языка и в процессе изучения других предметов (знания межпредметного характера).

Это предполагает овладение:

- знаниями о значении родного и иностранного языков в современном мире;
- сведениями о социокультурном портрете стран, говорящих на иностранном языке, их символике и культурном наследии;
- употребительной фоновой лексикой и реалиями страны изучаемого языка: традициями (проведения выходных дней, основных национальных праздников), распространёнными образцами фольклора (скороговорками, поговорками, пословицами);
- представлением о сходстве и различиях в традициях своей страны и стран изучаемого языка; об особенностях их образа жизни, быта, культуры (всемирно известных достопримечательностях, выдающихся людях и их вкладе в мировую культуру); о некоторых произведениях художественной литературы на изучаемом иностранном языке;
- умением распознавать и употреблять в устной и письменной речи в ситуациях формального и неформального общения основные нормы речевого этикета, принятые в странах изучаемого языка (реплики-клише, наиболее распространённую оценочную лексику);
- умениями представлять родную страну и культуру на иностранном языке; оказывать помощь зарубежным гостям в нашей стране в ситуациях повседневного общения.

Компенсаторные умения

Совершенствуются умения:

- переспрашивать, просить повторить, уточняя значение незнакомых слов;
- использовать в качестве опоры при порождении собственных высказываний ключевые слова, план к тексту, тематический словарь и т. д.;
- прогнозировать содержание текста на основе заголовка, предварительно поставленных вопросов;
- догадываться о значении незнакомых слов по контексту, по используемым собеседником жестам и мимике;
- использовать синонимы, антонимы, описания понятия при дефиците языковых средств.

Общеучебные умения и универсальные способы деятельности

Формируются и совершенствуются умения:

— работать с информацией: сокращение, расширение устной и письменной информации, создание второго текста по аналогии, заполнение таблиц;

— работать с прослушанным/прочитанным текстом: извлечение основной информации, извлечение запрашиваемой или нужной информации, извлечение полной и точной информации;

— работать с разными источниками на иностранном языке: справочными материалами, словарями, интернет-ресурсами, литературой;

— планировать и осуществлять учебно-исследовательскую работу: выбор темы исследования, составление плана работы, знакомство с исследовательскими методами (наблюдение, анкетирование, интервьюирование), анализ полученных данных и их интерпретацию, разработку краткосрочного проекта и его устную презентацию с аргументацией, ответы на вопросы по проекту; участвовать в работе над долгосрочным проектом; взаимодействовать в группе с другими участниками проектной деятельности;

— самостоятельно работать, рационально организуя свой труд в классе и дома.

Специальные учебные умения

Формируются и совершенствуются умения:

— находить ключевые слова и социокультурные реалии при работе с текстом;

— семантизировать слова на основе языковой догадки;

— осуществлять словообразовательный анализ;

— выборочно использовать перевод;

— пользоваться двуязычным и толковым словарями;

— участвовать в проектной деятельности межпредметного характера.

Содержание курса по конкретному иностранному языку даётся на примере английского языка.

Языковые средства

Лексическая сторона речи

Овладение лексическими единицами, обслуживающими новые темы, проблемы и ситуации общения в пределах тематики основной школы, в объёме 1200 единиц (включая 500, усвоенных в начальной школе). Лексические единицы включают устойчивые словосочетания, оценочную лексику, реплики-клише речевого этикета, отражающие культуру стран изучаемого языка.

Основные способы словообразования:

1) аффиксация:

- глаголов: dis- (disagree), mis- (misunderstand), re- (rewrite); -ize/-ise (organize);

• существительных: -sion/-tion (conclusion/celebration), -ance/-ence (performance/influence), -ment (environment), -ity (possibility), -ness (kindness), -ship (friendship), -ist (optimist), -ing (meeting);

• прилагательных: un- (unpleasant), im-/in- (impolite/independent), inter- (international); -y (busy), -ly (lovely), -ful (careful), -al (historical), -ic (scientific), -ian/-an (Russian), -ing (loving); -ous (dangerous), -able/-ible (enjoyable/responsible), -less (harmless), -ive (native);

• наречий: -ly (usually);

• числительных: -teen (fifteen), -ty (seventy), -th (sixth);

2) словосложение:

• существительное + существительное (policeman);

• прилагательное + прилагательное (well-known);

• прилагательное + существительное (blackboard).

3) конверсия:

• образование существительных от неопределённой формы глагола (to play — play);

• образование существительных от прилагательных (rich people — the rich).

Распознавание и использование интернациональных слов (doctor).

Представления о синонимии, антонимии, лексической сочетаемости, многозначности.

Грамматическая сторона речи

Дальнейшее расширение объёма значений грамматических средств, изученных ранее, и знакомство с новыми грамматическими явлениями. Уровень овладения конкретным грамматическим явлением (продуктивно-рецептивно или рецептивно) указывается в графе «Характеристика основных видов деятельности ученика» в Тематическом планировании.

Нераспространённые и распространённые простые предложения, в том числе с несколькими обстоятельствами, следующими в определённом порядке (We moved to a new house last year); предложения с начальным 'It' и с начальным 'There + to be' (It's cold. It's five o'clock. It's interesting. It was winter. There are a lot of trees in the park).

Сложносочинённые предложения с сочинительными союзами and, but, or.

Сложноподчинённые предложения союзами союзными словами what, when, why, which, that, who, if, because, that's why, than, so.

Сложноподчинённые предложения с придаточными: времени с союзами for, since, during; цели с союзами so, that; условия с союзом unless; определительными с союзами who, which, that.

Сложноподчинённые предложения с союзами whoever, whatever, however, whenever.

Условные предложения реального (Conditional I — If it doesn't rain, they'll go for a picnic) и ирреального (Conditional II — If I were rich, I would help the endangered animals; Conditional III — If she had asked me, I would have helped her) характера.

Все типы вопросительных предложений (общий, специальный, альтернативный, разделительный вопросы в Present, Future, Past Simple; Present Perfect; Present Continuous).

Побудительные предложения в утвердительной (Be careful) и отрицательной (Don't worry) форме.

Предложения-сравнениями as ... as, not so ... as, either ... or, neither ... nor.

Конструкция to be going to (для выражения будущего действия).

Конструкции It takes me ... to do something; to look/feel/be happy.

Конструкции be/get used to something; be/get used to doing something.

Конструкции инфинитивом типа I saw Jim ride his bike. I want you to meet me at the station tomorrow. She seems to be a good friend.

Правильные и неправильные глаголы в формах действительного залога в изъявительном наклонении (Present, Past, Future Simple; Present, Past Perfect; Present, Past, Future Continuous; Present Perfect Continuous; Future-in-the-Past).

Глаголы в видо-временных формах страдательного залога (Present, Past, Future Simple Passive; Past Perfect Passive).

Модальные глаголы и их эквиваленты (can/could/be able to, may/might, must/have to, shall, should, would, need).

Косвенная речь в утвердительных, вопросительных и отрицательных предложениях в настоящем и прошедшем времени. Согласование времён в рамках сложного предложения в плане настоящего и прошлого.

Причастия I и II.

Неличные формы глагола (герундий, причастия I и II) без различения их функций.

Фразовые глаголы, обслуживающие темы, отобранные для данного этапа обучения.

Определённый, неопределённый и нулевой артикли (в том числе с географическими названиями).

Неисчисляемые и исчисляемые существительные (a pencil, water), существительные с причастиями настоящего и прошедшего времени (a burning house, a written letter). Существительные в функции прилагательного (art gallery).

Степени сравнения прилагательных и наречий, в том числе образованных не по правилу (little — less — least).

Личные местоимения в именительном (my) и объектном (me) падежах, а также в абсолютной форме (mine). Неопределённые местоимения (some, any). Возвратные

местоимения, неопределённые местоимения и их производные (somebody, anything, nobody, everything, etc.).

Наречия, оканчивающиеся на -ly (early), а также совпадающие по форме с прилагательными (fast, high).

Устойчивые словоформы в функции наречия типа sometimes, at last, at least и т. д.

Числительные для обозначения дат и больших чисел.

Предлоги места, времени, направления; предлоги, употребляемые со страдательным залогом (by, with).

2.2.2.4. Второй иностранный язык (на примере английского языка)

Освоение предмета «Иностранный язык (второй)» в основной школе предполагает применение коммуникативного подхода в обучении иностранному языку.

Учебный предмет «Иностранный язык (второй)» обеспечивает формирование и развитие иноязычных коммуникативных умений и языковых навыков, которые необходимы обучающимся для продолжения образования в школе или в системе среднего профессионального образования.

Усвоение учебного предмета «Иностранный язык (второй)» направлено на достижение обучающимися допорогового уровня иноязычной коммуникативной компетенции, позволяющем общаться на иностранном языке в устной и письменной формах в пределах тематики и языкового материала основной школы как с носителями иностранного языка, так и с представителями других стран, которые используют иностранный язык как средство межличностного и межкультурного общения.

Изучение предмета «Иностранный язык (второй)» в части формирования навыков и развития умений обобщать и систематизировать имеющийся языковой и речевой опыт основано на межпредметных связях с предметами «Русский язык», «Литература», «История», «География», «Физика», «Музыка», «Изобразительное искусство» и др.

Предметное содержание речи

Моя семья. Взаимоотношения в семье. Конфликтные ситуации и способы их решения.

Мои друзья. Лучший друг/подруга. Внешность и черты характера. Межличностные взаимоотношения с друзьями и в школе.

Свободное время. Досуг и увлечения (музыка, чтение; посещение театра, кинотеатра, музея, выставки). Виды отдыха. Поход по магазинам. Карманные деньги. Молодежная мода.

Здоровый образ жизни. Режим труда и отдыха, занятия спортом, здоровое питание, отказ от вредных привычек.

Спорт. Виды спорта. Спортивные игры. Спортивные соревнования.

Школа. Школьная жизнь. Правила поведения в школе. Изучаемые предметы и отношения к ним. Внеклассные мероприятия. Кружки. Школьная форма. Каникулы. Переписка с зарубежными сверстниками.

Выбор профессии. Мир профессий. Проблема выбора профессии. Роль иностранного языка в планах на будущее.

Путешествия. Путешествия по России и странам изучаемого языка. Транспорт.

Окружающий мир

Природа: растения и животные. Погода. Проблемы экологии. Защита окружающей среды. Жизнь в городе/ в сельской местности

Средства массовой информации

Роль средств массовой информации в жизни общества. Средства массовой информации: пресса, телевидение, радио, Интернет.

Страны изучаемого языка и родная страна

Страны, столицы, крупные города. Государственные символы. Географическое положение. Климат. Население. Достопримечательности. Культурные особенности: национальные праздники, памятные даты, исторические события, традиции и обычаи. Выдающиеся люди и их вклад в науку и мировую культуру.

Коммуникативные умения

Говорение

Диалогическая речь

Формирование и развитие диалогической речи в рамках изучаемого предметного содержания речи: умений вести диалоги разного характера - этикетный, диалог-расспрос, диалог – побуждение к действию, диалог-обмен мнениями и комбинированный диалог.

Объем диалога от 3 реплик (5-7 класс) до 4-5 реплик (8-9 класс) со стороны каждого учащегося. Продолжительность диалога – до 2,5–3 минут.

Монологическая речь

Формирование и развитие умений строить связные высказывания с использованием основных коммуникативных типов речи (повествование, описание, рассуждение (характеристика)), с высказыванием своего мнения и краткой аргументацией с опорой и без опоры на зрительную наглядность, прочитанный/прослушанный текст и/или вербальные опоры (ключевые слова, план, вопросы)

Объем монологического высказывания от 8-10 фраз (5-7 класс) до 10-12 фраз (8-9 класс). Продолжительность монологического высказывания – 1,5–2 минуты.

Аудирование

Восприятие на слух и понимание несложных аутентичных аудиотекстов с разной глубиной и точностью проникновения в их содержание (с пониманием основного содержания, с выборочным пониманием) в зависимости от решаемой коммуникативной задачи.

Жанры текстов: прагматические, информационные, научно-популярные.

Типы текстов: высказывания собеседников в ситуациях повседневного общения, сообщение, беседа, интервью, объявление, реклама и др.

Содержание текстов должно соответствовать возрастным особенностям и интересам учащихся и иметь образовательную и воспитательную ценность.

Аудирование с пониманием основного содержания текста предполагает умение определять основную тему и главные факты/события в воспринимаемом на слух тексте. Время звучания текстов для аудирования – до 2 минут.

Аудирование с выборочным пониманием нужной/ интересующей/ запрашиваемой информации предполагает умение выделить значимую информацию в одном или нескольких несложных аутентичных коротких текстах. Время звучания текстов для аудирования – до 1,5 минут.

Аудирование с пониманием основного содержания текста и с выборочным пониманием нужной/ интересующей/ запрашиваемой информации осуществляется на несложных аутентичных текстах, содержащих наряду с изученными и некоторое количество незнакомых языковых явлений.

Чтение

Чтение и понимание текстов с различной глубиной и точностью проникновения в их содержание: с пониманием основного содержания, с выборочным пониманием нужной/ интересующей/ запрашиваемой информации, с полным пониманием.

Жанры текстов: научно-популярные, публицистические, художественные, прагматические.

Типы текстов: статья, интервью, рассказ, отрывок из художественного произведения, объявление, рецепт, рекламный проспект, стихотворение и др.

Содержание текстов должно соответствовать возрастным особенностям и интересам учащихся, иметь образовательную и воспитательную ценность, воздействовать на эмоциональную сферу школьников.

Чтение с пониманием основного содержания осуществляется на несложных аутентичных текстах в рамках предметного содержания, обозначенного в программе. Тексты могут содержать некоторое количество неизученных языковых явлений. Объем текстов для чтения – до 700 слов.

Чтение с выборочным пониманием нужной/ интересующей/ запрашиваемой информации осуществляется на несложных аутентичных текстах, содержащих некоторое количество незнакомых языковых явлений. Объем текста для чтения - около 350 слов.

Чтение с полным пониманием осуществляется на несложных аутентичных текстах, построенных на изученном языковом материале. Объем текста для чтения около 500 слов.

Независимо от вида чтения возможно использование двуязычного словаря.

Письменная речь

Формирование и развитие письменной речи, а именно умений:

- заполнение анкет и формуляров (указывать имя, фамилию, пол, гражданство, национальность, адрес);
- написание коротких поздравлений с днем рождения и другими праздниками, выражение пожеланий (объемом 30–40 слов, включая адрес);
- написание личного письма, в ответ на письмо-стимул с употреблением формул речевого этикета, принятых в стране изучаемого языка с опорой и без опоры на образец (распрашивать адресата о его жизни, делах, сообщать то же самое о себе, выражать благодарность, давать совет, просить о чем-либо), объем личного письма около 100–120 слов, включая адрес;
- составление плана, тезисов устного/письменного сообщения; краткое изложение результатов проектной деятельности.
- делать выписки из текстов; составлять небольшие письменные высказывания в соответствии с коммуникативной задачей.

Языковые средства и навыки оперирования ими

Орфография и пунктуация

Правильное написание всех букв алфавита, основных буквосочетаний, изученных слов. Правильное использование знаков препинания (точки, вопросительного и восклицательного знака) в конце предложения.

Фонетическая сторона речи.

Различения на слух в потоке речи всех звуков иностранного языка и навыки их адекватного произношения (без фонематических ошибок, ведущих к сбою в коммуникации). Соблюдение правильного ударения в изученных словах. Членение предложений на смысловые группы. Ритмико-интонационные навыки произношения различных типов предложений. Соблюдение правила отсутствия фразового ударения на служебных словах.

Лексическая сторона речи

Навыки распознавания и употребления в речи лексических единиц, обслуживающих ситуации общения в рамках тематики основной школы, наиболее распространенных устойчивых словосочетаний, оценочной лексики, реплик-клише речевого этикета, характерных для культуры стран изучаемого языка в объеме примерно 1000 единиц.

Основные способы словообразования: аффиксация, словосложение, конверсия. Многозначность лексических единиц. Синонимы. Антонимы. Лексическая сочетаемость.

Грамматическая сторона речи

Навыки распознавания и употребления в речи нераспространенных и распространенных простых предложений, сложносочиненных и сложноподчиненных предложений.

Навыки распознавания и употребления в речи коммуникативных типов предложения: повествовательное (утвердительное и отрицательное), вопросительное, побудительное, восклицательное. Использование прямого и обратного порядка слов.

Навыки распознавания и употребления в речи существительных в единственном и множественном числе в различных падежах; артиклей; прилагательных и наречий в разных степенях сравнения; местоимений (личных, притяжательных, возвратных, указательных, неопределенных и их производных, относительных, вопросительных); количественных и порядковых числительных; глаголов в наиболее употребительных видо-временных формах действительного и страдательного залогов, модальных глаголов и их эквивалентов; предлогов.

Социокультурные знания и умения.

Умение осуществлять межличностное и межкультурное общение, используя знания о национально-культурных особенностях своей страны и страны/стран изучаемого языка, полученные на уроках иностранного языка и в процессе изучения других предметов (знания межпредметного характера). Это предполагает овладение:

- знаниями о значении родного и иностранного языков в современном мире;
- сведениями о социокультурном портрете стран, говорящих на иностранном языке, их символике и культурном наследии;
- сведениями о социокультурном портрете стран, говорящих на иностранном языке, их символике и культурном наследии;
- знаниями о реалиях страны/стран изучаемого языка: традициях (в питании, проведении выходных дней, основных национальных праздников и т. д.), распространенных образцов фольклора (пословицы и т. д.);

- представлениями о сходстве и различиях в традициях своей страны и стран изучаемого языка; об особенностях образа жизни, быта, культуры (всемирно известных достопримечательностях, выдающихся людях и их вкладе в мировую культуру) страны/стран изучаемого языка; о некоторых произведениях художественной литературы на изучаемом иностранном языке;

- умением распознавать и употреблять в устной и письменной речи в ситуациях формального и неформального общения основные нормы речевого этикета, принятые в странах изучаемого языка (реплики-клише, наиболее распространенную оценочную лексику);

- умением представлять родную страну и ее культуру на иностранном языке; оказывать помощь зарубежным гостям в нашей стране в ситуациях повседневного общения.

Компенсаторные умения

Совершенствование умений:

- переспрашивать, просить повторить, уточняя значение незнакомых слов;
- использовать в качестве опоры при порождении собственных высказываний ключевые слова, план к тексту, тематический словарь и т. д.;

- прогнозировать содержание текста на основе заголовка, предварительно поставленных вопросов и т. д.;

- догадываться о значении незнакомых слов по контексту, по используемым собеседником жестам и мимике;

- использовать синонимы, антонимы, описание понятия при дефиците языковых средств.

Общеучебные умения и универсальные способы деятельности

Формирование и совершенствование умений:

- работать с информацией: поиск и выделение нужной информации, обобщение, сокращение, расширение устной и письменной информации, создание второго текста по аналогии, заполнение таблиц;

- работать с разными источниками на иностранном языке: справочными материалами, словарями, интернет-ресурсами, литературой;

- планировать и осуществлять учебно-исследовательскую работу: выбор темы исследования, составление плана работы, знакомство с исследовательскими методами (наблюдение, анкетирование, интервьюирование), анализ полученных данных и их интерпретация, разработка краткосрочного проекта и его устная презентация с

аргументацией, ответы на вопросы по проекту; участие в работе над долгосрочным проектом, взаимодействие в группе с другими участниками проектной деятельности;

- самостоятельно работать в классе и дома.

Специальные учебные умения

Формирование и совершенствование умений:

- находить ключевые слова и социокультурные реалии в работе над текстом;
- семантизировать слова на основе языковой догадки;
- осуществлять словообразовательный анализ;
- пользоваться справочным материалом (грамматическим и лингвострановедческим справочниками, двуязычным и толковым словарями, мультимедийными средствами);

участвовать в проектной деятельности меж- и метапредметного характера

2.2.2.5.История России. Всеобщая история

История России

Древняя и средневековая Русь

Что изучает история Отечества. История России — часть всемирной истории. Факторы самобытности российской истории. История региона — часть истории России. Источники по российской истории.

Древнейшие народы на территории России. Появление и расселение человека на территории России. Условия жизни, занятия, социальная организация земледельческих и кочевых племён. Верования древних людей. Древние государства Поволжья, Кавказа и Северного Причерноморья. Межэтнические контакты и взаимодействия.

Древняя Русь в VIII — первой половине XII в. Восточные славяне: расселение, занятия, быт, верования, общественное устройство. Взаимоотношения с соседними народами и государствами.

Образование Древнерусского государства: предпосылки, причины, значение. Новгород и Киев — центры древнерусской государственности. Формирование княжеской власти (князь и дружина, полюдь). Первые русские князья, их внутренняя и внешняя политика. Крещение Руси: причины и значение. Владимир Святославич. Христианство и язычество.

Социально-экономический и политический строй Древней Руси. Земельные отношения. Свободное и зависимое население. Древнерусские города, развитие ремёсел и торговли. Русская Правда. Политика Ярослава Мудрого и Владимира Мономаха. Древняя Русь и её соседи.

Древнерусская культура. Былинный эпос. Возникновение письменности. Летописание. Литература (слово, житие, поучение, хождение). Деревянное и каменное зодчество. Монументальная живопись (мозаики, фрески). Иконы. Декоративно-прикладное искусство. Быт и образ жизни разных слоёв населения.

Русь Удельная в 30-е гг. XII—XIII в. Политическая раздробленность: причины и последствия. Крупнейшие самостоятельные центры Руси, особенности их географического, социально-политического и культурного развития. Идея единства русских земель в памятниках культуры.

Русь в системе международных связей и отношений: между Востоком и Западом. Монгольские завоевания в Азии и на европейских рубежах. Сражение на Калке. Нашествие монголов на Северо-Западную Русь. Героическая оборона русских городов. Походы монгольских войск на Юго-Западную Русь и страны Центральной Европы. Значение противостояния Руси монгольскому завоеванию. Русь и Запад; отношения Новгорода с западными соседями. Борьба Руси против экспансии с Запада. Александр Ярославич. Невская битва. Ледовое побоище.

Русь и Золотая Орда. Зависимость русских земель от Орды и её последствия. Борьба населения русских земель против ордынского владычества.

Русь и Литва. Русские земли в составе Великого княжества Литовского.

Культура Руси в 30-е гг. XII—XIII в. Летописание. Каменное строительство (храмы, города-крепости) в русских землях. Развитие местных художественных школ и складывание общерусского художественного стиля.

Московская Русь в XIV—XV вв. Причины и основные этапы объединения русских земель. Москва и Тверь: борьба за великое княжение. Возвышение Москвы. Московские князья и их политика. Княжеская власть и церковь. Дмитрий Донской и Сергей Радонежский. Куликовская битва, её значение.

Русь при преемниках Дмитрия Донского. Отношения между Москвой и Ордой, Москвой и Литвой. Феодалная война второй четверти XV в., её итоги. Образование русской, украинской и белорусской народностей.

Завершение объединения русских земель. Прекращение зависимости Руси от Золотой Орды. Иван III. Образование единого Русского государства и его значение. Становление самодержавия. Судебник 1497 г.

Экономическое и социальное развитие Руси в XIV—XV вв. Система землевладения. Структура русского средневекового общества. Положение крестьян, ограничение их свободы. Предпосылки и начало складывания феодально-крепостнической системы.

Религия и церковь в средневековой Руси. Роль православной церкви в собирании русских земель, укреплении великокняжеской власти, развитии культуры. Возникновение ересей. Иосифляне и нестяжатели. «Москва — Третий Рим».

Культура и быт Руси в XIV—XV вв. Начало формирования великорусской культуры. Летописание. Важнейшие памятники литературы (памятники куликовского цикла, сказания, жития, хождения). Развитие зодчества (Московский Кремль, монастырские комплексы-крепости). Расцвет иконописи (Ф. Грек, А. Рублёв).

Московское государство в XVI в. Социально-экономическое и политическое развитие. Иван IV. Избранная рада. Реформы 1550-х гг. и их значение. Стоглавый собор. Опричнина: причины, сущность, последствия.

Внешняя политика и международные связи Московского царства в XVI в. Расширение территории государства, его многонациональный характер. Присоединение Казанского и Астраханского ханств, покорение Западной Сибири. Ливонская война, её итоги и последствия.

Россия в конце XVI в. Учреждение патриаршества. Дальнейшее закрепощение крестьян.

Культура и быт Московской Руси в XVI в. Устное народное творчество. Просвещение. Книгопечатание (И. Фёдоров). Публицистика. Исторические повести. Зодчество (шатровые храмы). Живопись (Дионисий). Быт, нравы, обычаи. «Домострой».

Россия на рубеже XVI—XVII вв. Царствование Б. Годунова. Смута: причины, участники, последствия. Самозванцы. Восстание под предводительством И. Болотникова. Освободительная борьба против интервентов. Патриотический подъём народа. Окончание Смуты и возрождение российской государственности. Ополчение К. Минина и Д. Пожарского. Освобождение Москвы. Начало царствования династии Романовых.

Россия в Новое время

Хронология и сущность нового этапа российской истории.

Россия в XVII в. Правление первых Романовых. Начало становления абсолютизма. Соборное уложение 1649 г. Оформление сословного строя. Права и обязанности основных сословий. Окончательное закрепощение крестьян.

Экономические последствия Смуты. Новые явления в экономике страны: рост товарно-денежных отношений, развитие мелкотоварного производства, возникновение мануфактур. Развитие торговли, начало формирования всероссийского рынка.

Народы России в XVII в. Освоение Сибири и Дальнего Востока. Русские первопроходцы.

Народные движения в XVII в.: причины, формы, участники. Городские восстания. Восстание под предводительством С. Разина.

Власть и церковь. Реформы патриарха Никона. Церковный раскол. Протопоп Аввакум.

Внешняя политика России в XVII в. Взаимоотношения с соседними государствами и народами. Россия и Речь Посполитая. Смоленская война. Присоединение к России Левобережной Украины и Киева. Отношения России с Крымским ханством и Османской империей.

Культура и быт России в XVII в. Традиции и новые веяния, усиление светского характера культуры. Образование. Литература: новые жанры (сатирические повести, автобиографические повести), новые герои. Церковное и гражданское зодчество: основные стили и памятники. Живопись (С. Ушаков). Быт и обычаи различных сословий (царский двор, бояре, дворяне, посадские, крестьяне, старообрядцы).

Россия на рубеже XVII—XVIII вв. Необходимость и предпосылки преобразований. Начало царствования Петра I. Азовские походы. Великое посольство.

Россия в первой четверти XVIII в. Преобразования Петра I. Реорганизация армии. Реформы государственного управления (учреждение Сената, коллегий, губернская реформа и др.). Указ о единонаследии. Табель о рангах. Утверждение абсолютизма. Церковная реформа; упразднение патриаршества. Аристократическая оппозиция реформам Петра I; дело царевича Алексея.

Политика протекционизма и меркантилизма. Денежная и налоговая реформы. Подушная подать.

Социальные движения в первой четверти XVIII в. Восстания в Астрахани, Башкирии, на Дону. Религиозные выступления.

Внешняя политика России в первой четверти XVIII в. Северная война: причины, основные события, итоги. Прутский и Каспийский походы. Провозглашение России империей.

Нововведения в культуре. Просвещение и научные знания. Расширение сети школ и специальных учебных заведений. Открытие Академии наук. Развитие техники; А. Нартов. Литература и искусство. Архитектура и изобразительное искусство (Д. Трезини, В. В. Растрелли, И. Н. Никитин). Изменения в дворянском быту.

Итоги и цена петровских преобразований.

Дворцовые перевороты: причины, сущность, последствия. Внутренняя и внешняя политика преемников Петра I. Расширение привилегий дворянства. Участие России в Семилетней войне (П. А. Румянцев).

Российская империя в 1762—1801 гг. Правление Екатерины II. Политика просвещённого абсолютизма: основные направления, мероприятия, значение. Развитие промышленности и торговли. Предпринимательство. Рост помещичьего землевладения. Усиление крепостничества. Восстание под предводительством Е. Пугачёва и его значение. Основные сословия российского общества, их положение. Золотой век российского дворянства. Жалованные грамоты дворянству и городам. Развитие общественной мысли.

Российская империя в конце XVIII в. Внутренняя и внешняя политика Павла I.

Россия в европейской и мировой политике во второй половине XVIII в. Русско-турецкие войны и их итоги. Присоединение Крыма и Северного Причерноморья; Г. А. Потёмкин. Георгиевский трактат. Участие России в разделах Речи Посполитой. Действия вооружённых сил России в Италии и Швейцарии. Русское военное искусство (А. В. Суворов, Ф. Ф. Ушаков).

Культура и быт России во второй половине XVIII в. Просвещение. Становление отечественной науки; М. В. Ломоносов.

Исследовательские экспедиции (В. Беринг, С. П. Крашенинников). Историческая наука (В. Н. Татищев, М. М. Щербатов). Русские изобретатели (И. И. Ползунов, И. П. Кулибин). Литература: основные направления, жанры, писатели (В. К. Тредиаковский, Н. М. Карамзин, Г. Р. Державин, Д. И. Фонвизин). Развитие архитектуры, живописи, скульптуры, музыки (стили и течения, художники и их произведения). Театр (Ф. Г. Волков). Культура и быт народов Российской империи.

Российская империя в первой четверти XIX в. Территория. Население. Социально-экономическое развитие. Император Александр I и его окружение. Создание министерств. Указ о вольных хлебопашцах. Меры по развитию системы образования. Проект М. М. Сперанского. Учреждение Государственного совета. Причины свёртывания либеральных реформ.

Россия в международных отношениях начала XIX в. Основные цели и направления внешней политики. Участие России в антифранцузских коалициях. Тильзитский мир 1807 г. и его последствия. Присоединение к России Финляндии.

Отечественная война 1812 г. Планы сторон, основные этапы и сражения войны. Патриотический подъём народа. Герои войны (М. И. Кутузов, П. И. Багратион, Н. Н. Раевский, Д. В. Давыдов и др.). Причины победы России в Отечественной войне 1812 г. Влияние Отечественной войны 1812 г. на общественную мысль и национальное самосознание. Народная память о войне 1812 г.

Заграничный поход русской армии 1813—1814 гг. Венский конгресс. Священный союз. Роль России в европейской политике в 1813—1825 гг. Россия и Америка.

Изменение внутривластического курса Александра I в 1816—1825 гг. Основные итоги внутренней политики Александра I.

Движение декабристов: предпосылки возникновения, идейные основы и цели, первые организации, их участники. Южное общество; «Русская правда» П. И. Пестеля. Северное общество; Конституция Н. М. Муравьева. Выступления декабристов в Санкт-Петербурге (14 декабря 1825 г.) и на юге, их итоги. Значение движения декабристов.

Российская империя в 1825—1855 гг. Правление Николая I. Преобразование и укрепление роли государственного аппарата. Кодификация законов.

Социально-экономическое развитие России во второй четверти XIX в. Крестьянский вопрос. Реформа управления государственными крестьянами П. Д. Киселева. Начало промышленного переворота, его экономические и социальные последствия. Финансовая реформа Е. Ф. Канкрин.

Общественное движение в 1830—1850-е гг. Охранительное направление. Теория официальной народности (С. С. Уваров). Оппозиционная общественная мысль. Славянофилы (И. С. и К. С. Аксаковы, И. В. и П. В. Киреевские, А. С. Хомяков, Ю. Ф. Самарин и др.) и западники (К. Д. Кавелин, С. М. Соловьев, Т. Н. Грановский и др.). Революционно-социалистические течения (А. И. Герцен, Н. П. Огарев, В. Г. Белинский). Общество петрашевцев.

Внешняя политика России во второй четверти XIX в.: европейская политика, восточный вопрос. Крымская война 1853—1856 гг.: причины, участники, основные сражения. Героизм защитников Севастополя (В. А. Корнилов, П. С. Нахимов, В. И. Истомин). Итоги и последствия войны.

Народы России и национальная политика самодержавия в первой половине XIX в. Кавказская война. Имамат; движение Шамиля.

Культура России в первой половине XIX в. Развитие науки и техники (Н. И. Лобачевский, Н. И. Пирогов, Н. Н. Зинин, Б. С. Якоби и др.). Географические экспедиции, их участники. Образование: расширение сети школ и университетов. Национальные корни отечественной культуры и западные влияния. Основные стили в художественной культуре (романтизм, классицизм, реализм). Золотой век русской литературы: писатели и их произведения (В. А. Жуковский, А. С. Пушкин, М. Ю. Лермонтов, Н. В. Гоголь и др.). Становление национальной музыкальной школы (М. И. Глинка, А. С. Даргомыжский). Театр. Живопись: стили (классицизм, романтизм, реализм), жанры, художники (К. П. Брюллов, О. А. Кипренский, В. А. Тропинин и др.). Архитектура: стили (русский ампиризм, классицизм), зодчие и их произведения. Вклад российской культуры первой половины XIX в. в мировую культуру.

Российская империя во второй половине XIX в. Великие реформы 1860—1870-х гг. Необходимость и предпосылки реформ. Император Александр II и его окружение. Либералы, радикалы, консерваторы: планы и проекты переустройства России. Подготовка крестьянской реформы. Основные положения Крестьянской реформы 1861 г. Значение отмены крепостного права. Земская, судебная, военная, городская реформы. Итоги и следствия реформ 1860—1870-х гг.

Национальные движения и национальная политика в 1860—1870-е гг.

Социально-экономическое развитие пореформенной России. Сельское хозяйство после отмены крепостного права. Развитие торговли и промышленности. Железнодорожное строительство. Завершение промышленного переворота, его последствия. Изменения в социальной структуре общества. Положение основных слоёв населения России.

Общественное движение в России в последней трети XIX в. Консервативные, либеральные, радикальные течения общественной мысли. Народническое движение: идеология (М. А. Бакунин, П. Л. Лавров, П. Н. Ткачёв), организации, тактика. Кризис революционного народничества. Зарождение российской социал-демократии. Начало рабочего движения.

Внутренняя политика самодержавия в 1881—1890-е гг. Начало царствования Александра III. Изменения в сферах государственного управления, образования и печати. Возрастание роли государства в экономической жизни страны. Курс на модернизацию промышленности. Экономические и финансовые реформы (Н. Х. Бунге, С. Ю. Витте). Разработка рабочего законодательства. Национальная политика.

Внешняя политика России во второй половине XIX в. Европейская политика. Русско-турецкая война 1877—1878 гг.; роль России в освобождении балканских народов. Присоединение Средней Азии. Политика России на Дальнем Востоке. Россия в международных отношениях конца XIX в.

Культура России во второй половине XIX в. Достижения российских учёных, их вклад в мировую науку и технику (А. Г. Столетов, Д. И. Менделеев, И. М. Сеченов и др.). Развитие образования. Расширение издательского дела. Демократизация культуры. Литература и искусство: классицизм и реализм. Общественное звучание литературы (Н. А. Некрасов, И. С. Тургенев, Л. Н. Толстой, Ф. М. Достоевский). Расцвет театрального искусства, возрастание его роли в общественной жизни. Живопись: академизм, реализм, передвижники. Архитектура. Развитие и достижения музыкального искусства (П. И. Чайковский, Могучая кучка). Место российской культуры в мировой культуре XIX в.

Изменения в условиях жизни населения городов. Развитие связи и городского транспорта. Досуг горожан. Жизнь деревни.

Россия в Новейшее время (XX — начало XXI в.)

Периодизация и основные этапы отечественной истории XX — начала XXI в.

Российская империя в начале XX в. Задачи и особенности модернизации страны. Динамика промышленного развития. Роль государства в экономике России. Монополистический капитализм. Иностраный капитал в России. Аграрный вопрос. Российское общество в начале XX в.: социальная структура, положение основных групп населения.

Политическое развитие России в начале XX в. Император Николай II, его политические воззрения. Консервативно-охранительная политика. Необходимость преобразований. Реформаторские проекты начала XX в. и опыт их реализации (С. Ю. Витте, П. А. Столыпин). Самодержавие и общество.

Русско-японская война 1904—1905 гг.: планы сторон, основные сражения. Портсмутский мир. Воздействие войны на общественную и политическую жизнь страны.

Общественное движение в России в начале XX в. Либералы и консерваторы. Возникновение социалистических организаций и партий: их цели, тактика, лидеры (Г. В. Плеханов, В. М. Чернов, В. И. Ленин, Ю. О. Мартов).

Первая российская революция (1905—1907 гг.): причины, характер, участники, основные события. Реформа политической системы. Становление российского парламентаризма. Формирование либеральных и консервативных политических партий, их программные установки и лидеры (П. Н. Милюков, А. И. Гучков, В. И. Пуришкевич). Думская деятельность в 1906—1907 гг. Итоги и значение революции.

Правительственная программа П. А. Столыпина. Аграрная реформа: цели, основные мероприятия, итоги и значение.

Политическая и общественная жизнь в России в 1912—1914 гг.

Культура России в начале XX в. Открытия российских учёных в науке и технике. Русская философия: поиски общественного идеала. Развитие литературы: от реализма к модернизму. Поэзия Серебряного века. Изобразительное искусство: традиции реализма, «Мир искусства», авангардизм. Архитектура. Скульптура. Драматический театр: традиции и новаторство. Музыка и исполнительское искусство (С. В. Рахманинов, Ф. И. Шаляпин). Русский балет. «Русские сезоны» С. П. Дягилева. Первые шаги российского кинематографа. Российская культура начала XX в. — составная часть мировой культуры.

Россия в Первой мировой войне. Международные противоречия на рубеже XIX—XX вв. Формирование двух военно-политических блоков в Европе. Причины войны, цели

и планы сторон. Начало войны. Восточный фронт: основные события, их влияние на общий ход войны. Человек на фронте и в тылу. Отношение к войне в обществе. Нарастание оппозиционных настроений.

Россия в 1917—1921 гг. Революционные события 1917 г.: от Февраля к Октябрю. Причины революции. Падение самодержавия. Временное правительство и советы. Основные политические партии, их лидеры. Альтернативы развития страны после Февраля. Кризисы власти. Выступление генерала Корнилова. Политическая тактика большевиков, их приход к власти в октябре 1917 г.

Становление советской власти. Первые декреты. Создание советской государственности. В. И. Ленин. Созыв и роспуск Учредительного собрания. Брестский мир: условия, экономические и политические последствия. Экономическая политика советской власти: «красногвардейская атака на капитал», политика военного коммунизма.

Гражданская война в России: предпосылки, участники, основные этапы вооружённой борьбы. Белые и красные: мобилизация сил, военные лидеры, боевые действия в 1918—1920 гг. Белый и красный террор. Положение населения в годы войны. «Зелёные». Интервенция. Окончание и итоги Гражданской войны. Причины победы большевиков.

Экономический и политический кризис в конце 1920 — начале 1921 г. Массовые выступления против политики власти (крестьянские восстания, мятеж в Кронштадте). Переход к новой экономической политике.

СССР в 1922—1941 гг. Образование СССР: предпосылки объединения республик, альтернативные проекты и практические решения. Национальная политика советской власти.

Политическая жизнь в 1920-е гг. Обострение внутривнутрипартийных разногласий и борьбы за лидерство в партии и государстве.

Достижения и противоречия нэпа, причины его свёртывания.

Советская модель модернизации. Индустриализация: цели, методы, экономические и социальные итоги и следствия. Первые пятилетки: задачи и результаты. Коллективизация сельского хозяйства: формы, методы, экономические и социальные последствия.

Особенности советской политической системы: однопартийность, сращивание партийного и государственного аппарата, контроль над обществом. Культ вождя. И. В. Сталин. Массовые репрессии, их последствия.

Изменение социальной структуры советского общества. Положение основных социальных групп. Повседневная жизнь и быт населения городов и деревень.

Культура и духовная жизнь в 1920—1930-е гг. «Культурная революция»: задачи и направления. Ликвидация неграмотности, создание системы народного образования.

Развитие советской науки. Утверждение метода социалистического реализма в литературе и искусстве. Власть и интеллигенция. Идеологический контроль над духовной жизнью общества. Политика власти в отношении религии и церкви. Русская культура в эмиграции.

Конституция СССР 1936 г. Страна в конце 1930-х — начале 1940-х гг.

Основные направления внешней политики Советского государства в 1920—1930-е гг. Укрепление позиций страны на международной арене. Участие СССР в деятельности Лиги Наций. Попытки создания системы коллективной безопасности. Дальневосточная политика. События у озера Хасан и реки Халхин-Гол. Советско-германские договоры 1939 г., их характер и последствия. Внешнеполитическая деятельность СССР в конце 1939 — начале 1941 г. Война с Финляндией и её итоги.

Великая Отечественная война 1941—1945 гг. Начало, этапы и крупнейшие сражения Великой Отечественной войны 1941—1945 гг. Советский тыл в годы войны. Оккупационный режим на занятых германскими войсками территориях. Партизанское движение. Человек на войне (полководцы и солдаты, труженики тыла). Наука и культура в годы войны. Роль СССР в создании и деятельности антигитлеровской коалиции. Изгнание захватчиков с советской земли, освобождение народов Европы. Решающий вклад СССР в разгром гитлеровской Германии. Завершение Великой Отечественной войны. Действия советских войск в Маньчжурии, военный разгром Японии.

Итоги Великой Отечественной войны. Причины победы советского народа. Советские полководцы (Г. К. Жуков, К. К. Рокоссовский, А. М. Василевский, И. С. Конев, И. Д. Черняховский и др.). Великая Отечественная война 1941—1945 гг. в памяти народа, произведениях искусства.

СССР с середины 1940-х до середины 1950-х гг. Послевоенное общество. Возрождение и развитие промышленности. Положение в сельском хозяйстве. Жизнь и быт людей в послевоенное время. Голод 1946—1947 гг. Противоречия социально-политического развития. Усиление роли государства во всех сферах жизни общества. Идеология и культура в послевоенный период; идеологические кампании 1940-х гг.

Внешняя политика СССР в послевоенные годы. Укрепление статуса СССР как великой мировой державы. Формирование двух военно-политических блоков. Начало «холодной войны». Политика укрепления социалистического лагеря.

Советское общество в середине 1950-х — первой половине 1960-х гг. Смерть Сталина и борьба за власть. XX съезд КПСС и его значение. Начало реабилитации жертв политических репрессий. Основные направления реформирования советской экономики и его результаты. Социальная политика; жилищное строительство.

Выработка новых подходов во внешней политике (концепция мирного сосуществования государств с различным общественным строем). Карибский кризис, его преодоление. СССР и страны социалистического лагеря. Взаимоотношения со странами «третьего мира».

Советская культура в конце 1950-х — 1960-е гг. Научно-техническая революция в СССР, открытия в науке и технике (М. В. Келдыш, И. В. Курчатов, А. Д. Сахаров и др.). Успехи советской космонавтики (С. П. Королёв, Ю. А. Гагарин). Новые тенденции в художественной жизни страны. «Оттепель» в литературе, молодые поэты 1960-х гг. Театр, его общественное звучание. Власть и творческая интеллигенция.

Противоречия внутривластного курса Н. С. Хрущёва. Причины отставки Н. С. Хрущёва.

СССР в середине 1960-х — середине 1980-х гг. Альтернативы развития страны в середине 1960-х гг. Л. И. Брежнев. Экономическая реформа 1965 г.: задачи и результаты. Достижения и проблемы в развитии науки и техники. Нарастание негативных тенденций в экономике. Усиление позиций партийно-государственной номенклатуры.

Концепция развитого социализма. Конституция СССР 1977 г.

Советская культура в середине 1960-х — середине 1980-х гг. Развитие среднего и высшего образования. Усиление идеологического контроля в различных сферах культуры. Инакомыслие, диссиденты. Достижения и противоречия художественной культуры. Повседневная жизнь людей.

СССР в системе международных отношений в середине 1960-х — середине 1980-х гг. Установление военно-стратегического паритета между СССР и США. Переход к политике разрядки международной напряжённости в отношениях Восток—Запад. Совещание по безопасности и сотрудничеству в Европе. Отношения СССР с социалистическими странами. Участие СССР в войне в Афганистане. Завершение периода разрядки.

СССР в годы перестройки (1985—1991 гг.). Предпосылки изменения государственного курса в середине 1980-х гг. М. С. Горбачёв. Реформа политической системы. Возрождение российской многопартийности. Демократизация и гласность. Национальная политика и межнациональные отношения.

Экономические реформы, их результаты. Перемены и повседневная жизнь людей в городе и селе. Изменения в культуре и общественном сознании. Возрастание роли средств массовой информации. Власть и церковь в годы перестройки.

Внешняя политика в годы перестройки: новое политическое мышление, его воздействие на международный климат. Снижение угрозы мировой ядерной войны. Вывод советских войск из Афганистана. Смена политических режимов в странах

Восточной Европы, роспуск СЭВ и ОВД. Итоги и последствия осуществления курса нового политического мышления.

Нарастание экономического кризиса и обострение межнациональных противоречий в СССР. Образование новых политических партий и движений. Августовские события 1991 г. Роспуск КПСС. Распад СССР. Образование СНГ. Причины и последствия кризиса советской системы и распада СССР.

Российская Федерация в 90-е гг. XX — начале XXI в. Вступление России в новый этап истории. Формирование суверенной российской государственности. Изменения в системе власти. Б. Н. Ельцин. Политический кризис осени 1993 г. Принятие Конституции России (1993 г.).

Экономические реформы 1990-х гг.: основные этапы и результаты. Трудности и противоречия перехода к рыночной экономике.

Основные направления национальной политики: успехи и просчёты. Нарастание противоречий между центром и регионами. Военно-политический кризис в Чеченской Республике.

Геополитическое положение и внешняя политика России в 1990-е гг. Россия и Запад. Балканский кризис 1999 г. Отношения со странами СНГ и Балтии. Восточное направление внешней политики. Русское зарубежье.

Российская Федерация в 2000—2008 гг. Отставка Б. Н. Ельцина; президентские выборы 2000 г. Деятельность Президента России В. В. Путина: курс на продолжение реформ, стабилизацию положения в стране, сохранение целостности России, укрепление государственности, обеспечение гражданского согласия и единства общества. Новые государственные символы России.

Развитие экономики и социальной сферы. Переход к политике государственного регулирования рыночного хозяйства. Приоритетные национальные проекты и федеральные программы. Политические лидеры и общественные деятели современной России.

Культура и духовная жизнь общества в начале XXI в. Распространение информационных технологий в различных сферах жизни общества. Многообразие стилей художественной культуры. Российская культура в международном контексте. Власть, общество, церковь. Воссоединение Русской православной церкви с Русской зарубежной церковью.

Президентские выборы 2008 г. Президент России Д. А. Медведев. Общественно-политическое развитие страны на современном этапе. Государственная политика в условиях экономического кризиса.

Разработка новой внешнеполитической стратегии в начале XXI в. Укрепление международного престижа России. Решение задач борьбы с терроризмом. Российская Федерация в системе современных международных отношений.

Всеобщая история

История Древнего мира

Что изучает история. Историческая хронология (счёт лет «до н. э.» и «н. э.»). Историческая карта. Источники исторических знаний. Вспомогательные исторические науки.

Первобытность. Расселение древнейшего человека. Человек разумный. Условия жизни и занятия первобытных людей. Представления об окружающем мире, верования первобытных людей. Древнейшие земледельцы и скотоводы: трудовая деятельность, изобретения. От родовой общины к соседской. Появление ремёсел и торговли. Возникновение древнейших цивилизаций.

Древний мир: понятие и хронология. Карта Древнего мира.

Древний Восток

Древние цивилизации Месопотамии. Условия жизни и занятия населения. Города-государства. Мифы и сказания. Письменность. Древний Вавилон. Законы Хаммурапи. Новоавилонское царство: завоевания, легендарные памятники города Вавилона.

Древний Египет. Условия жизни и занятия населения. Управление государством (фараон, чиновники). Религиозные верования египтян. Жрецы. Фараон-реформатор Эхнатон. Военные походы. Рабы. Познания древних египтян. Письменность. Храмы и пирамиды.

Восточное Средиземноморье в древности. Финикия: природные условия, занятия жителей. Развитие ремёсел и торговли. Финикийский алфавит. Палестина: расселение евреев, Израильское царство. Занятия населения. Религиозные верования. Ветхозаветные сказания.

Ассирия: завоевания ассирийцев, культурные сокровища Ниневии, гибель империи. Персидская держава: военные походы, управление империей.

Древняя Индия. Природные условия, занятия населения. Древние города-государства. Общественное устройство, варны. Религиозные верования, легенды и сказания. Возникновение буддизма. Культурное наследие Древней Индии.

Древний Китай. Условия жизни и хозяйственная деятельность населения. Создание объединённого государства. Империи Цинь и Хань. Жизнь в империи: правители и подданные, положение различных групп населения. Развитие ремёсел и торговли.

Великий шёлковый путь. Религиозно-философские учения (конфуцианство). Научные знания и изобретения. Храмы. Великая Китайская стена.

Античный мир: понятие. Карта античного мира.

Древняя Греция

Население Древней Греции: условия жизни и занятия. Древнейшие государства на Крите. Государства ахейской Греции (Микены, Тиринф и др.). Троянская война. «Илиада» и «Одиссея». Верования древних греков. Сказания о богах и героях.

Греческие города-государства: политический строй, аристократия и демос. Развитие земледелия и ремесла. Великая греческая колонизация. Афины: утверждение демократии. Законы Солона, реформы Клисфена. Спарта: основные группы населения, политическое устройство. Спартанское воспитание. Организация военного дела.

Классическая Греция. Греко-персидские войны: причины, участники, крупнейшие сражения, герои. Причины победы греков. Афинская демократия при Перикле. Хозяйственная жизнь в древнегреческом обществе. Рабство. Пелопоннесская война. Возвышение Македонии.

Культура Древней Греции. Развитие наук. Греческая философия. Школа и образование. Литература. Архитектура и скульптура. Быт и досуг древних греков. Театр. Спортивные состязания; Олимпийские игры.

Период эллинизма. Македонские завоевания. Держава Александра Македонского и её распад. Эллинистические государства Востока. Культура эллинистического мира.

Древний Рим

Население Древней Италии: условия жизни и занятия. Этруски. Легенды об основании Рима. Рим эпохи царей. Римская республика. Патриции и плебеи. Управление и законы. Верования древних римлян.

Завоевание Римом Италии. Войны с Карфагеном; Ганнибал. Римская армия. Установление господства Рима в Средиземноморье. Реформы Гракхов. Рабство в Древнем Риме.

От республики к империи. Гражданские войны в Риме. Гай Юлий Цезарь. Установление императорской власти; Октавиан Август. Римская империя: территория, управление. Возникновение и распространение христианства. Разделение Римской империи на Западную и Восточную части. Рим и варвары. Падение Западной Римской империи.

Культура Древнего Рима. Римская литература, золотой век поэзии. Ораторское искусство; Цицерон. Развитие наук. Архитектура и скульптура. Пантеон. Быт и досуг римлян.

Историческое и культурное наследие древних цивилизаций.

История Средних веков

Средние века: понятие и хронологические рамки.

Раннее Средневековье

Начало Средневековья. Великое переселение народов. Образование варварских королевств.

Народы Европы в раннее Средневековье. Франки: расселение, занятия, общественное устройство. Законы франков; «Салическая правда». Держава Каролингов: этапы формирования, короли и подданные. Карл Великий. Распад Каролингской империи. Образование государств во Франции, Германии, Италии. Священная Римская империя. Британия и Ирландия в раннее Средневековье. Норманны: общественный строй, завоевания. Ранние славянские государства. Складывание феодальных отношений в странах Европы. Христианизация Европы. Светские правители и папы. Культура раннего Средневековья.

Византийская империя в IV—XI вв.: территория, хозяйство, управление. Византийские императоры; Юстиниан. Кодификация законов. Власть императора и церковь. Внешняя политика Византии: отношения с соседями, вторжения славян и арабов. Культура Византии.

Арабы в VI—XI вв.: расселение, занятия. Возникновение и распространение ислама. Завоевания арабов. Арабский халифат, его расцвет и распад. Арабская культура.

Зрелое Средневековье

Средневековое европейское общество. Аграрное производство. Феодальное землевладение. Феодальная иерархия. Знать и рыцарство: социальный статус, образ жизни.

Крестьянство: феодальная зависимость, повинности, условия жизни. Крестьянская община.

Города — центры ремесла, торговли, культуры. Городские сословия. Цехи и гильдии. Городское управление. Борьба городов и сеньоров. Средневековые города-республики. Облик средневековых городов. Быт горожан.

Церковь и духовенство. Разделение христианства на католицизм и православие. Отношения светской власти и церкви. Крестовые походы: цели, участники, результаты. Духовно-рыцарские ордены. Ереси: причины возникновения и распространения. Преследование еретиков.

Государства Европы в XII—XV вв. Усиление королевской власти в странах Западной Европы. Сословно-представительная монархия. Образование централизованных

государств в Англии, Франции. Столетняя война; Ж. д'Арк. Германские государства в XII—XV вв. Реконкиста и образование централизованных государств на Пиренейском полуострове. Итальянские республики в XII—XV вв. Экономическое и социальное развитие европейских стран. Обострение социальных противоречий в XIV в. (Жакерия, восстание Уота Тайлера). Гуситское движение в Чехии.

Византийская империя и славянские государства в XII—XV вв. Экспансия турок-османов и падение Византии.

Культура средневековой Европы. Представления средневекового человека о мире. Место религии в жизни человека и общества. Образование: школы и университеты. Сословный характер культуры. Средневековый эпос. Рыцарская литература. Городской и крестьянский фольклор. Романский и готический стили в художественной культуре. Развитие знаний о природе и человеке. Гуманизм. Раннее Возрождение: художники и их творения.

Страны Востока в Средние века. Османская империя: завоевания турок-османов, управление империей, положение покорённых народов. Монгольская держава: общественный строй монгольских племён, завоевания Чингисхана и его потомков, управление подчинёнными территориями. Китай: империи, правители и подданные, борьба против завоевателей. Япония в Средние века. Индия: раздробленность индийских княжеств, вторжение мусульман, Делийский султанат. Культура народов Востока. Литература. Архитектура. Традиционные искусства и ремёсла.

Государства доколумбовой Америки. Общественный строй. Религиозные верования населения. Культура.

Историческое и культурное наследие Средневековья.

Новая история

Новое время: понятие и хронологические рамки.

Европа в конце XV — начале XVII в.

Великие географические открытия: предпосылки, участники, результаты. Политические, экономические и культурные последствия географических открытий. Старый и Новый Свет. Экономическое и социальное развитие европейских стран в XVI — начале XVII в. Возникновение мануфактур. Развитие товарного производства. Расширение внутреннего и мирового рынка.

Абсолютные монархии. Англия, Франция, монархия Габсбургов в XVI — начале XVII в.: внутреннее развитие и внешняя политика. Образование национальных государств в Европе.

Начало Реформации; М. Лютер. Развитие Реформации и Крестьянская война в Германии. Распространение протестантизма в Европе. Борьба католической церкви против реформационного движения. Религиозные войны.

Нидерландская революция: цели, участники, формы борьбы. Итоги и значение революции.

Международные отношения в раннее Новое время. Военные конфликты между европейскими державами. Османская экспансия. Тридцатилетняя война; Вестфальский мир.

Страны Европы и Северной Америки в середине XVII—XVIII в.

Английская революция XVII в.: причины, участники, этапы. О. Кромвель. Итоги и значение революции. Экономическое и социальное развитие Европы в XVII—XVIII вв.: начало промышленного переворота, развитие мануфактурного производства, положение сословий. Абсолютизм: «старый порядок» и новые веяния. Век Просвещения: развитие естественных наук, французские просветители XVIII в. Война североамериканских колоний за независимость. Образование Соединённых Штатов Америки; «отцы-основатели».

Французская революция XVIII в.: причины, участники. Начало и основные этапы революции. Политические течения и деятели революции. Программные и государственные документы. Революционные войны. Итоги и значение революции.

Европейская культура XVI—XVIII вв. Развитие науки: переворот в естествознании, возникновение новой картины мира; выдающиеся учёные и изобретатели. Высокое Возрождение: художники и их произведения. Мир человека в литературе раннего Нового времени. Стили художественной культуры XVII—XVIII вв. (барокко, классицизм). Становление театра. Международные отношения середины XVII—XVIII в. Европейские конфликты и дипломатия. Семилетняя война. Разделы Речи Посполитой. Колониальные захваты европейских держав.

Страны Востока в XVI—XVIII вв.

Османская империя: от могущества к упадку. Индия: держава Великих Моголов, начало проникновения англичан, британские завоевания. Империя Цин в Китае. Образование централизованного государства и установление сёгуната Токугава в Японии.

Страны Европы и Северной Америки в первой половине XIX в.

Империя Наполеона во Франции: внутренняя и внешняя политика. Наполеоновские войны. Падение империи. Венский конгресс; Ш. М. Талейран. Священный союз.

Развитие индустриального общества. Промышленный переворот, его особенности в странах Европы и США. Изменения в социальной структуре общества. Распространение

социалистических идей; социалисты-утописты. Выступления рабочих. Политическое развитие европейских стран в 1815—1849 гг.: социальные и национальные движения, реформы и революции. Оформление консервативных, либеральных, радикальных политических течений и партий; возникновение марксизма.

Страны Европы и Северной Америки во второй половине XIX в.

Великобритания в Викторианскую эпоху: «мастерская мира», рабочее движение, внутренняя и внешняя политика, расширение колониальной империи. Франция — от Второй империи к Третьей республике: внутренняя и внешняя политика, франко-германская война, колониальные войны. Образование единого государства в Италии; К. Кавур, Дж. Гарибальди. Объединение германских государств, провозглашение Германской империи; О. Бисмарк. Габсбургская монархия: австро-венгерский дуализм.

Соединённые Штаты Америки во второй половине XIX в.: экономика, социальные отношения, политическая жизнь. Север и Юг. Гражданская война (1861—1865). А. Линкольн.

Экономическое и социально-политическое развитие стран Европы и США в конце XIX в.

Завершение промышленного переворота. Индустриализация. Монополистический капитализм. Технический прогресс в промышленности и сельском хозяйстве. Развитие транспорта и средств связи. Миграция из Старого в Новый Свет. Положение основных социальных групп. Расширение спектра общественных движений. Рабочее движение и профсоюзы. Образование социалистических партий; идеологи и руководители социалистического движения.

Страны Азии в XIX в.

Османская империя: традиционные устои и попытки проведения реформ. Индия: распад державы Великих Моголов, установление британского колониального господства, освободительные восстания. Китай: империя Цин, «заккрытие» страны, «опиумные войны», движение тайпинов. Япония: внутренняя и внешняя политика сёгуната Токугава, преобразования эпохи Мэйдзи.

Война за независимость в Латинской Америке

Колониальное общество. Освободительная борьба: задачи, участники, формы выступлений. П. Д. Туссен-Лувертюр, С. Боливар. Провозглашение независимых государств.

Народы Африки в Новое время

Колониальные империи. Колониальные порядки и традиционные общественные отношения. Выступления против колонизаторов.

Развитие культуры в XIX в.

Научные открытия и технические изобретения. Распространение образования. Секуляризация и демократизация культуры. Изменения в условиях жизни людей. Стили художественной культуры: классицизм, романтизм, реализм, импрессионизм. Театр. Рождение кинематографа. Деятели культуры: жизнь и творчество.

Международные отношения в XIX в.

Внешнеполитические интересы великих держав и политика союзов в Европе. Восточный вопрос. Колониальные захваты и колониальные империи. Старые и новые лидеры индустриального мира. Активизация борьбы за передел мира. Формирование военно-политических блоков великих держав.

Историческое и культурное наследие Нового времени.

Новейшая история. XX — начало XXI в.

Мир к началу XX в. Новейшая история: понятие, периодизация.

Мир в 1900—1914 гг.

Страны Европы и США в 1900—1914 гг.: технический прогресс, экономическое развитие. Урбанизация, миграция. Положение основных групп населения. Социальные движения. Социальные и политические реформы; Д. Ллойд Джордж.

Страны Азии и Латинской Америки в 1900—1917 гг.: традиционные общественные отношения и проблемы модернизации. Подъём освободительных движений в колониальных и зависимых странах. Революции первых десятилетий XX в. в странах Азии (Турция, Иран, Китай). Мексиканская революция 1910—1917 гг. Руководители освободительной борьбы (Сунь Ятсен, Э. Сапата, Ф. Вилья).

Первая мировая война (1914—1918 гг.)

Причины, участники, театры военных действий и ключевые события Первой мировой войны. Западный и Восточный фронт. Человек на фронте и в тылу. Итоги и последствия войны.

Мир в 1918—1939 гг.

От войны к миру. Крушение империй и образование новых государств в Европе. Парижская мирная конференция. Создание Лиги Наций. Урегулирование на Дальнем Востоке и на Тихом океане. Версальско-Вашингтонская система.

Революционные события 1918 — начала 1920-х гг. в Европе. Революция в Германии: причины, участники, итоги. Раскол социал-демократического движения. Установление авторитарных режимов в ряде европейских стран в начале 1920-х гг. Приход фашистов к власти в Италии; Б. Муссолини.

Страны Европы и США в 1924—1939 гг. Экономическое развитие: от процветания к кризису 1929—1933 гг. Опыт социальных компромиссов: первые лейбористские правительства в Великобритании. Великая депрессия. «Новый курс» Ф. Д. Рузвельта.

Утверждение авторитарных и тоталитарных режимов в 1930-е гг. в странах Центральной и Восточной Европы. Приход нацистов к власти в Германии; А. Гитлер. Внутренняя и внешняя политика гитлеровского режима.

Создание и победа Народного фронта во Франции. Революция и приход к власти правительства Народного фронта в Испании. Гражданская война 1936—1939 гг. в Испании.

Страны Азии в 1920—1930-е гг. Опыт модернизации в Турции; М. Кемаль Ататюрк. Революция 1920-х гг. в Китае. Движение народов Индии против колониального гнёта; М. К. Ганди.

Развитие культуры в первой трети XX в. Социальные потрясения начала XX в. и духовная культура. Отход от традиций классического искусства. Модернизм. Авангардизм. Течения в литературе и искусстве 1920—1930-х гг. Тоталитаризм и культура. Деятели культуры: творчество и судьбы.

Международные отношения в 1920—1930-е гг. Лига Наций и её деятельность в 1920-е гг. Обострение международных отношений в 1930-е гг. Ось «Берлин—Рим—Токио». Агрессия на Дальнем Востоке, в Европе. Политика невмешательства и умиротворения. Дипломатические переговоры 1939 г., их результаты.

Вторая мировая война (1939—1945 гг.)

Причины и начало войны. Этапы, театры боевых действий, основные участники войны. Установление «нового порядка» на оккупированных территориях; геноцид, Холокост. Движение Сопротивления, его руководители и герои. Создание и деятельность антигитлеровской коалиции. Главные события войны в Европе, на Тихом океане, в Северной Африке. Конференции руководителей СССР, США и Великобритании. Капитуляция Германии. Завершение войны на Дальнем Востоке. Итоги и уроки войны.

Мир во второй половине XX — начале XXI в.

Изменения на политической карте мира после Второй мировой войны. Отношения между державами-победительницами. Формирование биполярного мира. Начало «холодной войны».

Новые явления в экономике и социальной жизни послевоенного мира. Научно-техническая революция второй половины XX в. Переход от индустриального общества к постиндустриальному, информационному обществу. Эволюция социальной структуры общества.

Соединённые Штаты Америки во второй половине XX — начале XXI в. Путь к лидерству. Политическое развитие: демократы и республиканцы у власти, президенты США. Социальные движения, борьба против расовой дискриминации. Внешняя политика.

Страны Западной Европы во второй половине XX — начале XXI в. Экономическое развитие, «государство благосостояния». Внутренняя и внешняя политика консерваторов и социалистов. Политические лидеры. Социальные выступления. Эволюция католической церкви. Установление демократических режимов в 1970-е гг. в Португалии, Испании, Греции. Европейская интеграция: цели, этапы, результаты.

Страны Восточной Европы во второй половине XX — начале XXI в. Революции середины 1940-х гг. Социалистический эксперимент: достижения и противоречия. События конца 1980-х — начала 1990-х гг., падение коммунистических режимов. Политические и экономические преобразования 1990-х гг. Социальные отношения. Внешнеполитические позиции восточноевропейских государств. Проблемы интеграции в единой Европе.

Страны Азии и Африки во второй половине XX — начале XXI в. Япония: от поражения к лидерству; научно-технический прогресс и традиции; внешняя политика. Освобождение стран Азии и Африки и крушение колониальной системы во второй половине XX в.: этапы, основные движущие силы и лидеры освободительной борьбы. Проблемы модернизации и выбор путей развития (Китай, Индия, «новые индустриальные страны», страны Юго-Западной Азии и Северной Африки). Место государств Азии и Африки в современном мире.

Страны Латинской Америки во второй половине XX — начале XXI в. Экономические отношения (неравномерность развития стран региона, проблемы модернизации). Политические режимы: демократия и диктатура. Реформизм и революции как пути преодоления социально-экономических противоречий. Роль лидеров и народных масс в Новейшей истории региона.

Культура зарубежных стран во второй половине XX — начале XXI в. Новый виток научно-технического прогресса. Информационная революция. Развитие средств коммуникации и массовой информации. Изменения в образе жизни людей. Многообразие стилей и течений в художественной культуре второй половины XX — начала XXI в. Массовая культура. Расширение контактов и взаимовлияний в мировой культуре.

Международные отношения во второй половине XX — начале XXI в. Расстановка сил в Европе и мире в первые послевоенные годы. «Холодная война», гонка вооружений, региональные конфликты. Движение за мир и разоружение. Хельсинкский процесс. Новое политическое мышление в международных отношениях. Изменение ситуации в Европе и

мире в конце 1980-х — начале 1990-х гг. Распад биполярной системы. ООН, её роль в современном мире.

Основное содержание и противоречия современной эпохи. Глобальные проблемы человечества. Мировое сообщество в начале XXI в.

2.2.2.6. Обществознание

Социальная сущность личности

Человек в социальном измерении

Природа человека. Интересы и потребности. Самооценка. Здоровый образ жизни. Безопасность жизни.

Деятельность и поведение. Мотивы деятельности. Виды деятельности. Люди с ограниченными возможностями и особыми потребностями.

Как человек познаёт мир и самого себя. Образование и самообразование.

Социальное становление человека: как усваиваются социальные нормы. Социальные «параметры личности».

Положение личности в обществе: от чего оно зависит. Статус. Типичные социальные роли.

Возраст человека и социальные отношения. Особенности подросткового возраста. Отношения в семье и со сверстниками.

Гендер как «социальный пол». Различия в поведении мальчиков и девочек.

Национальная принадлежность: влияет ли она на социальное положение личности?

Гражданско-правовое положение личности в обществе. Юные граждане России: какие права человек получает от рождения.

Ближайшее социальное окружение

Семья и семейные отношения. Роли в семье. Семейные ценности и традиции. Забота и воспитание в семье.

Защита прав и интересов детей, оставшихся без попечения родителей.

Человек в малой группе. Ученический коллектив, группа сверстников.

Межличностные отношения. Общение. Межличностные конфликты и пути их разрешения.

Современное общество

Общество — большой «дом» человечества

Что связывает людей в общество. Устойчивость и изменчивость в развитии общества. Основные типы обществ. Общественный прогресс.

Сферы общественной жизни, их взаимосвязь.

Труд и образ жизни людей: как создаются материальные блага. Экономика.

Социальные различия в обществе: причины их возникновения и проявления.
Социальные общности и группы.

Государственная власть, её роль в управлении общественной жизнью.

Из чего складывается духовная культура общества. Духовные богатства общества: создание, сохранение, распространение, усвоение.

Общество, в котором мы живём

Мир как единое целое. Ускорение мирового общественного развития.

Современные средства связи и коммуникации, их влияние на нашу жизнь.

Глобальные проблемы современности. Экологическая ситуация в современном глобальном мире: как спасти природу.

Российское общество в начале XXI в.

Ресурсы и возможности развития нашей страны: какие задачи стоят перед отечественной экономикой.

Основы конституционного строя Российской Федерации. Государственное устройство нашей страны, многонациональный состав её населения. Что значит сегодня быть гражданином своего Отечества.

Духовные ценности российского народа. Культурные достижения народов России: как их сохранить и приумножить.

Место России среди других государств мира.

Социальные нормы

Регулирование поведения людей в обществе

Социальные нормы и правила общественной жизни. Общественные традиции и обычаи.

Общественное сознание и ценности. Гражданственность и патриотизм.

Мораль, её основные принципы. Добро и зло. Законы и правила нравственности. Моральные нормы и моральный выбор. Нравственные чувства и самоконтроль. Влияние моральных устоев на развитие общества и человека.

Право, его роль в жизни человека, общества и государства. Основные признаки права. Нормы права. Понятие прав, свобод и обязанностей.

Дееспособность и правоспособность человека. Правоотношения, субъекты права.

Конституция Российской Федерации — Основной закон государства. Конституция Российской Федерации о правах и свободах человека и гражданина.

Личные (гражданские) права, социально-экономические и культурные права, политические права и свободы российских граждан.

Как защищаются права человека в России.

Конституционные обязанности российского гражданина. Обязанность платить налоги. Обязанность бережно относиться к природным богатствам. Защита Отечества — долг и обязанность.

Основы российского законодательства

Гражданские правоотношения. Гражданско-правовые споры. Судебное разбирательство.

Семейные правоотношения. Права и обязанности родителей и детей. Защита прав и интересов детей, оставшихся без родителей.

Трудовые правоотношения. Права, обязанности и ответственность работника и работодателя. Особенности положения несовершеннолетних в трудовых правоотношениях.

Административные правоотношения. Административное правонарушение.

Преступление и наказание. Правовая ответственность несовершеннолетних.

Правоохранительные органы. Судебная система.

Экономика и социальные отношения

Мир экономики

Экономика и её роль в жизни общества. Экономические ресурсы и потребности. Товары и услуги. Цикличность экономического развития.

Современное производство. Факторы производства. Новые технологии и их возможности. Предприятия и их современные формы.

Типы экономических систем. Собственность и её формы.

Рыночное регулирование экономики: возможности и границы. Виды рынков. Законы рыночной экономики.

Деньги и их функции. Инфляция. Роль банков в экономике.

Роль государства в рыночной экономике. Государственный бюджет. Налоги.

Занятость и безработица: какие профессии востребованы на рынке труда в начале XXI в. Причины безработицы. Роль государства в обеспечении занятости.

Особенности экономического развития России.

Человек в экономических отношениях

Основные участники экономики — производители и потребители. Роль человеческого фактора в развитии экономики.

Труд в современной экономике. Профессионализм и профессиональная успешность. Трудовая этика. Заработная плата. Предприниматель. Этика предпринимательства.

Экономика семьи. Прожиточный минимум. Семейное потребление.

Права потребителя.

Мир социальных отношений

Социальная неоднородность общества: причины и проявления. Общество как взаимодействие индивидов и групп. Многообразие социальных общностей и групп в обществе.

Изменения социальной структуры общества с переходом в постиндустриальное общество. Влияние экономики на социальный состав общества. Историзм понятий «социальная справедливость» и «равенство». Средний класс и его место в современном обществе.

Основные социальные группы современного российского общества. Социальная политика Российского государства.

Нации и межнациональные отношения. Характеристика межнациональных отношений в современной России. Понятие толерантности.

Политика. Культура

Политическая жизнь общества

Власть. Властные отношения. Политика. Внутренняя и внешняя политика.

Сущность государства. Суверенитет. Государственное управление. Формы государства. Функции государства.

Наше государство — Российская Федерация. Государственное устройство России. Гражданство Российской Федерации.

Политический режим. Демократия. Парламентаризм.

Республика. Выборы и избирательные системы. Политические партии.

Правовое государство. Верховенство права. Разделение властей. Гражданское общество и правовое государство. Местное самоуправление.

Органы власти Российской Федерации. Органы законодательной власти. Органы исполнительной власти. Правоохранительные органы. Судебная система.

Межгосударственные отношения. Международные политические организации.

Войны и вооружённые конфликты. Национальная безопасность. Сепаратизм. Международно-правовая защита жертв вооружённых конфликтов.

Глобализация и её противоречия.

Человек и политика. Политические события и судьбы людей. Гражданская активность. Патриотизм.

Культурно-информационная среда общественной жизни

Информация и способы её распространения. Средства массовой информации. Интернет.

Культура, её многообразие и формы. Культурные различия. Диалог культур как черта современного мира.

Роль религии в культурном развитии. Религиозные нормы. Мировые религии. Веротерпимость.

Культура Российской Федерации. Образование и наука. Искусство. Возрождение религиозной жизни в нашей стране.

Человек в меняющемся обществе

Можно ли предвидеть будущее? Как приспособиться к быстрым переменам? Непрерывное образование. Образование и карьера. Мир современных профессий. Образ жизни и здоровье. Мода и спорт. Будущее создаётся молодыми.

2.2.2.7. География

География Земли

Источники географической информации

Развитие географических знаний о Земле. Развитие представлений человека о мире. Выдающиеся географические открытия. Современный этап научных географических исследований.

Глобус. Масштаб и его виды. Параллели. Меридианы. Определение направлений на глобусе. Градусная сетка. Географические координаты, их определение. Способы изображения земной поверхности.

План местности. Ориентирование и способы ориентирования на местности. Компас. Азимут. Измерение расстояний и определение направлений на местности и плане. Способы изображения рельефа земной поверхности. Условные знаки. Чтение плана местности. Решение практических задач по плану. Составление простейшего плана местности.

Географическая карта — особый источник информации. Отличия карты от плана. Легенда карты, градусная сетка. Ориентирование и измерение расстояний по карте. Чтение карты, определение местоположения географических объектов, абсолютных высот. Разнообразие карт.

Географические методы изучения окружающей среды. Наблюдение. Описательные и сравнительные методы. Использование инструментов и приборов. Картографический метод. Моделирование как метод изучения географических объектов и процессов.

Природа Земли и человек

Земля — планета Солнечной системы. Земля — планета Солнечной системы. Форма, размеры и движения Земли, их географические следствия. Неравномерное

распределение солнечного света и тепла на поверхности Земли. Пояса освещённости. Часовые пояса. Влияние Космоса на Землю и жизнь людей.

Земная кора и литосфера. Рельеф Земли. Внутреннее строение Земли, методы его изучения.

Земная кора и литосфера. Горные породы и полезные ископаемые. Состав земной коры, её строение под материками и океанами. Литосферные плиты, их движение и взаимодействие. Медленные движения земной коры. Землетрясения и вулканизм. Условия жизни людей в районах распространения землетрясений и вулканизма, обеспечение безопасности населения. Внешние процессы, изменяющие земную поверхность.

Рельеф Земли. Зависимость крупнейших форм рельефа от строения земной коры. Неоднородность земной поверхности как следствие взаимодействия внутренних сил Земли и внешних процессов. Основные формы рельефа суши и дна Мирового океана. Различия гор и равнин по высоте. Описание рельефа территории по карте.

Человек и литосфера. Опасные природные явления, их предупреждение. Особенности жизни и деятельности чел-овека в горах и на равнинах. Воздействие хозяйственной деятельности на литосферу. Преобразование рельефа, антропогенные формы рельефа.

Атмосфера — воздушная оболочка Земли.

Атмосфера. Состав атмосферы, её структура. Значение атмосферы для жизни на Земле. Нагревание атмосферы, температура воздуха, распределение тепла на Земле. Суточные и годовые колебания температуры воздуха. Средние температуры. Изменение температуры с высотой.

Влага в атмосфере. Облачность, её влияние на погоду. Атмосферные осадки, их виды, условия образования. Распределение влаги на поверхности Земли. Влияние атмосферных осадков на жизнь и деятельность человека.

Атмосферное давление, ветры. Изменение атмосферного давления с высотой. Направление и сила ветра. Роза ветров. Постоянные ветры Земли. Типы воздушных масс, условия их формирования и свойства.

Погода и климат. Элементы погоды, способы их измерения, метеорологические приборы и инструменты. Наблюдения за погодой. Измерения элементов погоды с помощью приборов. Построение графиков изменения температуры и облачности, розы ветров; выделение преобладающих типов погоды за период наблюдения. Решение практических задач на определение изменений температуры и давления воздуха с высотой, влажности воздуха. Чтение карт погоды. Прогнозы погоды. Климат и климатические пояса.

Человек и атмосфера. Стихийные явления в атмосфере, их характеристика и правила обеспечения личной безопасности. Пути сохранения качества воздушной среды. Адаптация человека к климатическим условиям местности. Особенности жизни в экстремальных климатических условиях.

Гидросфера — водная оболочка Земли.

Вода на Земле. Части гидросферы. Мировой круговорот воды.

Океаны. Части Мирового океана. Методы изучения морских глубин. Свойства вод Мирового океана. Движение воды в Океане. Использование карт для определения географического положения морей и океанов, глубин, направлений морских течений, свойств воды. Роль Мирового океана в формировании климатов Земли. Минеральные и органические ресурсы Океана, их значение и хозяйственное использование. Морской транспорт, порты, каналы. Источники загрязнения вод Океана, меры по сохранению качества вод и органического мира.

Воды суши. Реки Земли — их общие черты и различия. Речная система. Питание и режим рек. Озёра, водохранилища, болота. Использование карт для определения географического положения водных объектов, частей речных систем, границ и площади водосборных бассейнов, направления течения рек. Значение поверхностных вод для человека, их рациональное использование.

Происхождение и виды подземных вод, возможности их использования человеком. Зависимость уровня грунтовых вод от климата, характера поверхности, особенностей горных пород. Минеральные воды.

Ледники — главные аккумуляторы пресной воды на Земле. Покровные и горные ледники, многолетняя мерзлота: географическое распространение, воздействие на хозяйственную деятельность.

Человек и гидросфера. Источники пресной воды на Земле. Проблемы, связанные с ограниченными запасами пресной воды на Земле и пути их решения. Неблагоприятные и опасные явления в гидросфере. Меры предупреждения опасных явлений и борьбы с ними, правила обеспечения личной безопасности.

Биосфера Земли. Разнообразие растительного и животного мира Земли. Особенности распространения живых организмов на суше и в Мировом океане. Границы биосферы и взаимодействие компонентов природы. Приспособление живых организмов к среде обитания. Биологический круговорот. Роль биосферы. Широтная зональность и высотная поясность в растительном и животном мире. Влияние человека на биосферу. Охрана растительного и животного мира Земли. Наблюдения за растительностью и животными миром как способ определения качества окружающей среды.

Почва как особое природное образование. Состав почв, взаимодействие живого и неживого в почве, образование гумуса. Строение и разнообразие почв. Главные факторы (условия) почвообразования, основные зональные типы почв. Плодородие почв, пути его повышения. Роль человека и его хозяйственной деятельности в сохранении и улучшении почв.

Географическая оболочка Земли. Строение, свойства и закономерности географической оболочки, взаимосвязи между её составными частями. Территориальные комплексы: природные, природно-антропогенные. Географическая оболочка — крупнейший природный комплекс Земли. Широтная зональность и высотная поясность. Природные зоны Земли. Особенности взаимодействия компонентов природы и хозяйственной деятельности человека в разных природных зонах. Географическая оболочка как окружающая человека среда.

Население Земли

Заселение человеком Земли. Расы. Основные пути расселения древнего человека. Расы. Внешние признаки людей различных рас. Анализ различных источников информации с целью выявления регионов проживания представителей различных рас.

Численность населения Земли, её изменение во времени. Современная численность населения мира. Изменение численности населения во времени. Методы определения численности населения, переписи населения. Различные прогнозы изменения численности населения Земли.

Факторы, влияющие на рост численности населения. Рождаемость, смертность, естественный прирост населения, их количественные различия и географические особенности. Влияние величины естественного прироста на средний возраст населения стран и продолжительность жизни. Миграции.

Размещение людей на Земле. Показатель плотности населения. Среднемировая плотность населения и её изменение со временем. Карта плотности населения. Неравномерность размещения населения мира.

Факторы, влияющие на размещение населения. Хозяйственная деятельность людей в разных природных условиях. Адаптация человека к природным условиям: их влияние на внешний облик людей, жилища, одежду, орудия труда, пищу.

Народы и религии мира. Народ. Языковые семьи. География народов и языков. Карта народов мира. Мировые и национальные религии, их география.

Хозяйственная деятельность людей. Понятие о современном хозяйстве, его составе. Основные виды хозяйственной деятельности людей, их география.

Городское и сельское население. Города и сельские поселения. Соотношение городского и сельского населения мира. Многообразие сельских поселений. Ведущая роль городов в хозяйственной, культурной и политической жизни людей. Функции городов. Крупные города. Городские агломерации.

Материки, океаны и страны

Современный облик Земли: планетарные географические закономерности. Материки и океаны на поверхности Земли. Происхождение материков и впадин океанов. Современное географическое положение материков и океанов. Главные черты рельефа Земли. Климатообразующие факторы и климаты. Внутренние воды суши. Зональные природные комплексы Земли. Мировой океан, его роль в жизни людей. Катастрофические явления природного характера.

Материки, океаны и страны. Основные черты рельефа, климата и внутренних вод Африки, Австралии, Северной и Южной Америки, Антарктиды, Евразии и определяющие их факторы. Зональные природные комплексы материков. Население материков. Природные ресурсы и их использование. Изменение природы под влиянием хозяйственной деятельности человека.

Океаны Земли. Особенности природы, природные богатства, хозяйственное освоение Северного Ледовитого, Атлантического, Индийского и Тихого океанов. Охрана природы.

Историко-культурные районы мира. Памятники природного и культурного наследия человечества.

Многообразие стран, их основные типы. Столицы и крупные города. Комплексная географическая характеристика стран (по выбору): географическое положение, население, особенности природы и хозяйства, памятники культуры.

География России

Особенности географического положения России

Географическое положение России. Территория и акватория. Государственная территория России. Географическое положение страны, его виды. Особенности географического положения России, его сравнение с географическим положением других государств. Географическое положение России как фактор развития её хозяйства.

Границы России. Государственные границы России, их виды, значение. Морские и сухопутные границы, воздушное пространство и пространство недр, континентальный шельф и экономическая зона Российской Федерации.

Россия на карте часовых поясов. Местное, поясное, декретное, летнее время: роль в хозяйстве и жизни людей. Определение поясного времени для разных городов России.

История освоения и изучения территории России. Формирование и освоение государственной территории России. Выявление изменений границ страны на разных исторических этапах.

Современное административно-территориальное устройство страны. Федеративное устройство страны. Субъекты Российской Федерации, их равноправие и разнообразие. Федеральные округа.

Природа России

Природные условия и ресурсы России. Природные условия и природные ресурсы. Природно-ресурсный капитал и экологический потенциал России. Оценка и проблемы рационального использования природных ресурсов. Основные ресурсные базы. Группировка отраслей по их связи с природными ресурсами. Сравнение природно-ресурсного капитала различных районов России.

Геологическое строение, рельеф и полезные ископаемые. Основные этапы формирования земной коры на территории России. Особенности геологического строения России: основные тектонические структуры. Основные формы рельефа и особенности их распространения на территории России. Выявление зависимости между тектоническим строением, рельефом и размещением основных групп полезных ископаемых.

Влияние внутренних и внешних процессов на формирование рельефа. Современные процессы, формирующие рельеф. Области современного горообразования, землетрясений и вулканизма. Древнее и современное оледенения. Стихийные природные явления. Минеральные ресурсы страны и проблемы их рационального использования. Изменение рельефа под влиянием деятельности человека. Изучение закономерностей формирования рельефа и его современного развития на примере своего региона и своей местности.

Климат и климатические ресурсы. Факторы, определяющие климат России: влияние географической широты, подстилающей поверхности, циркуляции воздушных масс. Определение по картам закономерностей распределения солнечной радиации, средних температур января и июля, годового количества осадков, испаряемости по территории страны. Климатические пояса и типы климатов России. Определение по синоптической карте особенностей погоды для различных пунктов. Составление прогноза погоды.

Изменение климата под влиянием естественных факторов. Влияние климата на быт человека, его жилище, одежду, способы передвижения, здоровье. Способы адаптации человека к разнообразным климатическим условиям на территории страны. Климат и хозяйственная деятельность людей. Оценка основных климатических показателей одного из регионов страны для характеристики условий жизни и хозяйственной деятельности населения.

Опасные и неблагоприятные климатические явления. Методы изучения и прогнозирования климатических явлений. Определение особенностей климата своего региона.

Внутренние воды и водные ресурсы. Виды вод суши на территории страны. Распределение рек по бассейнам океанов. Главные речные системы России. Выявление зависимости между режимом, характером течения рек, рельефом и климатом. Характеристика крупнейших рек страны. Опасные явления, связанные с водами (паводки, наводнения, лавины, сели), их предупреждение. Роль рек в жизни населения и развитии хозяйства России. Составление характеристики одной из рек с использованием тематических карт и климатограмм, определение возможностей её хозяйственного использования.

Крупнейшие озёра, их происхождение. Болота. Подземные воды. Ледники. Многолетняя мерзлота. Объяснение закономерностей размещения разных видов вод суши и связанных с ними опасных природных явлений на территории страны.

Неравномерность распределения водных ресурсов. Рост их потребления и загрязнения. Пути сохранения качества водных ресурсов. Оценка обеспеченности водными ресурсами крупных регионов России. Внутренние воды и водные ресурсы своего региона и своей местности.

Почва и почвенные ресурсы. Почва — особый компонент природы. Факторы образования почв. Основные типы почв, их свойства, различия в плодородии. Размещение основных типов почв на территории России.

Почва — национальное богатство. Почвенные ресурсы России. Изменение почв в ходе их хозяйственного использования. Меры по сохранению плодородия почв: мелиорация земель, борьба с эрозией почв и их загрязнением. Знакомство с образцами почв своей местности, выявление их свойств и особенностей хозяйственного использования.

Растительный и животный мир. Биологические ресурсы. Растительный и животный мир России: видовое разнообразие, факторы, его определяющие. Составление прогноза изменений растительного и животного мира при заданных условиях изменения других компонентов природного комплекса. Биологические ресурсы, их рациональное использование. Меры по охране растительного и животного мира. Растительный и животный мир своего региона и своей местности.

Природно-хозяйственные зоны. Природно-хозяйственные зоны России: взаимосвязь и взаимообусловленность их компонентов. Характеристика арктических пустынь, тундр и лесотундр, лесов, лесостепей и степей, полупустынь и пустынь. Анализ физической карты

и карт компонентов природы для установления взаимосвязей между ними в разных природных зонах.

Природные ресурсы зон, их использование, экологические проблемы. Заповедники. Высотная поясность. Особо охраняемые природные территории России. Памятники Всемирного природного наследия.

Население России

Численность населения России. Численность населения России в сравнении с другими государствами. Особенности воспроизводства российского населения на рубеже XX—XXI вв. Основные показатели, характеризующие население страны и её отдельных территорий. Прогнозирование изменения численности населения России и её отдельных территорий.

Половой и возрастной состав населения страны. Своеобразие полового и возрастного состава населения России и определяющие его факторы. Средняя прогнозируемая продолжительность жизни мужского и женского населения России.

Народы и религии России. Россия — многонациональное государство. Многонациональность как специфический фактор формирования и развития России. Определение по статистическим материалам крупнейших по численности народов России. Определение по карте особенностей размещения народов России, сопоставление с политико-административным делением РФ. Использование географических знаний для анализа территориальных аспектов межнациональных отношений. Языковой состав населения. География религий.

Особенности размещения населения России. Географические особенности размещения населения: их обусловленность природными, историческими и социально-экономическими факторами. Основная полоса расселения. Городское и сельское население. Крупнейшие города и городские агломерации, их роль в жизни страны. Сельская местность, сельские поселения. Определение и сравнение показателей соотношения городского и сельского населения в разных частях страны по статистическим данным. Выявление закономерностей в размещении населения России.

Миграции населения России. Направления и типы миграции на территории страны. Причины миграций и основные направления миграционных потоков на разных этапах развития страны. Определение по статистическим материалам показателей миграционного прироста для отдельных территорий России.

Человеческий капитал страны. Понятие человеческого капитала. Трудовые ресурсы и экономически активное население России. Неравномерность распределения трудоспособного населения по территории страны. Географические различия в уровне

занятости и уровне жизни населения России, факторы, их определяющие. Качество населения.

Хозяйство России

Особенности хозяйства России. Отраслевая структура, функциональная и территориальная структуры хозяйства страны, факторы их формирования и развития. Экономико-географическое положение России как фактор развития её хозяйства. Анализ экономических карт для определения типов территориальной структуры хозяйства.

Производственный капитал. Понятие производственного капитала. Распределение производственного капитала по территории страны. Общие особенности географии хозяйства России: основная зона хозяйственного освоения и зона Севера, их особенности и проблемы. Условия и факторы размещения предприятий. Важнейшие межотраслевые комплексы и отрасли.

Топливо-энергетический комплекс (ТЭК). Состав, место и значение в хозяйстве. Нефтяная, газовая, угольная промышленность: география основных современных и перспективных районов добычи, систем трубопроводов. Электроэнергетика: типы электростанций, их особенности и доля в производстве электроэнергии. Энергосистемы. ТЭК и охрана окружающей среды. Составление характеристики одного из нефтяных и угольных бассейнов по картам и статистическим материалам.

Машиностроение. Состав, место и значение в хозяйстве. Факторы размещения машиностроительных предприятий. География важнейших отраслей: основные районы и центры. Машиностроение и охрана окружающей среды. Определение главных районов размещения отраслей трудоёмкого и металлоёмкого машиностроения по картам.

Металлургия. Состав, место и значение в хозяйстве. Чёрная и цветная металлургия: факторы размещения предприятий. География металлургии чёрных, лёгких и тяжёлых цветных металлов: основные районы и центры. Металлургия и охрана окружающей среды.

Химическая промышленность. Состав, место и значение в хозяйстве. Факторы размещения предприятий. География важнейших отраслей: основные районы и химические комплексы. Химическая промышленность и охрана окружающей среды.

Лёгкая промышленность. Состав, место и значение в хозяйстве. Факторы размещения предприятий. География важнейших отраслей: основные районы и лесоперерабатывающие комплексы. Лесная промышленность и охрана окружающей среды.

Агропромышленный комплекс. Состав, место и значение в хозяйстве. Сельское хозяйство. Состав, место и значение в хозяйстве, отличия от других отраслей хозяйства.

Земельные ресурсы и сельскохозяйственные угодья, их структура. Земледелие и животноводство: география основных отраслей. Определение по картам и эколого-климатическим показателям основных районов выращивания зерновых и технических культур, главных районов животноводства.

Сельское хозяйство и охрана окружающей среды. Пищевая промышленность. Состав, место и значение в хозяйстве. Факторы размещения предприятий. География важнейших отраслей: основные районы и центры. Пищевая промышленность и охрана окружающей среды. Лёгкая промышленность. Состав, место и значение в хозяйстве. Факторы размещения предприятий. География важнейших отраслей: основные районы и центры. Лёгкая промышленность и охрана окружающей среды.

Сфера услуг (инфраструктурный комплекс). Состав, место и значение в хозяйстве. Транспорт и связь. Состав, место и значение в хозяйстве. География отдельных видов транспорта и связи: основные транспортные пути и линии связи, крупнейшие транспортные узлы. Транспорт и охрана окружающей среды. География науки. Состав, место и значение в хозяйстве, основные районы, центры, города науки. Социальная сфера: географические различия в уровне развития и качестве жизни населения.

Районы России

Природно-хозяйственное районирование России. Принципы и виды природно-хозяйственного районирования страны. Анализ разных видов районирования России.

Крупные регионы и районы России.

Регионы России: Западный и Восточный.

Районы России: Европейский Север, Центральная Россия, Европейский Юг, Поволжье, Урал, Западная Сибирь, Восточная Сибирь, Дальний Восток.

Характеристика регионов и районов. Состав, особенности географического положения, его влияние на природу, хозяйство и жизнь населения. Специфика природы: геологическое строение и рельеф, климат, природные зоны, природные ресурсы.

Население: численность, естественный прирост и миграции, специфика расселения, национальный состав, традиции и культура. Города. Качество жизни населения.

Место и роль района, региона в социально-экономическом развитии страны. География важнейших отраслей хозяйства, особенности его территориальной организации. Географические аспекты основных экономических, социальных и экологических проблем района, региона. Внутренние природно-хозяйственные различия. Сравнение географического положения регионов и районов, его влияния на природу, жизнь людей и хозяйство. Выявление и анализ условий для развития хозяйства регионов,

районов. Анализ взаимодействия природы и человека на примере одной из территорий региона.

Россия в современном мире

Россия в системе международного географического разделения труда. Взаимосвязи России с другими странами мира. Объекты Всемирного природного и культурного наследия в России.

2.2.2.8. Математика. Алгебра. Геометрия

Натуральные числа. Натуральный ряд. Десятичная система счисления. Арифметические действия с натуральными числами. Свойства арифметических действий. Степень с натуральным показателем.

Числовые выражения, значение числового выражения. Порядок действий в числовых выражениях, использование скобок. Решение текстовых задач арифметическими способами.

Делители и кратные. Свойства и признаки делимости. Простые и составные числа. Разложение натурального числа на простые множители. Деление с остатком.

Дроби. Обыкновенные дроби. Основное свойство дроби. Сравнение обыкновенных дробей. Арифметические действия с обыкновенными дробями. Нахождение части от целого и целого по его части.

Десятичные дроби. Сравнение десятичных дробей. Арифметические действия с десятичными дробями. Представление десятичной дроби в виде обыкновенной дроби и обыкновенной в виде десятичной.

Проценты; нахождение процентов от величины и величины по её процентам. Отношение; выражение отношения в процентах. Пропорция; основное свойство пропорции.

Решение текстовых задач арифметическими способами.

Рациональные числа. Положительные и отрицательные числа, модуль числа. Множество целых чисел. Множество рациональных чисел; рациональное число как отношение m/n , где m — целое число, а n — натуральное. Сравнение рациональных чисел. Арифметические действия с рациональными числами. Свойства арифметических действий. Степень с целым показателем.

Действительные числа. Квадратный корень из числа. Корень третьей степени.

Понятие об иррациональном числе. Иррациональность числа и несоизмеримость стороны и диагонали квадрата. Десятичные приближения иррациональных чисел.

Множество действительных чисел; представление действительных чисел бесконечными десятичными дробями. Сравнение действительных чисел.

Координатная прямая. Изображение чисел точками координатной прямой. Числовые промежутки.

Измерения, приближения, оценки. Размеры объектов окружающего мира (отэлементарных частиц до Вселенной), длительность процессов в окружающем мире. Выделение множителя — степени десяти в записи числа.

Приближённое значение величины, точность приближения. Округление натуральных чисел и десятичных дробей. Прикидка и оценка результатов вычислений.

Алгебраические выражения. Буквенные выражения (выражения с переменными). Числовое значение буквенного выражения. Допустимые значения переменных. Подстановка выражений вместо переменных. Преобразование буквенных выражений на основе свойств арифметических действий. Равенство буквенных выражений. Тождество.

Степень с натуральным показателем и её свойства. Одночлены и многочлены. Степень многочлена. Сложение, вычитание, умножение многочленов. Формулы сокращённого умножения: квадрат суммы и квадрат разности. Формула разности квадратов. Преобразование целого выражения в многочлен. Разложение многочленов на множители. Многочлены с одной переменной. Корень многочлена. Квадратный трёхчлен; разложение квадратного трёхчлена на множители.

Алгебраическая дробь. Основное свойство алгебраической дроби. Сложение, вычитание, умножение, деление алгебраических дробей. Степень с целым показателем и её свойства.

Рациональные выражения и их преобразования. Доказательство тождеств.

Квадратные корни. Свойства арифметических квадратных корней и их применение к преобразованию числовых выражений и вычислениям.

Уравнения. Уравнение с одной переменной. Корень уравнения. Свойства числовых равенств. Равносильность уравнений.

Линейное уравнение. Квадратное уравнение: формула корней квадратного уравнения. Теорема Виета. Решение уравнений, сводящихся к линейным и квадратным. Примеры решения уравнений третьей и четвёртой степеней. Решение дробно-рациональных уравнений.

Уравнение с двумя переменными. Линейное уравнение с двумя переменными, примеры решения уравнений в целых числах.

Система уравнений с двумя переменными. Равносильность систем. Системы двух линейных уравнений с двумя переменными; решение подстановкой и сложением. Примеры решения систем нелинейных уравнений с двумя переменными.

Решение текстовых задач алгебраическим способом.

Декартовы координаты на плоскости. Графическая интерпретация уравнения с двумя переменными. График линейного уравнения с двумя переменными; угловой коэффициент прямой; условие параллельности прямых. Графики простейших нелинейных уравнений: парабола, гипербола, окружность. Графическая интерпретация систем уравнений с двумя переменными.

Неравенства. Числовые неравенства и их свойства.

Неравенство с одной переменной. Равносильность неравенств. Линейные неравенства с одной переменной. Квадратные неравенства. Системы неравенств с одной переменной.

Функции. Примеры зависимостей; прямая пропорциональность; обратная пропорциональность. Задание зависимостей формулами; вычисления по формулам. Зависимости между величинами. Примеры графиков зависимостей, отражающих реальные процессы.

Числовые функции. Понятие функции, область применения и область значения функции. Способы задания функции. График функции. Свойства функции, их отражение на графике. Функции, описывающие прямую и обратную пропорциональные зависимости, их графики и свойства. Линейная функция, её график и свойства. Квадратичная функция, её график и свойства. Степенные функции с натуральными показателями 2 и 3, их графики и свойства. Графики функций

Числовые последовательности. Понятие числовой последовательности. Задание последовательности рекуррентной формулой и формулой n -го члена.

Арифметическая и геометрическая прогрессии. Формулы n -го члена арифметической и геометрической прогрессий, суммы первых n -членов. Изображение членов арифметической и геометрической прогрессий точками координатной плоскости. Линейный и экспоненциальный рост. Сложные проценты.

Описательная статистика. Представление данных в виде таблиц, диаграмм, графиков. Случайная изменчивость. Статистические характеристики набора данных: среднее арифметическое, медиана, наибольшее и наименьшее значения, размах. Представление о выборочном исследовании.

Случайные события и вероятность. Понятие о случайном опыте и случайном событии. Частота случайного события. Статистический подход к понятию вероятности. Вероятности противоположных событий. Достоверные и невозможные события. Равновозможность событий. Классическое определение вероятности.

Комбинаторика. Решение комбинаторных задач перебором вариантов. Комбинаторное правило умножения. Перестановки и факториал.

Наглядная геометрия. Наглядные представления о фигурах на плоскости: прямая, отрезок, луч, угол, ломаная, многоугольник, окружность, круг. Четырёхугольник, прямоугольник, квадрат. Треугольник, виды треугольников. Правильные многоугольники. Взаимное расположение двух прямых, двух окружностей, прямой и окружности. Изображение геометрических фигур и их конфигураций.

Длина отрезка, ломаной. Периметр многоугольника. Единицы измерения длины. Измерение длины отрезка, построение отрезка заданной длины.

Виды углов. Градусная мера угла. Измерение и построение углов с помощью транспортира. Биссектриса угла.

Понятие площади фигуры; единицы измерения площади. Площадь прямоугольника, квадрата. Приближённое измерение площади фигур на клетчатой бумаге. Равновеликие фигуры. Разрезание и составление геометрических фигур.

Наглядные представления о пространственных фигурах: куб, параллелепипед, призма, пирамида, шар, сфера, конус, цилиндр. Изображение пространственных фигур. Примеры сечений. Многогранники. Правильные многогранники. Примеры развёрток многогранников, цилиндра и конуса. Изготовление моделей пространственных фигур.

Понятие объёма; единицы объёма. Объём прямоугольного параллелепипеда, куба.

Понятие о равенстве фигур. Центральная, осевая и зеркальная симметрии. Изображение симметричных фигур.

Геометрические фигуры. Прямые и углы. Точка, прямая, плоскость. Отрезок, луч. Угол. Виды углов. Вертикальные и смежные углы. Биссектриса угла.

Параллельные и пересекающиеся прямые. Перпендикулярные прямые. Теоремы о параллельности и перпендикулярности прямых. Перпендикуляр и наклонная к прямой. Серединный перпендикуляр к отрезку.

Геометрическое место точек. Свойства биссектрисы угла и серединного перпендикуляра к отрезку.

Треугольник. Высота, медиана, биссектриса, средняя линия треугольника. Равнобедренные и равносторонние треугольники; свойства и признаки равнобедренного треугольника. Признаки равенства треугольников. Неравенство треугольника. Соотношения между сторонами и углами треугольника. Сумма углов треугольника. Внешние углы треугольника. Теорема Фалеса. Подобие треугольников. Признаки подобия треугольников. Теорема Пифагора. Синус, косинус, тангенс, котангенс острого угла прямоугольного треугольника и углов от 0 до 180° , приведение к острому углу. Решение прямоугольных треугольников. Основное тригонометрическое тождество. Формулы,

связывающие синус, косинус, тангенс, котангенс одного и того же угла. Решение треугольников: теорема косинусов и теорема синусов. Замечательные точки треугольника.

Четырёхугольник. Параллелограмм, его свойства и признаки. Прямоугольник, квадрат, ромб, их свойства и признаки. Трапеция, средняя линия трапеции.

Многоугольник. Выпуклые многоугольники. Сумма углов выпуклого многоугольника. Правильные многоугольники.

Окружность и круг. Дуга, хорда. Сектор, сегмент. Центральный угол, вписанный угол; величина вписанного угла. Взаимное расположение прямой и окружности, двух окружностей. Касательная и секущая к окружности, их свойства. Вписанные и описанные многоугольники. Окружность, вписанная в треугольник, и окружность, описанная около треугольника. Вписанные и описанные окружности правильного многоугольника.

Геометрические преобразования. Понятие о равенстве фигур. Понятие о движении: осевая и центральная симметрии, параллельный перенос, поворот. Понятие о подобии фигур и гомотетии.

Решение задач на вычисление, доказательство и построение с использованием свойств изученных фигур.

Измерение геометрических величин. Длина отрезка. Расстояние от точки до прямой. Расстояние между параллельными прямыми.

Периметр многоугольника.

Длина окружности, число π , длина дуги окружности.

Градусная мера угла, соответствие между величиной центрального угла и длиной дуги окружности.

Понятие площади плоских фигур. Равносоставленные и равновеликие фигуры. Площадь прямоугольника. Площади параллелограмма, треугольника и трапеции. Площадь многоугольника. Площадь круга и площадь сектора. Соотношение между площадями подобных фигур.

Решение задач на вычисление и доказательство с использованием изученных формул.

Координаты. Уравнение прямой. Координаты середины отрезка. Формула расстояния между двумя точками плоскости. Уравнение окружности.

Векторы. Длина (модуль) вектора. Равенство векторов. Коллинеарные векторы. Координаты вектора. Умножение вектора на число, сумма векторов, разложение вектора по двум неколлинеарным векторам. Скалярное произведение векторов.

Теоретико-множественные понятия. Множество, элемент множества. Задание множеств перечислением элементов, характеристическим свойством. Стандартные

обозначения числовых множеств. Пустое множество и его обозначение. Подмножество. Объединение и пересечение множеств.

Иллюстрация отношений между множествами с помощью диаграмм Эйлера—Венна.

Элементы логики. Определение. Аксиомы и теоремы. Доказательство. Доказательство от противного. Теорема, обратная данной. Пример и контрпример.

Понятие о равносильности, следовании, употребление логических связок *если..., то, в том и только в том случае*, логические связки *и, или*.

Математика в историческом развитии. История формирования понятия числа: натуральные числа, дроби, недостаточность рациональных чисел для геометрических измерений, иррациональные числа. Старинные системы записи чисел. Дроби в Вавилоне, Египте, Риме. Открытие десятичных дробей. Старинные системы мер. Десятичные дроби и метрическая система мер. Появление отрицательных чисел и нуля. Л. Магницкий. Л. Эйлер.

Зарождение алгебры в недрах арифметики. Ал-Хорезми. Рождение буквенной символики. П. Ферма. Ф. Виет. Р. Декарт. История вопроса о нахождении формул корней алгебраических уравнений, неразрешимость в радикалах уравнений степени, большей четырёх. Н. Тарталья, Дж. Кардано, Н. Х. Абель. Э. Галуа.

Изобретение метода координат, позволяющего переводить геометрические объекты на язык алгебры. Р. Декарт и П. Ферма. Примеры различных систем координат на плоскости.

Задача Леонардо Пизанского (Фибоначчи) о кроликах, числа Фибоначчи. Задача о шахматной доске.

Истоки теории вероятностей: страховое дело, азартные игры. П. Ферма и Б. Паскаль. Я. Бернулли. А. Н. Колмогоров.

От землемерия к геометрии. Пифагор и его школа. Фалес. Архимед. Построения с помощью циркуля и линейки. Построение правильных многоугольников. Трисекция угла. Квадратура круга. Удвоение куба. История числа π . Золотое сечение. «Начала» Евклида. Л. Эйлер. Н. И. Лобачевский. История пятого постулата. Софизм, парадоксы.

2.2.2.9. Информатика

Информация и способы её представления. Слово «информация» в обыденной речи. Информация как объект (данные) и как процесс (информирование). Термин «информация» (данные) в курсе информатики.

Описание информации при помощи текстов. *Язык. Письмо. Знак.* Алфавит. Символ («буква»). Расширенный алфавит русского языка (знаки препинания, цифры, пробел).

Количество слов данной длины в данном алфавите. Понятие «много информации» невозможно однозначно описать коротким текстом.

Разнообразие языков и алфавитов. Неполнота текстового описания мира. Литературные и научные тексты. Понятие о моделировании (в широком смысле) при восприятии мира человеком.

Кодирование текстов. Кодовая таблица. Представление текстов в компьютерах. Все данные в компьютере — тексты в двоичном алфавите. Двоичный алфавит. Азбука Морзе. Двоичные коды с фиксированной длиной кодового слова (8, 16, 32). Количество символов, представимых в таких кодах. Понятие о возможности записи любого текстового сообщения в двоичном виде.

Примеры кодов. Код КОИ-8. Представление о стандарте Юникод. Значение стандартов для ИКТ.

Знакомство с двоичной записью целых чисел. Запись натуральных чисел в пределах 256.

Нетекстовые (аудиовизуальные) данные (картины, устная речь, музыка, кино). Возможность дискретного (символьного) представления аудиовизуальных данных.

Понятие о необходимости количественного описания информации. *Размер (длина) текста как мера количества информации. Недостатки такого подхода с точки зрения формализации обыденного представления о количестве информации: не рассматривается вопрос «новизны» информации; не учитывается возможность описания одного явления различными текстами и зависимость от выбора алфавита и способа кодирования.*

Бит и байт — единицы размера двоичных текстов, производные единицы.

Понятие о носителях информации, используемых в ИКТ, их истории и перспективах развития.

Виды памяти современных компьютеров. Оперативная и внешняя память. Представление о характерных объёмах оперативной памяти современных компьютеров и внешних запоминающих устройств. Представление о темпах роста этих характеристик по мере развития ИКТ. Сетевое хранение данных.

Понятие файла. Типы файлов. Характерные размеры файлов различных типов — текстовых (страница печатного текста, «Война и Мир», БСЭ), видео, файлы данных космических наблюдений, файлы данных при математическом моделировании и др.

Основы алгоритмической культуры. Понятие исполнителя. Обстановка (среда обитания) исполнителя. Возможные состояния исполнителя. Допустимые действия исполнителя, система команд, конечность набора команд. Необходимость формального

описания возможных состояний алгоритма и обстановки, в которой он находится, а также действий исполнителя. Примеры исполнителей. Построение моделей реальных объектов и процессов в виде исполнителей.

Понятие алгоритма как описания поведения исполнителя при заданных начальных данных (начальной обстановке). Алгоритмический язык — формальный язык для записи алгоритмов. Программа — запись алгоритма на алгоритмическом языке. Непосредственное и программное управление исполнителем. Неветвящиеся (линейные) программы.

Утверждения (условия). Истинность утверждений. Логические значения, логические операции и логические выражения. Проверка истинности утверждений исполнителем.

Алгоритмические конструкции, связанные с проверкой условий: ветвление (условный оператор) и повторение (операторы цикла в форме «пока» и «для каждого»). Понятие вспомогательного алгоритма.

Понятие величины (переменной). Типы величин: целые, вещественные, символьные, строковые (литеральные), логические. Знакомство с табличными величинами (массивами).

Знакомство с графами, деревьями, списками, символьными строками.

Понятие о методах разработки программ (пошаговое выполнение, отладка, тестирование).

Использование программных систем и сервисов. Устройство компьютера. Основные компоненты современного компьютера. Процессор, оперативная память, внешние запоминающие устройства, средства коммуникации, монитор. Гигиенические, эргономические и технические условия эксплуатации средств ИКТ.

Компьютерные вирусы. Антивирусная профилактика.

Файл. Каталог (директория). Файловая система. Основные операции при работе с файлами: создать файл, удалить файл, скопировать файл. Оперирование компьютерными информационными объектами в наглядно-графической форме: создание, именование, сохранение, удаление объектов, организация их семейств.

Архивирование и разархивирование.

Обработка текстов. Текстовый редактор. Создание структурированного текста. Проверка правописания, словари. Ссылки. Выделение изменений. Включение в текст графических и иных информационных объектов. Деловая переписка, учебная публикация, коллективная работа.

Динамические (электронные) таблицы. Использование формул. Составление таблиц. Построение графиков и диаграмм. Понятие о сортировке (упорядочивании) данных.

Гипертекст. Браузеры. Компьютерные энциклопедии и компьютерные словари. Средства поиска информации.

Работа в информационном пространстве. Получение, передача, сохранение, преобразование и использование информации. Необходимость применения компьютеров для обработки информации. Роль информации и ИКТ в жизни человека и общества. Основные этапы развития информационной среды.

Получение информации. Представление о задаче поиска информации в файловой системе, базе данных, Интернете. Запросы по одному и нескольким признакам. Решение информационно-поисковых задач. Поисковые машины.

Постановка вопроса о достоверности полученной информации, о её подкреплённости доказательствами. Знакомство с возможными подходами к оценке достоверности информации (оценка надёжности источника, сравнение данных из разных источников и в разные моменты времени и т. п.).

Передача информации. Источник и приёмник информации. Основные понятия, связанные с передачей информации (канал связи, скорость передачи информации по каналу связи, пропускная способность канала связи).

Организация взаимодействия в информационной среде: электронная переписка, чат, форум, телеконференция, сайт.

Понятие модели объекта, процесса или явления. Математическая (компьютерная) модель. Её отличия от словесного (литературного) описания объекта или процесса.

Примерная схема использования математических (компьютерных) моделей при решении научно-технических задач: построение математической модели, её программная реализация, проведение компьютерного эксперимента, анализ его результатов.

Личная информация. Основные средства защиты личной информации, предусмотренные компьютерными технологиями. Организация личного информационного пространства.

Примеры применения ИКТ: связь, информационные услуги, научно-технические исследования, управление и проектирование, анализ данных, образование (дистанционное обучение, образовательные источники).

Тенденции развития ИКТ (суперкомпьютеры, мобильные вычислительные устройства).

Стандарты в сфере информатики и ИКТ. Право в информационной сфере. Базовые представления о правовых аспектах использования компьютерных программ и работы в сети Интернет.

2.2.2.10..Физика

Физика и физические методы изучения природы

Физика — наука о природе. Наблюдение и описание физических явлений. Измерение физических величин. Международная система единиц. Научный метод познания. Наука и техника.

Механические явления. Кинематика

Механическое движение. Траектория. Путь — скалярная величина. Скорость — векторная величина. Модуль вектора скорости. Равномерное прямолинейное движение. Относительность механического движения. Графики зависимости пути и модуля скорости от времени движения.

Ускорение — векторная величина. Равноускоренное прямолинейное движение. Графики зависимости пути и модуля скорости равноускоренного прямолинейного движения от времени движения. Равномерное движение по окружности. Центробежное ускорение.

Динамика

Инерция. Инертность тел. Первый закон Ньютона. Взаимодействие тел. Масса — скалярная величина. Плотность вещества. Сила — векторная величина. Второй закон Ньютона. Третий закон Ньютона. Движение и силы.

Сила упругости. Сила трения. Сила тяжести. Закон всемирного тяготения. Центр тяжести.

Давление. Атмосферное давление. Закон Паскаля. Закон Архимеда. Условие плавания тел.

Условия равновесия твёрдого тела.

Законы сохранения импульса и механической энергии. Механические колебания и волны

Импульс. Закон сохранения импульса. Реактивное движение.

Кинетическая энергия. Работа. Потенциальная энергия. Мощность. Закон сохранения механической энергии. Простые механизмы. Коэффициент полезного действия (КПД). Возобновляемые источники энергии.

Механические колебания. Резонанс. Механические волны. Звук. Использование колебаний в технике.

Строение и свойства вещества

Строение вещества. Опыты, доказывающие атомное строение вещества. Тепловое движение и взаимодействие частиц вещества. Агрегатные состояния вещества. Свойства газов, жидкостей и твёрдых тел.

Тепловые явления

Тепловое равновесие. Температура. Внутренняя энергия. Работа и теплопередача. Виды теплопередачи. Количество теплоты. Испарение и конденсация. Кипение. Влажность воздуха. Плавление и кристаллизация. Закон сохранения энергии в тепловых процессах.

Преобразования энергии в тепловых машинах. КПД тепловой машины. Экологические проблемы теплоэнергетики.

Электрические явления

Электризация тел. Электрический заряд. Два вида электрических зарядов. Закон сохранения электрического заряда. Электрическое поле. Напряжение. Конденсатор. Энергия электрического поля.

Постоянный электрический ток. Сила тока. Электрическое сопротивление. Электрическое напряжение. Проводники, диэлектрики и полупроводники. Закон Ома для участка электрической цепи. Работа и мощность электрического тока. Закон Джоуля—Ленца. Правила безопасности при работе с источниками электрического тока.

Магнитные явления

Постоянные магниты. Взаимодействие магнитов. Магнитное поле. Магнитное поле тока. Действие магнитного поля на проводник с током.

Электродвигатель постоянного тока.

Электромагнитная индукция. Электродвигатель. Трансформатор.

Электромагнитные колебания и волны

Электромагнитные колебания. Электромагнитные волны. Влияние электромагнитных излучений на живые организмы.

Принципы радиосвязи и телевидения.

Свет — электромагнитная волна. Прямолинейное распространение света. Отражение и преломление света. Плоское зеркало. Линзы. Фокусное расстояние и оптическая сила линзы. Оптические приборы. Дисперсия света.

Квантовые явления

Строение атома. Планетарная модель атома. Квантовые постулаты Бора. Линейчатые спектры. Атомное ядро. Состав атомного ядра. Ядерные силы. Дефект масс. Энергия связи атомных ядер. Радиоактивность. Методы регистрации ядерных излучений. Ядерные реакции. Ядерный реактор. Термоядерные реакции.

Влияние радиоактивных излучений на живые организмы. Экологические проблемы, возникающие при использовании атомных электростанций.

Строение и эволюция Вселенной

Геоцентрическая и гелиоцентрическая системы мира. Физическая природа небесных тел Солнечной системы. Происхождение Солнечной системы. Физическая природа Солнца и звёзд. Строение Вселенной. Эволюция Вселенной.

2.2.2.11.Биология

Живые организмы

Биология как наука. Роль биологии в практической деятельности людей. Разнообразие организмов. Отличительные признаки представителей разных царств живой природы. Методы изучения живых организмов: наблюдение, измерение, эксперимент. Клеточное строение организмов.

Правила работы в кабинете биологии, с биологическими приборами и инструментами.

Бактерии. Многообразие бактерий. Роль бактерий в природе и жизни человека. Бактерии — возбудители заболеваний. Меры профилактики заболеваний, вызываемых бактериями.

Грибы. Многообразие грибов, их роль в природе и жизни человека. Съедобные и ядовитые грибы. Оказание приёмов первой помощи при отравлении грибами.

Лишайники. Роль лишайников в природе и жизни человека.

Вирусы — неклеточные формы. Заболевания, вызываемые вирусами. Меры профилактики заболеваний.

Растения. Клетки, ткани и органы растений. Процессы жизнедеятельности: обмен веществ и превращение энергии, питание, фотосинтез, дыхание, удаление продуктов обмена, транспорт веществ. Регуляция процессов жизнедеятельности. Движения. Рост, развитие и размножение. Многообразие растений, принципы их классификации. Водоросли, мхи, папоротники, голосеменные и покрытосеменные растения. Значение растений в природе и жизни человека. Важнейшие сельскохозяйственные культуры. Ядовитые растения. Охрана редких и исчезающих видов растений. Основные растительные сообщества. Усложнение растений в процессе эволюции.

Животные. Строение животных. Процессы жизнедеятельности и их регуляция у животных. Размножение, рост и развитие. Поведение. Раздражимость. Рефлексы. Инстинкты. Многообразие (типы, классы хордовых) животных, их роль в природе и жизни человека. Сельскохозяйственные и домашние животные. Профилактика заболеваний, вызываемых животными. Усложнение животных в процессе эволюции. Приспособления к различным средам обитания. Охрана редких и исчезающих видов животных.

Человек и его здоровье

Человек и окружающая среда. Природная и социальная среда обитания человека. Защита среды обитания человека.

Общие сведения об организме человека. Место человека в системе органического мира. Черты сходства и различий человека и животных. Строение организма человека: клетки, ткани, органы, системы органов. Методы изучения организма человека.

Опора и движение. Опорно-двигательная система. Профилактика травматизма. Значение физических упражнений и культуры труда для формирования скелета и мускулатуры. Первая помощь при травмах опорно-двигательной системы.

Транспорт веществ. Внутренняя среда организма, значение её постоянства. Кровеносная и лимфатическая системы. Кровь. Группы крови. Лимфа. Переливание крови. Иммуитет. Антитела. Аллергические реакции. Предупредительные прививки. Лечебные сыворотки. Строение и работа сердца. Кровяное давление и пульс. Приёмы оказания первой помощи при кровотечениях.

Дыхание. Дыхательная система. Строение органов дыхания. Регуляция дыхания. Газообмен в лёгких и тканях. Гигиена органов дыхания. Заболевания органов дыхания и их предупреждение. Приёмы оказания первой помощи при отравлении угарным газом, спасении утопающего. Инфекционные заболевания и меры их профилактики. Вред табакокурения.

Питание. Пищеварение. Пищеварительная система. Нарушения работы пищеварительной системы и их профилактика.

Обмен веществ и превращения энергии в организме. Пластический и энергетический обмен. Обмен воды, минеральных солей, белков, углеводов и жиров. Витамины. Рациональное питание. Нормы и режим питания.

Покровы тела. Строение и функции кожи. Роль кожи в терморегуляции. Уход за кожей, волосами, ногтями. Приёмы оказания первой помощи при травмах, ожогах, обморожениях и их профилактика. Закаливание организма.

Выделение. Строение и функции выделительной системы. Заболевания органов мочевыделительной системы и их предупреждение.

Размножение и развитие. Половые железы и половые клетки. Половое созревание. Инфекции, передающиеся половым путём, их профилактика. ВИЧ-инфекция и её профилактика. Наследственные заболевания. Медикогенетическое консультирование. Оплодотворение, внутриутробное развитие. Беременность. Вредное влияние на развитие организма курения, употребления алкоголя, наркотиков. Роды. Развитие после рождения.

Органы чувств. Строение и функции органов зрения и слуха. Нарушения зрения и слуха, их предупреждение. Вестибулярный аппарат. Мышечное и кожное чувства. Обоняние. Вкус.

Нейрогуморальная регуляция процессов жизнедеятельности организма. Нервная система. Рефлекс и рефлекторная дуга. Эндокринная система. Гормоны, механизмы их действия на клетки. Нарушения деятельности нервной и эндокринной систем и их предупреждение.

Поведение и психика человека. Безусловные рефлексы и инстинкты. Условные рефлексы. Особенности поведения человека. Речь. Мышление. Внимание. Память. Эмоции и чувства. Сон. Темперамент и характер. Способности и одарённость. Межличностные отношения. Роль обучения и воспитания в развитии поведения и психики человека.

Здоровый образ жизни. Соблюдение санитарно-гигиенических норм и правил здорового образа жизни. Укрепление здоровья: аутотренинг, закаливание, двигательная активность. Влияние физических упражнений на органы и системы органов. Факторы риска: стрессы, гиподинамия, переутомление, переохлаждение. Вредные и полезные привычки, их влияние на состояние здоровья.

Общие биологические закономерности

Отличительные признаки живых организмов. Особенности химического состава живых организмов: неорганические и органические вещества, их роль в организме.

Клеточное строение организмов. Строение клетки: ядро, клеточная оболочка, плазматическая мембрана, цитоплазма, пластиды, митохондрии, вакуоли. Хромосомы. Многообразие клеток.

Обмен веществ и превращения энергии — признак живых организмов. Роль питания, дыхания, транспорта веществ, удаления продуктов обмена в жизнедеятельности клетки и организма.

Рост и развитие организмов. Размножение. Бесполое и половое размножение. Половые клетки. Оплодотворение.

Наследственность и изменчивость — свойства организмов. Наследственная и ненаследственная изменчивость.

Система и эволюция органического мира. Вид — основная систематическая единица. Признаки вида. Ч. Дарвин — основоположник учения об эволюции. Движущие виды эволюции: наследственная изменчивость, борьба за существование, естественный отбор. Результаты эволюции: многообразие видов, приспособленность организмов к среде обитания.

Взаимосвязи организмов и окружающей среды. Среда — источник веществ, энергии и информации. Влияние экологических факторов на организмы. Экосистемная организация живой природы. Экосистема. Взаимодействия разных видов в экосистеме (конкуренция, хищничество, симбиоз, паразитизм). Пищевые связи в экосистеме. Круговорот веществ и превращения энергии. Биосфера — глобальная экосистема. В. И. Вернадский — основоположник учения о биосфере. Границы биосферы. Распространение и роль живого вещества в биосфере. Роль человека в биосфере. Экологические проблемы. Последствия деятельности человека в экосистемах.

2.2.2.12.Химия

Основные понятия химии (уровень атомно-молекулярных представлений)

Предмет химии. Методы познания в химии: наблюдение, эксперимент, измерение. Источники химической информации: химическая литература, Интернет.

Чистые вещества и смеси. Очистка веществ. Простые и сложные вещества. Металлы и неметаллы. Химический элемент, атом, молекула. Знаки химических элементов. Химическая формула. Валентность химических элементов. Составление формул бинарных соединений по валентности атомов химических элементов и определение валентности атомов химических элементов по формулам бинарных соединений. Относительная атомная масса. Относительная молекулярная масса.

Физические явления и химические реакции. Признаки и условия протекания химических реакций. Закон сохранения массы веществ при химических реакциях. Химические уравнения.

Основные классы неорганических соединений. Номенклатура неорганических веществ. Оксиды. Оксиды металлов и неметаллов. Вода. Очистка воды. Аэрация воды. Взаимодействие воды с оксидами металлов и неметаллов. Кислоты, классификация и свойства: взаимодействие с металлами, оксидами металлов. Основания, классификация и свойства: взаимодействие с оксидами неметаллов, кислотами. Амфотерность. Кислотно-основные индикаторы. Соли. Средние соли. Взаимодействие солей с металлами, кислотами, щелочами. Связь между основными классами неорганических соединений.

Первоначальные представления о естественных семействах (группах) химических элементов: щелочные металлы, галогены.

Периодический закон и периодическая система химических элементов Д. И. Менделеева. Строение вещества

Периодический закон. История открытия периодического закона. Значение периодического закона для развития науки.

Периодическая система как естественно-научная классификация химических элементов. Табличная форма представления классификации химических элементов. Структура таблицы «Периодическая система химических элементов Д. И. Менделеева». Физический смысл порядкового (атомного) номера, номера периода и номера группы (для элементов А-групп).

Строение атома: ядро и электронная оболочка. Состав атомных ядер: протоны и нейтроны. Изотопы. Заряд атомного ядра, массовое число и относительная атомная масса. Электронная оболочка атома. Электронные слои атомов элементов малых периодов.

Химическая связь. Электроотрицательность атомов. Ковалентная неполярная и полярная связь. Ионная связь. Валентность, степень окисления, заряд иона.

Многообразие химических реакций

Классификация химических реакций: реакции соединения, разложения, замещения, обмена, экзотермические, эндотермические, окислительно-восстановительные, необратимые, обратимые.

Скорость химических реакций. Факторы, влияющие на скорость химических реакций.

Растворы. Электролитическая диссоциация. Электролиты и неэлектролиты. Катионы и анионы. Диссоциация солей, кислот и оснований в водных растворах. Реакции ионного обмена в растворах электролитов.

Многообразие веществ

Общая характеристика неметаллов на основе их положения в периодической системе. Закономерности изменения физических и химических свойств неметаллов — простых веществ, их водородных соединений, высших оксидов и кислородсодержащих кислот на примере элементов второго и третьего периодов.

Общая характеристика металлов на основе их положения в периодической системе. Закономерности изменения физических и химических свойств металлов — простых веществ, их оксидов и гидроксидов на примере элементов второго и третьего периодов.

Экспериментальная химия

На изучение этого раздела не выделяется конкретное время, поскольку химический эксперимент является обязательной составной частью каждого из разделов программы. Разделение лабораторного эксперимента на практические занятия и лабораторные опыты и уточнение их содержания проводятся авторами рабочих программ по химии для основной школы. Вариант конкретизации химического эксперимента и распределения его по учебным темам приведён в примерном тематическом планировании.

2.2.2.13.Изобразительное искусство

Роль искусства и художественной деятельности человека в развитии культуры. Истоки и смысл искусства. Искусство и мировоззрение. Народное традиционное искусство. Роль изобразительной символики и традиционных образов в развитии культуры. Исторические эпохи и художественные стили. Целостность визуального образа культуры.

Роль художественной деятельности человека в освоении мира. Выражение в произведениях искусства представлений о мире, явлениях жизни и природы. Отражение в искусстве изменчивости эстетического образа человека в разные исторические эпохи. Храмовая живопись и зодчество. Художественно-эстетическое значение исторических памятников. Роль визуально-пространственных искусств в формировании образа Родины.

Художественный диалог культур. Пространственно-визуальное искусство разных исторических эпох и народов. Особенности средств выразительности в художественных культурах народов Запада и Востока. Основные художественные стили и направления в искусстве. Великие мастера русского и европейского искусства. Крупнейшие художественные музеи мира.

Роль искусства в создании материальной среды жизни человека. Роль искусства в организации предметно-пространственной среды жизни человека.

Искусство в современном мире. Изобразительное искусство, архитектура, дизайн в современном мире. Изобразительная природа визуальных искусств, их роль в современном мире. Роль музея в современной культуре.

Духовно-нравственные проблемы жизни и искусства. Выражение в образах искусства нравственного поиска человечества, нравственного выбора отдельного человека.

Традиционный и современный уклад семейной жизни, отражённый в искусстве. Образы мира, защиты Отечества в жизни и в искусстве.

Народные праздники, обряды в искусстве и в современной жизни.

Взаимоотношения между народами, между людьми разных поколений в жизни и в искусстве.

Специфика художественного изображения. Художественный образ — основа и цель любого искусства. Условность художественного изображения. Реальность и фантазия в искусстве.

Средства художественной выразительности

Художественные материалы и художественные техники. Материалы живописи, графики, скульптуры. Художественные техники.

Композиция. Композиция — главное средство выразительности художественного произведения. Раскрытие в композиции сущности произведения.

Пропорции. Линейная и воздушная перспектива. Контраст в композиции.

Цвет. Цветовые отношения. Колорит картины. Напряжённость и насыщенность цвета. Свет и цвет. Характер мазка.

Линия, штрих, пятно. Линия, штрих, пятно и художественный образ. Передача графическими средствами эмоционального состояния природы, человека, животного.

Объём и форма. Передача на плоскости и в пространстве многообразных форм предметного мира. Трансформация и стилизация форм. Взаимоотношение формы и характера.

Ритм. Роль ритма в построении композиции в живописи и рисунке, архитектуре, декоративно-прикладном искусстве.

Изобразительные виды искусства. Живопись, графика, скульптура. Особенности художественного образа в разных видах искусства. Портрет, пейзаж, натюрморт; бытовой, исторический, анималистический жанры. Сюжет и содержание в произведении искусства. Изображение предметного мира. Рисунок с натуры, по представлению. Исторические, мифологические и библейские темы в изобразительном искусстве. Опыт художественного творчества.

Конструктивные виды искусства. Архитектура и дизайн. Роль искусства в организации предметно-пространственной среды жизни человека. Единство художественного и функционального в архитектуре и дизайне.

Архитектурный образ. Архитектура — летопись времён.

Виды дизайна. Промышленный дизайн. Индустрия моды. Архитектурный и ландшафтный дизайн. Проектная культура. Проектирование пространственной и предметной среды. Графический дизайн, арт-дизайн. Компьютерная графика и анимация.

Декоративно-прикладные виды искусства. Народное искусство. Истоки декоративно-прикладного искусства. Семантика образа в народном искусстве. Орнамент и его происхождение. Виды орнамента. Стилизация и знаковый характер декоративного образа. Материалы декоративно-прикладного искусства. Украшение в жизни людей, его функции в жизни общества.

Изображение в синтетических и экранных видах искусства и художественная фотография. Визуально-пространственные виды искусства и их значение в жизни людей. Роль и значение изобразительного искусства в синтетических видах творчества. Художник в театре. Изобразительная природа экранных искусств. Телевизионное

изображение, его особенности и возможности. Создание художественного образа в искусстве фотографии.

2.2.2.14. Музыка

Музыка как вид искусства. Основы музыки: интонационно-образная, жанровая, стилевая. Интонация в музыке как звуковое воплощение художественных идей и средоточие смысла. Музыка вокальная, симфоническая и театральная; вокально-инструментальная и камерно-инструментальная. Музыкальное искусство: исторические эпохи, стилевые направления, национальные школы и их традиции, творчество выдающихся отечественных и зарубежных композиторов. Искусство исполнительской интерпретации в музыке (вокальной и инструментальной).

Взаимодействие и взаимосвязь музыки с другими видами искусства (литература, изобразительное искусство). Композитор — поэт — художник; родство зрительных, музыкальных и литературных образов; общность и различия выразительных средств разных видов искусства.

Воздействие музыки на человека, её роль в человеческом обществе. Музыкальное искусство как воплощение жизненной красоты и жизненной правды. Преобразующая сила музыки как вида искусства.

Музыкальный образ и музыкальная драматургия. Всеобщность музыкального языка. Жизненное содержание музыкальных образов, их характеристика и построение, взаимосвязь и развитие. Лирические и драматические, романтические и героические образы и др.

Общие закономерности развития музыки: сходство и контраст. Противоречие как источник непрерывного развития музыки и жизни. Разнообразие музыкальных форм: двухчастные и трёхчастные, вариации, рондо, сюиты, сонатно-симфонический цикл. Воплощение единства содержания и художественной формы.

Взаимодействие музыкальных образов, драматургическое и интонационное развитие на примере произведений русской и зарубежной музыки от эпохи Средневековья до рубежа XIX—XX вв.: духовная музыка (знаменный распев и григорианский хорал), западноевропейская и русская музыка XVII—XVIII вв., зарубежная и русская музыкальная культура XIX в. (основные стили, жанры и характерные черты, специфика национальных школ).

Музыка в современном мире: традиции и инновации. Народное музыкальное творчество как часть общей культуры народа. Музыкальный фольклор разных стран: истоки и интонационное своеобразие, образцы традиционных обрядов. Русская народная

музыка: песенное и инструментальное творчество (характерные черты, основные жанры, темы, образы). Народно-песенные истоки русского профессионального музыкального творчества. Этническая музыка. Музыкальная культура своего региона.

Отечественная и зарубежная музыка композиторов XX в., её стилевое многообразие (импрессионизм, неофольклоризм и неоклассицизм). Музыкальное творчество композиторов академического направления. Джаз и симфоджаз. Современная популярная музыка: авторская песня, электронная музыка, рок-музыка (рок-опера, рок-н-ролл, фолк-рок, арт-рок), мюзикл, диско-музыка. Информационно-коммуникационные технологии в музыке.

Современная музыкальная жизнь. Выдающиеся отечественные и зарубежные исполнители, ансамбли и музыкальные коллективы. Пение: соло, дуэт, трио, квартет, ансамбль, хор; аккомпанемент, а capella. Певческие голоса: сопрано, меццо-сопрано, альт, тенор, баритон, бас. Хоры: народный, академический. Музыкальные инструменты: духовые, струнные, ударные, современные электронные. Виды оркестра: симфонический, духовой, камерный, народных инструментов, эстрадно-джазовый оркестр.

2.2.2.15.Технология

Содержание курса «Технология» определяется образовательным учреждением с учётом региональных особенностей, материально-технического обеспечения, а также использования следующих направлений и разделов курса:

Индустриальные технологии

Технологии обработки конструкционных и подделочных материалов

Технологии ручной обработки древесины и древесных материалов.

Технологии машинной обработки древесины и древесных материалов.

Технологии ручной обработки металлов и искусственных материалов.

Технологии машинной обработки металлов и искусственных материалов.

Технологии художественно-прикладной обработки материалов.

Электротехника

Электромонтажные и сборочные технологии.

Электротехнические устройства с элементами автоматики.

Бытовые электроприборы.

Технологии ведения дома

Кулинария

Санитария и гигиена.

Физиология питания.

Блюда из яиц, бутерброды, горячие напитки.

Блюда из овощей.

Блюда из молока и кисломолочных продуктов.

Блюда из рыбы и морепродуктов.

Блюда из птицы.

Блюда из мяса.

Блюда из круп, бобовых и макаронных изделий.

Заправочные супы.

Изделия из теста.

Сервировка стола. Этикет.

Приготовление обеда в походных условиях.

Создание изделий из текстильных и поделочных материалов

Свойства текстильных материалов.

Элементы машиноведения.

Конструирование швейных изделий.

Моделирование швейных изделий.

Технология изготовления швейных изделий.

Выполнение образцов ручных стежков, строчек и швов.

Художественные ремёсла

Декоративно-прикладное искусство.

Основы композиции и законы восприятия цвета при создании предметов декоративно-прикладного искусства.

Лоскутное шитьё.

Роспись ткани.

Вязание крючком.

Вязание на спицах.

Сельскохозяйственные технологии

Технологии растениеводства

Технологии выращивания овощных и цветочно-декоративных культур.

Технологии выращивания плодовых и ягодных культур.

Технологии выращивания растений рассадным способом и в защищённом грунте.

Организация производства продукции растениеводства на пришкольном участке и в личном подсобном хозяйстве.

Профессиональное образование и профессиональная карьера.

Технологии животноводства

Основы птицеводства. Выращивание молодняка сельскохозяйственной птицы.

Основы молочного скотоводства.

Кролиководство.

Организация домашней или школьной животноводческой мини-фермы.

Профессиональное образование и профессиональная карьера.

Технологии исследовательской, опытнической и проектной деятельности

Исследовательская и созидательная деятельность.

Современное производство и профессиональное самоопределение

Сферы производства, профессиональное образование и профессиональная карьера.

2.2.2.16. Физическая культура

Знания о физической культуре

История физической культуры. Олимпийские игры древности.

Возрождение Олимпийских игр и олимпийского движения.

История зарождения олимпийского движения в России. Олимпийское движение в России (СССР). Выдающиеся достижения отечественных спортсменов на Олимпийских играх.

Краткая характеристика видов спорта, входящих в программу Олимпийских игр.

Физическая культура в современном обществе.

Организация и проведение пеших туристских походов. Требования к технике безопасности и бережное отношение к природе (экологические требования).

Физическая культура (основные понятия). Физическое развитие человека.

Физическая подготовка и её связь с укреплением здоровья, развитием физических качеств.

Организация и планирование самостоятельных занятий по развитию физических качеств.

Техническая подготовка. Техника движений и её основные показатели.

Всестороннее и гармоничное физическое развитие.

Адаптивная физическая культура.

Спортивная подготовка.

Здоровье и здоровый образ жизни.

Профессионально-прикладная физическая подготовка.

Физическая культура человека. Режим дня, его основное содержание и правила планирования.

Закаливание организма. Правила безопасности и гигиенические требования.

Влияние занятий физической культурой на формирование положительных качеств личности.

Проведение самостоятельных занятий по коррекции осанки и телосложения.

Восстановительный массаж.

Проведение банных процедур.

Доврачебная помощь во время занятий физической культурой и спортом.

Способы двигательной (физкультурной) деятельности

Организация и проведение самостоятельных занятий физической культурой.

Подготовка к занятиям физической культурой.

Выбор упражнений и составление индивидуальных комплексов для утренней зарядки, физкультминуток, физкультпауз (подвижных перемен).

Планирование занятий физической культурой.

Проведение самостоятельных занятий прикладной физической подготовкой.

Организация досуга средствами физической культуры.

Оценка эффективности занятий физической культурой. Самонаблюдение и самоконтроль.

Оценка эффективности занятий физкультурно-оздоровительной деятельностью. Оценка техники движений, способы выявления и устранения ошибок в технике выполнения (технических ошибок).

Измерение резервов организма и состояния здоровья с помощью функциональных проб.

Физическое совершенствование

Физкультурно-оздоровительная деятельность. Оздоровительные формы занятий в режиме учебного дня и учебной недели.

Индивидуальные комплексы адаптивной (лечебной) и корригирующей физической культуры.

Спортивно-оздоровительная деятельность с общеразвивающей направленностью

Гимнастика с основами акробатики. Организующие команды и приёмы.

Акробатические упражнения и комбинации.

Ритмическая гимнастика (девочки).

Опорные прыжки.

Упражнения и комбинации на гимнастическом бревне (девочки).

Упражнения и комбинации на гимнастической перекладине (мальчики).

Упражнения и комбинации на гимнастических брусьях: упражнения на параллельных брусьях (мальчики); упражнения на разновысоких брусьях (девочки).

Лёгкая атлетика. Беговые упражнения.

Прыжковые упражнения.

Метание малого мяча.

Лыжные гонки. Передвижения на лыжах.

Подъёмы, спуски, повороты, торможения.

Спортивные игры. Баскетбол. *Игра по правилам.*

Волейбол. *Игра по правилам.*

Футбол. *Игра по правилам.*

Прикладно-ориентированная подготовка. Прикладно-ориентированные упражнения.

Упражнения общеразвивающей направленности. Общефизическая подготовка.

Гимнастика с основами акробатики. Развитие гибкости, координации движений, силы, выносливости.

Лёгкая атлетика. Развитие выносливости, силы, быстроты, координации движений.

Лыжные гонки. Развитие выносливости, силы, координации движений, быстроты.

Баскетбол. Развитие быстроты, силы, выносливости, координации движений.

Футбол. Развитие быстроты, силы, выносливости.

2.2.2.17. Основы безопасности жизнедеятельности

Основы безопасности личности, общества и государства

Основы комплексной безопасности

Обеспечение личной безопасности в повседневной жизни. Пожарная безопасность. Безопасность на дорогах. Безопасность в быту. Безопасность на водоёмах. Экология и безопасность. Опасные ситуации социального характера.

Обеспечение безопасности при активном отдыхе в природных условиях. Подготовка к активному отдыху на природе. Активный отдых на природе и безопасность. Дальний (внутренний) и выездной туризм, меры безопасности. Обеспечение безопасности при автономном существовании человека в природной среде.

Обеспечение личной безопасности при угрозе террористического акта. Наиболее опасные террористические акты. Правила поведения при возможной опасности взрыва. Обеспечение безопасности в случае захвата в заложники или похищения.

Обеспечение безопасности в чрезвычайных ситуациях природного, техногенного и социального характера. Чрезвычайные ситуации природного характера. Чрезвычайные

ситуации техногенного характера. Современный комплекс проблем безопасности социального характера.

Защита населения Российской Федерации от чрезвычайных ситуаций

Организация защиты населения от чрезвычайных ситуаций. Правовые основы обеспечения защиты населения от чрезвычайных ситуаций. Организационные основы по защите населения страны от чрезвычайных ситуаций мирного и военного времени. Основные мероприятия, проводимые в Российской Федерации, по защите населения от чрезвычайных ситуаций.

Основы противодействия терроризму и экстремизму в Российской Федерации

Экстремизм и терроризм — чрезвычайные опасности для общества и государства. Основные причины возникновения терроризма и экстремизма. Противодействие терроризму в мировом сообществе.

Нормативно-правовая база противодействия терроризму, экстремизму и наркотизму в Российской Федерации. Положения Конституции Российской Федерации. Стратегия национальной безопасности Российской Федерации до 2020 года. Концепция противодействия терроризму в Российской Федерации. Содержание законов Российской Федерации о противодействии терроризму и экстремистской деятельности. Национальный антитеррористический комитет (НАК). Деятельность Федеральной службы Российской Федерации по контролю за оборотом наркотиков (ФСКН России) по остановке развития наркосистемы, изменению наркоситуации, ликвидации финансовой базы наркомафии. Профилактика наркозависимости.

Организационные основы системы противодействия терроризму и экстремизму в Российской Федерации. Роль правоохранительных органов и силовых структур в борьбе с терроризмом и проявлениями экстремизма. Контртеррористическая операция. Участие Вооружённых сил Российской Федерации в борьбе с терроризмом.

Духовно-нравственные основы противодействия терроризму и экстремизму. Роль нравственной позиции и выработка личных качеств в формировании антитеррористического поведения.

Влияние уровня культуры в области безопасности жизнедеятельности на формирование антитеррористического поведения.

Профилактика террористической деятельности.

Ответственность несовершеннолетних за антиобщественное поведение и за участие в террористической и экстремистской деятельности. Уголовный кодекс Российской Федерации об ответственности за антиобщественное поведение, участие в террористической и экстремистской деятельности.

Наказание за участие в террористической и экстремистской деятельности.

Обеспечение личной безопасности при угрозе террористического акта. Взрывы в местах массового скопления людей.

Захват воздушных и морских судов, автомашин и других транспортных средств и удерживание в них заложников.

Правила поведения при возможной опасности взрыва.

Правила безопасного поведения, если взрыв произошёл.

Меры безопасности в случае похищения или захвата в заложники.

Обеспечение безопасности при захвате самолёта.

Правила поведения при перестрелке.

Основы медицинских знаний и здорового образа жизни

Основы здорового образа жизни

Здоровый образ жизни и его составляющие. Основные понятия о здоровье и здоровом образе жизни. Составляющие здорового образа жизни.

Факторы, разрушающие здоровье. Вредные привычки и их влияние на здоровье. Ранние половые связи и их отрицательные последствия для здоровья человека.

Правовые аспекты взаимоотношения полов. Семья в современном обществе.

Основы медицинских знаний и оказание первой медицинской помощи

Оказание первой медицинской помощи. Первая медицинская помощь и правила её оказания.

Первая медицинская помощь при неотложных состояниях. Правила оказания первой медицинской помощи при неотложных состояниях.

Первая медицинская помощь при массовых поражениях. Комплекс простейших мероприятий по оказанию первой медицинской помощи при массовых поражениях

2.2.2.18. Родной язык (русский)

Язык и культура

Русский язык - национальный язык русского народа. Язык как зеркало национальной культуры. Краткая история русской письменности. Создание славянского алфавита. Крылатые слова и выражения. Русские пословицы и поговорки. Русские имена. Общеизвестные старинные русские города. Происхождение их названий.

Краткая история русского литературного языка. Роль церковнославянского (старославянского) языка в развитии русского языка. Диалекты как часть народной культуры. Лексические заимствования как результат взаимодействия национальных культур. Национально-культурная специфика русской фразеологии. Роль заимствованной лексики в современном русском языке.

Русский язык как развивающееся явление. Связь исторического развития языка с историей общества. Факторы, влияющие на развитие языка. Лексические заимствования последних десятилетий. Употребление иноязычных слов как проблема культуры речи.

Исконно русская лексика. Собственно русские слова как основной источник развития лексики русского литературного языка. Роль старославянизмов в развитии русского литературного языка и их приметы.

Русский язык как зеркало национальной культуры и истории народа. Крылатые слова и выражения из произведений художественной литературы, кинофильмов, песен, рекламных текстов и т.п. Развитие языка как объективный процесс. Стремительный рост словарного состава языка.

Культура речи

Основные орфоэпические нормы современного русского литературного языка. Понятие о варианте нормы. Роль звукописи в художественном тексте. Основные лексические нормы современного русского литературного языка. Лексические нормы употребления имён существительных, прилагательных, глаголов в современном русском литературном языке. Основные грамматические нормы современного русского литературного языка. Категория рода. Нормативные и ненормативные формы употребления имён существительных. Речевой этикет. Правила речевого этикета. Устойчивые формулы речевого этикета в общении. Обращение в русском речевом этикете. Современные формулы обращения к незнакомому человеку.

Основные орфоэпические нормы современного русского литературного языка. Стилистические особенности произношения и ударения (литературные, разговорные, устарелые и профессиональные). Основные лексические нормы современного русского литературного языка. Синонимы и точность речи. Смысловые, стилистические особенности употребления синонимов, антонимов, омонимов. Основные грамматические нормы современного русского литературного языка. Нормы употребления форм имен

существительных в соответствии с типом склонения. Речевой этикет. Национальные особенности речевого этикета. Принципы этикетного общения, лежащие в основе национального речевого этикета. Этика и речевой этикет.

Основные орфоэпические нормы современного русского литературного языка. Нормы ударения в причастиях. Основные лексические нормы современного русского литературного языка. Паронимы и точность речи. Типичные речевые ошибки, связанные с употреблением паронимов в речи. Основные грамматические нормы современного русского литературного языка. Варианты грамматической нормы: литературные и разговорные падежные формы причастий, деепричастий, наречий. Отражение вариантов грамматической нормы в словарях и справочниках. Речевой этикет. Русская этикетная речевая манера общения: умеренная громкость речи, средний темп речи, артикуляция, эмоциональность речи, интонация. Запрет на употребление грубых слов, выражений, фраз.

Основные орфоэпические нормы современного русского литературного языка. Типичные орфоэпические и акцентологические ошибки в современной речи. Основные лексические нормы современного русского литературного языка. Терминология и точность речи. Нормы употребления терминов в научном стиле речи. Основные грамматические нормы современного русского литературного языка. Типичные грамматические ошибки. Нормы построения словосочетаний по типу согласования. Речевой этикет. Активные процессы в речевом этикете. Новые варианты приветствия и прощания, возникшие в СМИ. Речевая агрессия.

Основные орфоэпические нормы современного русского литературного языка. Нарушение орфоэпической нормы как художественный приём. Основные лексические нормы современного русского литературного языка. Лексическая сочетаемость слова и точность. Речевая избыточность и точность. Тавтология. Плеоназм. Типичные ошибки, связанные с речевой избыточностью. Основные грамматические нормы современного русского литературного языка. Типичные грамматические ошибки. Правильное построение словосочетаний. Нормы употребления причастных и деепричастных оборотов. Речевой этикет. Этика и этикет в электронной среде общения. Этикет Интернет-переписки, интернет-полемики, интернет-дискуссии.

Речь. Речевая деятельность

Текст Язык и речь. Виды речевой деятельности. Точность и логичность речи. Выразительность, чистота и богатство речи. Средства выразительной устной речи. Формы речи. Текст как единица языка и речи . Текст и его основные признаки. Как строится текст. Функциональные разновидности языка. Особенности языка фольклорных текстов.

Эффективные приёмы чтения. Текст, тематическое единство текста. Тексты описательного, повествовательного типа. Функциональные разновидности языка.

Коммуникативные стратегии и тактики устного общения.

Текст как единица языка и речи. Виды абзацев. Функциональные разновидности языка Язык художественной литературы.

Эффективные приёмы слушания. Текст как единица языка и речи. Функциональные разновидности языка. Язык художественной литературы. Сочинение в жанре письма другу (в том числе электронного), страницы дневника и т.д

Русский язык в Интернете. Правила информационной безопасности при общении в социальных сетях. Функциональные разновидности языка. Разговорная речь. Официально-деловой стиль. Деловое письмо, его структурные элементы и языковые особенности.

2.2.2.19 Родная литература(русская)

Виды речевой и читательской деятельности

Аудирование (слушание). Восприятие на слух звучащей речи (высказывание собеседника, чтение различных текстов). Адекватное понимание содержания звучащей речи, умение отвечать на вопросы по содержанию услышанного произведения, определение последовательности событий, осознание цели речевого высказывания, умение задавать вопрос по услышанному учебному, научно-познавательному и художественному произведению.

Работа с разными видами текста. Общее представление о художественных текстах. Определение целей создания этих видов текста. Особенности фольклорного текста. Самостоятельное определение темы, главной мысли, структуры; деление текста на смысловые части, их озаглавливание. Умение работать с разными видами информации. Участие в коллективном обсуждении: умение отвечать на вопросы, выступать по теме,

слушать выступления товарищей, дополнять ответы по ходу беседы, используя текст. Привлечение справочных и иллюстративно-изобразительных материалов.

Библиографическая культура.

Книга как особый вид искусства. Книга как источник необходимых знаний. Первые книги на Руси и начало книгопечатания (общее представление).

Работа с текстом художественного произведения.

Понимание заглавия произведения, его адекватное соотношение с содержанием. Определение особенностей художественного текста: своеобразие выразительных средств языка (с помощью учителя). Осознание того, что фольклор есть выражение общечеловеческих нравственных правил и отношений. Понимание нравственного содержания прочитанного, осознание мотивации поведения героев, анализ поступков героев с точки зрения норм морали. Осознание понятия «Родина», представления о проявлении любви к Родине в литературе разных народов (на примере народов России). Схожесть тем, идей, героев в фольклоре разных народов. Самостоятельное воспроизведение текста с использованием выразительных средств языка: последовательное воспроизведение эпизода с использованием специфической для данного произведения лексики (по вопросам учителя), рассказ по иллюстрациям, пересказ. Характеристика героя произведения с использованием художественно-выразительных средств данного текста. Нахождение в тексте слов и выражений, характеризующих героя и событие. Анализ (с помощью учителя), мотивы поступка персонажа. Сопоставление поступков героев по аналогии или по контрасту. Выявление авторского отношения к герою на основе анализа текста, имен героев.

Характеристика героя произведения.

Портрет, характер героя, выраженные через поступки и речь. Освоение разных видов пересказа художественного текста: подробный, выборочный и краткий (передача основных мыслей). Подробный пересказ текста: определение главной мысли фрагмента, выделение опорных или ключевых слов, озаглавливание, подробный пересказ эпизода; деление текста на части, определение главной мысли каждой части и всего текста, озаглавливание каждой части и всего текста, составление плана в виде назывных предложений из текста, в виде вопросов, в виде самостоятельно сформулированного высказывания. Самостоятельный выборочный пересказ по заданному фрагменту: характеристика героя произведения (отбор слов, выражений в тексте, позволяющих составить рассказ о герое), описание места действия (выбор слов, выражений в тексте,

позволяющих составить данное описание на основе текста). Вычленение и сопоставление эпизодов из разных произведений по общности ситуаций, эмоциональной окраске, характеру поступков героев.

Говорение (культура речевого общения)

Осознание диалога как вида речи. Особенности диалогического общения: понимать вопросы, отвечать на них и самостоятельно задавать вопросы по тексту; выслушивать, не перебивая, собеседника и в вежливой форме высказывать свою точку зрения по обсуждаемому произведению (учебному, научно-познавательному, художественному тексту). Доказательство собственной точки зрения с опорой на текст или собственный опыт. Использование норм речевого этикета в условиях вне учебного общения. Знакомство с особенностями национального этикета на основе фольклорных произведений. Работа со словом (распознавать прямое и переносное значения слов, их многозначность), целенаправленное пополнение активного словарного запаса. Монолог как форма речевого высказывания. Монологическое речевое высказывание небольшого объема с опорой на авторский текст, по предложенной теме или в виде (форме) ответа на вопрос. Отражение основной мысли текста в высказывании. Передача содержания прочитанного или прослушанного с учетом специфики научно-популярного, учебного художественного текста. Передача впечатлений (из повседневной жизни, художественного произведения, изобразительного искусства) в рассказе (описание, рассуждение, повествование). Самостоятельное построение плана собственного высказывания. Отбор и использование выразительных средств языка (синонимы, антонимы, сравнение) с учетом особенностей монологического высказывания.

Письмо (культура письменной речи)

Нормы письменной речи: соответствие содержания заголовку (отражение темы, места действия, характеров героев), использование в письменной речи выразительных средств языка (синонимы, антонимы, сравнение) в мини-сочинениях (повествование, описание, рассуждение), рассказ на заданную тему, отзыв.

Круг детского чтения.

Произведения устного народного творчества разных народов России. Произведения классиков отечественной литературы XIX–XX вв., классиков детской литературы, произведения современной отечественной (с учетом многонационального характера России) и зарубежной литературы, доступные для восприятия младших школьников.

Представленность разных видов книг: историческая, приключенческая фантастическая, научно-популярная, справочно-энциклопедическая литература; детские периодические издания (по выбору).

Основные темы детского чтения: фольклор разных народов, произведения о Родине, природе, детях, братьях наших меньших, добре и зле, юмористические произведения.

Литературоведческая пропедевтика (практическое освоение)

Нахождение в тексте, определение значения в художественной речи (с помощью учителя) средств выразительности: синонимов, антонимов, эпитетов, сравнений, метафор, гипербол. Ориентировка в литературных понятиях: художественное произведение, художественный образ, искусство слова, автор (рассказчик), сюжет, тема; герой произведения: его портрет, речь, поступки, мысли; отношение автора к герою. Общее представление о композиционных особенностях построения разных видов рассказывания: повествование (рассказ), описание (пейзаж, портрет, интерьер), рассуждение (монолог героя, диалог героев). Прозаическая и стихотворная речь: узнавание, различение, выделение особенностей стихотворного произведения (ритм, рифма). Фольклор и авторские художественные произведения (различение). Жанровое разнообразие произведений. Малые фольклорные формы (колыбельные песни, потешки, пословицы и поговорки, загадки) – узнавание, различение, определение основного смысла. Сказки (о животных, бытовые, волшебные). Художественные особенности сказок: лексика, построение (композиция). Литературная (авторская) сказка. Рассказ, стихотворение, басня – общее представление о жанре, особенностях построения и выразительных средствах.

Основные теоретико-литературные понятия, требующие освоения в основной школе
Художественная литература как искусство слова. Художественный образ. Устное народное творчество. Жанры фольклора. Миф и фольклор.

Литературные роды (эпос, лирика, драма) и жанры (эпос, роман, повесть, рассказ, новелла, притча, басня; баллада, поэма; ода, послание, элегия; комедия, драма, трагедия).
Форма и содержание литературного произведения: тема, проблематика, идея; автор-повествователь, герой-рассказчик, точка зрения, адресат, читатель; герой, персонаж, действующее лицо, лирический герой, система образов персонажей; сюжет, фабула, композиция, конфликт, стадии развития действия: экспозиция, завязка, развитие действия, кульминация, развязка; художественная деталь, портрет, пейзаж, интерьер; диалог, монолог, авторское отступление, лирическое отступление; эпиграф.

Язык художественного произведения. Изобразительно-выразительные средства в художественном произведении: эпитет, метафора, сравнение, антитеза, оксюморон.

Гипербола, литота. Аллегория. Ирония, юмор, сатира. Анафора. Звукопись, аллитерация, ассонанс»

В программе представлены следующие разделы:

- 1) Фольклор
- 2) Древнерусская литература.
- 3) Русская литература XVIII в.
- 4) Русская литература первой половины XIX в.
- 5) Русская литература второй половины XIX в.
- 6) Русская литература первой половины XX в.
- 7) Русская литература второй половины XX в.
- 8) Творчество на русском языке писателей и поэтов Республики Бурятия

5-6 класс: фольклор, древнерусская литература, басни И.А. Крылова, лирика разных эпох (А.С. Пушкин, М.Ю. Лермонтов, поэты пушкинской поры, поэты 2 половины XIX века, поэты серебряного века, поэты XX века), баллады В.А. Жуковского, литературные сказки, повести Н.В. Гоголя, рассказы и повести И.С. Тургенева, Н.С. Лескова, А.П. Чехова; произведения о Великой Отечественной войне; произведения о детях и подростках; произведения современных авторов и др.

Содержание учебного предмета «Родная (русская) литература»

Введение. Истоки родного языка и культуры. Что такое словесность. Формы словесности.

Русский фольклор

Потешки, заклички, скороговорки, считалочки, докучные сказки. Особенности языка. Сочиняем загадку

Герои русских народных сказок. Характеристика героев народных сказок

Славянская мифология

Язычество древних славян. Мифы о Солнце, Огне, Воде.

Славянский календарь. Основные славянские праздники.

Из современной литературы для детей

М.М. Пришвин «Зайцы-профессора». Художественная проза о человеке и природе

В. Драгунский «Кот в сапогах». Художественная проза о человеке и природе

К. Паустовский «Кот-ворюга» .Художественная проза о человеке и природе

Е.А. Пермяк. Сказка «Березовая роща». Краткие сведения о писателе. Тема, особенности создания образов. Решение серьезных философских проблем зависти и злобы, добра и зла языком сказки. Аллегорический язык сказки.

Ю.Я. Яковлев. Рассказ «Цветок хлеба». Краткие сведения о писателе. Раннее взросление. Забота взрослых о ребенке. Чувство ответственности за родных. Беда и радость; злое и доброе начало в окружающем мире; образы главных героев, своеобразие языка.

Сочинение " Мир глазами ребёнка".

А.И. Приставкин. Рассказ «Золотая рыбка». Краткие сведения о писателе. Основная тематика и нравственная проблематика рассказа (тяжёлое детство; сострадание, чуткость, доброта). Нравственно-эмоциональное состояние персонажей. Выразительные средства создания образов. Воспитание чувства милосердия, сострадания, заботы о незащищенном.

Проза о войне. Л. Кассиль «Дорогие мои мальчишки».

Родная природа в произведениях поэтов XX века (1)

Лирическое произведение. Что такое лирическое произведение.

Стихотворения о природе

В. Рождественский «Русская природа», С. Никулин «Русский лес», Т. Белозёров «Таёжный светофор», Е. Серова «Родные края», Н. Ярославцев «Незабудки».

Стихотворения о животных.

Саша Чёрный «Жеребенок», «Волк», Н. Рубцов «Коза», «Воробей», Эдуард Асадов «Бурундучок».

2-я половина 20 века

Быков Р.А. «Заколдованная принцесса».

Осмысление понятий: «Гордость и гордыня. Любовь и коварство. Взаимопомощь и благодарность»

Успенский Г.А. «Васька-путешественник»

Невыдуманные истории о военном времени глазами ребенка. Борискина А.И. «Земляничка» (отрывки)

А. Гиваргизов «С дедского на детский».

Творчество писателей и поэтов Бурятии для детей (по выбору учителя)

7-8 класс: произведения М.В. Ломоносова, Г.Р. Державина; А.С. Пушкин «Повести Белкина», «Маленькие трагедии», поэмы А.С. Пушкина и М.Ю. Лермонтова; Н.В. Гоголь «Ревизор», повести; рассказы А.П. Чехова, произведения А. Платонова и М.Булгакова, А.И. Солженицына и В.М. Шукшина; лирика разных эпох; произведения о Великой Отечественной войне, произведения о детях и подростках; произведения современных авторов У.Шекспир «Ромео и Джульетта», сонеты; произведения Сервантеса и Д.Дефо, пьесы Мольера и др.

9 класс: «Слово о полку Игореве», произведения XVIIIв (М.В. Ломоносов, Г.Р. Державин, Д.И. Фонвизин, Н.М. Карамзин, В.А. Жуковский), А.С.Грибоедов «Горе от ума», А.С. Пушкин «Евгений Онегин», М.Ю.Лермонтов «Герой нашего времени», Н.В. Гоголь «Мертвые души», У. Шекспир «Гамлет», И.-В.Гете «Фауст» и др

.Составителям рабочих программ следует помнить, что:

- программу каждого класса стоит наполнять разножанровыми произведениями; произведениями на разные темы; произведениями разных эпох; программа каждого года должна демонстрировать детям разные грани литературы;
- целесообразно возвращаться каждый год к творчеству таких писателей, как А.С. Пушкин, Н.В. Гоголь, А.П. Чехов и др, выстраивая внутри программы 5-9 классов своего рода «вертикали», каждый год наращивая объем прочитанных произведений и надстраивая над уже имеющимися представлениями о мире писателя новые.

2.2.2.20. Основы духовно-нравственной культуры народов России

В федеральном государственном образовательном стандарте основного общего образования учебный предмет «Основы духовно-нравственной культуры народов России» определен как курс, направленный на формирование первоначальных представлений о светской этике, о традиционных религиях, их роли в культуре, истории и современности».

В мире культуры. Величие российской культуры. Российская культура –плод усилий разных народов. Деятели науки и культуры –представителей разных национальностей (К.Брюллов, И. Репин, К. Станиславский, Г. Уланова, Д. Шостакович, Р.Гамзатов, Л. Лихачев, и др.). Человек –творец и носитель культуры. Вне культуры жизнь человека невозможна. Вклад личности в культуру зависит от ее таланта, способностей, упорства. Законы нравственности –часть культуры общества. Источники, создающие нравственные установки.

Нравственные ценности российского народа «Береги землю родимую, как мать любимую». Представления о патриотизме в фольклоре разных народов. Герои национального эпоса разных народов. Жизнь ратными подвигами полна. Реальные примеры выражения патриотических чувств в истории России (Дмитрий Донской, Кузьма Минин, Иван Сусанин, Надежда Дурова и др.). Деятели разных конфессий –патриоты (Сергий Радонежский, Рабби Шнеур-Залман и др.). Вклад народов нашей страны в победу над фашизмом. В труде –красота человека. Тема труда в фольклоре разных народов (сказках, легендах, пословицах). Люди труда. Примеры самоотверженного труда людей разной национальности на благо родины (землепроходцы, ученые, путешественники, колхозники и пр.). Бережное отношение к природе. Одушевление природы нашими предками. Роль заповедников в сохранении природных объектов. Заповедники на карте России. Семья –хранитель духовных ценностей. Роль семьи в жизни человека. Любовь, искренность, симпатия, взаимопомощь и поддержка –главные семейные ценности. О любви и милосердии в разных религиях. Семейные ценности в православии, буддизме, исламе, иудаизме. Взаимоотношения членов семьи. Отражение ценностей семьи в фольклоре разных народов. Семья –первый трудовой коллектив.

Религия и культура Роль религии в развитии культуры. Вклад религии в развитие материальной и духовной культуры общества. Культурное наследие христианской Руси. Принятие христианства на Руси, влияние Византии. Христианская вера и образование в Древней Руси. Великие князья Древней Руси и их влияние на развитие образования. Православный храм (внешние особенности, внутреннее убранство). Духовная музыка. Богослужбное песнопение. Колокольный звон. Особенности православного календаря. Культура ислама. Возникновение ислама. Первые столетия ислама (VII-XII века) –золотое время исламской культуры. Успехи образования и науки. Вклад мусульманской литературы в сокровищницу мировой культуры. Декоративно-прикладное искусство народов, исповедующих ислам. Мечеть –часть исламской культуры. Исламский календарь. Иудаизм и культура. Возникновение иудаизма. Тора –Пятикнижие Моисея. Синагога –молельный дом иудеев. Особенности внутреннего убранства синагоги. Священная история иудеев в сюжетах мировой живописи. Еврейский календарь. Культурные традиции буддизма. Распространение буддизма в России. Культурные сооружения буддистов. Буддийские монастыри. Искусство танка. Буддийский календарь.

Как сохранить духовные ценности Забота государства о сохранении духовных ценностей. Конституционные гарантии права гражданина исповедовать любую религию. Восстановление памятников духовной культуры, охрана исторических памятников, связанных с разными религиями. Хранить память предков. Уважение к труду, обычаям,

вере предков. Примеры благотворительности из российской истории. Известные меценаты России.

Твой духовный мир. Что составляет твой духовный мир. Образованность человека, его интересы, увлечения, симпатии, радости, нравственные качества личности – составляющие духовного мира. Культура поведения человека. Этикет в разных жизненных ситуациях.

Практическая часть программы

1. «Традиции моей семьи»
2. «История семейной реликвии»
3. «Мое родословное древо»
4. «Значение религии в жизни человека и общества»
5. «Памятники религиозной культуры в моем городе»
6. «Памятники в моем городе»
7. «Мое отношение к России»
8. «С чего начинается Родина»
9. «Герои России»
10. «Вклад моей семьи в благополучие и процветание Отечества»
11. «Мой дедушка – защитник Родины»
12. «Профессиональное древо моей семьи»
13. «Профессиональная династия»
14. «Спасти и сохранить»
15. «Христианские святые России»
16. «Религия и искусство» электронный альбом
17. «Библия – Книга Книг»

2.3. Программа воспитания

Рабочая программа воспитания обучающихся основного общего образования

МАОУ «Багдаринская СОШ» на 2022/23 учебный год

Раздел 1. Анализ воспитательного процесса в МАОУ «Багдаринская СОШ»

Процесс воспитания в МАОУ «Багдаринская СОШ» основывается на следующих принципах взаимодействия педагогических работников и обучающихся:

- неукоснительное соблюдение законности и прав семьи и обучающегося, соблюдение конфиденциальности информации об обучающемся и семье, приоритета безопасности обучающегося при нахождении в школе;
- ориентир на создание в школе психологически комфортной среды для каждого обучающегося и взрослого, без которой невозможно конструктивное взаимодействие обучающихся и педагогических работников;
- реализация процесса воспитания главным образом через создание в школе детско-взрослых общностей, которые бы объединяли обучающихся и педагогических работников яркими и содержательными событиями, общими позитивными эмоциями и доверительными отношениями друг к другу;
- организация основных совместных дел обучающихся и педагогических работников как предмета совместной заботы и взрослых, и обучающихся;
- системность, целесообразность и нешаблонность воспитания как условие его эффективности.

Основные традиции воспитания в МАОУ «Багдаринская СОШ»:

- стержнем годового цикла воспитательной работы школы являются ключевые общешкольные дела, через которые осуществляется интеграция воспитательных усилий педагогических работников;
- важной чертой каждого ключевого дела и большинства используемых для воспитания других совместных дел педагогических работников и обучающихся является коллективная разработка, коллективное планирование, коллективное проведение и коллективный анализ их результатов;
- в школе создаются такие условия, при которых по мере взросления обучающегося увеличивается и его роль в совместных делах (от пассивного наблюдателя до организатора);
- в проведении общешкольных дел отсутствует соревновательность между классами, поощряется конструктивное межвозрастное взаимодействие обучающихся, а также их социальная активность;
- педагогические работники школы ориентируются на формирование коллективов в рамках школьных классов, кружков, студий, секций и иных детских объединений, на установление в них доброжелательных и товарищеских взаимоотношений;
- ключевой фигурой воспитания в школе является классный руководитель, реализующий по отношению к обучающимся защитную, лично развивающую, организационную, посредническую (в разрешении конфликтов) функции.

Самоанализ воспитательной деятельности показал, что школе в 2021/22 учебном году удалось:

- повысить уровень учебной мотивации школьников;
- сохранить высокий уровень познавательной активности школьников на уровне НОО и повысить его на уровнях ООО и СОО;
- повысить уровень социальной компетентности обучающихся 5–9-х классов;

- повысить уровень ответственности и самостоятельности обучающихся 9–11-х классов;
- повысить долю обучающихся 9–11-х классов, которые показали сформированность нравственных ценностей;
- <...>

В личностном развитии школьников за 2021/22 учебный год отмечается устойчивая позитивная динамика.

Нерешенными остались такие проблемы, как низкий уровень социальной компетентности обучающихся уровня НОО, который выражается у отдельных групп учеников 1–4-х классов в виде неумения включаться в работу группы, неумения сотрудничать, неконструктивного поведения в конфликте, а также низкий уровень владения элементарными нормами поведения.

Поэтому в 2022/23 учебном году школа планирует особое внимание уделить формированию социальной компетентности обучающихся уровня НОО, повышению уровня учебной мотивации, познавательной активности, ответственности и самостоятельности, сформированности нравственных ценностей обучающихся 5–11-х классов.

Раздел 2. Цель и задачи воспитания обучающихся

Цель: личностное развитие обучающихся на уровне основного общего образования, проявляющееся в осознании российской гражданской идентичности; готовности обучающихся к саморазвитию, самостоятельности и личностному самоопределению; ценности самостоятельности и инициативы; наличии мотивации к целенаправленной социально значимой деятельности; сформированности внутренней позиции личности как особого ценностного отношения к себе, окружающим людям и жизни в целом.

Целевые приоритеты, выделяемые в связи с возрастными особенностями обучающихся уровня ОО, заключаются в их готовности руководствоваться системой позитивных ценностных ориентаций и расширении опыта деятельности на ее основе и в процессе реализации основных направлений воспитательной деятельности, в том числе в части:

Гражданского воспитания:

- готовность к выполнению обязанностей гражданина и реализации его прав, уважение прав, свобод и законных интересов других людей;
- активное участие в жизни семьи, организации, местного сообщества, родного края, страны;
- неприятие любых форм экстремизма, дискриминации;
- понимание роли различных социальных институтов в жизни человека;
- представление об основных правах, свободах и обязанностях гражданина, социальных нормах и правилах межличностных отношений в поликультурном и многоконфессиональном обществе;
- представление о способах противодействия коррупции;
- готовность к разнообразной совместной деятельности, стремление к взаимопониманию и взаимопомощи, активное участие в школьном самоуправлении;
- готовность к участию в гуманитарной деятельности (волонтерство, помощь людям, нуждающимся в ней);

патриотического воспитания:

- осознание российской гражданской идентичности в поликультурном и многоконфессиональном обществе, проявление интереса к познанию родного языка, истории, культуры Российской Федерации, своего края, народов России;

- ценностное отношение к достижениям своей Родины – России, к науке, искусству, спорту, технологиям, боевым подвигам и трудовым достижениям народа;
- уважение к символам России, государственным праздникам, историческому и природному наследию и памятникам, традициям разных народов, проживающих в родной стране;

духовно-нравственного воспитания:

- ориентация на моральные ценности и нормы в ситуациях нравственного выбора;
- готовность оценивать свое поведение и поступки, поведение и поступки других людей с позиции нравственных и правовых норм с учетом осознания последствий поступков;
- активное неприятие асоциальных поступков, свобода и ответственность личности в условиях индивидуального и общественного пространства;

эстетического воспитания:

- восприимчивость к разным видам искусства, традициям и творчеству своего и других народов, понимание эмоционального воздействия искусства; осознание важности художественной культуры как средства коммуникации и самовыражения;
- понимание ценности отечественного и мирового искусства, роли этнических культурных традиций и народного творчества;
- стремление к самовыражению в разных видах искусства;

физического воспитания, формирования культуры здоровья и эмоционального благополучия:

- осознание ценности жизни;
- ответственное отношение к своему здоровью и установка на здоровый образ жизни (здоровое питание, соблюдение гигиенических правил, сбалансированный режим занятий и отдыха, регулярная физическая активность);
- осознание последствий и неприятие вредных привычек (употребление алкоголя, наркотиков, курение) и иных форм вреда для физического и психического здоровья;
- соблюдение правил безопасности, в том числе навыков безопасного поведения в интернет-среде;
- способность адаптироваться к стрессовым ситуациям и меняющимся социальным, информационным и природным условиям, в том числе осмысляя собственный опыт и выстраивая дальнейшие цели;
- умение принимать себя и других, не осуждая;
- умение осознавать эмоциональное состояние себя и других, умение управлять собственным эмоциональным состоянием;
- сформированность навыка рефлексии, признание своего права на ошибку и такого же права другого человека;

трудового воспитания:

- установка на активное участие в решении практических задач (в рамках семьи, организации, города, края) технологической и социальной направленности, способность инициировать, планировать и самостоятельно выполнять такого рода деятельность;
- интерес к практическому изучению профессий и труда различного рода, в том числе на основе применения изучаемого предметного знания;

- осознание важности обучения на протяжении всей жизни для успешной профессиональной деятельности и развитие необходимых умений для этого;
- готовность адаптироваться в профессиональной среде;
- уважение к труду и результатам трудовой деятельности;
- осознанный выбор и построение индивидуальной траектории образования и жизненных планов с учетом личных и общественных интересов и потребностей;

экологического воспитания:

- ориентация на применение знаний из социальных и естественных наук для решения задач в области окружающей среды, планирования поступков и оценки их возможных последствий для окружающей среды;
- повышение уровня экологической культуры, осознание глобального характера экологических проблем и путей их решения;
- активное неприятие действий, приносящих вред окружающей среде;
- осознание своей роли как гражданина и потребителя в условиях взаимосвязи природной, технологической и социальной сред;
- готовность к участию в практической деятельности экологической направленности;

ценности научного познания:

- ориентация в деятельности на современную систему научных представлений об основных закономерностях развития человека, природы и общества, взаимосвязях человека с природной и социальной средой;
- овладение языковой и читательской культурой как средством познания мира;
- овладение основными навыками исследовательской деятельности, установка на осмысление опыта, наблюдений, поступков и стремление совершенствовать пути достижения индивидуального и коллективного благополучия;

адаптации обучающихся к изменяющимся условиям социальной и природной среды:

- освоение обучающимися социального опыта, основных социальных ролей, соответствующих ведущей деятельности возраста, норм и правил общественного поведения, форм социальной жизни в группах и сообществах, включая семью, группы, сформированные по профессиональной деятельности, а также в рамках социального взаимодействия с людьми из другой культурной среды;
- способность обучающихся во взаимодействии в условиях неопределенности, открытость опыту и знаниям других;
- способность действовать в условиях неопределенности, повышать уровень своей компетентности через практическую деятельность, в том числе умение учиться у других людей, осознавать в совместной деятельности новые знания, навыки и компетенции из опыта других;
- навык выявления и связывания образов, способность формирования новых знаний, в том числе способность формулировать идеи, понятия, гипотезы об объектах и явлениях, в том числе ранее не известных, осознавать дефициты собственных знаний и компетентностей, планировать свое развитие;
- умение распознавать конкретные примеры понятия по характерным признакам, выполнять операции в соответствии с определением и простейшими свойствами понятия, конкретизировать понятие примерами, использовать понятие и его свойства при решении задач (далее – оперировать понятиями), а также оперировать терминами и представлениями в области концепции устойчивого развития;
- умение анализировать и выявлять взаимосвязи природы, общества и экономики;

- умение оценивать свои действия с учетом влияния на окружающую среду, достижений целей и преодоления вызовов, возможных глобальных последствий;
- способность обучающихся осознавать стрессовую ситуацию, оценивать происходящие изменения и их последствия;
- воспринимать стрессовую ситуацию как вызов, требующий контрмер;
- оценивать ситуацию стресса, корректировать принимаемые решения и действия;
- формулировать и оценивать риски и последствия, формировать опыт, уметь находить позитивное в произошедшей ситуации;
- быть готовым действовать в отсутствие гарантий успеха.

Задачи:

- реализовывать потенциал классного руководства в воспитании обучающихся, поддерживать активное участие классных сообществ в жизни образовательной организации;
- вовлекать обучающихся в кружки, секции, клубы, студии и иные объединения, работающие по школьным программам внеурочной деятельности, реализовывать их воспитательные возможности;
- использовать в воспитании обучающихся возможности школьного урока, поддерживать использование на уроках интерактивных форм занятий с обучающимися;
- инициировать и поддерживать ученическое самоуправление – как на уровне образовательной организации, так и на уровне классных сообществ;
- организовывать профориентационную работу с обучающимися;
- организовывать работу с семьями обучающихся, их родителями (законными представителями), направленную на совместное решение проблем личностного развития обучающихся;
- реализовывать воспитательные возможности общешкольных ключевых дел, поддерживать традиции их коллективного планирования, организации, проведения и анализа в школьном сообществе;
- поддерживать деятельность функционирующих на базе образовательной организации детских общественных объединений и организаций;
- организовывать для обучающихся экскурсии, экспедиции, походы и реализовывать их воспитательный потенциал;
- организовывать работу школьных медиа, реализовывать их воспитательный потенциал;
- развивать предметно-эстетическую среду образовательной организации и реализовывать ее воспитательные возможности.

Раздел 3. Виды, формы и содержание воспитательной деятельности

Виды, формы и содержание воспитательной деятельности учитывают специфику МАОУ «Багдаринская СОШ», интересы субъектов воспитания, тематику модулей.

Модуль «Классное руководство»

Классный руководитель организует работу с коллективом класса; индивидуальную работу с обучающимися вверенного ему класса; работу с учителями-предметниками в данном классе; работу с родителями (законными представителями) обучающихся.

Работа с классным коллективом:

- участие класса в общешкольных ключевых делах;
- организация интересных и полезных дел в классе;
- проведение классных часов;
- проведение урока «Разговоры о главном»;
- сплочение коллектива;
- выработка законов класса.

Индивидуальная работа с учащимися:

- изучение личностных особенностей школьников;
- поддержка ребенка в решении проблем;
- индивидуальная работа по заполнению портфолио;
- коррекция поведения ребенка.

Работа с учителями, преподающими в классе:

- консультации классного руководителя с учителями-предметниками;
- Проведение мини педсоветов;
- привлечение учителей к участию во внутриклассных делах;
- привлечение учителей к участию в родительских собраниях.

Работа с родителями учащихся или их законными представителями:

- регулярное информирование родителей об успехах и проблемах детей;
- помощь родителям в регулировании их отношений с администрацией и учителями;
- организация родительских собраний;
- организация работы родительских комитетов классов;
- привлечение родителей к участию в делах класса;
- организация классных семейных праздников.

Модуль «Школьный урок»

Реализация воспитательного потенциала урока педагогами-предметниками предполагает создание атмосферы доверия к учителю, интереса к предмету; отбор воспитывающего содержания урока; использование активных форм организации учебной деятельности на уроке.

Создание атмосферы доверия к учителю, интереса к предмету:

- неформальное общение учителя и ученика вне урока;
- использование на уроках знакомых детям актуальных примеров из книг, мультфильмов, игр;
- использование потенциал юмора;
- обращение к личному опыту учеников;
- внимание к интересам, увлечениям, позитивным особенностям, успехам учеников;
- проявление участия, заботы к ученику;
- создание фантазийных миров и воображаемых ситуаций на уроке;
- создание привлекательных традиций класса/кабинета/урока;
- признание ошибок учителем;
- тщательная подготовка к уроку.

Отбор воспитывающего содержания урока:

- включение в урок воспитывающей информации, организация работы с ней, побуждение к обсуждению, высказыванию мнений, формулировке собственного отношения к ней;
- привлечение внимания учеников к нравственным проблемам, связанным с материалом урока;
- привлечение внимания учеников к проблемам общества;
- еженедельное исполнение Гимна РФ (перед началом первого урока) в соответствии с требованиями законодательства.

Использование активных форм организации учебной деятельности на уроке:

- интерактивные формы организации деятельности: учебные дискуссии, викторины, ролевые, деловые и настольные игры и т. п.;
- организация исследовательской и проектной деятельности учеников.

Модуль «Курсы внеурочной деятельности»

Воспитание на занятиях школьных курсов внеурочной деятельности осуществляется преимущественно через:

- вовлечение школьников в интересную и полезную деятельность;
- формирование детско-взрослых общностей в кружках и секциях;
- создание традиций в детско-взрослых общностях;
- поддержка школьников с лидерской позицией;
- поощрение детских инициатив и самоуправления;
- реализация воспитательного потенциала курсов внеурочной деятельности через: познавательную деятельность, художественное творчество, проблемно-ценностное общение, туристско-краеведческую деятельность, спортивно-оздоровительную деятельность, трудовую деятельность, игровую деятельность.

Направление внеурочной деятельности (по виду основной деятельности)	Описание содержания курсов	Форма организации курсов внеурочной деятельности
Познавательная деятельность	<p>Обеспечивают передачу социально значимых знаний.</p> <p>Развивают детскую любознательность. Привлекают внимание школьников к экономическим, политическим, экологическим, гуманитарным проблемам общества.</p> <p>Формируют гуманистическое мировоззрение и научную картину мира</p>	<p>Примеры</p> <p>Кружок «Практическая география»</p> <p>Клуб любителей кино</p> <p>Кружок «Физическая лаборатория»</p> <p>Книжный клуб</p> <p>Учебный курс «Геральдика России»</p> <p><...></p>
Художественное творчество	<p>Создают благоприятные условия для самореализации детей, раскрытия их творческих способностей.</p> <p>Способствуют общему духовно-нравственному развитию.</p> <p>Формируют чувство вкуса и умение ценить прекрасное.</p> <p>Формируют ценностное отношение к культуре</p>	<p>Танцевальная студия «Матрешка»</p> <p>Вокальная студия «Веселые нотки»</p> <p>Кружок «Акварель»</p> <p><...></p>
Проблемно-ценностное общение	<p>Развивают коммуникативные компетенции школьников.</p> <p>Формируют культуру общения.</p> <p>Развивают умение слушать и слышать других, уважать чужое мнение и отстаивать свое собственное, терпимо относиться к разнообразию взглядов людей</p>	<p>Дискуссионный клуб «Мастера риторики»</p> <p>Кружок «Тропинка к своему Я»</p> <p>Цикл уроков «Разговоры о главном»</p> <p><...></p>

Туристско-краеведческая деятельность	Формируют любовь к своему краю, его истории, культуре, природе. Развивают самостоятельность и ответственность учеников. Формируют навыки самообслуживания	Секция «Я – турист» Краеведческий кружок «Истоки» <...>
Спортивно-оздоровительная деятельность	Способствуют физическому развитию детей. Формируют ценностное отношение к своему здоровью. Побуждают к здоровому образу жизни. Способствуют формированию силы воли, ответственности, установок на защиту слабых	Секция «Волейбол» Секция «Баскетбол» Секция «Настольный теннис» <...>
Трудовая деятельность	Развивают творческие способности школьников. Формируют трудолюбие и уважительное отношение к физическому труду	Кружок «Народные промыслы» Кружок «Авиамоделист» <...>
Игровая деятельность	Раскрывают творческий, умственный и физический потенциал детей. Развивают навыки конструктивного общения. Формируют умение работать в команде	Клуб настольных игр Клуб веселых и находчивых <...>

Модуль «Работа с родителями (законными представителями)»

Работа с родителями (законными представителями) обучающихся осуществляется для более эффективного достижения цели воспитания, которое обеспечивается согласованием позиций семьи и школы в данном вопросе. Задачи работы с родителями:

1. Организация конструктивного общения педагогов с родителями.
2. Привлечение родителей к участию в организации деятельности школьников.
3. Повышение педагогической грамотности родителей.

Работа с родителями (законными представителями) обучающихся осуществляется в рамках следующих видов и форм деятельности:

На групповом уровне:

- общешкольный родительский комитет и попечительский совет школы, участвующие в управлении школой и решении вопросов воспитания и социализации обучающихся;
- семейные клубы, предоставляющие родителям, педагогическим работникам и обучающимся площадку для совместного проведения досуга и общения;
- родительские гостиные, на которых обсуждаются вопросы возрастных особенностей обучающихся, формы и способы доверительного взаимодействия родителей (законных представителей) с обучающимися, проводятся мастер-классы, семинары, круглые столы с приглашением специалистов;
- родительские дни, во время которых родители (законные представители) могут посещать школьные уроки и внеурочные занятия для получения представления о ходе учебно-воспитательного процесса в образовательной организации;
- общешкольные родительские собрания, происходящие в режиме обсуждения наиболее острых проблем обучения и воспитания обучающихся;

- семейный ликбез, на котором родители (законные представители) получают ценные рекомендации и советы от профессиональных психологов, врачей, социальных работников и обмениваются собственным творческим опытом и находками в деле воспитания обучающихся;
- родительские форумы при школьном интернет-сайте, на которых обсуждаются интересующие родителей (законных представителей) вопросы, а также осуществляются виртуальные консультации психологов и педагогических работников.

На индивидуальном уровне:

- работа специалистов по запросу родителей (законных представителей) для решения острых конфликтных ситуаций;
- участие родителей (законных представителей) в педагогических консилиумах, собираемых в случае возникновения острых проблем, связанных с обучением и воспитанием конкретного обучающегося;
- помощь со стороны родителей (законных представителей) по подготовке и в проведении общешкольных и внутриклассных мероприятий воспитательной направленности;
- индивидуальное консультирование с целью координации воспитательных усилий педагогических работников и родителей (законных представителей).

Модуль «Самоуправление»

Поддержка детского самоуправления в школе помогает педагогическим работникам воспитывать у обучающихся инициативность, самостоятельность, ответственность, трудолюбие, чувство собственного достоинства, а обучающимся предоставляет широкие возможности для самовыражения и самореализации. Это то, что готовит их к взрослой жизни. Поскольку обучающимся в основной школе не всегда удастся самостоятельно организовать свою деятельность, детское самоуправление на этом уровне осуществляется при поддержке педагога-куратора.

Детское самоуправление на уровне ООО происходит через следующие виды и формы деятельности:

на уровне школы:

- участие обучающихся 5–9-х классов в деятельности совета школы, старостата, творческих групп по подготовке и проведению общешкольных дел и группы медиации;

на уровне классов:

- деятельность старост класса, совета класса и творческих групп класса;

на индивидуальном уровне:

- вовлечение учеников классов в планирование, организацию, проведение и анализ общешкольных и внутриклассных дел; индивидуальные поручения.

Модуль «Профориентация»

Совместная деятельность педагогических работников и обучающихся по направлению включает в себя профессиональное просвещение обучающихся; диагностику и консультирование по проблемам профориентации, организацию профессиональных проб обучающихся.

Задача совместной деятельности педагогического работника и обучающегося – подготовить обучающегося к осознанному выбору своей будущей профессиональной деятельности. Профориентационная работа осуществляется через:

Знакомство школьника с профессиональной деятельностью:

- Экскурсии на предприятия города;

- посещение выставок тематики «Образование и карьера» и ярмарок профессий;
- посещение тематических профориентационных парков;
- профориентационные стажировки в России и за рубежом;
- волонтерские профориентационные программы;
- профориентационные тренинги;
- программы профориентационного менторства;
- организация на базе пришкольного детского лагеря отдыха профориентационных смен;
- прохождение профориентационного онлайн-тестирования;
- профессиональные пробы.

Информационная поддержка школьника:

- циклы профориентационных часов общения;
- совместное с педагогами изучение интернет-ресурсов, посвященных выбору профессий;
- индивидуальные консультации психолога для школьников и их родителей;
- введение в школе элективных курсов.

Помощь школьнику в профессиональном выборе:

- профориентационные симуляции;
- профориентационные деловые игры;
- бланковые и карточные игры;
- профориентационные квесты;
- активизирующие и ценностно-смысловые опросники;
- решение кейсов;
- виртуальные кабинеты профориентации.

Модуль «Ключевые общешкольные дела»

Ключевые дела – главные традиционные общешкольные дела, в которых принимает участие большая часть обучающихся. Ключевые дела обязательно планируются, готовятся, проводятся и анализируются совместно педагогическими работниками и обучающимися. Это комплекс коллективных творческих дел, интересных и значимых для обучающихся, объединяющих их вместе с педагогическими работниками в единый коллектив. Ключевые дела обеспечивают включенность в них большого числа обучающихся и взрослых, способствуют интенсификации их общения, ставят их в ответственную позицию к происходящему в образовательной организации. Для реализации воспитательных задач модуля в школе используются различные виды и формы работы на четырех уровнях:

Вне школы:

- социальные проекты, открытые дискуссионные площадки, спортивные состязания, праздники, фестивали, представления, которые проводятся для жителей района, всероссийские акции, посвященные значимым отечественным и международным событиям, и т. п.;

На уровне школы:

- еженедельная организационная линейка «Понедельник»; разновозрастные сборы, общешкольные праздники, торжественные ритуалы посвящения, капустники, церемонии награждения и т. п.;

на уровне классов:

- выбор и делегирование представителей классов в общешкольные советы, ответственных за подготовку общешкольных ключевых дел; участие классов в реализации общешкольных ключевых дел; проведение в рамках класса итогового анализа общешкольных ключевых дел учениками, участие

представителей классов в итоговом анализе проведенных дел на уровне общешкольных советов и т. п.;

на уровне обучающихся:

- вовлечение по возможности каждого ученика в ключевые дела в различных ролях; индивидуальная помощь ученику в освоении навыков подготовки, проведения и анализа ключевых дел; наблюдение за поведением ученика в ситуациях подготовки, проведения и анализа ключевых дел, за его отношениями со сверстниками, старшими и младшими ребятами, с педагогическими работниками и другими взрослыми; при необходимости коррекция поведения.

Модуль «Детские общественные объединения»

Республика Мальчишек и Девчонок (МиД)

Действующее на базе МАОУ «Багдаринская СОШ» детское общественное объединение «Республика Мальчишек и Девчонок (МиД)» под эгидой РДШ – это добровольное, самоуправляемое, некоммерческое формирование, созданное в 2020 году по инициативе обучающихся и взрослых, объединившихся на основе общности интересов для реализации общих целей, указанных в уставе общественного объединения. Его правовой основой является Федеральный закон от 19.05.1995 № 82-ФЗ «Об общественных объединениях».

Воспитание в детском общественном объединении «Республика МиД» осуществляется через:

- утверждение и последовательную реализацию в детском общественном объединении демократических процедур (выборы руководящих органов объединения, подотчетность выборных органов общему сбору объединения; ротация состава выборных органов и т. п.), дающих обучающемуся возможность получить социально значимый опыт гражданского поведения;
- организацию общественно полезных дел, дающих обучающимся возможность получить важный для их личностного развития опыт деятельности, направленной на помощь другим людям, своей образовательной организации, обществу в целом; развить в себе такие качества, как забота, уважение, умение сопереживать, умение общаться, слушать и слышать других. Это посильная помощь, оказываемая обучающимися пожилым людям; совместная работа с городским домом культуры (проведение культурно-просветительских и развлекательных мероприятий);
- договор, заключаемый между обучающимися и детским общественным объединением, традиционной формой которого является торжественное обещание (клятва) при вступлении в объединение. Договор представляет собой механизм, регулирующий отношения, возникающие между обучающимся и коллективом детского общественного объединения, его руководителем, обучающимися, не являющимися членами данного объединения;
- клубные встречи – формальные и неформальные встречи членов детского общественного объединения для обсуждения вопросов управления объединением, планирования дел в школе и микрорайоне, празднования знаменательных для членов объединения событий;
- рекрутинговые мероприятия в начальной школе, реализующие идею популяризации деятельности детского общественного объединения, привлечения в него новых участников (проводятся в форме игр, квестов, театрализаций и т. п.);
- поддержку и развитие в детском объединении его традиций и ритуалов, формирующих у обучающегося чувство общности с другими его членами, чувство причастности к тому, что происходит в объединении (реализуется посредством введения особой символики объединения, проведения ежегодной церемонии посвящения в члены детского объединения, создания и поддержки интернет-странички объединения в социальных сетях, организации деятельности пресс-центра объединения, проведения традиционных огоньков – формы коллективного анализа проводимых объединением дел);
- участие членов детского общественного объединения в волонтерских акциях, деятельности на благо конкретных людей и социального окружения в целом. Это может быть как

участием обучающихся в проведении разовых акций, которые часто носят масштабный характер, так и постоянной деятельностью обучающихся.

Школьный знамённый отряд

Школьный знамённый отряд – это детское общественное объединение, члены которого отвечают за хранение, вынос, поднятие и спуск Государственного флага РФ, а также Знамени школы, во время проведения торжественных, организационных, воспитательных событий, конкурсов и их финалов, церемоний награждений.

Право входить в состав школьного знамённого отряда – почётно. Школьник, который может войти в состав отряда, должен иметь выдающиеся успехи в учёбе, общественной жизни школы, победы в олимпиадах и конкурсах.

Состав знамённого отряда утверждается приказом директора школы после рассмотрения кандидатур из обучающихся 8–10-х классов школы по итогам учебного года на заседании майского педагогического совета, с учётом мнения обучающихся, на следующий учебный год.

Командиром знамённого отряда выбирается полным собранием его состава и утверждается Ученическим советом школы. В составе школьного знамённого отряда формируются 5 знамённых групп, в каждую из них входят знамёщик и два ассистента. Знамёщик назначается командиром знаменного отряда.

Знамённая группа вносит Государственный флаг РФ и знамя школы на торжественные мероприятия, а также осуществляет поднятие Государственного флага в понедельник в начале организационной линейки и его спуск в пятницу после 7-го урока.

Знамённая группа несёт ответственность:

- за сохранность вверенных Государственного флага РФ и школьного знамени;
- за уважительное и бережное отношение к вверенным Государственному флагу РФ Российской Федерации и школьному знамени;
- за соблюдение правил ритуалов подъема, спуска, выноса Государственного флага РФ и школьного знамени;
- за соблюдение установленной парадной формы одежды во время проведения ритуалов подъема, спуска, выноса Государственного флага РФ и школьного знамени.

Торжественная передача Государственного флага РФ и знамени школы новому знамённому отряду школы происходит в День последнего звонка.

Модуль «Экскурсии, экспедиции, походы»

Экскурсии, экспедиции, походы помогают обучающимся расширить свой кругозор, получить новые знания об окружающей социальной, культурной, природной среде, научиться уважительно и бережно относиться к ней, приобрести важный опыт социально одобряемого поведения в различных внешкольных ситуациях. На экскурсиях, в экспедициях, в походах создаются благоприятные условия для воспитания у обучающихся самостоятельности и ответственности, формирования у них навыков самообслуживающего труда, преодоления их инфантильных и эгоистических наклонностей, обучения рациональному использованию своего времени, сил, имущества. Эти воспитательные возможности реализуются в рамках следующих видов и форм деятельности:

- экскурсии или походы выходного дня, организуемые классными руководителями и родителями (законными представителями) обучающихся: в музей, в картинную галерею, в технопарк, на предприятие, на природу (проводятся как интерактивные занятия с распределением среди обучающихся ролей и соответствующих им заданий, например: фотографов, разведчиков, гидов, корреспондентов, оформителей);
- поисковые экспедиции – вахты памяти, организуемые школьным поисковым отрядом к местам боев Великой Отечественной войны;

- турслет с участием команд, сформированных из педагогических работников, обучающихся и их родителей (законных представителей), включающий в себя, например: соревнование по технике пешеходного туризма, соревнование по спортивному ориентированию, конкурс на лучшую топографическую съемку местности, конкурс знатоков лекарственных растений, конкурс туристской кухни, конкурс туристской песни, конкурс благоустройства командных биваков, комбинированную эстафету.

Модуль «Школьные медиа»

Цель школьных медиа – развитие коммуникативной культуры обучающихся, формирование навыков общения и сотрудничества, поддержка творческой самореализации обучающихся. Воспитательный потенциал школьных медиа реализуется в рамках следующих видов и форм деятельности:

- разновозрастный редакционный совет обучающихся и консультирующих их педагогических работников, целью которого является освещение (через школьную газету) наиболее интересных моментов жизни школы, популяризация общешкольных ключевых дел, кружков, секций, деятельности органов ученического самоуправления;
- школьный медиациентр – созданная из заинтересованных добровольцев группа информационно-технической поддержки школьных мероприятий, осуществляющая видеосъемку;
- мультимедийное сопровождение школьных праздников, фестивалей, конкурсов, спектаклей, капустников, вечеров, дискотек;
- школьная интернет-группа – разновозрастное сообщество обучающихся и педагогических работников, поддерживающее интернет-сайт школы и соответствующую группу в социальных сетях с целью освещения деятельности школы в информационном пространстве, привлечения внимания общественности к школе, информационного продвижения ценностей школы и организации виртуальной диалоговой площадки, на которой обучающимися, педагогическими работниками и родителями (законными представителями) могли бы открыто обсуждаться значимые для образовательной организации вопросы;
- <...>

Модуль «Организация предметно-эстетической среды»

Окружающая обучающихся предметно-эстетическая среда школы при условии ее грамотной организации обогащает внутренний мир обучающегося, способствует формированию у него чувства вкуса и стиля, создает атмосферу психологического комфорта, поднимает настроение, предупреждает стрессовые ситуации, способствует позитивному восприятию обучающимся образовательной организации.

Воспитывающее влияние на обучающегося осуществляется через такие формы работы с предметно-эстетической средой школы, как:

- оформление интерьера школьных помещений (вестибюля, коридоров, рекреаций, залов, лестничных пролетов и т. п.), их периодическая переориентация, которая может служить хорошим средством разрушения негативных установок обучающихся на учебные и внеучебные занятия;
- размещение на стенах школы регулярно сменяемых экспозиций: творческих работ обучающихся, позволяющих им реализовать свой творческий потенциал, а также знакомящих их с работами друг друга; картин определенного художественного стиля, знакомящего обучающихся с разнообразием эстетического осмысления мира; фотоотчетов об интересных событиях,

- происходящих в школе (проведенных ключевых делах, интересных экскурсиях, походах, встречах с интересными людьми и т. п.);
- озеленение пришкольной территории, разбивка клумб;
 - создание и поддержание в рабочем состоянии в вестибюле школы стеллажей свободного книгообмена, на которые желающие обучающиеся, родители (законные представители) и педагогические работники могут выставлять для общего пользования свои книги, а также брать с них для чтения любые другие;
 - благоустройство классных кабинетов, осуществляемое классными руководителями вместе с обучающимися своих классов, позволяющее обучающимся проявить свои фантазию и творческие способности, создающее повод для длительного общения классного руководителя с обучающимися;
 - событийный дизайн – оформление пространства проведения конкретных школьных событий (праздников, церемоний, торжественных линеек, творческих вечеров, выставок, собраний, конференций и т. п.);
 - совместная с обучающимися разработка, создание и популяризация особой символики (флаг, гимн, логотип школы), используемой как в школьной повседневности, так и в торжественные моменты жизни образовательной организации – во время праздников, торжественных церемоний, ключевых общешкольных дел и иных происходящих в жизни образовательной организации знаковых событий;
 - регулярная организация и проведение конкурсов творческих проектов по благоустройству различных участков пришкольной территории (например, высадке культурных растений, закладке газонов, сооружению альпийских горок, созданию инсталляций и иного декоративного оформления отведенных для детских проектов мест);
 - акцентирование внимания обучающихся посредством элементов предметно-эстетической среды (стенды, плакаты) на важных для воспитания ценностях школы, ее традициях, правилах.

Раздел 4. Система поощрения социальной успешности и проявлений активной жизненной позиции обучающихся

Система поощрения социальной успешности и проявлений активной жизненной позиции школьников МАОУ «Багдаринская СОШ» решает следующие воспитательные задачи:

- формирование у школьников активной жизненной позиции;
- вовлечение школьников в совместную деятельность и активное участие в ней.

В МАОУ «Багдаринская СОШ» система поощрения социальной успешности и проявления активной жизненной позиции учеников организована как система конкурсов, объявляемых в начале учебного года:

- «Ученик года»;
- «Лидер года»;
- «Лучший спортсмен года»;
- «Самый классный класс»;
- «Класс-волонтер года»;
- «Учитель года»;
- «Самый классный классный»;
- «Самый активный родитель».

Принять участие в конкурсах могут все желающие. Условия участия в конкурсах зафиксированы в соответствующих локальных актах. Фиксация достижений участников осуществляется в виде портфолио в течение учебного года. Итоги подводятся в конце учебного года. Обсуждение кандидатур осуществляет педагогический совет

и общешкольная ученическая конференция школы, которые принимают решение о победителях, призерах и лауреатах конкурсов по итогам голосования.

Ведение портфолио участника конкурса регламентирует соответствующий локальный акт.

Портфолио конкурсанта должно включать:

- артефакты признания – грамоты, поощрительные письма, фотографии призов и т. д.;
- артефакты деятельности – рефераты, доклады, статьи, чертежи или фото изделий и т. д.
- Принципы поощрения, которыми руководствуется МАОУ «Багдаринская СОШ»:

1. Публичность поощрения – информирование всех учеников школы о награждении, проведение процедуры награждения в присутствии значительного числа школьников.
2. Прозрачность правил поощрения – они регламентированы положением о награждениях. Ознакомление школьников и их родителей с локальным актом обязательно.
3. Регулирование частоты награждений – награждения по результатам конкурсов проводятся один раз в год по уровням образования.
4. МАОУ «Багдаринская СОШ» использует сочетание индивидуального и коллективного поощрения для стимулирования групп школьников к преодолению межличностных противоречий между получившими награду и не получившими ее.
5. Дифференцированность поощрений – поощрения и награды разделены на уровни и типы наград, что поддерживает стимулирующее действие системы поощрения.

Формы поощрений социальной успешности и проявлений активной жизненной позиции обучающихся МАОУ «Багдаринская СОШ»:

- Объявление благодарности;
- награждение грамотой;
- вручение сертификатов и дипломов;
- занесение фотографии активиста на доску почета;
- награждение ценным подарком.

Информирование родителей (законных представителей) о поощрении ребенка МАОУ «Багдаринская СОШ» осуществляет посредством направления благодарственного письма.

Информация о предстоящих торжественных процедурах награждения, о результатах награждения размещается на стенде в холлах главного здания школы и начального здания, на сайте школы и ее странице в социальных сетях.

ПЛАН-СЕТКА
(модульный)
воспитательной работы
МАОУ Багдаринская СОШ на 2022-2023 учебный год

№ п/п	Мероприятие	Срок исполнения	Ответственный (исполнитель)
Модуль «Ключевые общешкольные дела»			
1	Дни здоровья	1 раз в четверть	Заместитель директора по ВР, учителя физической культуры
2	День Знаний	01 сентября	Заместитель директора по ВР
3	Неделя безопасности	01-08 сентября	Заместитель директора по ВР, социальный педагог, преподаватель-организатор ОБЖ, классные руководители
5	Международный День Учителя	05 октября	Заместитель директора по ВР, Педагог-организатор
6	«Осенний бал»	11 октября	Заместитель директора по ВР, Педагог-организатор, классные руководители 8-11 классов
7	«Праздник Осени»	25 октября	Заместитель директора по ВР, классные руководители 1-4 классов
8	Мероприятия на «осенних» каникулах (по отдельному плану)	октябрь- ноябрь	Заместитель директора по ВР, классные руководители
9	Месячник борьбы со СПИДом (по отдельному плану)	ноябрь	Заместитель директора по ВР, социальный педагог, педагог-психолог, классные руководители
10	Всероссийская акция «Ночь искусств»	03 ноября	Заместитель директора по ВР, учителя литературы, ИЗО

11	День народного единства	04 ноября	Заместитель директора по ВР
12	Международный день толерантности	16 ноября	Заместитель директора по ВР, социальный педагог
13	Неделя правовых знаний	16-22 ноября	Заместитель директора по ВР, социальный педагог
14	Всемирный день ребенка	20 ноября	Заместитель директора по ВР
15	День Матери	26 ноября	Заместитель директора по ВР, Педагог-организатор
16	День Государственного флага РФ	22 августа	Заместитель директора по ВР
17	Подготовка к новому учебному году	в течение месяца	Администрация
18	Дни финансовой грамотности Год детского туризма (2021 год)	Весь период	Заместитель директора по ВР
19	Неделя «Театр для детей и юношества»	ноябрь	Заместитель директора по ВР
20	Декадник «Я – гражданин России» (по отдельному плану)	01-12 декабря	Заместитель директора по ВР, учитель истории, обществознания
21	Празднование Нового года	23-30 декабря	Заместитель директора по ВР, классные руководители
22	Мероприятия на «зимних» каникулах (по отдельному плану)	декабрь – январь	Заместитель директора по ВР, классные руководители
23	Вечер встречи выпускников	06 февраля	Заместитель директора по ВР
24	Каникулы «февральские»	Февраль	Заместитель директора по ВР, классные руководители
25	День Защитника Отечества	23 февраля	Заместитель директора по ВР
26	Масленица	март	Заместитель директора по ВР, классные руководители
27	Месячник правовых знаний (по отдельному плану)	март	Заместитель директора по ВР, социальный педагог

28	Международный женский День	08 марта	Заместитель директора по ВР, Педагог-организатор
29	Мероприятия на «весенних» каникулах (по отдельному плану)	Март	Заместитель директора по ВР, классные руководители
30	Всероссийская неделя детской и юношеской книги	23-29 марта	Заведующий библиотекой, заместитель директора по ВР
31	Всероссийская неделя музыки для детей и юношества	23-29 марта	Заместитель директора по ВР, учитель музыки
32	Месячник здоровья (по отдельному плану)	апрель	Заместитель директора по ВР
33	Международный День Здоровья	06 апреля	Заместитель директора по ВР, Учителя физической культуры
34	Праздник Весны и Труда	01 мая	Заместитель директора по ВР
35	День Победы	09 мая	Заместитель директора по ВР, учителя истории
36	Торжественная линейка, посвященная Последнему звонку	май	Заместитель директора по ВР, Педагог-организатор
37	Работа ЛДП	июнь	Заместитель директора по ВР, директор лагеря
39	Выпускные вечера	июнь	Заместитель директора по ВР
Модуль «Классное руководство»			
40	Организация работы классных руководителей. Формирование папок классного руководителя. Выборы руководителя МО	Сентябрь	Заместитель директора по ВР
41	Организация посещений учреждений культуры (РДК, музеи) в рамках реализации проекта «Культурный норматив школьника»	Постоянно	Заместитель директора по ВР, классные руководители

Модуль тесно взаимодействует с модулями «Ключевые общешкольные дела», «Школьный урок»			
Модуль «Курсы внеурочной деятельности»			
42	Организация внеурочной деятельности	По графику работы кружков	Заместитель директора по ВР, педагоги дополнительного образования
43	Организация работы клуба «Патриот», «Отряда юнармейцев» и «Групп экстренного реагирования»	Постоянно	Заместитель директора по ВР, педагоги дополнительного образования, руководители отрядов
44	Организация работы объединений учащихся «Здоровое поколение»	Постоянно	Заместитель директора по ВР
45	Всемирный День без табака	31 мая	Заместитель директора по ВР
46	День защиты детей	01 июня	Заместитель директора по ВР
47	Пушкинский день России (День русского языка)	04 июня	Заместитель директора по ВР, начальник лагеря 1 смены
48	Всемирный день окружающей среды	05 июня	Заместитель директора по ВР, начальник лагеря 1 смены
49	День России	12 июня	Заместитель директора по ВР, начальник лагеря 1 смены
50	Декадник «Все на борьбу с наркоагрессией» (по отдельному плану)	17 – 27 июня	Заместитель директора по ВР, начальник лагеря 1 смены
51	День памяти и скорби	22 июня	Заместитель директора по ВР, начальник лагеря 1 смены
52	Международный день борьбы с наркоманией	26 июня	Заместитель директора по ВР, начальник лагеря 1 смены
53	Спартакиада пришкольных лагерей	июнь	Директор лагеря, учителя физической культуры
Модуль «Школьный урок»			
58	Урок Победы	01 сентября	Заместитель директора по ВР,

			классные руководители
59	День воинской славы России – окончание Второй мировой войны	02 сентября	Заместитель директора по ВР, классные руководители, учителя истории и обществознания
60	День солидарности в борьбе с терроризмом	03 сентября	Заместитель директора по ВР, классные руководители
61	Международный день распространения грамотности	08 сентября	Заместитель директора по ВР, классные руководители, учителя русского языка и литературы
62	Единый день профилактики правонарушений	14 сентября	Заместитель директора по ВР, социальный педагог, классные руководители
63	Международный День пожилых людей	01 октября	Заместитель директора по ВР, классные руководители
64	День гражданской обороны	02 октября	Преподаватель-организатор ОБЖ
65	Всемирный день защиты животных	04 октября	Учитель биологии
66	Всемирный день психического здоровья	10 октября	Педагог-психолог
67	Всероссийский урок «Экология и энергосбережение» в рамках Всероссийского фестиваля энергосбережения #ВместеЯрче	16 октября	Заместитель директора по ВР, учитель биологии
68	Международный день школьных библиотек	26 октября	Заведующий библиотекой
69	Всероссийский урок безопасности школьников в сети Интернет	28-30 октября	Заместитель директора по ВР, учителя информатики
70	125-летие со Дня рождения С.А. Есенина	29 октября	Заместитель директора по ВР, учителя русского языка и литературы
71	Всемирный день борьбы со СПИДом	01 декабря	Заместитель директора по ВР
72	Международный День инвалидов	03 декабря	Заместитель директора по ВР

73	Международный день добровольца в России	05 декабря	Заместитель директора по ВР
74	День российской науки	08 февраля	Заместитель директора по ВР
75	Международный день родного языка	19 февраля	Заместитель директора по ВР, учителя русского языка, литературы
76	Всемирный День гражданской обороны	01 марта	Преподаватель-организатор ОБЖ
77	Международный день борьбы с наркоманией и наркобизнесом	01 марта	Заместитель директора по ВР, социальный педагог
78	День воссоединения Крыма с Россией	18 марта	Заместитель директора по ВР, учитель истории
79	Всемирный День авиации и космонавтики. Гагаринский урок «Космос – это мы»	12 апреля	Заместитель директора по ВР
80	Международный день памяти жертв радиационных аварий и катастроф	26 апреля	Заместитель директора по ВР
81	День пожарной охраны. Тематический урок ОБЖ	30 апреля	Преподаватель-организатор ОБЖ
82	Международный День семьи	15 мая	Заместитель директора по ВР
83	Международный день детского телефона доверия	17 мая	Заместитель директора по ВР, педагог-психолог, социальный педагог
84	День славянской письменности и культуры	24 мая	Заместитель директора по ВР, учителя русского языка и литературы, истории
85	Общероссийский день библиотек	27 мая	Заведующий библиотекой
Модуль тесно взаимодействует с модулями «Ключевые общешкольные дела», «Классное руководство»			
Модуль «Самоуправление»			
86	Выборы Президента школы	октябрь	Заместитель директора по ВР
87	Организация ученического самоуправления, министерств и ведомств	октябрь	Заместитель директора по ВР, Президент школы
88	Работа ученического самоуправления (по отдельному плану)	Постоянно	Заместитель директора по ВР,

			Президент школы
89	День местного самоуправления	21 апреля	Заместитель директора по ВР, Президент школы
Модуль «РДШ»			
90	Взаимодействие с местным отделением РДШ	Постоянно	Заместитель директора по ВР
91	Информационно-просветительская работа с классными руководителями, обучающимися и родительской общественностью	Сентябрь-октябрь	Заместитель директора по ВР
92	Прием обучающихся в ряды РДШ	Сентябрь-октябрь	Заместитель директора по ВР
Модуль «Профориентация»			
93	Международная просветительская акция «Географический диктант»	октябрь	Заместитель директора по ВР, учитель географии
94	Международная просветительская акция «Этнографический диктант»	ноябрь	Заместитель директора по ВР, учителя истории, географии
95	Участие в Всероссийских открытых уроках профориентационной направленности	Постоянно	Заместитель директора по ВР, классные руководители 8-11 классов
Модуль «Школьные медиа»			
96	Создание школьной газеты «Школьный экспресс»	1 четверть	Заместитель директора по ВР, ученическое самоуправление
97	Создание школьного медиацентра	1 четверть	Заместитель директора по ВР, ученическое самоуправление
98	Создание школьной интернет-группы	1 четверть	Заместитель директора по ВР, ученическое самоуправление
Модуль «Организация предметно-эстетической среды»			
99	Оформление интерьера школьных помещений (вестибюля, коридоров, рекреаций, залов, лестничных пролетов и т.п.) и их периодическая переориентация	К определенным праздникам и предметным	Заместитель директора по ВР, классные руководители, руководители МО

		неделям	
100	Благоустройство классных кабинетов	По мере необходимости	Заведующие кабинетами
101	Размещение на стенах школы регулярно сменяемых экспозиций: творческих работ школьников, позволяющих им реализовать свой творческий потенциал, а также знакомящих их с работами друг друга; фотоотчетов об интересных событиях, происходящих в школе (проведенных ключевых делах, интересных экскурсиях, походах, встречах с интересными людьми и т.п.)	По мере необходимости	Классные руководители
102	Озеленение школьной и пришкольной территории, разбивка клумб, оборудование во дворе школы спортивных и игровых площадок, доступных и приспособленных для школьников разных возрастных категорий, оздоровительно-рекреационных зон, позволяющих разделить свободное пространство школы на зоны активного и тихого отдыха	По отдельному плану	Заместитель директора по АХР, ответственный за организацию общественно-полезного труда
Модуль «Работа с родителями»			
103	Общешкольные родительские собрания	1 раз в четверть	Заместитель директора по ВР
104	Анкетирование	1 раз в полугодие	Заместитель директора по ВР, социальный педагог, педагог-психолог, ответственный по организации питания, администрация
105	Индивидуальное консультирование	По мере необходимости	Заместитель директора по ВР, социальный педагог, педагог-

			психолог, ответственный по организации питания, администрация, заместитель директора по УВР
Модуль «Профилактика социально- негативных явлений» (по отдельному плану работы)			
106	Контроль за посещаемостью обучающихся	Ежедневно	Классные руководители
107	Декада правовых знаний: беседы, классные часы, игры по правовой тематике	Раз в четверть	Педагог-организатор, классные руководители, психолог, социальный педагог школы
108	Участие в профилактических неделях: Подросток и закон (профилактика безнадзорности, беспризорности, правонарушений, асоциальных проявлений, суицидального риска); Будущее своими руками (профилактика зависимого поведения, профилактика употребления наркотических, психотропных веществ, алкоголя, профилактика ВИЧ – инфекции, табакокурения); Свобода мнений (профилактика экстремизма, профилактика зависимого поведения в сети Интернет, влияния деструктивных групп (сообществ) на несовершеннолетних, экстремистских проявлений в подростковой среде, развитие у детей и молодежи неприятия идеологии терроризма); Школа мудрого родителя (профилактика семейного неблагополучия, профилактика домашнего насилия, жестокого обращения, самовольных уходов)	Раз в четверть	Заместитель директора по ВР, классные руководители, психолог, социальный педагог школы

109	Правовые сказки	Раз в четверть	Классные руководители, педагог – организатор, учителя общественнознания
110	Индивидуальная профилактическая работа с детьми «группы риска» и детьми, находящимися на классном контроле	В течение года	Классные руководители, психолог, социальный педагог школы
111	Осуществление межведомственного взаимодействия с учреждениями дополнительного образования, спорта, культуры, правоохранительными органами, медицинскими учреждениями в процессе организации профилактической работы.	В течение года	Администрация школы
112	Выявление несовершеннолетних и семей, с которыми необходима профилактическая работа	В течение года	Классный руководитель, социальный педагог, психолог
113	Деятельность Совета профилактики (по отдельно разработанному планированию): - презентация СП; - ролевые игры, организуемые школьными медиаторами «Ка себя вести в конфликте, ссоре».	В течение года	Заместитель директора по ВР, члены СП
114	Заседание Совета профилактики	По отдельному плану работы Совета профилактики	Заместитель директора по ВР
115	Психолого-педагогическое консультирование родителей, учителей-предметников с целью выработки подходов к воспитанию и обучению подростков;	По требованию родителей, учителей, классных руководителей	Психолог школы
116	Реализация проекта «Создание комфортной	В течение года	Заместитель директора по ВР

	образовательной среды через снижение конфликтных ситуаций в школе»		
--	--	--	--

2.4. Программа коррекционной работы

2.4.1. Общие положения

Программа коррекционной работы Учреждения разработана в соответствии с ФГОС и направлена на создание системы комплексной помощи детям с ограниченными возможностями здоровья в освоении Программы.

Программы коррекционной работы основного общего образования и начального общего образования являются преемственными. Программа коррекционной работы Учреждения основного общего образования обеспечивает:

- создание в школе специальных условий воспитания, обучения, позволяющих учитывать особые образовательные потребности детей с ограниченными возможностями здоровья посредством индивидуализации и дифференциации образовательного процесса;
- дальнейшую социальную адаптацию и интеграцию детей с особыми образовательными потребностями в общеобразовательном учреждении.

2.4.2. Цели и задачи программы коррекционной работы с обучающимися при получении основного общего образования

Цели программы:

- оказание комплексной психолого-социально-педагогической помощи и поддержки обучающимся с ограниченными возможностями здоровья и их родителям (законным представителям);
- осуществление коррекции недостатков в физическом и (или) психическом развитии обучающихся с ограниченными возможностями здоровья при освоении основных и дополнительных общеобразовательных программ основного общего образования, дополнительных образовательных программ.

Приоритетными направлениями программы на этапе основного общего образования становятся формирование социальной компетентности обучающихся с ограниченными возможностями здоровья, развитие адаптивных способностей личности для самореализации в обществе.

Задачи программы:

- выявление и удовлетворение особых образовательных потребностей обучающихся с ограниченными возможностями здоровья при освоении ими основной образовательной программы основного общего образования;

- определение особенностей организации образовательного процесса и условий интеграции для рассматриваемой категории детей в соответствии с индивидуальными особенностями каждого ребёнка, структурой нарушения развития и степенью выраженности (в соответствии с рекомендациями психолого-медико-педагогической комиссии);
- осуществление индивидуально ориентированной социально-психолого-педагогической и медицинской помощи обучающимся с ограниченными возможностями здоровья с учётом особенностей психического и (или) физического развития, индивидуальных возможностей детей (в соответствии с рекомендациями психолого-медико-педагогической комиссии);
- разработка и реализация индивидуальных программ, учебных планов, организация индивидуальных и (или) групповых занятий для детей с выраженным нарушением в физическом и (или) психическом развитии, сопровождаемые поддержкой тьютора образовательного учреждения;
- обеспечение возможности воспитания и обучения по дополнительным образовательным программам социально-педагогической и других направленностей, получения дополнительных образовательных коррекционных услуг;
- формирование зрелых личностных установок, способствующих оптимальной адаптации в условиях реальной жизненной ситуации;
- расширение адаптивных возможностей личности, определяющих готовность к решению доступных проблем в различных сферах жизнедеятельности;
- развитие коммуникативной компетенции, форм и навыков конструктивного личностного общения в группе сверстников;
- реализация комплексной системы мероприятий по социальной адаптации и профессиональной ориентации обучающихся с ограниченными возможностями здоровья;
- оказание консультативной и методической помощи родителям (законным представителям) детей с ограниченными возможностями здоровья по медицинским, социальным, правовым и другим вопросам.

Содержание программы коррекционной работы определяют следующие принципы:

Преемственность.

Принцип обеспечивает создание единого образовательного пространства при переходе от начального общего образования к основному общему образованию,

способствует достижению личностных, метапредметных, предметных результатов освоения основной образовательной программы основного общего образования, необходимых обучающимся с ограниченными возможностями здоровья для продолжения образования. Принцип обеспечивает связь программы коррекционной работы с другими разделами программы основного общего образования: программой развития универсальных учебных действий у обучающихся на ступени основного общего образования, программой профессиональной ориентации обучающихся на ступени основного общего образования, программой формирования и развития ИКТ-компетентности обучающихся, программой социальной деятельности обучающихся.

Соблюдение интересов ребёнка.

Принцип определяет позицию специалиста, который призван решать проблему ребёнка с максимальной пользой и в интересах ребёнка.

Системность.

Принцип обеспечивает единство диагностики, коррекции и развития, т. е. системный подход к анализу особенностей развития и коррекции нарушений у детей с ограниченными возможностями здоровья, а также всесторонний многоуровневый подход специалистов различного профиля, взаимодействие и согласованность их действий в решении проблем ребёнка.

Непрерывность.

Принцип гарантирует ребёнку и его родителям (законным представителям) непрерывность помощи до полного решения проблемы или определения подхода к её решению.

Вариативность.

Принцип предполагает создание вариативных условий для получения образования детьми, имеющими различные недостатки в физическом и (или) психическом развитии.

Рекомендательный характер оказания помощи.

Принцип обеспечивает соблюдение гарантированных законодательством прав родителей (законных представителей) детей с ограниченными возможностями здоровья выбирать формы получения детьми образования, образовательные учреждения, формы обучения, защищать законные права и интересы детей, включая обязательное согласование с родителями (законными представителями) вопроса о направлении (переводе) детей с ограниченными возможностями здоровья в специальные (коррекционные) образовательные учреждения, классы (группы).

2.4.3. Направления коррекционной работы

Программа коррекционной работы Учреждения на ступени основного общего образования включает в себя взаимосвязанные направления, раскрывающие её основное содержание: диагностическое, коррекционно-развивающее, консультативное, информационно-просветительское.

Диагностическая работа включает:

— выявление особых образовательных потребностей обучающихся с ограниченными возможностями здоровья при освоении основной образовательной программы основного общего образования;

— проведение комплексной социально-психолого-педагогической диагностики нарушений в психическом и (или) физическом развитии обучающихся с ограниченными возможностями здоровья;

— определение уровня актуального и зоны ближайшего развития обучающегося с ограниченными возможностями здоровья, выявление его резервных возможностей;

— изучение развития эмоционально-волевой, познавательной, речевой сфер и личностных особенностей обучающихся;

— изучение социальной ситуации развития и условий семейного воспитания ребёнка;

— изучение адаптивных возможностей и уровня социализации ребёнка с ограниченными возможностями здоровья;

— системный разносторонний контроль за уровнем и динамикой развития ребёнка с ограниченными возможностями здоровья (мониторинг динамики развития, успешности освоения образовательных программ основного общего образования).

Коррекционно-развивающая работа включает:

— реализацию комплексного индивидуально ориентированного социально-психолого-педагогического и медицинского сопровождения в условиях образовательного процесса обучающихся с ограниченными возможностями здоровья с учётом особенностей психофизического развития;

— выбор оптимальных для развития ребёнка с ограниченными возможностями здоровья коррекционных программ/методик, методов и приёмов обучения в соответствии с его особыми образовательными потребностями;

— организацию и проведение индивидуальных и групповых коррекционно-развивающих занятий, необходимых для преодоления нарушений развития и трудностей обучения;

— коррекцию и развитие высших психических функций, эмоционально-волевой, познавательной и речевой сфер;

— развитие универсальных учебных действий в соответствии с требованиями основного общего образования;

— развитие и укрепление зрелых личностных установок, формирование адекватных форм утверждения самостоятельности, личностной автономии;

— формирование способов регуляции поведения и эмоциональных состояний;

— развитие форм и навыков личностного общения в группе сверстников, коммуникативной компетенции;

— развитие компетенций, необходимых для продолжения образования и профессионального самоопределения;

— формирование навыков получения и использования информации (на основе ИКТ), способствующих повышению социальных компетенций и адаптации в реальных жизненных условиях;

— социальную защиту ребёнка в случаях неблагоприятных условий жизни при психотравмирующих обстоятельствах.

Консультативная работа включает:

— выработку совместных обоснованных рекомендаций по основным направлениям работы с обучающимися с ограниченными возможностями здоровья, единых для всех участников образовательного процесса;

— консультирование специалистами педагогов по выбору индивидуально ориентированных методов и приёмов работы с обучающимися с ограниченными возможностями здоровья;

— консультативную помощь семье в вопросах выбора стратегии воспитания и приёмов коррекционного обучения ребёнка с ограниченными возможностями здоровья;

— консультационную поддержку и помощь, направленные на содействие свободному и осознанному выбору обучающимися с ограниченными возможностями здоровья профессии, формы и места обучения в соответствии с профессиональными интересами, индивидуальными способностями и психофизиологическими особенностями.

Информационно-просветительская работа предусматривает:

— информационную поддержку образовательной деятельности обучающихся с особыми образовательными потребностями, их родителей (законных представителей), педагогических работников;

— различные формы просветительской деятельности (лекции, беседы, информационные стенды, печатные материалы), направленные на разъяснение участникам образовательного процесса — обучающимся (как имеющим, так и не имеющим недостатки в развитии), их родителям (законным представителям), педагогическим работникам — вопросов, связанных с особенностями образовательного процесса и сопровождения обучающихся с ограниченными возможностями здоровья;

— проведение тематических выступлений для педагогов и родителей (законных представителей) по разъяснению индивидуально-типологических особенностей различных категорий детей с ограниченными возможностями здоровья.

2.4.4. Механизмы реализации программы

Психолого-медико-педагогическое сопровождение детей с ограниченными возможностями здоровья в Учреждении осуществляет психолого-педагогическая служба, которая ведет ребенка на протяжении всего периода его обучения. В службу сопровождения входят специалисты: педагог-психолог, социальный педагог, медицинский работник (врач и медсестра, прикрепленные к школе).

Комплексное изучение ребенка, выбор наиболее адекватных проблеме ребенка методов работы, отбор содержания обучения с учетом индивидуально-психологических особенностей детей осуществляется городской психолого-медико-педагогической комиссией по представлению школы.

Целью психолого-педагогического сопровождения ребенка с ОВЗ, обучающегося в общеобразовательном учреждении, является обеспечение условий для оптимального развития ребенка, успешной интеграции его в социум.

Психолого-педагогическое сопровождение учащихся включает:

- диагностику когнитивно-познавательной сферы личности, педагогические наблюдения;
- создание благоприятных социально-педагогических условий для развития личности, успешности обучения;
- конкретную психолого-педагогическую помощь ребенку.

Прием в школу детей с ограниченными возможностями здоровья осуществляется на основе заключения медико-психологической и педагогической комиссии, в котором указано, что ребенок может учиться в общеобразовательной школе.

На каждого учащегося заполняется и ведется в течение всего времени обучения психолого-педагогическая карта, в которой фиксируются психолого-педагогические

особенности развития личности учащегося; результаты педагогической и психологической диагностики; рекомендации по сопровождающей работе.

Переход детей из начальной школы на ступень основного общего обучения является кризисным. Поэтому приоритетным направлением деятельности службы сопровождения является профилактическая работа с детьми с ограниченными возможностями здоровья (ОВЗ) по предупреждению проблем адаптационного периода: социально-психологических (проблемы социальной дезадаптации), личностных (неуверенность в себе, высокая тревожность, неадекватная самооценка, низкая учебная мотивация и т.д.), познавательных (проблемы восприятия, внимания, памяти, мышления, трудностей в обучении).

Основными направлениями работы службы сопровождения в течение всего периода обучения являются:

Мероприятия	Сроки	Ответственные
.Диагностика познавательной, мотивационной и эмоционально-волевой сфер личности учащихся	1 четверть	Психолог Логопед
Аналитическая работа	В течение года	Психолог Логопед Медицинский работник Кл.руководители
Создание единого информационного поля школы, ориентированного на всех участников образовательного процесса	В течение года	Администрация библиотекарь
Проведение школьных психолого-медико-педагогических консилиумов,	2 раза в год	Зам.директора по УВР Психолог Логопед
Обучающие семинары	1 раз в четверть	Зам.директора по НМР
Консультативная работа с педагогами, учащимися и	В течение года	Психолог Логопед

родителями		

5. Профилактическая работа (реализация программ, направленных на решение проблем межличностного взаимодействия).

6. Коррекционно-развивающая работа (индивидуальные и групповые занятия с учащимися, испытывающими трудности в школьной адаптации).

Психолого-педагогическое сопровождение ребенка с ограниченными возможностями здоровья (ОВЗ) можно рассматривать как комплексную технологию психолого-педагогической поддержки и помощи ребенку и родителям в решении задач развития, обучения, воспитания, социализации со стороны специалистов разного профиля, действующих координировано.

Важное значение для обеспечения эффективной интеграции детей с ограниченными возможностями здоровья в образовательном учреждении имеет проведение информационно-просветительской, разъяснительной работы по вопросам, связанным с особенностями образовательного процесса для данной категории детей, со всеми участниками образовательного процесса — обучающимися (как имеющими, так и не имеющими недостатки в развитии), их родителями (законными представителями), педагогическими работниками.

Вопрос о выборе образовательного и реабилитационного маршрута подростка с ограниченными возможностями здоровья, в том числе об определении формы и степени его интеграции в образовательную среду, решается на школьном психолого-медико-педагогическом консилиуме, исходя из потребностей, особенностей развития и возможностей подростка, с непосредственным участием его родителей (законных представителей).

Для детей выстраивается коррекционно-развивающая работа, направленная на постепенное увеличение меры самостоятельности, подчинение своей деятельности поставленной цели при организующей, стимулирующей помощи взрослого; переключение учащихся на практическую деятельность с предметами или на другие облегченные задания, подкрепляющие их веру в собственные силы и т.д.

В Учреждении используются следующие формы организации обучения детей с ОВЗ:

- индивидуальная и групповая коррекционная работа с учащимися (в учреждении проводится индивидуальная и групповая коррекционная работа обучающимися);

- работа спецгрупп по физической культуре;
- индивидуальные занятия с педагогами (в Учреждении организована поддержка детей, испытывающих особые трудности при обучении, и детей, которые отстали от программы обучения по объективным причинам (болезнь, переезд и пр.), время занятий фиксируется в расписании дня);
- домашнее обучение — вариант обучения детей с ОВЗ, при котором педагоги образовательного учреждения организовано посещают ребенка и проводят с ним занятия непосредственно по месту его проживания.

В школе надомное обучение проходят учащиеся, которым рекомендовано домашнее обучение на основании решения ВКК.

Обучение осуществляется по отдельным программам. Итоговая аттестация осуществляется в традиционной форме в школе.

- дистанционное обучение - комплекс образовательных услуг, предоставляемых детям-инвалидам с помощью специализированной информационно-образовательной среды, базирующейся на средствах обмена учебной информацией на расстоянии (спутниковое телевидение, радио, компьютерная связь и т.п.), в школе дистанционное обучение проходят учащиеся-инвалиды;
- инклюзивное образование

(Учреждение работает по программе инклюзивного образования. Число детей-инвалидов в инклюзивной школе ограничено - в пределах 12. Детям с ограниченными возможностями здоровья такое обучение дает необходимый опыт коллективной работы, поражений и побед, учит общаться, дружить. Присутствие в детских коллективах инвалидов, нуждающихся в помощи, становится фактором нравственного воспитания здоровых детей при соответствующем педагогическом сопровождении.)

2.4.5. Мониторинг динамики развития детей, их успешности в освоении Программы, корректировка коррекционных мероприятий

Мониторинг динамики развития детей, их успешности в освоении ООП ООО, корректировку коррекционных мероприятий осуществляет школьная психолого-педагогическая служба. Он проводится по итогам по полугодиям.

Мониторинговая деятельность предполагает:

- отслеживание динамики развития учащихся с ОВЗ и эффективности индивидуальных коррекционно-развивающих программ;
- перспективное планирование коррекционно-развивающей работы.

Психолого-медико-педагогический консилиум анализирует выполнение индивидуального плана коррекционно-развивающей работы с конкретными учащимися, даёт рекомендации для следующего этапа обучения. Другая задача школьного консилиума — выбор дифференцированных педагогических условий, необходимых для обеспечения общей коррекционной направленности учебно-воспитательного процесса, включающей активизацию познавательной деятельности детей, повышение уровня их умственного и речевого здоровья, сохранение и поддержание здоровья, нормализацию учебной деятельности, профилактику и коррекцию негативных тенденций эмоционально-личностного развития.

Коррекционная работа ведётся в тесном сотрудничестве с семьей ученика.

2.4.6. Показатели результативности и эффективности коррекционной работы

В качестве показателей результативности и эффективности коррекционной работы могут рассматриваться:

- динамика индивидуальных достижений учащихся с ОВЗ по освоению предметных программ;
- создание необходимых условий для обеспечения доступности качественного образования для детей с ограниченными возможностями здоровья (формы обучения, оптимизирующие коррекционную работу, и наличие соответствующих материально-технических условий);
- увеличение доли педагогических работников образовательного учреждения, прошедших специальную подготовку и обладающих необходимой квалификацией для организации работы с обучающимися с ограниченными возможностями здоровья;
- сравнительная характеристика данных медико-психологической и педагогической диагностики учащихся с ОВЗ на разных этапах обучения;
- количество специалистов, привлекаемых к индивидуальной и групповой работе с детьми с ОВЗ;
- другие соответствующие показатели.

Организация инклюзивного и индивидуального (надомного) обучения на начальной ступени обучения

Школа по согласованию с родителями (законными представителями) ребенка-инвалида и ребенка с ОВЗ и в соответствии с медицинскими показаниями может организовать обучение в следующих формах:

- Обучение ребенка на дому

- Обучение в условиях помещения образовательного учреждения
- Обучение по отдельным предметам в классе
- Обучение по всем предметам в классе
- Участие во внешкольных и внеклассных мероприятия

Данные о специалистах сопровождения:

учитель-логопед - дефектолог -1(учитель высшей категории)

педагог- психолог-1

мед. работники-1

социальный педагог -1

Социализация детей осуществляется при взаимодействии с

- ЦРБ
- Республиканская ПМПК
- Центр дополнительного образования детей
- Районная детская библиотека
- Школа искусств

Совместная работа с партнерами направлена на:

-диагностику психологических особенностей детей школьного возраста;

-консультативная, профилактическая, психотерапевтическая и просветительская работа с педагогическими работниками и родителями;

- оказание психологической помощи детям.

-оказание логопедической помощи

-организация досуга детей

В школе представлена система дополнительного образования, реализация **программ дополнительного образования** осуществляется по следующим направленностям:

Физкультурно-спортивное

-футбол

-ОФП

Художественно-эстетическая направленность

Духовно-нравственная направленность

3.Организационный раздел.

3.1 Учебный план и его обоснование

В основу учебного плана школы положены

- Федеральный закон №273 «Об образовании в Российской

Федерации» принят Государственной Думой 21.12.2012, одобрен Советом Федерации 26.12.2012 г.;

- Приказ Министерства образования и науки РФ приказ от 17 декабря 2010 г. № 1897 «Об утверждении федерального государственного образовательного стандарта основного общего образования»
- Приказ Министерства Просвещения Российской Федерации от 11 декабря 2020 г №712 «О внесении изменений в некоторые федеральные государственные образовательные стандарты общего образования по вопросам воспитания обучающихся»;
- Примерной основной образовательной программы основного общего образования (протокол от 18 марта 2022 г. № 1/22);
- Приказ министерства Просвещения Российской Федерации от 22.03.2021 г № 115 «Об утверждении порядка организации и осуществления образовательной деятельности по основным общеобразовательным программам – образовательным программам начального общего, основного общего и среднего общего образования»;
- Закон Республики Бурятия «Об образовании в Республике Бурятия» от 13.12.2013 г. № 240-V, принят Народным Хуралом Республики Бурятия 5 декабря 2013 года;
- Федеральный перечень учебников, рекомендованных (допущенных) к использованию при реализации имеющих государственную аккредитацию образовательных программ начального общего, основного общего, среднего общего образования (утвержден приказом Министерства Просвещения Российской Федерации от 20.05.2020 № 254;)
- Санитарно-эпидемиологические требования к организациям воспитания и обучения, отдыха и оздоровления детей и молодежи (утверждены постановлением Главного государственного санитарного врача Российской Федерации от 28 сентября 2020 г. № 28);
- Устав МАОУ «Багдаринская СОШ», утвержден

Постановлением местной администрации МО «Баунтовский эвенкийский район» №270 от 20 июня 2022 г.

- Локальные акты МАОУ «Багдаринская СОШ»

Пояснительная записка

Учебный план основной школы для 6-9 состоит из 2 частей: обязательной части и части, формируемой участниками образовательных отношений.

Внеурочная деятельность в 6-9 классах строится в соответствии с Планом внеурочной деятельности, разработанным на 2022-2023 учебный год и направленным на воспитание и социализацию школьников. Данный План предусматривает проведение занятий педагогами школы за счет часов неаудиторной занятости и педагогами центра дополнительного образования детей.

При проведении учебных занятий по «Английскому языку» (6-9 классы), по «Технологии» (6-9 классы), по «Информатике», по «Бурятскому языку» (6-9 классы) класс делится на группы.

Формы промежуточной аттестации:

Могут быть письменные и устные формы промежуточной аттестации.

К письменным формам промежуточной аттестации относят:

- тесты;
- комплексные контрольные работы;
- контрольные работы: контрольные задачи, диктанты, изложения;
- задания на основе текста;
- творческие работы: сочинения, эссе;
- рефераты.

К устным формам промежуточной аттестации относят:

- доклады, сообщения;
- собеседование;
- защиту проекта;
- экзамен.

Различают формы, основанные:

- на встроенном педагогическом наблюдении;
- экспертной оценке;
- учете текущих образовательных результатов.

За исключением формы учета, все остальные формы промежуточной аттестации объединяют понятием контрольно-оценочной процедуры. Контрольно-оценочная

процедура предполагает непосредственное участие в ней учащегося, очное или заочное. В отличие от контрольно-оценочной процедуры форма учета не предполагает непосредственного участия в ней учащегося, а применяется исключительно на основе сведений о текущих образовательных результатах.

К формам промежуточной аттестации, основанным на встроенном педагогическом наблюдении, относят:

- работу в группах по решению проектных задач, ситуационных задач;
- выполнение группового проекта или коллективного творческого дела;
- программируемые дискуссии;
- ролевые игры;
- программируемые учебные занятия.

К формам промежуточной аттестации, основанным на экспертной оценке, относят:

- индивидуальные проекты;
- творческие экзамены;
- разработку изделий, макетов, предметов живописи, продуктов словесного творчества.

Формы, основанные на встроенном педагогическом наблюдении и экспертной оценке, применяют с использованием шаблонов наблюдения или экспертной оценки. Например, используют лист оценки индивидуального проекта.

Учебные планы 6-9 классов сформированы с целью реализации основной образовательной программы основного общего образования МАОУ «Багдаринская средняя общеобразовательная школа», разработанной в соответствии с требованиями федерального государственного образовательного стандарта основного общего образования нового поколения.

Учебный план учитывает обязательный минимум содержания образовательных программ и потребностей учащихся, определяет максимальный объем учебной нагрузки учащихся, учебное время, отводимое на основе государственного образовательного стандарта, по классам.

Организация промежуточной аттестации

Промежуточная аттестация проводится без прекращения образовательной деятельности по предметам учебного плана с 17.04.2023 по 29.04.2023.

Класс	Предметы, по которым осуществляется промежуточная аттестация	Формы проведения аттестации
--------------	---	------------------------------------

6-й	Русский язык	Диагностическая работа
6-й	Бурятский язык как государственный	Диагностическая работа
7-й, 8-й	Русский язык	Диагностическая работа
6-й, 7-й, 8-й, 9-й	Литература	Диагностическая работа
6-й, 7-й, 8-й, 9-й	Английский язык	Диагностическая работа
9-й	Второй иностранный язык	Собеседование
6-й	Математика	Диагностическая работа
7-й, 8-й	Алгебра	Диагностическая работа
7-й, 8-й	Геометрия	Диагностическая работа
6-й, 7-й, 8-й, 9-й	Информатика	Диагностическая работа
6,7-й, 8-й, 9-й	История	Диагностическая работа
6,7-й, 8-й, 9-й	Обществознание	Диагностическая работа
6,7-й, 8-й, 9-й	География	Диагностическая работа
6,7-й, 8-й, 9-й	Биология	Диагностическая работа
7-й, 8-й, 9-й	Физика	Диагностическая работа
8-й, 9-й	Химия	Диагностическая работа
6-й, 7-й	Музыка	Тестирование
6-й, 7-й, 8-й	Изобразительное искусство	Тестирование
6-й, 7-й, 8-й	Технология	Тестирование

6-й, 7-й, 8-й, 9-й	Физическая культура	Тестирование
8-й, 9-й	Основы безопасности жизнедеятельности	Диагностическая работа

Учебный план 6 класса

Обязательная часть учебного плана

Предметная область «Русский язык и литература» представлена учебными предметами «Русский язык», «Литература».

Предметная область «Родной язык и родная литература» представлена предметом «Родной русский язык».

Предметная область «Иностранные языки» представлена учебным предметом «Иностранный язык - (английский)», второй иностранный язык – немецкий предполагается в курсе 9 класса с недельной нагрузкой 1 час.

Предметная область «Математика и информатика» представлена предметом «Математика».

Предметная область «Естественнонаучные предметы» представлена предметом «Биология».

Предметная область «Общественно-научные предметы» представлена предметами «История», «География», «Обществознание».

Предметная область «Физическая культура и Основы безопасности жизнедеятельности» представлена предметом «Физическая культура».

Предметная область «Искусство» представлена предметами «Музыка», «Изобразительное искусство».

Предметная область «Технология» представлена учебным предметом «Технология».

Часть, формируемая участниками образовательных отношений,
представлена часами по формированию функциональной грамотности через элективные курсы по выбору учащихся. Бурятский язык как государственный в объёме 2 часа в неделю также находится в формируемой части учебного плана и изучается по выбору учащихся и их законных представителей.

Предметные области	Учебные предметы Классы	Количество часов в неделю		
		6-а	6-б	всего
Обязательная часть				
Русский язык и литература	Русский язык	175/5	175/5	350/10
	Литература	105/3	105/3	210/6
Родной язык и родная литература	Родной русский язык	35/1	35/1	70/2
Иностранные	Иностранный язык	105/3	105/3	210/6

языки	(английский)			
Математика и информатика	Математика	175/5	175/5	350/10
Общественно-научные предметы	История	70/2	70/2	140/4
	Обществознание	35/1	35/1	70/2
	География	35/1	35/1	70/2
Естественно-научные предметы	Биология	35/1	35/1	70/2
Искусство	Музыка	35/1	35/1	70/2
	Изобразительное искусство	35/1	35/1	70/2
Технология	Технология	70/2	70/2	140/4
Физическая культура и Основы безопасности жизнедеятельности	Физическая культура	105/3	105/3	210/6
Итого		1015/29	1015/29	2170/58
Часть, формируемая участниками образовательных отношений				
Элективные курсы, направленные на формирование функциональной грамотности: -математическая грамотность, -читательская грамотность, -креативное мышление, -финансовая грамотность.		70/2	70/2	140/4
Бурятский государственный язык		70/2	70/2	140/4
Максимально допустимая недельная нагрузка при 6-дневной учебной неделе		1155/33	1155/33	2310/66

Учебный план 7 класса

Обязательная часть учебного плана

Предметная область «Русский язык и литература» представлена учебными предметами «Русский язык», «Литература».

Предметная область «Родной язык и родная литература» представлена предметом «Родной русский язык».

Предметная область «Иностранные языки» представлена учебным предметом «Иностранный язык (английский)», второй иностранный язык – немецкий предполагается в курсе 9 класса с недельной нагрузкой 1 час.

Предметная область «Математика и информатика» представлена предметами «Алгебра», «Геометрия», «Информатика».

Предметная область «Естественнонаучные предметы» представлена предметами «Биология», «Физика».

Предметная область «Общественно-научные предметы» представлена предметами «История», «География», «Обществознание»

Предметная область «Физическая культура и Основы безопасности жизнедеятельности» представлена предметом «Физическая культура».

Предметная область «Искусство» представлена предметами «Музыка», «Изобразительное искусство».

Предметная область «Технология» представлена учебным предметом «Технология».

Основы проектной деятельности реализуются за счет часов внеурочной деятельности (отражено в плане внеурочной деятельности) за счет дополнительного образования (деятельность центра Точка Роста).

Часть, формируемая участниками образовательных отношений, представлена часами по формированию функциональной грамотности через элективные курсы по основным учебным предметам, предмет «Биология» вводится дополнительный час, так как учебник предполагает 2 часа в неделю. Бурятский язык как государственный в объёме 2 часа в неделю также находится в формируемой части учебного плана и изучается по выбору учащихся и их законных представителей.

Предметные области	Учебные предметы Классы	Количество часов в неделю			
		7-а	7-б	7в	всего
Обязательная часть					
Русский язык и литература	Русский язык	140/4	140/4	140/4	420/12
	Литература	70/2	70/2	70/2	210/6
Родной язык и родная литература	Родной русский язык	35/1	35/1	35/1	105/3
Иностранные языки	Иностранный язык (английский)	105/3	105/3	105/3	315/9
Математика и информатика	Алгебра Геометрия	(105/3 70/2)	(105/3 70/2)	(105/3 70/2)	525/15
	Информатика	35/1	35/1	35/1	105/3
Общественно-научные предметы	История России Всеобщая история	70/2	70/2	70/2	210/6
	Обществознание	35/1	35/1	35/1	105/3
	География	70/2	70/2	70/2	210/6
Естественно-	Биология	35/1	35/1	35/1	105/3

научные предметы	Физика	70/2	70/2	70/2	210/6
Искусство	Музыка	35/1	35/1	35/1	105/3
	Изобразительное искусство	35/1	35/1	35/1	105/3
Технология	Технология	70/2	70/2	70/2	210/6
Физическая культура и Основы безопасности жизнедеятельности	Физическая культура	105/3	105/3	105/3	315/9
Итого		1085/31	1085/31	1085/31	3255/93
Часть, формируемая участниками образовательных отношений					
Биология		35/1	35/1	35/1	70/2
Элективные курсы, направленные на углубление основных предметов: -математика -финансовая грамотность -читательская грамотность		35/1	35/1	35/1	105/3
Бурятский государственный язык		70/2	70/2	70/2	210/6
Итого		140/4	140/4	140/4	420/12
Максимально допустимая недельная нагрузка при 6-дневной учебной неделе		1225/35	1225/35	1225/35	3675/105

С целью усиления естественнонаучной грамотности вводится дополнительно 1 час предмета «Биология», т.к. учебная программа курса «Биология 7 класс» по учебнику И.Н.Пономарева рассчитана на 70 часов (2 часа в неделю).

Учебный план 8 класса

Обязательная часть учебного плана

Предметная область «Русский язык и литература» представлена учебными предметами «Русский язык», «Литература».

Предметная область «Родной язык и родная литература» представлена предметом «Родной русский язык».

Предметная область «Иностранные языки» представлена учебным предметом «Иностранный язык (английский)», второй иностранный язык – немецкий предполагается в курсе 9 класса с недельной нагрузкой 1 час, что допустимо для усвоения курса основной общеобразовательной программы.

Предметная область «Математика и информатика» представлена предметами «Алгебра», «Геометрия», «Информатика».

Предметная область «Естественно -научные предметы» представлена предметами «Биология», «Физика», «Химия».

Предметная область «Общественно-научные предметы» представлена предметами «История», «География», «Обществознание»

Предметная область «Физическая культура и Основы безопасности жизнедеятельности»

представлена предметами «Физическая культура» и ОБЖ
 Предметная область «Искусство» представлена предметами «Музыка»,
 Предметная область «Технология» представлена учебным предметом «Технология».

Часть, формируемая участниками образовательных отношений,

Представлена предметом русский язык для усиления основного курса. Бурятский язык как государственный в объёме 2 часа в неделю также находится в формируемой части учебного плана и изучается по выбору учащихся и их законных представителей.

Предметные области	Учебные предметы Классы	Количество часов в неделю			
		8-а	8-б	8-в	всего
Обязательная часть					
Русский язык и литература	Русский язык	140/4	140/4	140/4	420/12
	Литература	70/2	70/2	70/2	210/6
Родной язык и родная литература	Родной русский язык	35/1	35/1	35/1	105/3
Иностранные языки	Иностранный язык (английский)	105/3	105/3	105/3	315/9
Математика и информатика	Алгебра	105/3	105/3	105/3	525/15
	Геометрия	70/2	70/2	70/2	
	Информатика	35/1	35/1	35/1	105/3
Общественно-научные предметы	История России. Всеобщая история	70/2	70/2	70/2	210/6
	Обществознание	35/1	35/1	35/1	105/3
	География	70/2	70/2	70/2	210/6
Естественно-научные предметы	Биология	70/2	70/2	70/2	210/6
	Химия	70/2	70/2	70/2	210/6
	Физика	70/2	70/2	70/2	210/6
Искусство	Музыка	35/1	35/1	35/1	105/3
Технология	Технология	35/2	35/2	35/2	105/6
Физическая культура и Основы безопасности жизнедеятельности	Физическая культура	105/3	105/3	105/3	315/9
	ОБЖ	35/1	35/1	35/1	105/3
Итого		1190/34	1190/34	1190/34	3570/102
Часть, формируемая участниками образовательных отношений					
Бурятский государственный язык		70/2	70/2	70/2	210/6
Предельно допустимая учебная нагрузка		1260/36	1260/36	1260/36	3465/108

Учебный план 9 класс
Обязательная часть учебного плана

Предметная область «Русский язык и литература» представлена учебными предметами «Русский язык», «Литература».

Предметная область «Родной язык и родная литература» представлена предметами «Родной русский язык».

«Предметная область «Иностранные языки» представлена учебным предметом «Иностранный язык (английский)», предметом «Второй иностранный язык (немецкий)»

Предметная область «Математика и информатика» представлена предметами «Алгебра», «Геометрия», «Информатика».

Предметная область «Естественнонаучные предметы» представлена предметами «Биология», «Физика», «Химия».

Предметная область «Общественно-научные предметы» представлена предметами «История», «География», «Обществознание»

Предметная область «Физическая культура и Основы безопасности жизнедеятельности» представлена предметами «Физическая культура» и ОБЖ

Часть, формируемая участниками образовательных отношений,

Представлена предметами русский язык и математика для подготовки учащихся к Основному государственному экзамену. Бурятский язык как государственный в объёме 2 часа в неделю также находится в формируемой части учебного плана и изучается по выбору учащихся и их законных представителей.

Предметные области	Учебные предметы Классы	Количество часов в неделю			
		9-а	9-б	9 в	Всего
Обязательная часть					
Русский язык и литература	Русский язык	105/3	105/3	105/3	315/9
	Литература	105/3	105/3	105/3	315/9
Родной язык и родная литература	Родной русский язык	35/1	35/1	35/1	105/3
Иностранные языки	Иностранный язык (английский)	105/3	105/3	105/3	315/9
	Второй иностранный (немецкий язык)	35/1	35/1	35/1	105/3
Математика и информатика	Алгебра	105/3	105/3	105/3	525/15
	Геометрия	70/2	70/2	70/2	
	Информатика	35/1	35/1	35/1	105/3
Общественно-научные предметы	История России. Всеобщая история	70/2	70/2	70/2	210/6
	Обществознание	35/1	35/1	35/1	105/3
	География	70/2	70/2	70/2	210/6

Естественно-научные предметы	Биология	70/2	70/2	70/2	210/6
	Химия	70/2	70/2	70/2	210/6
	Физика	105/3	105/3	105/3	315/9
Физическая культура и Основы безопасности жизнедеятельности	Физическая культура	105/3	105/3	105/3	315/9
	ОБЖ	35/1	35/1	35/1	105/3
Итого		1155/33	1155/33	1155/33	3465/99
Часть, формируемая участниками образовательных отношений					
Математика (подготовка к ОГЭ)		35/1	35/1	35/1	105/3
Бурятский язык (государственный)		70/2	70/2	70/2	210/6
Итого		105/3	105/3	105/3	315/9
Предельно допустимая учебная нагрузка		1260/36	1260/36	1260/36	3780/108

3.1.1. Календарный учебный график

на 2022/23 учебный год при шестидневной учебной неделе

Основное общее образование

Пояснительная записка

Календарный учебный график составлен для основной общеобразовательной программы основного общего образования в соответствии:

- частью 1 статьи 34 Федерального закона от 29.12.2012 № 273-ФЗ «Об образовании в Российской Федерации»;
- СП 2.4.3648-20 «Санитарно-эпидемиологические требования к организациям воспитания и обучения, отдыха и оздоровления детей и молодежи»;
- СанПиН 1.2.3685-21 «Гигиенические нормативы и требования к обеспечению безопасности и (или) без вредности для человека факторов среды обитания»;
- ФГОС ООО, утвержденным приказом Минобрнауки от 17.12.2010 № 1897.

В календарном учебном графике исключены 5-классы в связи с прекращением их приема на обучение по ФГОС ООО, утв. Приказом Минобр науки от 17.12.2010 № 1897. С 1 сентября 2022 года обучение в 5-классах осуществляется в соответствии с ФГОС ООО, утв. Приказом Минпросвещения от 31.05.2021 № 287.

1. Даты начала и окончания учебного года

- 1.1. Дата начала учебного года: 01.09.2022.
- 1.2. Дата окончания учебного года (6–8-классы): 26.05.2023.
- 1.3. Дата окончания учебного года (9-й класс): 20.05.2023.

2. Периоды образовательной деятельности

- 2.1. Продолжительность учебного года:
 - 6–8-классы — 35 недель;
 - 9-классы — 34 недели без учета государственной итоговой аттестации (ГИА).
- 2.2. Продолжительность учебных периодов по четвертям в учебных неделях и учебных днях

6–8-классы

Учебный период	Дата		Продолжительность	
	Начало	Окончание	Количество учебных недель	Количество учебных дней
I четверть	01.09.2022	23.10.2022	8	45
II четверть	31.10.2022	25.12.2022	8	47
III четверть	09.01.2023	19.03.2023	10	58
IV четверть	27.03.2023	26.05.2023	9	50
Итого в учебном году			35	200

9-й класс

Учебный период	Дата		Продолжительность	
	Начало	Окончание	Количество учебных недель	Количество учебных дней
I четверть	01.09.2022	23.10.2022	8	45
II четверть	31.10.2022	25.12.2022	8	47
III четверть	09.01.2023	19.03.2023	10	58
IV четверть	27.03.2023	19.05.2023	8	46
Итого в учебном году без учета ГИА*			34	196

* Сроки проведения ГИА обучающихся устанавливаются Минпросвещения и Рособнадзор.

3. Продолжительность каникул, праздничных и выходных дней

6–8-классы

Каникулярный период	Дата		Продолжительность каникул, праздничных и выходных дней в календарных днях
	Начало	Окончание	
Осенние каникулы	24.10.2022	30.10.2022	7
Зимние каникулы	26.12.2022	08.01.2023	14
Весенние каникулы	20.03.2023	26.03.2023	7
Летние каникулы	27.05.2023	31.08.2023	98
Выходные дни			39
Из них праздничных дней			5
Итого			165

9-й класс

Каникулярный период	Дата		Продолжительность каникул, праздничных и выходных дней в календарных днях
	Начало	Окончание*	

Осенние каникулы	24.10.2022	30.10.2022	7
Зимние каникулы	26.12.2022	08.01.2023	14
Весенние каникулы	20.03.2023	26.03.2023	7
Летние каникулы**	01.07.2023	31.08.2023	62
Выходные дни			39
Из них праздничных дней			5
Итого			129

* Для обучающихся 9-х классов учебный год завершается в соответствии с расписанием ГИА.

** В календарном учебном графике период летних каникул определен примерно.

4. Организация промежуточной аттестации

Промежуточная аттестация проводится без прекращения образовательной деятельности по предметам учебного плана с 17.04.2023 по 29.04.2023.

Класс	Предметы, по которым осуществляется промежуточная аттестация	Формы проведения аттестации
6-й	Русский язык	Диагностическая работа
6-й	Родной язык	Диагностическая работа
7-й, 8-й	Русский язык	Диагностическая работа
6-й, 7-й, 8-й, 9-й	Литература	Диагностическая работа
6-й	Родная литература	Тестирование
6-й, 7-й, 8-й, 9-й	Иностранный язык	Диагностическая работа
6-й, 7-й, 8-й, 9-й	Второй иностранный язык	Собеседование
6-й	Математика	Диагностическая работа
7-й, 8-й	Алгебра	Диагностическая работа
7-й, 8-й	Геометрия	Диагностическая работа
6-й, 7-й, 8-й, 9-й	Информатика	Диагностическая работа
6-й	История	Диагностическая работа
7-й, 8-й, 9-й	История	Диагностическая работа
7-й, 8-й, 9-й	Обществознание	Диагностическая работа
6-й	Обществознание	Диагностическая работа
7-й, 8-й, 9-й	География	Диагностическая работа
6-й	География	Диагностическая работа
6-й	Биология	Диагностическая работа

7-й, 8-й, 9-й	Биология	Диагностическая работа
7-й, 8-й, 9-й	Физика	Диагностическая работа
8-й, 9-й	Химия	Диагностическая работа
6-й, 7-й	Музыка	Тестирование
6-й, 7-й, 8-й	Изобразительное искусство	Тестирование
6-й, 7-й, 8-й	Технология	Тестирование
6-й, 7-й, 8-й, 9-й	Физическая культура	Тестирование
6-й, 7-й, 8-й, 9-й	Основы безопасности жизнедеятельности	Диагностическая работа

5. Дополнительные сведения

5.1. Расписание звонков и перемен.

Урок	Продолжительность урока	Продолжительность перемены
1-й	08:00–08:40	10 минут
2-й	08:50–09:30	15 минут
3-й	09:45–10:25	15 минут
4-й	10:40–11:20	10 минут
5-й	11:30–12:10	20 минут
6-й	12:30–13:10	15 минут
7-й	13:25–14:05	–
Перерыв между уроками и занятиями внеурочной деятельности – 30 минут		
Внеурочная деятельность	С 15:00	–

5.2. Распределение образовательной недельной нагрузки

Образовательная деятельность	Недельная нагрузка в академических часах			
	6-еклассы	7-еклассы	8-еклассы	9-еклассы
Урочная	33	35	36	36
Внеурочная	10	9	8	8

5.3. Режим работы образовательной организации

Период учебной деятельности	6–9-еклассы
Учебная неделя (дней)	6
Урок (минут)	40
Перерыв (минут)	10–20
Периодичность промежуточной аттестации	1 раз в год

Организация образовательного процесса и режим функционирования школы

определяются требованиями и предполагают безусловное выполнение Санитарно-эпидемиологические требования к организациям воспитания и обучения, отдыха и оздоровления детей и молодежи (утверждены постановлением Главного государственного санитарного врача Российской Федерации от 28 сентября 2020 г. № 28);

	1 ступень
1. Нормативные условия	5-9 класс- 6 дней
2. Начало уроков	8.00
3. продолжительность уроков	Не более 45
4. Продолжительность перемен	15 минут и 20 минут
5. наполняемость классов	До 26 человек
6. Начало дополнительного образования	Через 60 минут после окончания уроков
7. Продолжительность учебного года	35 учебных недель Каникулы в соответствии с организацией каникул в муниципалитете. В 1-х классах дополнительные каникулы в феврале
Организационные условия	
Формы организации учебного процесса	Класно-урочная система
	Групповые занятия: - ин.язык - бурятский язык -технология
	Организация индивидуальных занятий из расчета 1-3 часа в неделю на каждый класс (по расписанию)

Особенности организации пространственно-предметной среды	Учебные кабинеты имеют учебно-методический комплекс, позволяющий в полном объеме реализовать образовательные программы всех ступеней обучения
Организация дополнительного образования	Дополнительное образование осуществляется согласно выбору индивидуального образовательного маршрута учеников
	Организация внеурочной деятельности в 5-6 классах в связи с введением ФГОС;
	Студии, кружки, секции, клубы
Образовательное пространство села	Дом детского творчества, Центр эвенкийской культуры, музыкальная школа, спортивная школа, Дом культуры, Музей народов Севера, отдел по делам молодежи спорту, предприятия и организации поселка:
	<ul style="list-style-type: none"> - Разработка программ опытно-экспериментальных работ, исследовательских и социальных проектов - организация модели внеурочной деятельности в БСОШ - консультирование учащихся по реферативным и исследовательским работам - участие в учебных, научных, культурно-просветительских, спортивно-оздоровительных, краеведческих мероприятиях, конкурсах, конференциях - участие в тематических выставках - участие учителей в «круглых столах», научно-практических конференциях, семинарах - оказание методической помощи учителям школы в реализации программ дополнительного образования
Организация образовательного процесса в целях охраны жизни и здоровья учащихся	Выполнение гигиенических требований к образовательной нагрузке и расписанию уроков
	Внеклассные спортивные, оздоровительные занятия и соревнования
	Дни здоровья, туристические походы

	Физкультминутки
	Динамические перемены
	Музыкальные перемены
	Утренняя зарядка
Сотрудничество с родительской общественностью	Участие родителей в публичном отчете школы; Участие родителей в реализации школьных инновационных проектов; Участие родителей в разработке и реализации социальных проектов; Выпуск родительской газеты «Родитель +»; Привлечение родителей к общешкольным и классным мероприятиям

3.1.2. План внеурочной деятельности

Пояснительная записка

План внеурочной деятельности на 2019-2020 учебный год разработан для 1-9 классов МАОУ Багдаринская СОШ в соответствии со следующими нормативно-правовыми актами:

- Федеральный Закон от 29.12.2012 № 273-ФЗ «Об образовании в Российской Федерации»;
- Приказ Министерства образования и науки Российской Федерации от 17.12.2010 № 1897 «Об утверждении федерального государственного образовательного стандарта основного общего образования» (Зарегистрирован Минюстом России 01.02.2011 г. № 19644).
- Приказ Министерства образования и науки Российской Федерации от 06.10.2009 № 373 «Об утверждении и введении в действие федерального государственного образовательного стандарта начального общего образования»;
- Приказ Министерства образования и науки РФ от 17 декабря 2010 г. N 1897 "Об утверждении федерального государственного образовательного стандарта основного общего образования".
- Приказ Министерства образования и науки РФ от 17 мая 2012 г. N 413 "Об утверждении федерального государственного образовательного стандарта среднего общего образования".
- ООП НОО, ООП ООО, ООП СОО, одобренные Федеральным учебно-методическим объединением по общему образованию Протокол заседания от 8 апреля 2015г. №1/15.

- Письмо Минобрнауки России от 12.05.2011 № 03–296 «Об организации внеурочной деятельности при введении федерального государственного стандарта общего образования».
- Письмо Минобрнауки России от 18.08.2017 N 09-1672 «О направлении Методических рекомендаций по уточнению понятия и содержания внеурочной деятельности в рамках реализации основных общеобразовательных программ, в том числе в части проектной деятельности».

Под внеурочной деятельностью в рамках реализации ФГОС НОО, ФГОС ООО понимается образовательная деятельность, направленная на достижение планируемых результатов освоения основных образовательных программ (личностных, метапредметных и предметных), осуществляемая в формах, отличных от урочной.

Внеурочная деятельность – понятие, объединяющее все виды деятельности обучающихся (кроме учебной), в которых возможно и целесообразно решение задач их воспитания и социализации.

Цель организации внеурочной деятельности - обеспечение соответствующей возрасту адаптации и социализации обучающихся в образовательной организации, создание благоприятных условий для всестороннего развития обучающихся, учёт их возрастных и индивидуальных особенностей.

Внеурочная деятельность организуется по направлениям развития личности

- спортивно-оздоровительное;
- духовно-нравственное;
- социальное;
- обще-интеллектуальное;
- общекультурное;

В таких формах как художественные, культурологические, филологические, вокальные студии, секции, конференции, олимпиады, экскурсии, соревнования, научные исследования и другие формы на добровольной основе в соответствии с выбором участников образовательных отношений.

Количество занятий внеурочной деятельности для каждого обучающегося определяется его родителями (законными представителями) с учётом занятости обучающихся во второй половине дня.

Чередование учебной и внеурочной деятельности устанавливается календарным учебным графиком. Время, отведённое на внеурочную деятельность, не учитывается при определении максимально допустимой недельной нагрузки обучающихся.

В соответствии с санитарно-эпидемиологическими нормами и правилами занятия, в рамках внеурочной деятельности, начинаются не ранее чем через 2 часа после окончания уроков.

Расписание занятий внеурочной деятельности формируется отдельно от расписания уроков. Продолжительность занятия внеурочной деятельности составляет 45 минут. Для обучающихся 1 классов в первом полугодии продолжительность занятия внеурочной деятельности не превышает 35 минут, в последующий период – в общем режиме.

Участие во внеурочной деятельности является для обучающихся обязательным.

ФГОС определено максимально допустимое количество часов внеурочной деятельности в зависимости от уровня общего образования:

- до 1350 часов за четыре года обучения на уровне начального общего образования;
- до 1750 часов за пять лет обучения на уровне основного общего образования;

ДУХОВНО-ПРАВСТВЕННОЕ НАПРАВЛЕНИЕ

Целесообразность данного направления заключается в обеспечении духовно-нравственного развития обучающихся в единстве урочной, внеурочной и внешкольной деятельности, в совместной педагогической работе образовательного учреждения, семьи.

Основные задачи:

- формирование способности к духовному развитию, реализации творческого потенциала на основе нравственных установок и моральных норм, приобщение к культурным и нравственным ценностям русского, бурятского, эвенкийского народов, самовоспитания;
- укрепление нравственности — основанной на свободе воли и духовных отечественных традициях, внутренней установки личности школьника поступать согласно своей совести;
- формирование основ нравственного самосознания личности (совести) — способности школьника формулировать собственные нравственные обязательства, осуществлять нравственный самоконтроль, требовать от себя выполнения моральных норм, давать нравственную оценку своим и чужим поступкам;
- принятие обучающимися базовых общенациональных ценностей;
- формирование основ российской гражданской идентичности;
- пробуждение веры в Россию, чувства личной ответственности за Отечество;
- формирование патриотизма и гражданской солидарности;
- развитие навыков организации и осуществления сотрудничества с педагогами, сверстниками, родителями, старшими детьми в решении общих проблем.

По итогам работы в данном направлении проводятся коллективные творческие мероприятия, конкурсы, викторины, создаются проекты.

ОБЩЕИНТЕЛЛЕКТУАЛЬНОЕ НАПРАВЛЕНИЕ

Целесообразность названного направления заключается в обеспечении достижения планируемых результатов освоения основной образовательной программы начального общего, основного общего.

Основными задачами являются:

- формирование навыков научно-интеллектуального труда;
- развитие культуры логического и алгоритмического мышления, воображения;

- формирование первоначального опыта практической преобразовательной, исследовательской и проектной деятельности;

Общеинтеллектуальное направление ориентировано на развитие познавательных интересов обучающихся, интеллектуальных способностей. В рамках данного направления осуществляется участие в различных олимпиадах, создающие условия для развития у детей познавательных интересов, формирующие стремление ребенка к размышлению и поиск. Во время занятий происходит становление у детей развитых форм самосознания и самоконтроля, у них исчезает боязнь ошибочных шагов, снижается тревожность и необоснованное беспокойство.

Формы проведения занятий разнообразны - викторины, конкурсы, познавательные игры и беседы, олимпиады, интеллектуальные марафоны, предметные недели, образовательные события, праздники. Выполнение разного рода проектов в рамках данного направления (исследовательских, творческих, практико-ориентированных) прививает детям интерес к научной деятельности, развивает познавательные интересы детей.

По итогам работы в данном направлении проводятся конкурсы, защита проектов, исследовательских работ, создается портфолио.

ОБЩЕКУЛЬТУРНОЕ НАПРАВЛЕНИЕ

Целесообразность данного направления заключается в воспитании способности к духовному развитию, нравственному самосовершенствованию, формированию ценностных ориентаций, развитие общей культуры, знакомство с общечеловеческими ценностями мировой культуры, духовными ценностями отечественной культуры, нравственно-этическими ценностями многонационального народа России и народов других стран.

Основными задачами являются:

- формирование ценностных ориентаций общечеловеческого содержания;
- становление активной жизненной позиции;
- воспитание уважительного отношения к родителям, старшим, доброжелательного отношения к сверстникам и малышам;
 - расширение общего и художественного кругозора обучающихся младших классов, общей культуры, обогащение эстетических чувств и развитие художественного вкуса;
 - развитие у школьников творческих способностей, фантазии, воображения через знакомство с различными областями искусства: изобразительное искусство, музыкальное искусство, театральное искусство, литературное искусство

Общекультурное направление внеурочной деятельности создает условия для творческого развития школьника, его самореализации, самопроявления, культурного развития.

По итогам работы в данном направлении проводятся концерты, конкурсы, выставки.

СПОРТИВНО-ОЗДОРОВИТЕЛЬНОЕ НАПРАВЛЕНИЕ

Целесообразность данного направления заключается в формировании знаний, установок, личностных ориентиров и норм поведения, обеспечивающих сохранение и укрепление физического, психологического и социального здоровья обучающихся на ступени основного общего образования как одной из ценностных составляющих, способствующих познавательному и эмоциональному развитию ребенка, достижению планируемых результатов освоения основной образовательной программы основного общего образования.

Основные задачи:

- формирование культуры здорового и безопасного образа жизни;
- использование оптимальных двигательных режимов для детей с учетом их возрастных, психологических и иных особенностей;
- развитие потребности в занятиях физической культурой и спортом.

Спортивно-оздоровительное направление ориентировано на формирование интереса обучающихся к физкультуре и спорту, на воспитание полезных привычек как альтернативы привычкам вредным и формирование установок на ведение здорового образа жизни.

По итогам работы в данном направлении проводятся конкурсы, соревнования, дни здоровья.

СОЦИАЛЬНОЕ НАПРАВЛЕНИЕ

Целесообразность названного направления заключается в активизации внутренних резервов обучающихся, способствующих успешному освоению нового социального опыта на ступени основного общего образования, в формировании социальных, коммуникативных и конфликтологических компетенций, необходимых для эффективного взаимодействия в социуме.

Основными задачами являются:

- формирование психологической культуры и коммуникативной компетенции для обеспечения эффективного и безопасного взаимодействия в социуме;
- формирование способности обучающегося сознательно выстраивать и оценивать отношения в социуме;
- становление гуманистических и демократических ценностных ориентаций;
- формирование основы культуры межэтнического общения;
- формирование отношения к семье как к основе российского общества;
- воспитание у школьников почтительного отношения к родителям, осознанного, заботливого отношения к старшему поколению.

По итогам работы в данном направлении проводятся тренинги, акции, конкурсы, выставки, защиты проектов.

Материально-техническое обеспечение внеурочной деятельности

Для организации внеурочной деятельности в МАОУ БСОШ имеются следующие условия: занятия проводятся в одну смену, имеется столовая, в которой организовано двухразовое питание, спортивные залы, медицинские кабинеты, кабинеты технологии, кабинеты музыки, библиотеки, компьютерные классы, спортивные площадки, оснащенные необходимым инвентарем и оборудованием.

Школа располагает материальной и технической базой, обеспечивающей организацию и проведение всех видов деятельности обучающихся. Материальная и техническая база соответствует действующим санитарным и противопожарным правилам и нормам, а также техническим и финансовыми нормативам, установленным для обслуживания этой базы.

Кадровые условия для реализации внеурочной деятельности:

Занятия по внеурочной деятельности проводят квалифицированные педагоги МАОУ БСОШ: учителя – предметники, классные руководители, педагоги, педагог-организатор, социальный педагог, педагог-психолог, тьютор.

Уровень квалификации педагогов соответствует требованиям, предъявляемым к квалификации по должностям «учитель» (приказ Министерства здравоохранения и социального развития Российской Федерации от 26 августа 2010 г. №761н «Об утверждении Единого квалификационного справочника должностей руководителей, специалистов и служащих», раздел «Квалификационные характеристики должностей работников образования»).

Методическое обеспечение внеурочной деятельности (согласно ООП).

- методические пособия
- интернет-ресурсы
- мультимедийный блок

Рабочие программы по внеурочной деятельности разработаны в соответствии с методическим конструктором и локальными актами школы. Таким образом, план внеурочной деятельности на 2019–2020 учебный год создаёт условия для повышения качества образования, обеспечивает развитие личности учащихся.

План внеурочной деятельности на 2022/23 учебный год

Направления	Названия	Формы организации	Количество часов в неделю				
			5-й класс	6-й класс	7-й класс	8-й класс	9-й класс
Внеурочная деятельность, направленная на реализацию комплекса воспитательных	«Разговоры о важном»	Классный час	0,5	0,5	0,5	0,5	0,5
	«Театральный фестиваль»	Ежегодное образовательное событие	1	1	0,5	0,5	0,5

мероприятий	«Наше кино»	Клуб	1	1	–	–	–
Внеурочная деятельность по учебным предметам образовательной программы	«Развитие орфографической зоркости»	Практикум	0,5	1	–	–	–
	«История и традиции родного края»	Учебный модуль	–	–	0,5	0,5	0,5
	«Царица наук»	Математический клуб	1	1	1	1	1
	«История государственной символики России»	Учебный модуль	0,5	1	–	–	–
	Робототехника	Практикум	–	–	–	1	1
	3 д моделирование	Практикум	–	–	1	1	1
	Виртуальная реальность	Практикум	–	–	1	1	1
Внеурочная деятельность по формированию функциональной грамотности (читательской, математической, естественно-научной, финансовой) школьников	«В мире естественных наук»	Кружок	1	1	1	1	1
	«Основы финансовой грамотности»	Практикум	–	–	1	–	–
	«Математическая грамотность»	Практикум	1	–	1	1	1
	«Смысловое чтение»	Практикум	1	1	1	–	–
Внеурочная деятельность по развитию личности	«В мире современных профессий»	Профессиональные пробы	–	–	–	1	1
	«Я – волонтер»	Клуб социальной практики	1	1	–	–	–
Внеурочная							

деятельность по организации обеспечения учебной деятельности	Организационная линейка «Понедельник»	Организационная линейка	0,5	0,5	0,5	0,5	0,5
	Родительский час «Вопрос к предметнику»	Консультация	0,5	0,5	0,5	0,5	0,5
	Родительский час «Вопрос к классному руководителю»	Консультация	0,5	0,5	0,5	0,5	0,5
Итого за неделю			10	10	10	10	10
Итого за учебный год			350	350	350	350	340
Итого на уровень образования			1740				

3.2. Система условий реализации основной образовательной программы

3.2.1. Описание кадровых условий реализации основной образовательной программы основного общего образования

1. Характеристика педагогических кадров по составу:

Директор школы- Очиров Доржи Баирович 20 лет общего стажа работы.

Всего педагогических работников -43

Всего учителей - 38

Имеют квалификационные категории 31 , из них высшую- (19)

первую - (10), остальные педагоги соответствуют занимаемым должностям.

Аттестация педагогических работников в соответствии с Федеральным законом «Об образовании в Российской Федерации» (ст. 49) проводится в целях подтверждения их соответствия занимаемым должностям на основе оценки их профессиональной деятельности, с учетом желания педагогических работников в целях установления квалификационной категории. Проведение аттестации педагогических работников в целях подтверждения их соответствия занимаемым должностям осуществляется один раз в пять лет на основе оценки их профессиональной деятельности аттестационными комиссиями, самостоятельно формируемыми образовательными организациями.

Имеют почетные звания:

Лучший учитель РФ – 5

Профессиональное развитие и повышение квалификации педагогических работников

Современный уровень состояния образовательной системы обуславливает необходимость овладения педагогами научно-теоретическими знаниями о современных образовательных технологиях, умениями самоанализа педагогической практики и прогнозирования результатов своей работы. В школе этим вопросам уделяется большое внимание. Целенаправленно осуществляется работа по повышению квалификации педагогических работников:

- В системе учреждений дополнительного профессионального образования;
- В системе методической работы на муниципальном уровне;
- В системе методической работы в образовательном учреждении.

Важная роль в целостной общегосударственной системе повышения квалификации педагогических кадров отводится **курсовой подготовке**, которая способна обеспечить высокую интенсивность обучения, фундаментальность, системность информации, наличие высококвалифицированных преподавателей. Педагоги направляются на курсы в соответствии с перспективным планом повышения квалификации, ежегодным планом и заявками на курсовую подготовку. Кроме того, непрерывная система повышения квалификации педагогическими кадрами предусматривает участие учителей в краткосрочных курсах, организуемых по линии БРИОП, участии в семинарских занятиях, практико – ориентированных семинарах, активного участия в проведении семинаров, организуемых лицеем по распространению опыта работы, участии в проведении стажировочных площадок в различных направлениях и на различных уровнях участия, включая федеральный.

План-график повышения квалификации.



Список педагогов MAOU Багдаринская СОШ, прошедших аттестацию на первую и высшую категории за период январь – май 2022 года

№	ФИО	Должность	Категория /соответствие	Дата прохождения
1	Лобанкова Л.И.	Учитель англ. языка	Высшая	№211 от 24.02.2022
2	Аюшеева Н.В.	Учитель музыки	Первая	№211 от 24.02.2022
3	Киселёв В.В.	Учитель физ. культуры	Высшая	№ 617 от 27.04.2022
4	Сапожников А.А.	Учитель технологии	Первая	№ 617 от 27.04.2022
5	Тульнева С.В.	Учитель технологии	Высшая	№ 617 от 27.04.2022

3.2.2. Психолого-педагогические условия реализации основной образовательной программы основного общего образования

Психолого-педагогические условия реализации ООП ООО.

Непременным условием реализации требований Стандарта является создание в образовательном учреждении психолого - педагогических условий, обеспечивающих:

- преемственность содержания и форм организации образовательного процесса по отношению к начальному общему образованию с учётом специфики возрастного психофизического развития обучающихся;
- формирование и развитие психолого-педагогической компетентности участников образовательного процесса;
- вариативность направлений психолого-педагогического сопровождения участников образовательного процесса (сохранение и укрепление психологического здоровья обучающихся; формирование ценности здоровья и безопасного образа жизни; дифференциация и индивидуализация обучения; мониторинг возможностей и способностей обучающихся, выявление и поддержка одаренных детей, детей с ограниченными возможностями здоровья;

- формирование коммуникативных навыков в разновозрастной среде и среде сверстников; поддержка детских объединений, ученического самоуправления;
- диверсификацию уровней психолого-педагогического сопровождения (индивидуальный, групповой, уровень класса, уровень учреждения);
- вариативность форм психолого-педагогического сопровождения участников образовательного процесса (профилактика, диагностика, консультирование, коррекционная работа, развивающая работа, просвещение, экспертиза).

Преимущества содержания и форм организации образовательного процесса:

- Посещение и анализ занятий в 5-х классах.
- Проведение индивидуальных консультаций психолога с родителями, с педагогами по результатам тестирования обучающихся.
- Работа психолого-педагогического консилиума «Адаптация обучающихся 5-х классов при переходе на основной уровень образования».
- организация психолого-педагогического сопровождения учащихся 5-х классов (создание групп педагогической поддержки, индивидуальных программ и др.)

Учет специфики возрастного психофизического развития

ООП предполагает учет индивидуальных особенностей каждого обучающегося (включая одаренных детей и детей с ограниченными возможностями развития и здоровья), выдвигает на первый план проблему соотношения обучения и развития.

Разнообразие аудиторной и внеурочной деятельности, система заданий разного уровня трудности с учетом меры трудности, сочетание разнообразных организационных форм (индивидуальных, групповых, коллективных) позволяют обеспечить условия, при которых обучение идет впереди развития, т.е. в зоне ближайшего развития каждого обучающегося на основе учета уровня его актуального развития и сформированных (формируемых) мотивов. То, с чем обучаемый не может справиться самостоятельно, он может сделать с помощью соседа по парте или в малой группе. А то, что представляет сложность для конкретной малой группы, становится доступным пониманию в условиях коллективной совместной деятельности. Высокая степень дифференциации заданий и их количества позволяют нашим обучающимся работать в условиях своего актуального развития и создают возможности индивидуального продвижения вперед.

Работа с одаренными детьми будет осуществляться в различных формах урочной и внеурочной деятельности. Это дифференцированная и индивидуальная работа с

сильными учащимися по отдельным предметам, подготовка к олимпиадам, организация проектной деятельности. В целях развития навыков проектной деятельности в 6-7 классах предусмотрен курс «Проектная деятельность». Проводится ежегодная научно-практическая конференция «Шаг в науку».

Формирование и развитие психолого-педагогической компетентности участников образовательного процесса.

Формирование и развитие психолого-педагогической компетентности *учителей и административных работников*:

- Практикум «Мониторинг формирования УУД»
- Проведение индивидуальных, групповых консультаций с педагогами на темы организации эффективного процесса обучения школьников.

Формирование и развитие психолого-педагогической компетентности *родителей (законных представителей)*:

Под родительской компетентностью понимают:

- знания, умения, навыки и способы выполнения педагогической деятельности;
- интегральную характеристику, определяющую способность решать проблемы и типичные задачи, возникающие в реальных ситуациях педагогической деятельности, с использованием знаний, опыта, ценностей и наклонностей;
- интегральную личностную характеристику, определяющую готовность и способность выполнять педагогические функции в соответствии с принятым в социуме в конкретный исторический момент нормами, стандартами, требованиями.
- способность понимать потребности ребёнка и создать условия для их разумного удовлетворения;
- способность сознательно планировать образование ребенка и вхождение во взрослую жизнь в соответствии с материальным достатком семьи, способностями ребёнка и социальной ситуацией.
- возможности создания условий, в которых дети чувствуют себя в относительной безопасности, получая поддержку взрослого в развитии и обеспечении необходимым в этом
- наличие у родителей знаний, умений и опыта в области воспитания ребенка.

Важно, когда родитель понимает, что не только знания и умения в воспитании ребенка определяют успех в его развитии, но и понимание себя как родителя и как человека, работа над собой имеет важное значение для выстраивания позитивного

взаимодействия и развития ребенка. Самопознание и саморазвитие родителей считается важным компонентом родительской компетентности.

В практике работы лица сложились методы работы с родителями по повышению их родительской компетентности:

- формирование необходимых знаний,
- обучение навыкам общения с детьми,
- обучение навыкам разрешения конфликтных ситуаций,
- улучшение стиля родительского поведения.

В работе с родителями закрепились такие формы работы, как:

- Лекция
- Конференция
- Практикум
- Дни открытых дверей
- Индивидуальные тематические консультации
- Посещение семьи
- Родительское собрание
- Родительский всеобуч.

Психолого-педагогическое сопровождение семьи – это создание условий профессионалами школы, направленных на оказание превентивной и оперативной помощи родителям в решении их индивидуальных проблем, на развитие родительской компетентности.

Психолого-педагогическое сопровождение позволяет сохранять и развивать достоинства личности, организовать взаимодействие педагога и родителя по выявлению и анализу реальных или потенциальных личностных проблем у родителя, совместному проектированию возможного выхода из них. В этом случае возрастает роль педагога, как инициатора доверительных открытых отношений и помощника в развитии его ключевых родительских компетенций. Тип взаимодействия между педагогом и родителем в логике психолого-педагогического сопровождения носит характер договорных отношений.

Психолого-педагогическое сопровождение развития *ребенка* рассматривается как сопровождение отношений: их развитие, коррекция, восстановление.

Целью психолого-педагогического сопровождения ребенка в учебно-воспитательном процессе является обеспечение нормального развития ребенка (в соответствии с нормой развития в соответствующем возрасте).

Задачи психолого-педагогического сопровождения ребенка:

- предупреждение возникновения проблем развития ребенка;
- помощь (содействие) ребенку в решении актуальных задач развития, обучения, социализации: учебные трудности, проблемы с выбором образовательного и профессионального маршрута, нарушения эмоционально-волевой сферы, проблемы взаимоотношений со сверстниками, учителями, родителями;
- психологическое обеспечение образовательных программ;
- развитие психолого-педагогической компетентности (психологической культуры) учащихся, родителей, педагогов.

Виды работ по психолого-педагогическому сопровождению:

- профилактика;
- диагностика (индивидуальная и групповая (скрининг));
- консультирование (индивидуальное и групповое);
- развивающая работа (индивидуальная и групповая);
- коррекционная работа (индивидуальная и групповая);
- психологическое просвещение и образование: формирование психологической культуры, развитие психолого-педагогической компетентности учащихся, администрации образовательных учреждений, педагогов, родителей;
- экспертиза (образовательных и учебных программ, проектов, пособий, образовательной среды, профессиональной деятельности специалистов образовательных учреждений).

Можно выделить следующие уровни психолого-педагогического сопровождения: индивидуальное, групповое, на уровне класса, на уровне образовательного учреждения.

Основными формами психолого-педагогического сопровождения являются:

- диагностика, направленная на выявление особенностей статуса школьника. Она может проводиться на этапе знакомства с ребёнком, после зачисления его в школу и в конце каждого учебного года;
- консультирование педагогов и родителей, которое осуществляется учителем и психологом с учётом результатов диагностики, а также администрацией образовательного учреждения;
- профилактика, экспертиза, развивающая работа, просвещение, коррекционная работа, осуществляемая в течение всего учебного времени.

К основным направлениям психолого-педагогического сопровождения можно отнести:

- сохранение и укрепление психологического здоровья

- мониторинг возможностей и способностей обучающихся;
- психолого-педагогическую поддержку участников олимпиадного движения;
- формирование у обучающихся ценности здоровья и безопасного образа жизни;
- развитие экологической культуры;
- выявление и поддержку детей с особыми образовательными потребностями;
- формирование коммуникативных навыков в разновозрастной среде и среде сверстников;
- поддержку детских объединений и ученического самоуправления;
- выявление и поддержку одарённых детей.

Вариативность направлений психолого-педагогического сопровождения участников образовательного процесса

В последнее десятилетие в системе образования России усилиями ученых и практиков складывается особая культура поддержки и помощи ребенку в учебно-воспитательном процессе - психолого-педагогическое сопровождение. В нашей школе существуют следующие варианты сопровождения: психолого-педагогический консилиум, работа социального педагога, психолога.

Уровни психолого-педагогического сопровождения

Задачи психолого-педагогического сопровождения *на разных уровнях образования* различны.

При этом особое внимание необходимо уделять переходным этапам в развитии и образовании детей, что предполагает выделение уровней сопровождения.

Уровень класса (группы). На данном уровне ведущую роль играют учителя и классный руководитель, обеспечивающие необходимую педагогическую поддержку в решении задач обучения, воспитания и развития. Основная цель их деятельности - развитие самостоятельности в решении проблемных ситуаций, предотвращение дезадаптации ребенка, возникновение острых проблемных ситуаций.

Уровень учреждения. На данном уровне работа ведется психологом, учителями, социальным педагогом, ПМПк, выявляющими проблемы в развитии детей и оказывающими первичную помощь в преодолении трудностей в обучении, взаимодействии с учителями, родителями, сверстниками. На данном уровне также реализуются профилактические программы, охватывающие значительные группы учащихся, осуществляется экспертная, консультативная, просветительская работа с администрацией и учителями.

3.2.3. Финансово-экономические условия реализации образовательной программы основного общего образования

Финансовое обеспечение реализации основной образовательной программы основного общего образования опирается на исполнение расходных обязательств, обеспечивающих конституционное право граждан на бесплатное и общедоступное общее образование. Объем действующих расходных обязательств отражается в задании учредителя по оказанию государственных (муниципальных) образовательных услуг в соответствии с требованиями федеральных государственных образовательных стандартов общего образования.

Финансовое обеспечение задания учредителя по реализации основной образовательной программы основного общего образования осуществляется на основе нормативного подушевого финансирования. Введение нормативного подушевого финансирования определяет механизм формирования расходов и доведения средств на реализацию государственных гарантий прав граждан на получение общедоступного и бесплатного общего образования в соответствии с требованиями Стандарта.

Применение принципа нормативного подушевого финансирования на уровне образовательного учреждения заключается в определении стоимости стандартной (базовой) бюджетной образовательной услуги в образовательном учреждении не ниже уровня фактически

В соответствии с установленным порядком финансирования оплаты труда работников образовательных учреждений: фонд оплаты труда образовательного учреждения состоит из базовой части и стимулирующей части.

Базовая часть фонда оплаты труда обеспечивает гарантированную заработную плату руководителей, педагогических работников, непосредственно осуществляющих образовательный процесс, учебно-вспомогательного и младшего обслуживающего персонала образовательного учреждения.

Размеры, порядок и условия осуществления стимулирующих выплат определяются в локальных правовых актах образовательного учреждения и (или) в коллективных договорах.

В локальных правовых актах о стимулирующих выплатах определены критерии и показатели результативности и качества, разработанные в соответствии с требованиями ФГОС к результатам освоения основной образовательной программы основного общего образования. В них включаются: динамика учебных достижений учащихся, активность их участия во внеурочной деятельности; использование

учителями современных педагогических технологий, в т.ч. здоровьесберегающих; участие в методической работе, распространение передового педагогического опыта; повышение уровня профессионального мастерства.

3.2.4. Материально-технические условия реализации основной образовательной программы

Здание основной и средней школы расположено по адресу 671510, Республика Бурятия, Баунтовский эвенкийский район, село Багдарин, улица Ленина, дом 103, корпус А. Год сдачи в эксплуатацию 2003 год, площадь 3673 кв.м. Земельный участок 2,4 га. Ограждение территории также имеется. Въезд на территорию школы запрещен. Имеются 4 дополнительных въезда для нештатных ситуаций. Вход в школу: центральный – один, запасных – 4. На земельном участке основной и старшей школы оборудована физкультурная площадка со специальным покрытием «Спортпласт» общей площадью 288 кв.м., прыжковая яма, беговая дорожка, площадка для изучения ПДД.

Наружное освещение имеется, находится в удовлетворительном состоянии.

В школе имеются в должной мере оборудованные:

- классные комнаты для учащихся начальных классов - 11
- сенсорная комната - 1
- учебные аудитории общеобразовательных дисциплин – 21
- компьютерные классы – 2
- лингофонные кабинеты – 3
- лаборантские в кабинетах физики, химии, биологии – 3
- учебная мастерская - 2
- спортивный зал – 2
- актовый зал – 2
- кабинет психологической службы – 1
- медицинский кабинет: смотровой – 2, процедурный – 2
- стоматологический кабинет – 1
- библиотека – 2
- хранилище для книг – 1
- столовая с кухней полного приготовления пищи и обеденным залом – 2
- музей - 1
- административные помещения - 7
- служебные помещения - 4; санузлы - 2

Для организации образовательного процесса имеются специально оборудованные: актовый зал, кабинет психолога, спортивные залы, тренажерный зал, Центр профориентации. Спортивные залы (площадью 121 кв.м. и 248 кв.м), вспомогательные помещения : тренерская, раздевалка , тренажерный зал с двумя тренажерами оборудованы необходимым спортивным инвентарем.

Построен школьный стадион. Материально-техническая база спортивных залов обновляется, пополняется спортивным инвентарем. Спортивный зал и открытая площадка используются с 8.00 до 20.30 ежедневно, включая субботу и воскресенье, для проведения урочной и внеурочной деятельности. Имеется расписание занятий в спортивном зале. К занятиям спортом привлекаются учащиеся, педагоги, родители, выпускники и организации поселка.

Актовый зал общей площадью 131 кв.м на 120 посадочных мест оборудован мультимедийным комплектом, музыкальной аппаратурой, используется для проведения внеклассных и внешкольных мероприятий, родительских собраний, конференций и даже районных мероприятий. В декабре 2009 года был проведен капитальный ремонт зала.

В школе создан Центр профориентации. Для работы Центра приобретены компьютерные программы «Профи-1,2,3», специальная учебная и художественная литература по профориентации, выставочные стенды.

В школе имеются 2 столовых полного цикла приготовления пищи с обеденным залом на 120 мест в здании начальной школы и на 144 места в здании основной и средней школы. За последние три года в столовых была произведена замена устаревшего оборудования (электропечей, электросковороды), приобретено холодильное оборудование (две морозильные камеры, 3 холодильника), полностью произведена замена мебели для учащихся начальных классов. Для организации питьевого режима закуплены диспенсеры (6 штук) для очищения, фильтрации и минерализации и питьевой воды. В школе предусмотрено одноразовое питание - горячий завтрак стоимостью 20 рублей в день, горячий обед, стоимостью 50 рублей

16% обучающихся, попавших в трудную жизненную ситуацию, питаются бесплатно за счет средств местного бюджета. Для воспитанников группы продленного дня организовано 3-разовое питание за счет средств родительской платы, 6 обучающихся, попавших в трудную жизненную ситуацию, оплачивают 50%, доплата производится из местного бюджета.

Нормативные требования по оборудованию пищеблоков выполняются.

Водоснабжение и теплоснабжение осуществляется централизованной котельной ООО «Энергосервис».

В школе имеются 2 медицинских кабинета (смотровой и профилактический) в здании начальной школы, 2 медицинских кабинета (смотровой и профилактический) и стоматологический кабинет в здании основной и средней школы. Медицинские кабинеты в достаточной степени обеспечены оборудованием, инструментарием и медикаментами в соответствии с нормативными требованиями. Медицинская служба состоит из специалистов МУЗ «Баунтовская центральная районная больница»: врача-педиатра, врача-стоматолога, трех медсестер. Данная служба решает следующие задачи:

- контроль за нормами и требованиями школьной гигиены;
- ранняя диагностика и профилактика заболеваний;
- диспансеризация учащихся в районной поликлинике;
- доврачебная помощь;
- ведение медицинской статистики.

Школа оснащена видеокамерой, сканерами, копировальной техникой, мини-типографией, цифровым фотоаппаратом, есть доступ к Интернет, теле-, аудио-, видеоаппаратура.

Залы, кабинеты, мебель, оборудование, техника	Количество	Оптимальное состояние	Допустимое состояние	Критическое состояние
1. Спортивный зал	2		+	
2. Стадион	1		+	
3. Актальный зал	1	+		
4. Библиотека	2	+		
5. Мастерские				
А) столовая	1	+		
Б) Обслуживающий труд (кабинет)	1	+		
6. Кабинеты:		кабинеты	новые	оснащенные
1. Русского языка	4			
2. Математики	4	- « -	- « -	
3. Химии	1		+	
4. Физики	1		+	
5. биологии	1		+	
6. Иностранного языка	4		+	

7.Истории	2		+	
8. Черчения	1		+	
9. ОБЖ	1		+	
10. Географии	1		+	
11. ИВТ	2		+	
12. Экономики	1			
13. ГПД	1			
14. Начальных классов	11			
7. Лингафонный кабинет	3			+
9. Столовая	2		+	+

3.2.5. Информационно-методические условия реализации основной образовательной программы основного общего образования

Учебно-методическое и информационное обеспечение образовательного процесса

Учащиеся 6-9 классов снабжены учебниками соответствующими ФГОС.

1.2. Основное общее образование					
1.2.1.	Русский язык и литература (предметная область)				
1.2.1.1.	Русский язык (учебный предмет)				
1.2.1.1.3.1	Ладыженская Т.А., Баранов М.Т., Тростенцова Л.А. и др.	Русский язык (в 2 частях)	5	АО "Издательство "Просвещение"	Поурочные планы Т.А. Ладыженская 5 класс «Просвещение» 2017
1.2.1.1.3.2	Баранов М.Т., Ладыженская Т.А., Тростенцова Л.А. и др.	Русский язык (в 2 частях)	6	АО "Издательство "Просвещение"	Поурочные планы Т.А. Ладыженская 6 класс «Просвещение» 2017
1.2.1.1.3.3	Баранов М.Т., Ладыженская Т.А., Тростенцова Л.А. и др.	Русский язык	7	АО "Издательство "Просвещение"	Поурочные планы Т.А. Ладыженская 7 класс «Просвещение» 2017
1.2.1.1.3.4	Бархударов С.Г., Крючков С.Е., Максимов Л.Ю. и др.	Русский язык	8	АО "Издательство "Просвещение"	Поурочные планы Т.А. Ладыженская 8 класс «Просвещение» 2017

1.2.1.1.3.5	Бархударов С.Г., Крючков С.Е., Максимов Л.Ю. и др.	Русский язык	9	АО "Издательство "Просвещение"	Поурочные планы 9 класс Бархударов С.Г. «Просвещение»2019
1.2.1.2.	Литература (учебный предмет)				
1.2.1.2.2.1	Коровина В.Я., Журавлев В.П., Коровин В.И.	Литература (в 2 частях)	5	АО "Издательство "Просвещение"	Поурочные планы по литературе 5 класс В.Я. Коровина Издательство « Просвещение»2017 год Дидактические материалы «Читаем, думаем, спорим» 2017-2018 г.
1.2.1.2.2.2	Полухина В.П., Коровина В.Я., Журавлев В.П. и др./ Под ред. Коровиной В.Я.	Литература (в 2 частях)	6	АО "Издательство "Просвещение"	Поурочные планы 6 класс Коровина В.Я. «Просвещение» 2018 г.
1.2.1.2.2.3	Коровина В.Я., Журавлев В.П., Коровин В.И.	Литература (в 2 частях)	7	АО "Издательство "Просвещение"	Поурочные планы по литературе 7 класс В.Я. Коровина Издательство « Просвещение»2017 год Дидактические материалы «Читаем, думаем, спорим» 2017-2018
1.2.1.2.2.4	Коровина В.Я., Журавлев В.П., Коровин В.И.	Литература (в 2 частях)	8	АО "Издательство "Просвещение"	Поурочные планы по литературе 8 класс В.Я. Коровина Издательство « Просвещение»2017 год Дидактические материалы «Читаем, думаем, спорим» 2017-2018
1.2.1.2.2.5	Коровина В.Я., Журавлев В.П., Збарский И.С. и др./ Под ред. Коровиной В.Я.	Литература (в 2 частях)	9	АО "Издательство "Просвещение"	Поурочные планы по литературе 9 класс В.Я. Коровина Издательство « Просвещение»2017 год Дидактические материалы «Читаем, думаем, спорим» 2017-2018
1.2.2.	Иностранные языки (предметная область)				
1.2.2.1.	Иностранный язык (учебный предмет)				
	Английский язык				

1.2.2.1.5.1	Вербицкая М.В., Б. Эббс, Э. Уорелл, Э. Уорд./ Под ред. Вербицкой М.В.	Английский язык (в 2 частях)	5	ООО "Издательский центр ВЕНТАНА- ГРАФ"	Поурочные планы английский язык 5 класс Вербицкая М.В. «Вентана-Граф» 2018
1.2.2.1.5.2	Вербицкая М.В., Гаярделли М., Редли П., Савчук Л.О./ Под ред. Вербицкой М.В.	Английский язык (в 2 частях)	6	ООО "Издательский центр ВЕНТАНА- ГРАФ"	Поурочные планы английский язык 6 класс Вербицкая М.В. «Вентана-Граф» 2018
1.2.2.1.5.3	Вербицкая М.В., Гаярделли М., Редли П., Миндрул О.С., Савчук Л.О./ Под ред. Вербицкой М.В.	Английский язык	7	ООО "Издательский центр ВЕНТАНА- ГРАФ"	Поурочные планы Английский язык 7 класс Вербицкая М.В. «Вентана-Граф» 2018 комплект «Алгоритм успеха»
1.2.2.1.5.4	Вербицкая М.В., Маккинли С., Хастингс Б., Миндрул О.С./ Под ред. Вербицкой М.В.	Английский язык	8	ООО "Издательский центр ВЕНТАНА- ГРАФ"	Поурочные планы Английский язык 8 класс Вербицкая М.В. «Вентана-Граф» 2018 комплект «Алгоритм успеха»
1.2.2.1.5.5	Вербицкая М.В., Маккинли С., Хастингс Б., Миндрул О.С., Твердохлебова И.П./ Под ред. Вербицкой М.В.	Английский язык	9	ООО "Издательский центр ВЕНТАНА- ГРАФ"	Поурочные планы Английский язык 9 класс Вербицкая М.В. «Вентана-Граф» 2018 комплект «Алгоритм успеха»
1.2.3.	Общественно-научные предметы (предметная область)				
1.2.3.1	История России (учебный предмет)				
1.2.3.1.3.1	Пчелов Е.В., Лукин П.В./ Под ред. Петрова Ю.А.	История России с древнейших времен до начала XVI века	6	ООО "Русское слово-учебник"	Поурочные планы 6 класс Пчелов Е.В. «Русское слово» 2018
1.2.3.1.3.2	Пчелов Е.В., Лукин П.В./ Под ред. Петрова Ю.А.	История России. XVI - XVII века	7	ООО "Русское слово-учебник"	Поурочные планы 7 класс Пчелов Е.В. «Русское слово» 2018
1.2.3.1.3.3	Захаров В.Н., Пчелов Е.В./	История России. XVIII век.	8	ООО "Русское слово-учебник"	Поурочные планы 8 класс Пчелов Е.В. «Русское слово»

	Под ред. Петрова Ю.А				2018
1.2.3.1.3.4	Соловьев К.А., Шевырев А.П./ Под ред. Петрова Ю.А.	История России. 1801 - 1914 гг.	9	ООО "Русское слово-учебник"	Поурочные планы 9 класс Пчелов Е.В. «Русское слово» 2018
1.2.3.2.	Всеобщая история (учебный предмет)				
1.2.3.2.1.1	Вигасин А.А., Годер Г.И., Свенцицкая И.С./Под ред. Искендерова А.А.	Всеобщая история. История Древнего мира	5	АО "Издательство "Просвещение"	Поурочное планирование 5 класс Вигасин А.А. Просвещение 2016 г.
1.2.3.2.1.2	Агибалова Е.В., Донской Г.М./Под ред. Сванидзе А.А.	Всеобщая история. История Средних веков	6	АО "Издательство "Просвещение"	Поурочные разработки по всеобщей истории 6 класс автор Агибалова Е. В. Просвещение 2018 г.
1.2.3.2.1.3	Юдовская А.Я., Баранов П.А., Ванюшкина Л.М./Под ред. Искендерова А.А.	Всеобщая история. История Нового времени	7	АО "Издательство "Просвещение"	Поурочные разработки по всеобщей истории 7 класс автор Юдовская А.Я. Просвещение 2018 г.
1.2.3.2.1.4	Юдовская А.Я., Баранов П.А., Ванюшкина Л.М. и др./Под ред. Искендерова А.А.	Всеобщая история. История Нового времени	8	АО "Издательство "Просвещение"	Поурочные разработки по всеобщей истории 8 класс автор Юдовская А.Я. Просвещение 2018 г.
1.2.3.2.1.5	Юдовская А.Я., Баранов П.А., Ванюшкина Л.М. и др./Под ред. Искендерова А.А.	Всеобщая история. Новейшая история	9	АО "Издательство "Просвещение"	Поурочные разработки по всеобщей истории 9 класс автор Юдовская А.Я. Просвещение 2018 г.
1.2.3.3.	Обществознание (учебный предмет)				
1.2.3.3.1.1	Боголюбов Л.Н., Виноградова Н.Ф., Городецкая Н.И. и др.	Обществознание	6	АО "Издательство "Просвещение"	Поурочные планы обществознание Боголюбов Л.Н. 6 класс Просвещение 2018 г.
1.2.3.3.1.2	Боголюбов Л.Н., Иванова Л.Ф., Городецкая Н.И. и др.	Обществознание	7	АО "Издательство "Просвещение"	Поурочные планы обществознание Боголюбов Л.Н. 6 класс Просвещение 2018 г.
1.2.3.3.1.3	Боголюбов Л.Н.,	Обществознание	8	АО	Поурочные планы

	Лазебникова А.Ю., Городецкая Н.И. и др.			"Издательство "Просвещение"	обществознание Боголюбов Л.Н. 8 класс Просвещение 2018 г.
1.2.3.3.1.4	Боголюбов Л.Н., Лазебникова А.Ю., Матвеев А.И. и др.	Обществознание	9	АО "Издательство "Просвещение"	Поурочные планы обществознание Боголюбов Л.Н. 9 класс Просвещение 2018 г.
1.2.3.4.	География (учебный предмет)				
1.2.3.4.2.1	Климанова О.А., Климанов В.В., Ким Э.В. и др./ Под ред. Климановой О.А.	География	5 - 6	ООО "ДРОФА"	Разработки уроков по географии 5-6 класс автор Климанова О.А. Дрофа 2019 г.
1.2.3.4.2.2	Климанова О.А., Климанов В.В., Ким Э.В. и др./ Под ред. Климановой О.А.	География	7	ООО "ДРОФА"	Разработки уроков по географии 7 класс автор Климанова О.А. Дрофа 2019 г.
1.2.3.4.2.3	Алексеев А.И., Низовцев В.А., Ким Э.В. и др./ Под ред. Алексеева А.И.	География	8	ООО "ДРОФА"	Разработки уроков по географии 8 класс автор Алексеев А.И. Дрофа 2019 г.
1.2.3.4.2.4	Алексеев А.И., Низовцев В.А., Ким Э.В. и др./ Под ред. Алексеева А.И.	География	9	ООО "ДРОФА"	Разработки уроков по географии 8 класс автор Алексеев А.И. Дрофа 2019 г.
1.2.4.	Математика и информатика (предметная область)				
1.2.4.1.	Математика (учебный предмет)				
1.2.4.1.8.1	Мерзляк А.Г., Полонский В.Б., Якир М.С./Под ред. Подольского В.Е.	Математика	5, 6	ООО "Издательский центр ВЕНТАНА-ГРАФ"	Поурочные планы по математике 5,6 классс автор Мерзляк 2019
1.2.4.4.	Информатика (учебный предмет)				
1.2.4.4.3.1	Семакин И.Г., Залогова Л.А., Русаков С.В., Шестакова Л.В.	Информатика	7	ООО "БИНОМ. Лаборатория знаний"	Семакин И.Г. поурочное планирование информатика 7 класс Бином 2018 г.
1.2.4.4.3.2	Семакин И.Г., Залогова Л.А.,	Информатика	8	ООО "БИНОМ. Лаборатория	Семакин И.Г. поурочное планирование информатика 7

	Русаков С.В., Шестакова Л.В.			знаний"	класс Бином 2018 г.
1.2.4.4.3.3	Семакин И.Г., Залогова Л.А., Русаков С.В., Шестакова Л.В.	Информатика	9	ООО "БИНОМ. Лаборатория знаний"	Семакин И.Г. поурочное планирование информатика 7 класс Бином 2018 г.
1.2.5	Естественно-научные предметы (предметная область)				
1.2.5.1.	Физика (учебный предмет)				
1.2.5.1.7.1	Перышкин А.В.	Физика	7	ООО "ДРОФА"	Поурочное планирование Перышкин физика 7 класс Дрофа 2018
1.2.5.1.7.2	Перышкин А.В.	Физика	8	ООО "ДРОФА"	Поурочное планирование Перышкин физика 8 класс Дрофа 2018
1.2.5.1.7.3	Перышкин А.В., Гутник Е.М.	Физика	9	ООО "ДРОФА"	Поурочное планирование Перышкин физика 8 класс Дрофа 2018
1.2.5.2.	Биология (учебный предмет)				
1.2.5.2.3.1	Пономарева И.Н., Николаев И.В., Корнилова О.А./ Под ред. Пономаревой И.Н.	Биология	5	ООО "Издательский центр ВЕНТАНА- ГРАФ"	Поурочные планы Пономарева биология 5 класс «Вентана-Граф» 2018 год
1.2.5.2.3.2	Пономарева И.Н., Корнилова О.А., Кучменко В.С./ Под ред. Пономаревой И.Н.	Биология	6	ООО "Издательский центр ВЕНТАНА- ГРАФ"	Поурочные планы Пономарева биология 6 класс «Вентана-Граф» 2018 год
1.2.5.2.3.3	Константинов В.М., Бабенко В.Г., Кучменко В.С./ Под ред. Константинова В.М.	Биология	7	ООО "Издательский центр ВЕНТАНА- ГРАФ"	Поурочные планы Пономарева биология 7 класс «Вентана-Граф» 2018 год
1.2.5.2.3.4	Драгомилов А.Г.,	Биология	8	ООО "Издательский	Поурочные планы Пономарева биология 8 класс

	Маш Р.Д.			центр ВЕНТАНА- ГРАФ"	«Вентана-Граф» 2018 год
1.2.5.2.3.5	Пономарева И.Н., Корнилова О.А., Чернова Н.М./ Под ред. Пономаревой И.Н.	Биология	9	ООО "Издательский центр ВЕНТАНА- ГРАФ"	Поурочные планы Пономарева биология 9 класс «Вентана-Граф» 2018 год
1.2.5.3.	Химия (учебный предмет)				
1.2.5.3.4.1	Кузнецова Н.Е., Титова И.М., Гара Н.Н.	Химия	8	ООО "Издательский центр ВЕНТАНА- ГРАФ"	Поурочные планы Кузнецова Н.Е. 8 класс «Вентана-Граф» 2018 год
1.2.5.3.4.2	Кузнецова Н.Е., Титова И.М., Гара Н.Н.	Химия	9	ООО "Издательский центр ВЕНТАНА- ГРАФ"	Поурочные планы Кузнецова Н.Е. 9 класс «Вентана-Граф» 2018 год
1.2.6.	Искусство (предметная область)				
1.2.6.1.	Изобразительное искусство (учебный предмет)				
1.2.6.1.1.1	Горяева Н.А., Островская О.В./ Под ред. Неменского Б.М.	Изобразительное искусство	5	АО "Издательство "Просвещение"	Тематическое планирование ИЗО 5 класс автор Горяева Н.А. ИЗО Просвещение 2017 год
1.2.6.1.1.2	Неменская Л.А./ Под ред. Неменского Б.М.	Изобразительное искусство	6	АО "Издательство "Просвещение"	Тематическое планирование ИЗО 6 класс автор Горяева Н.А. ИЗО Просвещение 2017 год
1.2.6.1.1.3	Питерских А.С., Гуров Г.Е./ Под ред. Неменского Б.М.	Изобразительное искусство	7	АО "Издательство "Просвещение"	Тематическое планирование ИЗО 6 класс автор Горяева Н.А. ИЗО Просвещение 2017 год
1.2.6.1.1.4	Питерских А.С./ Под ред. Неменского Б.М.	Изобразительное искусство	8	АО "Издательство "Просвещение"	Поурочным планы ИЗО 8 класс Питерских
1.2.6.2.	Музыка (учебный предмет)				

1.2.6.2.1.1	Сергеева Г.П., Критская Е.Д.	Музыка	5	АО "Издательство "Просвещение"	Музыка 5 класс Поурочные планы авторы Сергеева Г.П. Критская «Просвещение» 2018
1.2.6.2.1.2	Сергеева Г.П., Критская Е.Д.	Музыка	6	АО "Издательство "Просвещение"	
1.2.6.2.1.3	Сергеева Г.П., Критская Е.Д.	Музыка	7	АО "Издательство "Просвещение"	Музыка 5 класс Поурочные планы авторы Сергеева Г.П. Критская «Просвещение» 2018
1.2.6.2.1.4	Сергеева Г.П., Критская Е.Д.	Музыка	8	АО "Издательство "Просвещение"	Музыка 5 класс Поурочные планы авторы Сергеева Г.П. Критская «Просвещение» 2018
1.2.8.	Физическая культура и основы безопасности жизнедеятельности (предметная область)				
1.2.8.1.	Физическая культура (учебный предмет)				
1.2.8.1.2.1	Матвеев А.П.	Физическая культура	5	АО "Издательство "Просвещение"	Гимнастика 2015 Лыжный спорт 2015. 5 классс Поурочные разработки к УМК Матвеев А.П. ФГОС 2016
1.2.8.1.2.2	Матвеев А.П.	Физическая культура	6 - 7	АО "Издательство "Просвещение"	Гимнастика 2015 Лыжный спорт 2015. 6 классс Поурочные разработки к УМК Матвеев А.П. ФГОС 2016
1.2.8.1.2.3	Матвеев А.П.	Физическая культура	8 - 9	АО "Издательство "Просвещение"	Гимнастика 2015 Лыжный спорт 2015. 8-9 классс Поурочные разработки
1.2.8.2	Основы безопасности жизнедеятельности (учебный предмет)				

Информационно-техническое оснащение

В МАОУ Багдаринская средняя общеобразовательная школа работает две библиотеки: в здании начальной школы и в здании основной и средней школы. За время существования школьной библиотеки общее количество единиц хранения достигло 19700 экземпляров, учебной литературы 5200экземпляров. Реальная обеспеченность на одного обучаемого основной учебной, справочной и художественной литературой составляет 31 экземпляр. Учебно-методической и справочной литературы, на одного учителя приходится 61экземпляр. Кроме того, учителя школы имеют личную библиотеку методической и справочной литературы по предметам.

Библиотека образовательного учреждения обеспечена современной информационной базой. В рамках Федеральной целевой программы «Развитие единой образовательной информационной среды 2001-2005гг.» была создана вычислительная локальная сеть, которая в школе успешно функционирует и продолжает развиваться. На базе школьной библиотеки создан фонд медиатеки, который включает в себя видеокассеты, диски с обучающими программами и электронными атласами. Создан читальный зал, оборудованный 16 рабочими местами, установлен телевизор DVD. Сервер школьной библиотеки подключен к Интернет, имеются в наличии электронные учебники. В школьной библиотеке создана и постоянно пополняется коллекция сценариев библиотечных уроков, мероприятий, а также сценариев школьных мероприятий.

Идет создание электронных каталогов художественной литературы, методической литературы, периодики, учебников.

Перечень используемых образовательных технологий

Методы и формы учебной деятельности в предпрофильной подготовке учащихся

В рамках предпрофильной подготовки организуются курсы по выбору с целью оценивания учеником своих возможностей в том или ином профиле обучения, т.е. это своего рода профессиональные пробы ученика. Очевидно, что методика преподавания элективных курсов должна в значительной степени отличаться от традиционной методики преподавания базовых учебных дисциплин, при которой главной задачей ученика является овладение неким объемом знаний, умений, навыков, способов учебной деятельности. Это требование обязательно для всех учащихся, существует определенный стандарт овладения предметным содержанием, жесткая отметочная система оценивания. Элективные курсы же ученик выбирает и осваивает по своему желанию, имеет возможность корректировать уровень сложности, скорость прохождения учебного материала, тактику самостоятельного исследования, свои образовательные запросы, а также оценивать самому результаты своего труда. Другими словами элективные курсы, будь то профильные или предпрофильные курсы, принципиально личностно-ориентированы. В личностно-ориентированном обучении основным фактором выбора методики обучения служит задача организации продуктивной деятельности учеников. Подбор методов обучения определяется ответом на вопрос: что именно, какой образовательный продукт будет создан учениками на занятиях. В процессе создания

внешних образовательных продуктов (идей, гипотез, текстов, моделей, поделок и др.) у ученика происходит развитие внутренних навыков и способностей, которые соответствуют изучаемой профессиональной области, ее «взрослого» прообраза деятельности ученых, писателей, других специалистов. Создавая продукцию, адекватную взрослой, подросток развивает элементы соответствующих компетенций – гражданина, производителя, потребителя, пользователя информации, члена рабочей группы и т.д.

Однако краткосрочность элективного курса (8-16 часов) не позволяет учащимся осуществлять профессиональную пробу, овладевать необходимым объемом знаний и умений только на занятиях и с помощью учителя, поэтому возникает потребность в самообразовании ученика. Реализация курсов по выбору предполагает использование следующих потенциальных возможностей повышения готовности учащихся к самообразованию:

- ✓ самостоятельное изучение основной и дополнительной учебной литературы, а также иных источников информации;
- ✓ обзорные и установочные лекции;
- ✓ семинары, собеседования, дискуссии, творческие встречи и др.
- ✓ сочетание лекций с лабораторными работами, семинарами, творческими встречами и т.д.
- ✓ необходимая информационная поддержка образовательной деятельности учащихся: видеофильмы, электронные тексты, Internet и др.
- ✓ проведение творческих конкурсов, публичных защит проектов; эвристических контрольных олимпиад и контрольных работ;
- ✓ экскурсии на предприятия, социальные и предпрофессиональные практики
- ✓ выполнение различных профессионально-технологических проб самоопределения и др.

Таким образом, необходимым условием реализации целей и задач предпрофильной подготовки является использование активных и интерактивных методов и приемов наряду с традиционными формами проведения занятий, удельный вес которых в программе курса должен быть незначительным.

Работа в таком режиме поможет подростку сформировать более адекватную самооценку, повысить учебную мотивацию и ответственность за результаты своего труда, умение работать в сотрудничестве, сделать осознанный жизненный выбор.

Технологии развивающего обучения

Личностно-ориентированные технологии ставят в центр всей школьной образовательной системы личность ребенка, обеспечение комфортных, бес конфликтных и безопасных условий ее развития, реализации ее природных потенциалов. Личность ребенка в этой технологии не только субъект, но и субъект приоритетный; она является целью образовательной системы, а не средством достижения какой-либо отвлеченной цели. Проявляется в освоении учащимися индивидуальных образовательных программ в соответствии с их возможностями и потребностями.

Проблемно-диалогическое обучение.

Применяется на всех ступенях обучения.

Основная идея проблемного обучения – построение учебной деятельности школьников через решение познавательных учебных задач или заданий, имеющих незаполненные места, например, недостаточные условия для получения ответа.

Организация проблемного обучения происходит на основе проблемных вопросов, задач, заданий и ситуаций.

Применение проблемно-диалогической технологии способствует приобретению учащимися ЗУН, освоению ими способов самостоятельной деятельности, развитию познавательных и творческих способностей. Данная технология позволяет создать условия для самостоятельного выбора разрешения проблемной ситуации, условия для самореализации, формирования креативного мышления.

Проектное обучение

Применяется на всех ступенях обучения, в том числе во внеклассной работе.

Основная ценность метода проектов состоит в том, что он ориентирует учеников не на простое изучение темы, а на создание конкретного образовательного продукта. Школьники индивидуально или по группам за определенное время выполняют познавательную, исследовательскую, конструкторскую или иную работу на заданную тему. Их задача – решить научную, техническую или иную проблему или задачу. Образовательный проект предусматривает комплексный характер деятельности всех его участников по получению образовательной продукции за определенный промежуток времени – от одного урока до нескольких месяцев. Основной технологией воспитательной работы является социальное проектирование.

Исследовательское обучение

Применяется на всех ступенях обучения.

Исследовательская деятельность – это вид деятельности, направленный на развитие исследовательского типа мышления педагога или учащегося, а также на получение новых объективных научных знаний.

В контексте организации образовательного процесса ИД учащихся рассматривается как инновационная образовательная технология, как средство развития общих и специальных компетентностей уч-ся, форма профильного обучения и профориентации, путь социализации и воспитания.

Значение НИД учащихся сегодня: инструмент повышения качества образования, профориентационная направленность, научная новизна исследования.

Эвристический метод обучения

Применяется на всех ступенях обучения.

В эвристическом обучении последовательность изучения образовательных стандартов и собственное творчество ученика меняются местами. Сначала ученик создает образовательную продукцию, затем сопоставляет ее с культурно- историческими достижениями человечества, зафиксированными в образовательных стандартах. При этом усваиваются и стандарты, и способы личной творческой деятельности уч-ка.

Происходит личностное образовательное приращение ученика (его знаний, чувств, способностей, опыта), создается соответствующая продукция.

Групповые технологии обучения

Формирование личности коммуникабельной, толерантной, обладающей организаторскими навыками и умеющей работать в группе; повышение эффективности усвоения содержания программ учебных курсов.

На первой ступени применение групповых технологий способствует развитию способности к управлению своей учебной деятельности, поведением и умения участвовать в работе группы.

На второй ступени применение групповых технологий способствует созданию условий, позволяющих проявить организаторские навыки и умения работать в группе.

На третьей ступени с помощью групповых технологий учащиеся выстраивают стратегию коммуникации с самооценкой ее результатов.

Игровые технологии

Применяется на всех ступенях обучения.

Способствуют развитию интеллектуальных умений и навыков (сравнивать, сопоставлять, находить аналогии, оптимальные решения), созданию «поля успеха»,

приобщают учащихся через деловые, ролевые (дидактические) игры к нормам и ценностям общества, адаптируют к условиям среды.

Технология творческой мастерской

Применяется в предметах гуманитарного цикла и внеклассной работе на второй и третьей ступенях обучения. Данная технология создает условия, способствующие осмыслению учащимися целей своей жизни, осознанию самих себя и своего места в окружающем мире, самореализации в совместном (коллективном) поиске, творчестве, исследовательской деятельности. Способствует формированию общекультурной методологической компетентности.

Информационные технологии

Предполагают обучение учащихся всех ступеней обучения с разными источниками информации, готовности к самообразованию и возможному изменению образовательного маршрута. На первой и второй ступенях происходит обучение навыкам пользователя ПК, на третьей ступени ИКТ используются учебной, творческой, самостоятельной исследовательской деятельности.

В рамках личностно – ориентированных технологий самостоятельным направлением выделяется технология сотрудничества.

Технология сотрудничества основана на содружестве участников педагогического процесса, учитывает их интересы. Эта технология предполагает распределение функций между учителем и учениками. Не все ученики готовы задавать вопросы учителю, если они не поняли новый или ранее пройденный материал. При работе в малых группах, при совместной деятельности ученики выясняют друг у друга все, что им не ясно. В случае необходимости не боятся все вместе обратиться за помощью к учителю. Каждый понимает, что успех группы зависит не только от запоминания готовых сведений, данных в учебнике, но и от способности самостоятельно приобретать новые знания и умение их применять в конкретных заданиях. У учащихся формируется собственная точка зрения, они учатся отстаивать свое мнение. Ребята учатся общаться между собой, с учителями, овладевают коммуникативными умениями. У учащихся развивается чувство товарищества, взаимопомощи.

Технология тьюторского сопровождения основана на взаимодействии ученика и тьютора, в ходе которого ученик осознает и реализует собственные образовательные цели и задачи. Тьютор в ходе взаимодействия создает ситуации и условия, обеспечивающие:

1) овладение учеником культурными формами познавательной деятельности (проектированием, исследованием, творчеством);

2) эффективность, как образовательной деятельности ученика, так и его рефлексии этой деятельности.

3.2.6. Механизмы достижения целевых ориентиров в системе условий

Интегративным результатом выполнения требований основной образовательной программы образовательной организации является создание и поддержание развивающей образовательной среды, адекватной задачам достижения личностного, социального, познавательного (интеллектуального), коммуникативного, эстетического, физического, трудового развития обучающихся. Созданные в образовательной организации, реализующей ООП ООО, условия:

- соответствуют требованиям ФГОС ООО;
- обеспечивают достижение планируемых результатов освоения основной образовательной программы образовательной организации и реализацию предусмотренных в ней образовательных программ;
- учитывают особенности образовательной организации, ее организационную структуру, запросы участников образовательного процесса;
- предоставляют возможность взаимодействия с социальными партнерами, использования ресурсов социума, в том числе и сетевого взаимодействия.

В соответствии с требованиями ФГОС ООО раздел основной образовательной программы образовательной организации, характеризующий систему условий, содержит:

- описание кадровых, психолого-педагогических, финансово-экономических, материально-технических, информационно-методических условий и ресурсов;
- обоснование необходимых изменений в имеющихся условиях в соответствии с целями и приоритетами ООП ООО образовательной организации;
- механизмы достижения целевых ориентиров в системе условий;
- сетевой график (дорожную карту) по формированию необходимой системы условий;
- систему оценки условий.

Система условий реализации ООП образовательной организации базируется на результатах проведенной в ходе разработки программы комплексной аналитико-обобщающей и прогностической работы, включающей:

- анализ имеющихся в образовательной организации условий и ресурсов реализации основной образовательной программы основного общего образования;

- установление степени их соответствия требованиям ФГОС, а также целям и задачам основной образовательной программы образовательной организации, сформированным с учетом потребностей всех участников образовательного процесса;
- выявление проблемных зон и установление необходимых изменений в имеющихся условиях для приведения их в соответствие с требованиями ФГОС;
- разработку с привлечением всех участников образовательного процесса и возможных партнеров механизмов достижения целевых ориентиров в системе условий;
- разработку сетевого графика (дорожной карты) создания необходимой системы условий;
- разработку механизмов мониторинга, оценки и коррекции реализации промежуточных этапов разработанного графика (дорожной карты).

3.2.7.Сетевой график (дорожная карта) по формированию необходимой системы условий

Дорожная карта по формированию необходимых условий реализации образовательной программы.

Направление мероприятий	Мероприятие
I. Нормативное обеспечение введения ФГОС	– Наличие решения Совета образовательного учреждения о реализации в образовательном учреждении ФГОС ООО
	– Разработка и утверждение плана-графика о реализации ФГОС основного общего образования
	– Внесение изменений и дополнений в Устав образовательного учреждения
	– Разработка на основе примерной основной образовательной программы основного общего образования основной образовательной программы ООО образовательного учреждения
	– Утверждение основной образовательной программы
	– Обеспечение соответствия нормативной базы требованиям ФГОС
	– Приведение должностных инструкций работников образовательного учреждения в соответствие с требованиями ФГОС общего образования и тарифно-квалификационными характеристиками

	<ul style="list-style-type: none"> – Определение списка учебников и учебных пособий, используемых в образовательном процессе в соответствии с ФГОС основного общего образования
	<ul style="list-style-type: none"> – Разработка локальных актов, устанавливающих требования к различным объектам инфраструктуры образовательного учреждения с учётом требований к минимальной оснащённости учебного процесса (положений о культурно-досуговом центре, физкультурно-оздоровительном центре)
	– Разработка учебного плана
	– Разработка рабочих программ учебных предметов, курсов.
	– Разработка годового календарного учебного графика
	– Разработка положения об организации текущей и итоговой оценки достижения обучающимися планируемых результатов освоения основной образовательной программы
	– Разработка положения об организации домашней работы обучающихся
II. Финансовое обеспечение введения ФГОС	<ul style="list-style-type: none"> • Определение объёма расходов, необходимых для реализации ООП и достижения планируемых результатов, а также механизма их формирования • Разработка локальных актов (внесение изменений в них), регламентирующих установление заработной платы работников МОУ СОШ №4, в том числе стимулирующих надбавок и доплат, порядка и размеров стимулирования труда • Заключение дополнительных соглашений к трудовому договору с педагогическими работниками
III. Организационное обеспечение введения ФГОС	<ol style="list-style-type: none"> 1. Обеспечение координации деятельности субъектов образовательного процесса, организационных структур учреждения по подготовке и введению ФГОС общего образования 2. Разработка модели организации образовательного процесса 3. Разработка и реализация моделей взаимодействия образовательного учреждения и дополнительного образования детей, обеспечивающих организацию внеурочной деятельности 4. Разработка и реализация системы мониторинга образовательных потребностей обучающихся и родителей по использованию часов вариативной части учебного плана и внеурочной деятельности 5. Привлечение органов государственно-общественного управления образовательного учреждения к проектированию основной образовательной программы основного общего образования
IV. Кадровое обеспечение введения	<p>Анализ кадрового обеспечения введения и реализации ФГОС основного общего образования</p> <p>.Создание (корректировка) плана-графика повышения квалификации педагогических и руководящих работников образовательного учреждения в связи с введением ФГОС</p>

ФГОС	.Разработка (корректировка) плана научно-методической работы (внутрилицейского повышения квалификации) с ориентацией на проблемы введения ФГОС основного общего образования
V. Информационное обеспечение введения ФГОС	<ul style="list-style-type: none"> ● Размещение на сайте образовательного учреждения информационных материалов о введении ФГОС основного общего образования ● Широкое информирование родительской общественности о подготовке к введению и порядке перехода на новые стандарты ● Организация изучения общественного мнения по вопросам введения новых стандартов и внесения дополнений в содержание основной образовательной программы основного общего образования ● Реализация деятельности сетевого комплекса информационного взаимодействия по вопросам введения ФГОС основного общего образования ● Обеспечение публичной отчётности образовательного учреждения о ходе и результатах введения ФГОС ● Разработка рекомендаций для педагогических работников по организации внеурочной деятельности обучающихся ● Разработка рекомендаций для педагогических работников по организации текущей и итоговой оценки достижения планируемых результатов ● Разработка рекомендаций для педагогических работников по использованию ресурсов времени для организации домашней работы обучающихся ● Разработка рекомендаций для педагогических работников по использованию интерактивных технологий
VI. Материально-техническое обеспечение введения ФГОС	<ul style="list-style-type: none"> – Анализ материально-технического обеспечения введения и реализации ФГОС основного общего образования – Обеспечение соответствия материально-технической базы ОУ требованиям ФГОС – Обеспечение соответствия санитарно-гигиенических условий требованиям ФГОС – Обеспечение соответствия условий реализации ООП противопожарным нормам, нормам охраны труда работников образовательного учреждения – Обеспечение соответствия условий реализации ООП противопожарным нормам, нормам охраны труда работников образовательного учреждения – Обеспечение укомплектованности библиотечно-информационного центра печатными и электронными образовательными ресурсами – Наличие доступа образовательного учреждения к электронным образовательным ресурсам (ЭОР), размещённым в федеральных и региональных базах данных

Междисциплинарная программа ФГОС ООО «Стратегии смыслового чтения и работа с текстом»

Пояснительная записка

Программа «Стратегии смыслового чтения и работы с текстом» составлена на основе требований федерального государственного образовательного стандарта основного общего образования к результатам освоения основной образовательной программы основного общего образования, к структуре основной образовательной программы, к условиям реализации основной образовательной программы основного общего образования.; а также рекомендаций Примерной основной образовательной программы, на основе которой разрабатывается основная образовательная программа образовательного учреждения

В федеральном государственном образовательном стандарте основного общего образования в п. 10 «Метапредметные результаты освоения основной образовательной программы основного общего образования» выделяет отдельным умением «смысловое чтение».

В современном обществе умение читать не может сводиться лишь к овладению техникой чтения. Теперь это постоянно развивающаяся совокупность знаний, навыков и умений, т. е. качество человека, которое должно совершенствоваться на протяжении всей его жизни в разных ситуациях деятельности и общения (Г. С. Ковалёва, Э. А. Красновский, 2004). Понятие грамотности чтения включает такие важные признаки, как способность понимать требуемые обществом языковые формы выражения, использование письменной информации для успешного осуществления поставленных человеком перед собой целей и др. В итоге наиболее полное определение грамотности чтения таково: это способность человека к осмыслению письменных текстов и рефлексии на них, к использованию их содержания для достижения собственных целей, развития знаний и возможностей, активного участия в жизни общества. Рефлексия текста предполагает размышление о содержании (или структуре) текста и перенос его в сферу личного сознания. Только в этом случае можно говорить о понимании текста, о возможности использования человеком его содержания в разных ситуациях деятельности и общения.

Международные эксперты выделили и описали пять уровней грамотности чтения, каждый из которых замерялся по параметрам «поиск и восстановление информации», «интерпретация текста и обоснование выводов», рефлексия и оценивание», т.е. включал

психические процессы восприятия, памяти, мышления, внимания, воображения (Г.С.Ковалева, Э.А.Красновский, 2004). Эти уровни характеризуют различную по сложности деятельность учащихся с текстом в соответствии с каждым из выделенных в исследовании умений.

Результаты проведённого исследования показали, что в России существуют большие проблемы в формировании грамотности чтения, понимаемой в широком смысле слова как способности учащихся к осмыслению текстов различного содержания, формата и рефлексии на них, а также к использованию прочитанного в разных жизненных ситуациях. По всем трём шкалам («поиск и восстановление информации», «интерпретация текста и обоснование выводов» и «рефлексия и оценивание») результаты российских учащихся значительно ниже результатов учащихся из многих европейских стран (соответствуют 2-му уровню грамотности чтения).

Цель программы - создание условий для формирования и развития умений смыслового чтения обучающихся основной школы.

Для достижения данной цели необходимо решить следующие **задачи**:

- развивать навыки работы с содержащейся в текстах информацией в процессе чтения соответствующих возрасту литературных, учебных, научно-познавательных текстов, инструкций посредством консолидации возможностей всех без исключения учебных предметов;
- способствовать участию обучающихся в образовательных событиях разного уровня, направленных на развитие смыслового чтения и работы с текстом;
- обеспечить эффективное сочетание урочных и внеурочных форм организации образовательного процесса, взаимодействия всех его участников

Освоение этой программы дает возможность ученику быть способным к эффективному самостоятельному проектированию собственного будущего, постановке и достижению профессиональных и жизненных целей, оперативному, адекватному реагированию на возникающие жизненные ситуации, масштабному и вариативному мышлению, способности брать на себя ответственность за решение возникающих проблем в сфере профессиональной деятельности и собственной жизнедеятельности.

Хорошо развитые умения смыслового чтения необходимы, так как используются при выполнении самых разных заданий: дети читают параграфы учебника, условия задач, инструкции и рецепты, алгоритмы действий во время лабораторных и практических работ, подбирают материал для написания реферата и т. д. Поэтому любому учителю очень важно обеспечить учащимся развитие основ читательской компетенции.

Междисциплинарная программа «Стратегии смыслового чтения и работы с текстом» состоит из трех разделов. Первый раздел включает планируемые результаты освоения междисциплинарной программы. Второй раздел раскрывает особенности содержания междисциплинарной программы. Третий раздел посвящен механизмам реализации междисциплинарной программы.

1. Планируемые результаты освоения междисциплинарной программы «Стратегия смыслового чтения и работы с текстом»

Программа «Стратегии смыслового чтения» опирается на принцип преемственности: учитывается связь с планируемыми результатами, установленными при освоении обучающимися начальной школы с разделом «Чтение. Работа с текстом» междисциплинарной программы «Формирование универсальных учебных действий».

	НОО (на конец 4 класса)	ООО (на конец 9 класса)
Работа с текстом: поиск информации и понимание прочитанного	<p><i>Выпускник научится:</i></p> <ul style="list-style-type: none"> • находить в тексте конкретные сведения, факты, заданные в явном виде; • определять тему и главную мысль текста; • делить тексты на смысловые части, составлять план текста; • вычленять содержащиеся в тексте основные события и устанавливать их последовательность; упорядочивать информацию по заданному основанию; • сравнивать между собой объекты, описанные в тексте, выделяя 2—3 существенных признака; • понимать информацию, представленную в неявном виде (например, находить в тексте несколько примеров, доказывающих приведённое утверждение; характеризовать явление по его описанию; выделять общий признак группы элементов); • понимать информацию, представленную разными способами: словесно, в виде таблицы, схемы, диаграммы; • понимать текст, опираясь не только на содержащуюся в нём информацию, но и на жанр, структуру, выразительные средства текста; • использовать различные виды чтения: ознакомительное, изучающее, поисковое, выбирать нужный вид чтения в соответствии с целью чтения; 	<p><i>Выпускник научится:</i></p> <ul style="list-style-type: none"> • ориентироваться в содержании текста и понимать его целостный смысл: <ul style="list-style-type: none"> — определять главную тему, общую цель или назначение текста; — выбирать из текста или придумать заголовок, соответствующий содержанию и общему смыслу текста; — формулировать тезис, выражающий общий смысл текста; — предвосхищать содержание предметного плана текста по заголовку и с опорой на предыдущий опыт; — объяснять порядок частей/инструкций, содержащихся в тексте; — сопоставлять основные текстовые и внетекстовые компоненты: обнаруживать соответствие между частью текста и его общей идеей, сформулированной вопросом, объяснять назначение карты, рисунка, пояснять части графика или таблицы и т. д.; • находить в тексте требуемую информацию (пробегать текст глазами, определять его основные элементы, сопоставлять формы выражения информации в запросе и в самом тексте, устанавливать, являются ли они тождественными или синонимическими, находить необходимую единицу информации в тексте); • решать учебно-познавательные и учебно-практические задачи,

	<ul style="list-style-type: none"> • ориентироваться в соответствующих возрасту словарях и справочниках. <p><i>Выпускник получит возможность научиться:</i></p> <ul style="list-style-type: none"> • использовать формальные элементы текста (например, подзаголовки, сноски) для поиска нужной информации; • работать с несколькими источниками информации; • сопоставлять информацию, полученную из нескольких источников. 	<p>требующие полного и критического понимания текста:</p> <ul style="list-style-type: none"> — определять назначение разных видов текстов; — ставить перед собой цель чтения, направляя внимание на полезную в данный момент информацию; — различать темы и подтемы специального текста; — выделять не только главную, но и избыточную информацию; — прогнозировать последовательность изложения идей текста; — сопоставлять разные точки зрения и разные источники информации по заданной теме; — выполнять смысловое свёртывание выделенных фактов и мыслей; — формировать на основе текста систему аргументов (доводов) для обоснования определённой позиции; — понимать душевное состояние персонажей текста, сопереживать им. <p><i>Выпускник получит возможность научиться:</i></p> <ul style="list-style-type: none"> • анализировать изменения своего эмоционального состояния в процессе чтения, получения и переработки полученной информации и её осмысления.
<p>Работа с текстом: преобразование и интерпретация информации</p>	<ul style="list-style-type: none"> • пересказывать текст подробно и сжато, устно и письменно; • соотносить факты с общей идеей текста, устанавливая простые связи, не показанные в тексте напрямую; • формулировать несложные выводы, основываясь на тексте; находить аргументы, подтверждающие вывод; • сопоставлять и обобщать содержащуюся в разных частях текста информацию; • составлять на основании текста небольшое монологическое высказывание, отвечая на 	<ul style="list-style-type: none"> • структурировать текст, используя нумерацию страниц, списки, ссылки, оглавление; проводить проверку правописания; использовать в тексте таблицы, изображения; • преобразовывать текст, используя новые формы представления информации: формулы, графики, диаграммы, таблицы (в том числе динамические, электронные, в частности в практических задачах), переходить от одного представления данных к другому;

	<p>поставленный вопрос.</p> <p><i>Выпускник получит возможность научиться:</i></p> <ul style="list-style-type: none"> • <i>делать выписки из прочитанных текстов с учётом цели их дальнейшего использования;</i> • <i>составлять небольшие письменные аннотации к тексту, отзывы о прочитанном.</i> 	<ul style="list-style-type: none"> • интерпретировать текст: <ul style="list-style-type: none"> — сравнивать и противопоставлять заключённую в тексте информацию разного характера; — обнаруживать в тексте доводы в подтверждение выдвинутых тезисов; — делать выводы из сформулированных посылок; — выводить заключение о намерении автора или главной мысли текста. <p><i>Выпускник получит возможность научиться:</i></p> <ul style="list-style-type: none"> • <i>выявлять имплицитную информацию текста на основе сопоставления иллюстративного материала с информацией текста, анализа подтекста (использованных языковых средств и структуры текста).</i>
<p>Работа с текстом: оценка информации</p>	<p>высказывать оценочные суждения и свою точку зрения о прочитанном тексте;</p> <ul style="list-style-type: none"> • оценивать содержание, языковые особенности и структуру текста; определять место и роль иллюстративного ряда в тексте; • на основе имеющихся знаний, жизненного опыта подвергать сомнению достоверность прочитанного, обнаруживать недостоверность получаемых сведений, пробелы в информации и находить пути восполнения этих пробелов; • участвовать в учебном диалоге при обсуждении прочитанного или прослушанного текста. 	<ul style="list-style-type: none"> • откликаться на содержание текста: <ul style="list-style-type: none"> — связывать информацию, обнаруженную в тексте, со знаниями из других источников; — оценивать утверждения, сделанные в тексте, исходя из своих представлений о мире; — находить доводы в защиту своей точки зрения; • откликаться на форму текста: оценивать не только содержание текста, но и его форму, а в целом — мастерство его исполнения; • на основе имеющихся знаний, жизненного опыта подвергать сомнению достоверность имеющейся информации, обнаруживать недостоверность получаемой информации, пробелы в информации и находить пути восполнения этих пробелов; • в процессе работы с одним или несколькими источниками выявлять

	<p><i>Выпускник получит возможность научиться:</i></p> <ul style="list-style-type: none"> • сопоставлять различные точки зрения; • соотносить позицию автора с собственной точкой зрения; • в процессе работы с одним или несколькими источниками выявлять достоверную (противоречивую) информацию. 	<p>содержащуюся в них противоречивую, конфликтную информацию;</p> <ul style="list-style-type: none"> • использовать полученный опыт восприятия информационных объектов для обогащения чувственного опыта, высказывать оценочные суждения и свою точку зрения о полученном сообщении (прочитанном тексте). <p><i>Выпускник получит возможность научиться:</i></p> <p>критически относиться к рекламной информации;</p> <ul style="list-style-type: none"> • находить способы проверки противоречивой информации; • определять достоверную информацию в случае наличия противоречивой или конфликтной ситуации.
--	--	--

В соответствии с реализуемой ФГОС ООО деятельностной парадигмой образования система планируемых результатов строится на основе **уровневого подхода**: выделения ожидаемого уровня актуального развития большинства обучающихся и ближайшей перспективы их развития. Такой подход позволяет определять динамическую картину развития обучающихся, поощрять продвижения обучающихся, выстраивать индивидуальные траектории движения с учётом зоны ближайшего развития ребёнка.

Планируемые результаты освоения междисциплинарной программы приводятся в блоках «Выпускник научится» и «Выпускник получит возможность научиться».

Планируемые результаты, отнесённые к блоку «Выпускник научится», включают такой круг учебных задач, построенных на опорном учебном материале, овладение которыми принципиально необходимо для успешного обучения и социализации и которые могут быть освоены подавляющим большинством обучающихся при условии специальной целенаправленной работы учителя.

Достижение планируемых результатов, отнесённых к блоку «Выпускник научится», выносится на итоговую оценку, которая может осуществляться как в ходе обучения (с помощью накопленной оценки или портфеля достижений), так и в конце обучения, в том числе в форме государственной итоговой аттестации. Оценка достижения планируемых результатов этого блока на уровне, характеризующем исполнительскую компетентность

учащихся, ведётся с помощью заданий базового уровня, а на уровне действий, составляющих зону ближайшего развития большинства обучающихся, — с помощью заданий повышенного уровня. Успешное выполнение обучающимися заданий базового уровня служит единственным основанием для положительного решения вопроса о возможности перехода на следующую ступень обучения.

В блоках «Выпускник получит возможность научиться» приводятся планируемые результаты, характеризующие систему учебных действий в отношении знаний, умений, навыков, расширяющих и углубляющих понимание опорного учебного материала. Уровень достижений, соответствующий планируемым результатам этой группы, могут продемонстрировать только отдельные мотивированные и способные обучающиеся.

В соответствии с рекомендациями Примерной основной образовательной программой планируемые результаты освоения междисциплинарной программы «Стратегия смыслового чтения и работы с текстом» соответствуют основным этапам образовательного процесса, выделенным МАОУ «Багдаринская СОШ»: на конец 5, 6, 7, 8 и 9 классов

Формирование умения смыслового чтения и работы с текстом с учетом возрастных психологических особенностей обучающихся

Класс (возраст)	Возрастные психологические особенности	Умения смыслового чтения
Работа с текстом: поиск информации и понимание прочитанного,	У пятиклассников над всеми психическими процессами доминируют словесно-логическое и образное мышления, на которые опирается материал предметов 5-го класса. Сформировано произвольное внимание. Оно может быть полностью организовано и контролируется подростком. Способность к саморегуляции. Критичность мышления, склонность к рефлексии, формирование самоанализа <i>Новая личностная позиция по отношению к учебной деятельности</i> (школьник принимает и понимает смысл учения для себя, учится осознанно осуществлять волевые учебные усилия,	Работа с текстом: поиск информации и понимание прочитанного • ориентироваться в содержании текста и понимать его целостный смысл: определять главную тему, общую цель или назначение текста; выбирать из текста или придумать заголовок, соответствующий содержанию и общему смыслу текста; объяснять порядок частей/инструкций, содержащихся в тексте; уметь сопоставлять основные текстовые и внетекстовые компоненты; обнаруживать соответствие между частью текста и его общей идеей, сформулированной вопросом, объяснять назначение карты,

<p>Работа с текстом: преобразование и интерпретация информации</p> <p>(10-11 лет)</p>	<p>целенаправленно формирует и регулирует учебные приоритеты, занимается самообразованием и др. Ведущий мотив — познавательный).</p> <p>5 класс ориентироваться в содержании текста и понимать его целостный смысл: формулировать тезис, выражающий общий смысл текста; определять его основные элементы, сопоставлять формы выражения информации в запросе и в самом тексте;</p> <p>интерпретировать текст: выводить заключение о намерении автора или главной мысли текста. обнаруживать в тексте доводы в подтверждение выдвинутых тезисов;</p>	<p>рисунка, пояснять части графика или таблицы и т. д.;</p> <ul style="list-style-type: none"> • находить необходимую единицу информации в тексте; <p>Работа с текстом: преобразование и интерпретация информации</p> <ul style="list-style-type: none"> • структурировать текст, используя нумерацию страниц, проводить проверку правописания; • интерпретировать текст: делать выводы из сформулированных посылок; выводить заключение о намерении автора или главной мысли текста.
<p>У шестиклассников происходят важные процессы, связанные с перестройкой памяти. Активно развивается логическая память, но замедляется развитие механической памяти, что связано с увеличением объема информации.</p> <p>(12-13 лет)</p> <p>7 класс</p> <p>Можно говорить о сформированности словесно-логического мышления, на основе которого начинается становление</p>	<p>В 7-ом классе продолжается интеллектуализация познавательных процессов: Становление теоретического рефлексивного мышления, характерного высокому уровню</p>	<p>Работа с текстом: поиск информации и понимание прочитанного</p> <ul style="list-style-type: none"> • ориентироваться в содержании текста и понимать его целостный смысл: предвосхищать содержание предметного плана текста по заголовку и с опорой на предыдущий опыт; находить в тексте требуемую информацию (пробегать текст глазами, устанавливать, являются ли они тождественными или синонимическими, • решать учебно-познавательные и учебно-практические задачи, требующие полного и критического понимания текста: определять назначение разных видов текстов; понимать душевное состояние персонажей текста, сопереживать им; ставить перед собой цель чтения, направляя внимание на полезную в данный момент информацию; <p><i>анализировать изменения своего</i></p>

<p>теоретического рефлексивного мышления, характерного высокому уровню развития интеллекта. Рекомендация: помогая ребенку делать уроки, не заставляйте заучивать заданный материал наизусть (кроме стихотворений). Ребенок должен понимать то, что учит. Тогда у него будет развиваться теоретическое рефлексивное мышление. 6 класс (11-12 лет)</p>	<p>развития интеллекта, происходит на основе развития формально-логических операций. Подросток, абстрагируясь от конкретного, наглядного материала, рассуждает в чисто словесном плане. У семиклассника активное развитие получают чтение, монологическая и письменная речь. Письменная речь улучшается в направлении от способности к письменному изложению до самостоятельного сочинения на заданную произвольную тему. Рекомендация: проверяя уроки, просите ребенка воспроизводить основной смысл прочитанного. Так он будет развивать монологическую речь.</p>	<p><i>эмоционального состояния в процессе чтения, получения и переработки полученной информации и её осмысления.</i></p> <p>Работа с текстом: преобразование и интерпретация информации</p> <ul style="list-style-type: none"> • структурировать текст, составить оглавление; использовать в тексте таблицы, изображения; • интерпретировать текст: обнаруживать в тексте доводы в подтверждение выдвинутых тезисов; <p>Работа с текстом: оценка информации</p> <ul style="list-style-type: none"> • откликаться на содержание текста: связывать информацию, обнаруженную в тексте, со знаниями из других источников; • откликаться на форму текста: оценивать не только содержание текста, но и его форму, а в целом — мастерство его исполнения; • на основе имеющихся знаний, жизненного опыта подвергать сомнению достоверность имеющейся информации
<p>8 класс (13-14 лет)</p>	<p>Познавательные процессы: В 8-ом классе продолжается интеллектуализация познавательных процессов: У восьмиклассника становление теоретического рефлексивного мышления тесно связано с развитием воображения, что дает импульс к творчеству: подростки начинают писать стихи, серьезно заниматься разными видами конструирования и т. п. Существует и вторая линия развития воображения: потребности, чувства, переполняющие подростка, выплескиваются в воображаемой ситуации. Неудовлетворенные в</p>	<p>Работа с текстом: поиск информации и понимание прочитанного</p> <ul style="list-style-type: none"> • решать учебно-познавательные и учебно-практические задачи, требующие полного и критического понимания текста: различать темы и подтемы специального текста; выделять не только главную, но и избыточную информацию; <p><i>анализировать изменения своего эмоционального состояния в процессе чтения, получения и переработки полученной информации и её</i></p>

	<p>реальной жизни желания легко исполняются в мире фантазий: замкнутый подросток, которому трудно общаться со сверстниками, становится героем, и ему рукоплещет толпа. Игра воображения не только доставляет удовольствие, но и приносит успокоение. В своих фантазиях подросток лучше осознает собственные влечения и эмоции, впервые начинает представлять свой будущий жизненный путь.</p> <p><u>Рекомендация:</u> обратить внимание на фантазии ребенка. В них легко увидеть его желания и потребности, многие из которых необходимо вовремя скорректировать.</p>	<p style="text-align: right;"><i>осмысления.</i></p> <p>Работа с текстом: преобразование и интерпретация информации</p> <ul style="list-style-type: none"> • структурировать текст, • преобразовывать текст, используя новые формы представления информации: формулы, графики, диаграммы, таблицы (в том числе динамические, электронные, в частности в практических задачах), уметь переходить от одного представления данных к другому; • интерпретировать текст: сравнивать и противопоставлять заключённую в тексте информацию разного характера; <p style="text-align: center;">Работа с текстом: оценка информации</p> <ul style="list-style-type: none"> • откликаться на содержание текста: находить доводы в защиту своей точки зрения; • откликаться на форму текста: оценивать не только содержание текста, но и его форму, а в целом — мастерство его исполнения; • на основе имеющихся знаний, жизненного опыта подвергать сомнению достоверность имеющейся информации, использовать полученный опыт восприятия информационных объектов для обогащения чувственного опыта, высказывать оценочные суждения, свою точку зрения о полученном сообщении (прочитанном тексте). • <i>критически относиться к рекламной информации;</i>
--	---	--

<p>9 класс (14-15 лет)</p>	<p>В 9-ом классе развитию интеллекта характерны следующие особенности:</p> <p>1. Значительное развитие теоретической мысли.</p> <ul style="list-style-type: none"> • Самостоятельность и активность мыслительной деятельности. • Критичность: старшеклассники чаще и настойчивее задают вопрос «почему?» и высказывают сомнения в достаточности и обоснованности предлагаемых объяснений. <p>2. Совершенствование практического мышления. Развитым можно считать такое практическое мышление, которое обладает следующими свойствами:</p> <ul style="list-style-type: none"> • Предприимчивость. Человек должен быть всегда готов отыскать решение возникшей проблемы, выход можно найти из любой ситуации. • Экономность, Обладая ею, человек в состоянии найти такой способ действий, который с наименьшими затратами и издержками приведет к нужному результату. • Расчетливость. Проявляется в умении заглядывать далеко вперед, предвидеть последствия тех или иных решений и действий, точно определять их результат и оценивать, чего он может стоить. • Умение оперативно решать поставленные задачи. Проявляется в количестве времени, которое проходит с момента возникновения задачи до практического решения. Характеризует динамичность практического интеллекта. Многочисленными психологическими исследованиями было установлено, что юношам и девушкам, занимавшимся в 	<p>Работа с текстом: поиск информации и понимание прочитанного</p> <ul style="list-style-type: none"> • решать учебно-познавательные и учебно-практические задачи, требующие полного и критического понимания текста: прогнозировать последовательность изложения идей текста; сопоставлять разные точки зрения и разные источники информации по заданной теме; выполнять смысловое свёртывание выделенных фактов и мыслей; формировать на основе текста систему аргументов (доводов) для обоснования определённой позиции; <p><i>анализировать изменения своего эмоционального состояния в процессе чтения, получения и переработки полученной информации и её осмысления.</i></p> <p>Работа с текстом: преобразование и интерпретация информации</p> <ul style="list-style-type: none"> • структурировать текст, составлять списки, делать ссылки, • преобразовывать текст, используя новые формы представления информации: формулы, графики, диаграммы, таблицы (в том числе динамические, электронные, в частности в практических задачах), уметь переходить от одного представления данных к другому; • интерпретировать текст: сравнивать и противопоставлять заключённую в тексте информацию разного характера; <p><i>выявлять имплицитную информацию текста на основе сопоставления</i></p>
---------------------------------------	--	---

	<p>школе развитием только теоретического интеллекта, во время обучения в ВУЗе приходится все усилия направлять на развитие практического интеллекта, без которого невозможны ни профессиональное обучение, ни профессиональная деятельность. Отсутствие навыков решать проблемы быстро и эффективно, неумение предвидеть возможный результат, всегда негативно сказывается на успеваемости таких студентов, а в последующем и на их профессиональной карьере.</p> <p><u>Рекомендация:</u> поощряйте участие ребенка в ученическом самоуправлении, которое поможет ему в развитии таких свойств практического мышления, как предприимчивость, расчетливость и умение оперативно решать поставленные задачи. Помогите ему развить экономность, побуждая самостоятельно производить расчеты материальных затрат на интересующие его дела.</p>	<p><i>иллюстративного материала с информацией текста, анализа подтекста (использованных языковых средств и структуры текста).</i></p> <p>Работа с текстом: оценка информации</p> <ul style="list-style-type: none"> • откликаться на содержание текста: оценивать утверждения, сделанные в тексте, исходя из своих представлений о мире; находить доводы в защиту своей точки зрения; • откликаться на форму текста: оценивать не только содержание текста, но и его форму, а в целом — мастерство его исполнения; обнаруживать недостоверность получаемой информации, пробелы в информации и находить пути восполнения этих пробелов; в процессе работы с одним или несколькими источниками выявлять содержащуюся в них противоречивую, конфликтную информацию; • <i>находить способы проверки противоречивой информации;</i> • <i>определять достоверную информацию в случае наличия противоречивой или конфликтной ситуации.</i>
--	--	--

2. Содержание междисциплинарной программы «Стратегия смыслового чтения и работы с текстом»

Понятие «**текст**» следует трактовать широко: он может включать не только слова, но и визуальные изображения в виде диаграмм, рисунков, карт, таблиц, графиков.

Тексты принято делить на *сплошные* (без визуальных изображений) и *несплошные* (с такими изображениями).

Типы *сплошных текстов*: 1) описание (художественное и техническое); 2) повествование (рассказ, отчёт, репортаж); 3) объяснение (рассуждение, резюме,

интерпретация); 4) аргументация (научный комментарий, обоснование); 5) инструкция (указание к выполнению работы, правила, уставы, законы).

Кнесплошным текстам можно отнести: 1) формы (налоговые, визовые, анкеты и др.); 2) информационные листы (расписания, прејскуранты, каталоги и др.); 3) расписки (ваучеры, билеты, накладные, квитанции); 4) сертификаты (ордера, аттестаты, дипломы, контракты и др.); 5) призывы и объявления (приглашения, повестки и др.); 6) таблицы и графики; 7) диаграммы; 8) таблицы и матрицы; 9) списки; 10) карты.

Чтение - вид речевой деятельности, направленный на смысловое восприятие графически зафиксированного текста. Целью чтения является получение и переработка письменной информации.

Функции чтения:

1. **Познавательная** функция реализуется в процессе получения информации о мире, людях, фактах и явлениях действительности.
2. **Регулятивная** функция направлена на управление практической деятельностью учащихся, на развитие их опыта: поступить в соответствии с полученной информацией, усовершенствовать свой жизненный опыт.
3. **Ценностно-ориентационная** функция чтения связана с эмоциональной сферой жизни человека. В данном случае происходит воздействие на эмоции, чувства читателя, что приводит к совершенствованию его личности, повышению его культурного уровня.

Механизмы чтения:

1. **Внутреннее проговаривание** (при чтении человек не только видит текст, но и проговаривает его про себя и одновременно как бы слышит себя со стороны, в результате чего осуществляется взаимодействие органов зрения и слуха: наложение графического образа на слуховой вызывает ассоциативное восприятие значения);
2. **Вероятностное прогнозирование**, которое проявляется на смысловом и вербальном (словесном) уровнях;
3. **Смысловое прогнозирование** — умение предугадать, предвосхитить описываемые в тексте события по названию текста, по первым его предложениям догадаться о дальнейшем разворачивании событий;

4. **Вербальное прогнозирование** — умение по начальным буквам угадывать слово, по первым словам угадывать синтаксическое построение предложения, по первому предложению (или предложениям) — дальнейшее построение абзаца.

Виды чтения:

Существуют различные подходы к выделению видов чтения, они определяются в зависимости:

- от владения скоростными приемами — скоростное и не скоростное чтение;
- от техники — чтение вслух и чтение про себя;
- от подготовки — подготовленное и неподготовленное чтение;
- от места — классное и домашнее чтение;
- от цели чтения — просмотровое, ознакомительное, изучающее.

Цель просмотрового чтения — получение самого общего представления о содержании статьи (книги), о ее теме. На основе такого чтения читающий решает, нужен ли ему данный текст для более подробного изучения. Для этого ему бывает достаточно прочесть заголовки, подзаголовки, выборочно отдельные куски текста.

При ознакомительном чтении текст читается целиком, но в быстром темпе. Целью такого чтения является получение общего представления о круге вопросов, затрагиваемых в данном тексте, и путях их решений. Читающий не стремится запомнить прочитанное, так как не предполагает использовать в дальнейшем полученную информацию. Установка на восприятие лишь основной информации позволяет пренебречь деталями сообщения.

При изучающем чтении читающий стремится максимально полно и точно понять содержащуюся в тексте информацию. Текст читается целиком, чтение происходит в довольно медленном темпе, сопровождается перечитыванием отдельных мест. При этом виде чтения действует установка на длительное запоминание информации текста, на дальнейшее ее использование.

Этапы работы с текстом:

1. **Планирование деятельности** (предтекстовый этап). На этапе предварительной ориентировки формируется или уточняется целевая установка, т. е. решаются вопросы, для чего, зачем читать. Читать текст можно с самыми различными целями, например: чтобы ознакомиться с книгой, газетой, журналом, узнать, о чем в них говорится; извлечь из текста основную информацию;

критически осмыслить, оценить изложенную в тексте информацию и т. п. В процессе чтения целевая установка может меняться, например, намереваясь только просмотреть журнал, читатель заинтересовывается какой-то статьей, и у него возникает желание изучить ее подробно. Этап планирования деятельности зависит не только от целевой установки, но и от объема текста, времени, отведенного на работу с текстом, и т. д. При необходимости подробного изучения текста планируется неоднократное его прочтение. При чтении с целью составления реферата делаются необходимые записи и т. д.

2. **Чтение текста** (текстовый этап). На этапе осуществления (исполнения) деятельности реализуется процесс смыслового восприятия текста. Процесс понимания текста складывается из последовательного наращивания смыслов всех микро контекстов: осмыслив первый микро контекст, читатель прибавляет к нему смысл второго, они взаимодействуют, изменяя и дополняя друг друга. Понимание текста зависит от многих обстоятельств: от сложности его содержания, структуры, стиля, графической подачи и т. д. Так, для понимания научного текста необходима определенная база знаний, владение соответствующей информацией, наличие опыта изучения научных текстов.

3. **Контроль понимания прочитанного** (послетекстовый этап). На этапе контроля осуществляется анализ результатов деятельности в зависимости от целевой установки, от тех задач, которые ставились перед чтением текста.

Приемы осмысления текста:

1. Постановка вопросов к тексту и поиск ответов на них, постановка вопроса-предположения.

2. Антиципация плана изложения (предвосхищение того, о чем будет говориться дальше), антиципация содержания (предвосхищение того, что будет сказано дальше), реципация прочитанного (мысленное возвращение к ранее прочитанному и повторное его осмысление под влиянием новой мысли).

3. Составление плана.

4. Составление граф-схемы. *Граф-схема – способ моделирования логической структуры текста, представляющий собой графическое изображение логических связей между основными текстовыми субъектами текста.*

5. Прием тезирования. *Тезирование – формулирование основных положений и выводов текста.*

6. Составление сводной таблицы.
7. Прием комментирования.
8. Логическое запоминание.
9. Реферативный пересказ.
10. Аннотирование.
11. Составление рефератов, докладов по нескольким источникам.

Уровни грамотности чтения

Работа с информацией	Интерпретация текста	Рефлексия и оценка
5-й уровень		
Найти и установить последовательность или комбинацию фрагментов текста глубоко скрытой информации, часть которой может быть задана вне основного текста. Сделать вывод о том, какая информация в тексте необходима для выполнения задания. Работать с правдоподобной и/или достаточно объемной информацией	Истолковать значения нюансов языка либо продемонстрировать полное понимание текста и всех его деталей	Критически оценивать или выдвигать гипотезы на основе специальных знаний. Работать с понятиями, которые противоположны ожиданиям, основываясь на глубоком понимании длинных или сложных текстов
<p><i>Сплошные тексты:</i> выявить связь отдельных частей текста с темой или основной мыслью, работая с противоречивыми текстами, структура изложения которых неочевидна или явно не обозначена.</p> <p><i>Несплошные тексты:</i> установить характер связи частей информации, которая представлена в виде таблиц, графиков, диаграмм и пр., и может быть длинной и детализированной, иногда используя информацию, внешнюю по отношению к основной. Читатель должен обнаружить, что для полного понимания данного текста требуется использовать различные элементы этого же документа, например сноски</p>		
4-й уровень		
Найти и установить возможную последовательность или комбинацию отрывков глубоко скрытой информации, каждая часть которой может отвечать множественным критериям в тексте с неизвестным контекстом или формой. Сделать вывод о том, какая информация в тексте необходима для выполнения задания	Использовать глубокие идеи, заложенные в тексте, для понимания и применения категорий в незнакомом контексте. Истолковывать разделы текста, беря в расчёт понимание текста в целом. Работать с идеями, которые противоречат ожиданиям и сформулированы в негативном контексте	Использовать академические и общеизвестные знания для выдвижения гипотез или критической оценки текста. Демонстрировать точное понимание длинных и сложных текстов

<p>Сплошные тексты: следуя лингвистическим или тематическим связям различных частей текста, нередко имеющего ясно выраженную структуру изложения, найти, интерпретировать или оценить неявно выраженную информацию либо сделать выводы философского или метафизического характера.</p> <p>Несплошные тексты, найти отдельные части информации и сравнить или обобщить их, просмотрев длинный, детализированный текст, который чаще всего не имеет подзаголовков или специального формата</p>		
3-й уровень		
<p>Найти и в некоторых случаях распознать связи между отрывками информации, каждый из которых, возможно, отвечает множественным критериям. Работать с известной, но противоречивой информацией</p>	<p>Объединить несколько частей текста для того, чтобы определить главную мысль, объяснить связи и истолковать значения слов и смысл фраз. Сравнить, противопоставлять или классифицировать части информации, принимая во внимание много критериев. Работать с противоречивой информацией</p>	<p>Делать сравнения или устанавливать связи, давать объяснения или оценивать особенности текста. Демонстрировать точное понимание текста в связи с известными, повседневными знаниями или основывать выводы на менее известных знаниях</p>
<p>Сплошные тексты: найти, интерпретировать или оценить информацию, используя особенности организации текста, если они имеются, и следуя явно или неявно выраженным логическим связям, например таким, как причинно-следственные связи в предложениях или отдельных частях текста.</p> <p>Несплошные тексты: рассмотреть информацию, данную в нескольких различных формах (вербальной, числовой, пространственно-визуальной), в их взаимосвязи и сделать на этой основе выводы</p>		
2-й уровень		
<p>Найти один или несколько отрывков информации, каждый из которых, возможно, отвечает множественным критериям. Работать с противоречивой информацией</p>	<p>Определять главную мысль, понимать связи, формировать, применять простые категории или истолковывать значения в ограниченной части текста, когда информация малоизвестна и требуется сделать простые выводы</p>	<p>Делать сравнения или устанавливать связи между текстом и внешними знаниями либо объяснять особенности текста, основываясь на собственном опыте и отношениях</p>
<p>Сплошные тексты: найти, или интерпретировать, или обобщить информацию из различных частей текста либо текстов с целью определить намерения автора, следуя логическим и лингвистическим связям внутри отдельной части текста.</p> <p>Несплошные тексты: продемонстрировать понимание явно выраженной структуры визуального изображения информации, например таблицы или диаграммы (граф-дерева), либо объединить две небольшие части информации из графика или таблицы</p>		
1-й уровень		
<p>Найти один или более независимый отрывок явно выраженной в тексте информации по простому критерию</p>	<p>Распознать главную идею или авторские намерения в тексте, когда требуемая информация в нём общеизвестна</p>	<p>Установить простые связи между информацией в тексте и общими, повседневными знаниями</p>
<p>Сплошные тексты: определить основную идею текста, используя заголовки частей текста или выделяющие их обозначения, либо найти явно выраженную информацию в короткой части текста.</p> <p>Несплошные тексты: найти отдельные части явно выраженной информации на одной</p>		

простой карте, или линейном графике, или столбчатой диаграмме, которая включает в себя небольшой по объёму вербальный текст в несколько слов или фра

3. Механизмы реализации междисциплинарной программы «Стратегия смыслового чтения и работы с текстом»

В соответствии с требованиями федерального государственного стандарта основного общего образования в основе реализации междисциплинарной программы «Стратегия смыслового чтения и работы с текстом» как части основной образовательной программы МАОУ «Багдаринская СОШ» лежит системно-деятельностный подход, который обеспечивает:

- формирование готовности к саморазвитию и непрерывному образованию;
- проектирование и конструирование социальной среды развития обучающихся в системе образования;
- активную учебно-познавательную деятельность обучающихся;
- построение образовательного процесса с учётом индивидуальных возрастных, психологических и физиологических особенностей обучающихся

Исходя из этого, в МАОУ «Багдаринская СОШ» для реализации междисциплинарной программы «Стратегии смыслового чтения и работы с текстом» были отобраны те образовательные технологии, которые отвечают требованиям системно-деятельностного подхода.

Современные образовательные технологии, отвечающих системно-деятельностному подходу, с позиций умений смыслового чтения и возрастных особенностей обучающихся

Технологии, методы	Возрастная категория	Краткая характеристика (цель, задачи, этапы работы)
Развитие критического мышления через чтение и письмо	5-9 класс	<p style="text-align: center;"><i>Основные идеи:</i></p> <ul style="list-style-type: none"> • Дети от природы любознательны, они хотят познавать мир, способны рассматривать серьезные вопросы и выдвигать оригинальные идеи. • Роль учителя – быть вдумчивым помощником, стимулируя учащихся к неустанному познанию и помогая им сформировать навыки продуктивного мышления. • Критическое мышление формируется, прежде всего, в дискуссии, письменных работах и активной работе с текстами. С этими формами работы учащиеся хорошо знакомы, их необходимо только несколько изменить. • Существует неразрывная связь между развитием мыслительных навыков и формированием демократического гражданского сознания. <p><i>Думать критически означает проявлять любознательность и использовать исследовательские методы: ставить перед собой вопросы осуществлять планомерный поиск ответов. Критическое мышление предполагает вежливый скептицизм, сомнение в общепринятых истинах, постоянный вопрос: «А что, если?..» Критическое мышление означает выработку точки зрения по определенному вопросу и способность отстоять эту точку зрения логическими доводами. Критическое мышление предусматривает</i></p>

внимание к аргументам оппонента и их логическое осмысление». Критическое мышление, таким образом, – не отдельный навык, а комплекс многих навыков и умений, которые формируются постепенно, в ходе развития и обучения ребенка.

Этапы урока в рамках технологии РКМЧП:

1. **ВЫЗОВ** – задачи (функции) которого:

- актуализировать и проанализировать имеющиеся знания и представления по изучаемой теме;
- пробудить к ней интерес;
- активизировать обучаемого, дать им возможность целенаправленно думать, выражая свои мысли собственными словами;
- структурировать последующий процесс изучения материала.

2. **ОСМЫСЛЕНИЕ** – поиск стратегии решения поставленной проблемы и составления плана конкретной деятельности; теоретическая и практическая работа по реализации выработанного пути решения. Функции этапа:

- получение новой информации;
- ее осмысление (в том числе необходимо перечитывать часть текста в том случае, если учащийся перестает его понимать, воспринимая сообщение, задавать вопросы или записывать, что осталось не понятно для прояснения этого в будущем);
- соотнесение новой информации с собственными знаниями. Обучаемые сознательно строят мосты между старыми и новыми знаниями, для того, чтобы создать новое понимание;
- поддержание активности, интереса и инерции движения, созданной во время фазы вызова.

3. **РАЗМЫШЛЕНИЕ:**

- выражение новых идей и информации собственными словами;
- целостное осмысление и обобщение полученной информации на основе обмена мнениями между обучаемыми друг с другом и преподавателем;
- анализ всего процесса изучения материала;
- выработка собственного отношения к изучаемому материалу и его повторная проблематизация (новый «вызов»).

Приемы, использующиеся в данной технологии:

1. Стадия вызова:

- Составление списка известной информации по вопросу.
- Рассказ-активизация по ключевым словам.
- Систематизация материала (графическая): кластеры, таблицы.
- Верные и неверные утверждения; перепутанные логические цепочки и т.д.

2. Стадия осмысления:

Методы активного чтения:

- Маркировка с использованием значков «v», «+», «-», «?» (по мере чтения ставятся на полях справа).
- Ведение различных записей типа двойных дневников, бортовых журналов.
- Поиск ответов на поставленные в первой части урока вопросы.

		<p>3. Стадия рефлексии:</p> <ul style="list-style-type: none"> • Заполнение таблиц, кластеров, внесение изменений, дополнений в сделанные на первой стадии. • Возврат к ключевым словам, верным и неверным утверждениям. • Ответы на поставленные вопросы. • Организация устных и письменных круглых столов. • Организация различных видов дискуссий. • Написание творческих работ: пятистишия-синквейны, эссе. • Исследования по отдельным вопросам темы. • 8. Творческие, исследовательские или практические задания на основе осмысления изученной информации. <p><i>Методы технологии:</i> ИНСЕРТ, Взаимоопрос, Зигзаг, Кубик, «Двойной дневник», Чтение с остановками (Осмысление), Кластер, Выходная карта, Синквейн (Размышление), Концептуальная таблица (Осмысление, размышление), Знаю-Хочу узнать-Узнал (все три этапа).</p>
<p>Эвристическое обучение</p>	<p>5-9 класс</p>	<p>Эвристическое обучение - обучение, ставящее целью конструирование учеником собственного смысла, целей и содержания образования, а также процесса его организации, диагностики и осознания (А.В.Хуторской).</p> <p>Эвристическое обучение для ученика – непрерывное открытие нового (эвристика - от греч. <i>heurisko</i> - отыскиваю, нахожу, открываю).</p> <p>При конструировании занятий эвристического типа приоритет отдается целям творческой самореализации детей, затем — формам и методам обучения, позволяющим организовать продуктивную деятельность учеников, потом — содержанию учебного материала. Организационные формы и методы эвристического обучения имеют приоритет перед содержанием учебного материала, активно влияют на него, могут его видоизменять и трансформировать.</p> <p><i>Технологическая карта для конструирования системы занятий:</i></p> <ol style="list-style-type: none"> 1. <i>Вводные занятия.</i> Задачи - актуализировать личный опыт и знания учеников для введения в тему, самоопределения и личного целеполагания в ней, построить общую и индивидуальные образовательные программы по теме. Формы занятий - вводный семинар, вводная лекция, проблемная лабораторная работа, разработка концепта темы, занятие по целеполаганию, защита учениками индивидуальных образовательных программ и др. 2. <i>Основная часть.</i> Задачи - достигнуть общих установочных целей по теме, выполнить основное содержание индивидуальных образовательных программ учеников, освоить базовое содержание темы. Формы занятий - урок-исследование, проблемный семинар, конференция, групповые или индивидуальные занятия, эвристическое погружение, цикл эвристических ситуаций, лекция концептуальная, лекция по знакомству с культурно-историческими аналогами, деловая игра и др. 3. <i>Тренинг.</i> Задачи - достроить созданные учениками образовательные продукты до целостной системы, закрепить результаты основной части блока, достичь деятельностных базовых требований по теме. Формы занятий - семинар

дифференцированный, семинар групповой, практикум по решению задач, лабораторная работа, мозговой штурм, урок по индивидуальным целям учеников, консультация, взаимообучение.

4. *Контроль*. Задачи - проверить и оценить уровень достижения поставленных целей, обнаружить изменения в личностных качествах учеников, их знаниях и умениях, в созданной образовательной продукции. Формы занятий - защита творческих проектов и работ, «урок-собеседование», урок-зачёт, урок устного опроса, письменная контрольная работа, диктант, сочинение, рецензирование, урок-самопроверка, экзамен
5. *Рефлексия*. Задачи - вспомнить и осознать основные этапы учебной деятельности, индивидуальные и коллективные результаты (продукты) деятельности, проблемы и способы деятельности, соотнести поставленные цели с результатами обучения. Формы занятий - урок-анкетирование, урок-«круглый стол», рефлексивное сочинение, графическая и цветовая рефлексия деятельности, индивидуальные и групповые уроки-отчёты, самооценки и характеристики учеников, итоговая рефлексивная лекция.

Система эвристических занятий строится на базе одного из следующих типов структур занятий:

1. Все вопросы темы изучаются последовательно в соответствии с порядком, предложенным учебной программой или учебником. Материал творчески перерабатывается и усваивается учениками постепенно, шаг за шагом. В ходе занятий ученики выполняют и обсуждают творческие работы по изучаемым вопросам.
2. Материал темы рассматривается сразу как единый логический блок, который затем прорабатывается на отдельных занятиях. Ученики составляют и защищают собственные концепты темы в начале и в конце её изучения. Диагностике и оценке подлежат изменения в учебных концептах. Реализация данной структуры занятий эффективна как в классно-урочной форме обучения, так и в форме «эвристического погружения».
3. Последовательно рассматриваются различные концепты темы: исторический, методологический, экологический, технический и др., имеющие знаковую, образную или символическую форму представления информации по теме. Концепты предлагаются учителем или составляются учениками. Такая система занятий эффективна в метапредметном обучении, поскольку развивает разнонаучный подход к изучению единых образовательных объектов.
4. Учебные занятия по теме проводятся преимущественно одного типа, например, практикум по эксперименту или решению задач, то есть вся тема изучается на основе опытов либо с помощью задач. Происходит «погружение» учеников в определённый вид деятельности. Образовательной доминантой выступает деятельность учеников, а содержание материала оказывается вторичным и вариативным.
5. Тема изучается дифференцированно, ученики делятся на группы по целям, склонностям или желаниям, например: теоретики, экспериментаторы, историки. Все группы занимаются одновременно, каждая — по своему плану, разрабатывая тему в своём аспекте.

		<p>Периодически проводятся коллективные уроки, где группы обмениваются полученными результатами, обсуждают возникшие проблемы, корректируют дальнейшую работу. Для обозначения общих «связок» в работе применяются лекции учителя. Эта система занятий более вариативна, чем предыдущая, поскольку предполагает выбор учениками доминирующих видов их деятельности.</p> <p>6. Структура занятий опирается на технологические этапы создания и развития эвристической образовательной ситуации: на первых занятиях происходит обеспечение мотивации деятельности, постановка проблемы; затем организуется индивидуальное или коллективное её решение, демонстрация и обсуждение полученных результатов; после этого изучаются культурно-исторические аналоги, формулируются результаты, проводится рефлексия и оценка деятельности.</p> <p>7. Учащиеся группами и (или) индивидуально выбирают творческие задания по общей теме, над которыми работают по индивидуальным программам как в школе (в лаборатории, мастерской), так и вне школы (дома, в библиотеке). Ученики пишут сочинения, выполняют исследования, изготавливают технические конструкции. Регулярно по общему расписанию проводятся коллективные занятия», на которых рассматриваются основы темы, заслушиваются отчёты о выполнении программы.</p>
<p>Проект</p>	<p>6-9 класс</p>	<p>Проектная учебная деятельность учащихся – сторона, компонент проектного обучения, связанного с выявлением и удовлетворением потребностей учащихся посредством проектирования и создания идеального или материального продукта, обладающего объективной или субъективной новизной. Она представляет собой творческую учебную работу по решению практической задачи, цели и содержание которой определяются учащимися и осуществляются ими в процессе теоретической проработки и практической реализации при консультации учителя. Проектная деятельность предполагает предварительный выбор учеником темы (с учетом рекомендаций учителя); составление плана, изучение литературы по данной теме и сбор материала, создание собственного текста, содержащего анализ литературы и собственные выводы по теме, защиту в виде устного выступления школьника с краткой характеристикой работы, ответы на вопросы по теме проекта. Выполнить проект – это не только собрать материал, необходимую информацию по теме, но и применить добытые знания на практике, например: провести экскурсию, оформить стенды, альбомы, подготовить по возможности видео или фотосъемку, озвучить видеофильм, привлечь родителей, представителей социума, организовать встречи с интересными людьми, подготовиться к конференции, сделать конкретное практическое дело.</p> <p style="text-align: center;"><i>Технология проектного обучения включает ряд общих этапов.</i></p> <p>1. Поисковый</p> <ul style="list-style-type: none"> - поиск и анализ проблемы; - выбор темы проекта; - планирование проектной деятельности по этапам; - сбор, изучение, обработка и анализ информации по теме проекта <p>2. Конструкторский</p>

		<ul style="list-style-type: none"> - поиск оптимального решения задачи проекта; - составление проектной документации <p>3. Технологический</p> <ul style="list-style-type: none"> - составление плана практической реализации проекта, подбор необходимых инструментов, материалов и оборудования; - выполнение запланированных операций; <p>4. Заключительный</p> <ul style="list-style-type: none"> - оценка качества решения задачи; - анализ процесса и результатов выполнения проекта; - изучение возможности использования результатов проектирования
<p>Технология коллективной мыслительной деятельности</p>	<p>8-9 класс</p>	<p>Сущность технологии коллективной мыслительной деятельности заключается в том, чтобы развивать ученика, его потребности, и тем самым учить жить в окружающем мире свободно и самостоятельно.</p> <p>Технология коллективной мыслительной деятельности состоит из системы проблемных ситуаций, каждая из которых разделяется на четыре основных такта.</p> <p style="text-align: center;"><i>Структура проблемной ситуации</i></p> <p><i>Первый такт</i> — ввод в проблемную ситуацию: постановка проблемы, коллективное обсуждение целей, способов их достижения. Функция: актуализация противоречий, определение внутренних целей, реальных способов деятельности. Начальная точка выращивания внутренних целей.</p> <p><i>Второй такт</i> — работа по творческим микрогруппам. Функция: разрешение противоречий, выращивание внутренних целей, формирование способов деятельности, выработка индивидуальной, коллективной позиции по изучаемой проблеме.</p> <p>Педагог при организации учебного процесса так формирует творческие группы, чтобы в них были лидер-руководитель, лидер-генератор идей, функционеры, оппозиционеры, исследователи и т. д. Микрогруппы подвижны, их подбор определяется каждый раз целями, потребностями педагога и обучаемых. В микрогруппах происходит постоянная смена руководителей (через 3—4 занятия), что создаёт условия для развития организаторских умений у всех обучаемых.</p> <p>Обучающиеся самостоятельно изучают литературу, проводят исследования, творчески оформляют результаты самостоятельной деятельности; составляют графики, рисунки, пишут стихи, сочиняют песни, юмористические зарисовки — показывают всё, на что они способны при постижении изучаемого материала.</p> <p><i>Третий такт</i> — окончание рабочего процесса, общее обсуждение разрешаемой проблемы, защита позиций. Функция: формирование коллективных и личных позиций на основе сравнения их с научной (окончание выращивания внутренних целей), выработка общественного мнения о работе творческих групп, отдельных личностей, коллектива в целом.</p> <p>На этом этапе педагог нацеливает творческие группы на доказательство истинности своего решения учебной проблемы. Каждая группа объявляет и активно отстаивает свою позицию. Возникает дискуссия, высказываются разные, порой противоположные точки зрения, проверяются на основательность аргументы сторон. Требованием обоснованной, логичной аргументации педагог приводит обучаемых к верному решению учебной проблемы.</p>

		<i>Четвёртый такт</i> — рефлексия и определение новой проблемы, направления процесса дальнейшего познания.
Развивающее обучение	5 – 9 класс	<p>В основу технологии развивающего обучения легли следующие гипотезы:</p> <ol style="list-style-type: none"> 1. Детям с дошкольного возраста доступны многие общие теоретические понятия; они понимают и осваивают их раньше, чем учатся действовать с их частными эмпирическими проявлениями. 2. Возможности ребенка к обучению и развитию огромны и не до конца используются школой. 3. Возможности интенсифицировать умственное развитие лежат, прежде всего, в содержании учебного материала, поэтому основой развивающего обучения служит его содержание. Методы организации обучения являются производными от содержания. 4. Повышение теоретического уровня учебного материала в начальной школе стимулирует рост умственных способностей ребенка. <p><i>Цель РО:</i> Сформировать у ребенка определенные способности по самосовершенствованию, обеспечить условия для развития как самоизменяющегося субъекта обучения (иметь потребность в самоизменении и удовлетворять ее посредством обучения).</p> <p><i>Содержание обучения:</i> Система научных понятий, обеспечивающих осмысленность ученических исследований и практических умений и определяющая принципы построения тех действий, способами осуществления которых предстоит овладеть ученику.</p> <p><i>Формы организации и взаимодействия педагога и учащихся:</i> Организация коллективно-распределительной деятельности между учителем и учениками в процессе поиска способов решения учебно-исследовательских задач. Основная форма работы – учебный диалог в ходе поисковой исследовательской деятельности.</p> <p><i>Методы обучения:</i> Поисково-исследовательский метод, основанный на деятельностном подходе, направленный на преобразование предмета исследования, открытие общего и выведение из него частного через решение учебных задач.</p>
Обучение как учебное исследование	7-9 класс	<p>Известно, что знания, добытые самостоятельно, сохраняются в памяти учащихся гораздо дольше, чем те, что получены в готовом виде. А умственная деятельность ученого является той же самой, что и умственная деятельность пятиклассника, пытающегося осмыслить закономерности языковых отношений.</p> <p>Учитель, предлагая детям заняться на уроке научным исследованием, создает ситуацию поиска научного знания, при которой ребенок учится осмысливать факты, явления, идеи и делать собственные выводы.</p> <p><i>Основные этапы модели:</i></p> <ol style="list-style-type: none"> 1. Столкновение с проблемой, 2. Сбор данных («верификация»), 3. Сбор данных (экспериментирование), 4. Построение объяснения, 5. Анализ хода исследования, 6. Выводы. <p><i>Процедуры учебного исследования можно представить следующим</i></p>

		<p style="text-align: center;"><i>образом:</i></p> <ul style="list-style-type: none"> • знакомство с литературой • выявление (видение) проблемы • постановка (формулирование) проблемы • прояснение неясных вопросов • формулирование гипотезы • планирование и разработка учебных действий • сбор данных (накопление фактов, наблюдений доказательств) • анализ и синтез собранных данных • сопоставление (соотнесение) данных и умозаключений • подготовка и написание (оформление) сообщения • выступление с подготовленным сообщением • переосмысление результатов в ходе ответов на вопросы • проверка гипотез • построение сообщений • построение выводов, заключений.
--	--	---

Обозначим основные этапы введения единого режима работы школы с тестовой информацией.

1. Этап актуализации проблемы и целеполагания, который предполагает:

- знакомство с проблемой, её изучение, осознание необходимости введения единого режима работы школы с текстовой информацией;
- оценку состояния проблемы в данном образовательном учреждении, для чего необходимо проведение первичного мониторинга-диагностики навыков осмысленного чтения;
- проблемный анализ результатов независимого оценивания учебных достижений школьников;
- оценку возможностей образовательного учреждения, включающую, прежде всего, оценку имеющихся ресурсов: фонд школьной библиотеки, техническая оснащённость, методическая оснащённость, кадровые ресурсы и т.д.;
- мониторинг читательских интересов школьников и посещаемости школьной библиотеки, а также анализ социальных факторов, влияющих на интерес и качество чтения;

2. Этап обучения педагогических кадров.

Одной из важных проблем, без решения которой ситуация с грамотностью чтения вряд ли может измениться, является кадровая проблема, которая складывается из нескольких моментов: низкий уровень читательской компетентности самих преподавателей, неумение мотивировать учащихся на чтение, отсутствие квалифицированных школьных библиотекарей. Исходя из перечисленных проблем, можно выделить приоритетные направления деятельности по переподготовке и подготовке кадров:

- повышение уровня читательской компетентности педагогов и библиотекаря ОУ, переподготовка по использованию технологий обучения чтению в контекстах всех учебных дисциплин;

3. Этап выработки стратегии, плана действий и технологий обучения чтению.

Необходимо помнить, что выбор стратегии и технологии обучения чтению зависит от поставленных целей. Так как главной целью обучения чтению на современном этапе является адаптация людей в современных информационных условиях, умение работать с различными видами текстовой информацией и использовать чтение для самообразования и саморазвития, то при выборе технологии работы с текстовой информацией и при планировании деятельности ОУ в этом направлении важно придерживаться следующих общих методологических принципов:

- принцип системности и последовательности обучения чтению и работе с письменными источниками;
- принцип межпредметной интеграции;
- принцип диалогичности при работе с текстом;
- принцип активного взаимодействия обучающихся и учащихся в процессе обучения чтению (другими словами, обучение должно осуществляться на основе деятельностного подхода);
- принцип технологичности процесса обучения работе с письменными текстами, которая может достигаться «при следующих условиях:
 - имеются программы, где четко определены цели и задачи объединения технических и культурно-семантических навыков применительно к необходимости адаптации в сложном и динамичном информационном пространстве переходного общества; установлена последовательность обучающих операций, обеспечивающих приобретение учащимися социально необходимого уровня читательской компетентности,
 - существуют средства реализации таких учебных программ (учебно-методические, технические, профессионально-квалификационные),
 - установлены требования к результатам обучения (знания, навыки, необходимые для работы с письменными текстами), соответствующие каждому из его этапов;
 - есть инструменты измерения уровня читательской компетентности (тесты, контрольные задания, рейтинговые шкалы оценок);
- принцип непрерывности обучения чтению, который дает возможность использования всех компонентов системы образования;
- принцип дифференциации при обучении чтению разных категорий читателей.

Кроме того, необходимо выделить еще два принципа:

1. Вписанность в общекультурную компетентность. Подразумевается акцентирование связи между квалифицированным чтением и работой с письменными текстами, с одной стороны, и расширением кругозора, освоенного культурного пространства – с другой. Речь идет об умении ориентироваться в различных системах мировоззрения, ценностей, социокультурных практик, нашедших отражение в письменных текстах; о навыках перевода в вербальную и письменную форму других языков культуры и личностных переживаний.

2. Оптимальное соотношение технологического и культурно-символического аспектов обучения. В рамках образовательных программ важно уделять особое внимание и различению, и сочетанию:

- структурных и культурно-содержательных аспектов письменных текстов различных типов;
- технологий поиска информации и ее качественных характеристик;
- репрезентации информации (в текстах, таблицах, графиках) и способов прочтения, интерпретации, понимания их культурной семантики;
- технических приемов работы с письменными текстами и культурной значимости ее конечного результата.

Также отметим важность в ходе чтения обучать учащихся самоконтролю и саморегуляции, без этого не происходит формирования самостоятельности мышления.

Учитывая то, что чтение является одним из видов речемыслительной деятельности, обязательным элементом работы с текстовой информацией должна быть работа по созданию вторичных текстов (рефератов, эссе, конспектов, тезисных планов, обзоров и т.д.).

4. Этап реализации единого режима работы школы с текстовой информацией.

Реализация единого режима работы школы с текстовой информацией должна проходить на разных уровнях:

- учебная деятельность (стратегический подход к чтению, работа с текстовой информацией на уроках всех предметов, курс «Смысловое чтение», обучающий приемам чтения);
- внеклассная деятельность (уроки поддерживающего чтения, создание уголков чтения в классных кабинетах, создание книжных выставок и полок книжников чтения, проведение общешкольной Недели Чтения, организация работы литературных гостиных, литературное чтение на иностранных языках, организация театральных кружков и студий, совместная работа со школьной библиотекой, создание школьного пресс-центра или школьной газеты, издание школьных литературных альманахов и т.п.);
- внешкольная деятельность (организация совместной работы с другими культурно-воспитательными институтами: районной библиотекой, учреждениями дополнительного образования, учреждениями культуры и т.д.).

Высоким уровнем деятельности образовательного учреждения по введению единого режима работы школы с текстовой информацией можно считать построение в школе единой читательской среды, субъектами которой будут не только учащиеся, но учителя, социальные педагоги, школьные психологи, школьные библиотекари и родители.

Низкий уровень семейного чтения – один из важных факторов, влияющих на уровень читательской компетентности школьников, поэтому привлечение родителей к разрешению проблемы грамотности чтения – серьезный и важный этап работы школы.

В качестве наиболее привлекательного вида деятельности является проектная деятельность, так как именно в ней имеется возможность реализовать деятельностный и дифференцированный подходы.

5. Этап рефлексии и подведения итогов введения единого режима работы школы с текстовой информацией

В любой деятельности важен этап рефлексии, когда можно подвести итоги сделанному и определить результаты деятельности, а также соотнести эти результаты с прогнозируемыми результатами (с идеальным образом читателя-школьника) по формированию читательской культуры, включая в себя следующее:

- рациональную организацию процесса чтения в зависимости от текста, широкого контекста чтения и свойств читателя;
- глубокое, точное, отчетливое и полное понимание и «присвоение» содержания текста, сопровождающееся эмоциональным сопереживанием, критическим анализом и творческой интерпретацией прочитанного;
- поиск, анализ и выбор текста (книги, электронного документа, базы данных, поисковых систем в Интернете и др.) для чтения в соответствии с интересами и возможностями читателя, а также – с целью чтения;
- выбор способов (устного, письменного) и языковых средств сохранения прочитанного на родном или неродном языках (высказывание, суждение, доклад, план, тезисы, конспект, аннотация, реферат и т.д.);
- читательская культура реализуется в поступках читателя как проявление его сопереживания, сотворчества с другими людьми в обществе, с учетом законов природы и общества.

Достижение планируемых результатов освоения междисциплинарной программы «Стратегия смыслового чтения и работы с текстом» в МАОУ «Багдаринская СОШ» реализуется через различные формы учебной и внеучебной деятельности:

	Учебная деятельность	Внеучебная деятельность
5-6 классы	урок, учебно-практические занятия, элективный курс, домашняя работа, предметные недели, проекты, консультации	кружки, школьный музей, конкурсы, выставки, викторины, КТД, предметные недели, проекты, школьные научные общества, тематические дни, олимпиады
7-8 классы	урок, учебно-практические занятия, домашняя работа, предметные недели, проекты, консультации, практикумы, элективные курсы, зачеты, семинары	кружки, школьный музей, конкурсы, выставки, викторины, КТД, предметные недели, проекты, школьные научные общества, тематические дни, олимпиады, конференции
9 классы	урок, учебно-практические занятия, домашняя работа, предметные недели, проекты, консультации, практикумы, элективные курсы, зачеты, семинары, публичное выступление, экзамен, собеседование, УПК, коллоквиум	кружки, школьный музей, конкурсы, выставки, викторины, КТД, предметные недели, проекты, школьные научные общества, тематические дни, олимпиады, конференции, диспуты, поисковые и научные исследования

Поскольку чтение является метапредметным навыком, то составляющие его части будут в структуре всех универсальных учебных действий:

- в личностные УУД входят мотивация чтения, мотивы учения, отношение к себе и к школе;

- в регулятивные УУД - принятие учеником учебной задачи, произвольная регуляция деятельности;
- в познавательные УУД – логическое и абстрактное мышление, оперативная память, творческое воображение, концентрация внимания, объем словаря.

классы	Чему учить	Предметы	Стратегии
Работа с текстом: поиск информации и понимание прочитанного			
5-6 классы	<p>Ориентироваться в содержании текста и понимать его целостный смысл:</p> <ul style="list-style-type: none"> - определять главную тему, общую цель или назначение текста; - выбирать из текста или придумать заголовок, соответствующий содержанию и общему смыслу текста; - формулировать тезис, выражающий общий смысл текста; - объяснять порядок частей/инструкций, содержащихся в тексте; <ul style="list-style-type: none"> • находить в тексте требуемую информацию • решать учебно-познавательные и учебно-практические задачи, требующие полного и критического понимания текста 	Литература, русский язык, история, ОБЖ, природоведение, география, ИЗО, технология, математика, биология, иностранный язык, информатика, обществознание	<p>Интерактивные подходы (упражнения, задания)</p> <p>Развитие критического мышления через чтение и письмо (инсерт, таблица «З – Х – У», «Чтение про себя», «Чтение в кружок», «Чтение про себя с вопросами», «Чтение с остановкам»)</p>
7-9 классы	<p>Предвосхищать содержание предметного плана текста по заголовку и с опорой на предыдущий опыт; сопоставлять разные точки зрения и разные источники информации по заданной теме;</p> <p>выполнять смысловое свёртывание выделенных фактов и мыслей;</p> <p>формировать на основе текста систему аргументов (доводов) для обоснования определённой позиции;</p> <p>понимать душевное состояние персонажей текста, сопереживать им;</p> <p>организовывать поиск информации: приобрести первичный опыт критического отношения к получаемой информации, сопоставления её с информацией из других источников и</p>	Литература, русский язык, история, ОБЖ, география, ИЗО, технология, математика, биология, иностранный язык, информатика, обществознание	<p>Словарная карта, групповая работа, инсерт, кластеры, организация дискуссий «Чтение про себя с пометками», «Отношения между вопросом и ответом»</p>

	<p>имеющимся жизненным опытом.</p> <p>Овладеть элементарными навыками чтения информации, представленной в наглядно-символической форме, приобретёт опыт работы с текстами, содержащими рисунки, таблицы, диаграммы, схемы.</p>		
Работа с текстом: преобразование и интерпретация информации			
5-6 классы	<p>-структурировать текст, используя нумерацию страниц, списки, ссылки, оглавление;</p> <p>-проводить проверку правописания; использовать в тексте таблицы, изображения;</p> <p>-преобразовывать текст, используя новые формы представления информации: формулы, графики, диаграммы, таблицы (в том числе динамические, электронные, в частности в практических задачах), переходить от одного представления данных к другому</p>	<p>Литература, русский язык, история, ОБЖ, природоведение, география, ИЗО, технология, математика, биология, иностранный язык, информатика, обществознание</p>	<p>Развитие критического мышления через чтение и письмо (чтение с остановками)</p> <p>«Список тем книги», «Черты характера»</p> <p>«Синквейн»</p>
7-9 классы	<p>-выявлять имплицитную информацию текста на основе сопоставления иллюстративного материала с информацией текста, анализа подтекста (использованных языковых средств и структуры текста).</p>	<p>Литература, русский язык, история, ОБЖ, география, ИЗО, технология, математика, биология, иностранный язык, информатика, обществознание</p>	<p>Визуальные методы организации материала, таблица «Кто?Что?, Когда?, Где?, Почему?»</p>
Работа с текстом: оценка информации			
5-6 классы	<p>Откликаться на содержание текста: связывать информацию, обнаруженную в тексте, со знаниями из других источников;</p> <p>оценивать утверждения, сделанные в тексте, исходя из своих представлений о мире;</p> <p>откликаться на форму текста: оценивать не только содержание текста, но и его форму, а в целом — мастерство его исполнения.</p>	<p>Литература, русский язык, история, ОБЖ, природоведение, география, ИЗО, технология, математика, биология, музыка, иностранный язык, информатика, обществознание</p>	<p>Интерактивные подходы</p> <p>Логические цепочки</p> <p>Инсерт</p> <p>Тайм – аут</p> <p>Вопросы после текста</p> <p>Проверочный лист</p>

7-9 классы	<p>- На основе имеющихся знаний, жизненного опыта подвергать сомнению достоверность имеющейся информации, обнаруживать недостоверность получаемой информации, пробелы в информации и находить пути восполнения этих пробелов.</p> <p>- В процессе работы с одним или несколькими источниками выявлять содержащуюся в них противоречивую, конфликтную информацию;</p> <p>- Использовать полученный опыт восприятия информационных объектов для обогащения чувственного опыта, высказывать оценочные суждения и свою точку зрения о полученном сообщении (прочитанном тексте). критически относиться к рекламной информации;</p> <p>- Находить способы проверки противоречивой информации, определять достоверную информацию.</p>	<p>Литература, русский язык, история, ОБЖ, география, ИЗО, технология, математика, биология, иностранный язык, информатика, обществознание</p>	<p>Кластеры, логические цепочки, инсерт</p>
-----------------------	---	--	---

Система оценки достижения планируемых результатов

Из требований к метапредметным результатам:

- демонстрировать отдельные навыки смыслового чтения текстов различных стилей и жанров;
- осознанно строить речевое высказывание в соответствии с задачами коммуникации;
- составлять тексты в устной и письменной формах;

Усложнение требований от начальной школы к основной

- *в ожидаемых умениях (новых, более сложных на уровне основной школы)*
- *в усложнении содержания (состава, структуры) предлагаемых для чтения текстов при сохранении одинаковых (на формальном уровне) требований.*

Для этого необходимы следующие аспекты работы:

Для учителей

1. Мониторинг с целью выявления уровня сформированности смыслового чтения
2. Практикум по подготовке заданий с включение аспектов по смысловому чтению
3. Показатели участия учащихся в конкурсах.

Для учеников

1. Участие в конкурсах чтецов (разного уровня) (обучающиеся).

2. Конкурс эссе и сочинений (обучающиеся).

4. Методические приемы реализации программы стратегии смыслового чтения

Сканирование. Это еще одна разновидность выборочного чтения. Сканирование – это быстрый просмотр печатного текста с целью поиска фамилии, слова, фактов и т. п. При этом глаза движутся, как правило, в вертикальном направлении по центру страницы, и зрение работает избирательно: читающий имеет установку найти только интересующие его данные. Чтобы овладеть таким способом чтения, необходимо развивать приемы техники чтения, в частности расширять поле зрения, тренировать избирательность внимания и т. д. Человек, обученный этому способу чтения, может усваивать текст в два-три раза быстрее, чем читающий традиционно.

Быстрое чтение. Этот способ чтения требует специальной тренировки и характеризуется не только высокой скоростью чтения, но и высоким качеством усвоения прочитанного. Оно основывается на определенных правилах (алгоритмах) и по глубине понимания и запоминания не уступает углубленному чтению.

Алгоритм чтения – последовательность умственных действий при восприятии основных фрагментов текста. Использование алгоритмов при чтении организует этот процесс, повышает его эффективность. Вместе с тем алгоритмы не исключают творческого толкования текста, допускают некоторые изменения в зависимости от жанра текста и цели. Психологи считают, что каждый человек имеет свои алгоритмы и программы чтения. Однако их эффективность у большинства читателей довольно низкая. Необходимо научиться более организованной работе с текстом.

Ключевые слова несут основную смысловую нагрузку. Они обозначают признак предмета, состояние или действие. К ключевым словам не относятся предлоги, союзы междометия и часто местоимения. Иногда смысловой абзац текста в целом является вспомогательным и вообще не содержит ключевых слов. смысловые ряды

Смысловые ряды – это словосочетания или предложения, которые состоят из ключевых слов и некоторых определяющих и дополняющих их вспомогательных слов. Смысловые ряды помогают понять истинное содержание абзаца. Они представляют собой сжатое содержание абзаца и являются основой для выявления доминанты текста. На этом этапе текст подвергается *количественному преобразованию* – как бы сжимается, прессуется.

Доминанта – это основное значение текста, которое возникает в результате перекодирования прочитанного содержания с опорой на ключевые слова и смысловые ряды. Это этап *качественного преобразования* текста. Мозг как бы формулирует сообщение самому себе, придавая ему собственную, наиболее удобную и понятную форму. Выявление доминанты – главная задача чтения.

Конспект – краткая запись содержания прочитанного.

Аннотация (от лат. *annotatio* – замечание) – краткая характеристика статьи, книги и т. д. с точки зрения ее назначения, содержания, формы и других особенностей. Цель аннотации – ответить на вопрос, о чем говорится в статье, т. е. дать общее представление о статье.

Письменная речь – это самостоятельная целостная целенаправленная речевая структура, обеспечивающая общение с помощью текста. Письменный текст выступает в данном случае представителем автора как участника речевой коммуникации.

Реферат (от лат. *refere* – докладывать, сообщать) – краткое изложение содержания статьи (книги), включающее основные фактические сведения и выводы, необходимые для

первоначального ознакомления с ней и определения целесообразности обращения к ней. Цель реферата – ответ на вопрос о том, что именно говорится в статье (книге) нового, существенного.

Перефразирование сообщения – это пересказ основной идеи сообщения другими словами, чтобы проверить, насколько правильно оно понято.

Электронная почта - способ быстрой передачи деловой информации, требующий краткого изложения информации ключевыми словами.

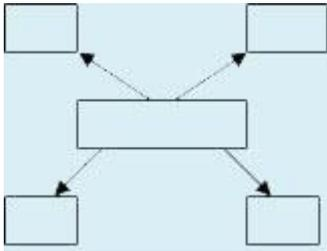
Методические приемы технологии развития

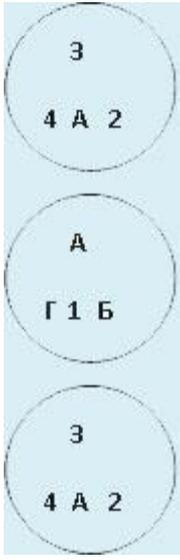
критического мышления через чтение и письмо

1. Составление списка «известной информации»;
2. Рассказ-предположение по ключевым словам;
3. Систематизация материала (графическая): кластеры, таблицы;
4. Верные и неверные утверждения; перепутанные логические цепочки и т.д.
5. Методы активного чтения:
 - маркировка с использованием значков «V», «+», «-», «7» (по мере чтения их ставят на полях справа);
 - ведение различных записей типа двойных дневников, бортовых журналов;
 - поиск ответов на поставленные в первой части урока вопросы
6. Заполнение кластеров, таблиц.
7. Установление причинно-следственных связей между блоками информации.
8. Возврат к ключевым словам, верным и неверным утверждениям.
9. Ответы на поставленные вопросы.
10. Организация устных и письменных круглых столов.
11. Организация различных видов дискуссий.
12. Написание творческих работ.
13. Исследования по отдельным вопросам

Методы развития критического мышления

Название метода	Описание метода	Стадия использования
«Мозговой штурм»	Цель использования: 1) выяснение того, что знают дети по теме; 2) набрасывание идей, предположений по теме; 3) активизация имеющихся знаний.	Вызов
«ИНСЕРТ»	Чтение текста с пометками: + я это знал, - я этого не знал, ! это меня удивило ? хотел бы узнать подробнее. Составление таблицы, выписываются основные положения из текста + - ! ?	Осмысление
«Ролевая игра»	Цель: заинтересовать учащихся, удивить, эффект неожиданности, постановка проблем. Инсценировка	Вызов
«Свободное письмо»	Аргументированное письмо. В течение нескольких минут учащиеся выражают собственные мысли по теме. Это может быть эссе. Обоснование выбора того или иного афоризма, пословицы в качестве основной мысли	Рефлексия
«СИНКВЕЙН»	Пятистишие: Тема 2 прилагательных, описывающих тему 3 глагола, характеризующих действие Фраза из 4 слов, содержит основную мысль Синоним к теме. В синквейне отражается суть понятия, не должно быть однокоренных слов, выразить типичные черты понятия.	Рефлексия
«Толстый и тонкий вопросы»	? – фактический ответ ? – обстоятельный ответ, развернутый.	Осмысление и рефлексия

	Метод используется при организации взаимопроса, опроса на уроке, парной и групповой работы.	
Прогнозирование с помощью открытых вопросов	<p>Чтение текста по частям и постановка открытых вопросов: что будет с героями дальше? Почему так думаете? Как выглядели герои? Опишите дальнейшие события и т.д.</p> <p>Токсономия вопросов:</p> <p>Простые /фактические/ Уточняющие /Ты так считаешь? То есть ты сказал..? / Объясняющие / «Почему?»/ Творческие /В вопросе есть частица «бы», элементы условности, предположения, прогноза./ Оценочные /Выяснение критериев оценки тех или иных событий, явлений, фактов: «Чем что-то отличается от того-то?»/ Практические /Вопрос направлен на установление взаимосвязи между теорией и практикой: «Как поступили бы на месте героя?», «где в обычной жизни...?»/ Вопросы можно оформить в виде ромашки. Использовать и при проведении опроса, при работе в группах.</p>	Осмысление
«Кластер»- гроздь винограда	<p>Карта мышления.</p> <p>1. Работа с текстом: выделение смысловых единиц текста и графическое их оформление в виде грозди (тема и подтемы):</p>  <p>2.</p> <p>1 этап – мозговой штурм (идеи) 2 этап – систематизация, оформление в кластер 3 этап – нахождение взаимосвязей между ветвями.</p> <p>3. Составление ассоциаций по теме в виде кластера</p>	Осмысление и рефлексия
Перепутанные	Отрывки из текста, цитаты, события	Осмысление

логические цепи	необходимо расположить в хронологическом порядке, составить логическую цепочку	Рефлексия
«Зигзаг»	 <p>1 этап - учащиеся делятся на группы, в группах рассчитываются на такое количество, сколько групп</p> <p>2 этап – рассаживаются в группы экспертов /по номерам/, каждая группа получает определенное задание, в группе изучают, составляют опорные схемы</p> <p>3 этап – возвращаются в домашние группы, по очереди рассказывают новый материал - взаимобучение</p>	Осмысление
«Двухчастный дневник»	Дневник состоит из двух частей: цитаты и мысли, чувства, ассоциации. При чтении нового текста обращается внимание на цитаты, которые заставили задуматься, вызвали какие-либо чувства, эмоции. Делаются записи в дневнике	Осмысление
«ЗХУ»	<p>Заполнение таблицы:</p> <p>Знаю Хочу узнать Узнал</p> <p>На первом этапе учащиеся восстанавливают собственные знания по теме урока, записывают интересные их вопросы в таблицу. На протяжении изучения темы заполняется третья колонка /ответы на поставленные вопросы, новая информация по теме/</p>	Осмысление
«Продвинутая лекция»	<p>На первой стадии урока активизируются знания учащихся по теме, обсуждаются в парах, группах. Группируются понятия. Составляется конспект.</p> <p>На второй стадии – активное слушание.</p> <p>1 ученик отмечает подтвердившуюся информацию</p> <p>2 ученик выписывает новую информацию</p> <p>Обмен мнениями по проблемным вопросам.</p> <p>Свободное письмо</p>	Осмысление

Взаимоопрос	Чтение текста в парах по одной части. Роли ученика и учителя меняются. Учащиеся ставят толстые и тонкие вопросы по прочитанному друг другу. Вопросы записываются. Лучшие вопросы задаются классу	Осмысление
«Карусель»	Групповая работа. Формулируются проблемные вопросы открытого характера по количеству групп. Необходимо подготовить цветные маркеры, листы А3 с написанными на них вопросами /по одному на каждом/. По сигналу учителя листы передаются по часовой стрелке. Учащиеся совместно дают ответ на каждый проблемный вопрос, не повторяясь.	Осмысление
Стратегия «Галерея»	После «карусели» вывешиваются работы учащихся на доске. Каждый ученик отдает свой голос за наиболее точный ответ на каждый вопрос. Таким образом можно определить, какая группа дала лучший ответ.	Рефлексия
«Кубик»	Графическая организация материала. На гранях кубика дается задание. В группах учащиеся заполняют на развороте грани кубика. Опрос – выбрасывается кубик, ответ учащиеся дают на задание выпавшей грани.	Осмысление Рефлексия
Перекрестная дискуссия	По прочитанному тексту дается бинарный вопрос. Учащиеся работают в парах, выписывают аргументы в пользу каждой версии. Делятся на группы с противоположным мнением. Высказываются разные точки зрения, доказываются. Аргументы одной группы – контраргументы другой. Группы сидят в разных углах комнаты. Учащиеся могут менять свою точку зрения и переходить из группы в группу в течение дискуссии.	Осмысление
«Последнее слово за мной»	На последней стадии спора учащимся предлагается записать из текста цитату, доказывающую его мнение, прокомментировать его. Прочитать цитату вслух, оппонент комментирует ее, а последний ученик читает свое объяснение. На этом спор заканчивается.	Рефлексия

Мыслительные приемы, ведущие к глубокому пониманию текста

Мысленное составление плана текста

Этот прием складывается из нескольких операций — звеньев:

- читая, человек делит текст на части по смыслу (каждая часть — группа тесно связанных мыслей, имеющих общую микротему);
- выделяет в каждой части смысловой опорный пункт (самое существенное, характерное в ней);
- выявляет среди частей главные и второстепенные, устанавливая их соподчиненность, их связь, соотношение.

Первое звено составления плана текста — разбивку его на части — называется **смысловой группировкой материала**.

Смысловой опорный пункт — это тезис, формулировка темы, имя, термин, яркая цифра и т.д., которыми читающий как бы замещает содержание выделенной смысловой группы. Опираясь на такой пункт, читатель обычно легко воспроизводит содержание всей смысловой группы. Благодаря смысловым опорным пунктам читателю нетрудно удержать в голове план всего текста (например, параграфа). Текст как бы свертывается читателем, переводится с помощью смысловых опорных пунктов во внутреннюю речь.

выявление соподчиненности, связи, смысловых групп. Текст — обычно сложная система. Читая и логически анализируя его, мы как бы проникаем во все более мелкие единицы этой системы и в то же время мысленно объединяем их в группы, группы — в разделы и т. д.

Соотнесение содержания текста с собственными знаниями

Такое соотнесение имеет глубокое психологическое основание, блестяще сформулированное И. М. Сеченовым, который писал, что усваивать — это значит «сливать продукты чужого опыта с показаниями собственного». Без такого соотнесения понимание текста вовсе невозможно. Чем богаче знания, с которыми мы соотносим читаемое, чем существеннее связи между читаемым материалом и накопленными ранее

знаниями, чем более отчетливо осознаются эти связи, тем понимание текста глубже.

Богатство и разнообразие связей помогают читающему более полно и разносторонне осознать специфические особенности материала, глубже проникнуть в его смысл. Здесь для нас важен не продукт соотнесения сам по себе, а процесс соотнесения. Именно в процессе соотнесения мы лучше знакомимся с новым в тексте, глубже вникаем в его суть, яснее и четче воспринимаем его особенности, острее видим ошибки.

Мы лучше понимаем, когда содержание можно выразить иначе, другими словами. Сами попытки **«выразить содержание иначе»** являются одним из средств понимания. В ходе этого приема (цепи рассуждений, переформулирований мысли автора) нередко удается развить и более содержательно определить мысль автора.

Соотнесение по содержанию разных частей текста

Без такого соотнесения мы не смогли бы понять текст как целое. Ранее прочитанное и понятое служит фундаментом для понимания того, что читается сейчас, поскольку содержание разных частей произведения всегда так или иначе взаимосвязано. Но одно дело, когда части текста соотносят неосознанно, ненамеренно, и совсем другое, когда их соотносят сознательно и целенаправленно. В первом случае связи частей текста по содержанию читателем не обдумываются, глубокому осмыслению не подвергаются, во втором — он **специально их анализирует**, достигая благодаря этому большей глубины и отчетливости понимания. Ведь понимание с точки зрения психологии и есть, собственно, осознание существенных связей в тексте.

Обычно при анализе текста приходится сочетать два приема: соотносить содержание читаемой части текста с содержанием предшествующей его части и с собственными знаниями.

Наглядные представления

Образы того, что описывается в тексте, нередко произвольно возникают у читателя. Однако если читающий не ставит перед собой задачи закрепить эти образы в памяти, они быстро стираются и углубленному пониманию текста не служат. Другое дело, когда

читающий ставит перед собой задачу вызвать и закрепить в памяти наглядные представления описываемого в тексте. В этом случае читающий их ищет, а сами эти образы, не будучи побочными, как при обычном чтении, иллюстрируют содержание текста и в наибольшей степени отвечают ему.

Видя в своем зрительном воображении описываемое в тексте, читающий глубже и яснее понимает существо текста, лучше закрепляет в памяти прочитанное, облегчая себе всякого рода сопоставления.

Наглядные представления — превосходное средство проверки того, насколько точен автор в описании.

Общий вывод ясен: всегда, когда это возможно, надо сознательно вызывать при чтении наглядный образ описываемого в тексте.

Антиципация: предвосхищение последующего содержания или плана текста и предваряющие чтение вопросы

С помощью **антиципации** — догадки, мысленного предвосхищения содержания и плана последующего изложения — читатель забегают мыслью вперед. Он не только понимает то, о чем говорит автор в тексте, читаемом в данный момент, но и предполагает, догадывается — по логике развития мысли автора, — о чем тот должен сказать вслед за этим. Читатель превращается в своеобразного соавтора. Он сам «продолжает» авторский текст, сам мысленно «пишет» продолжение. Такая позиция вызывает высокую интеллектуальную активность, не позволяет терять нить изложения, ход мысли автора, помогает замечать все отклонения, все неожиданные ходы и оттенки, невольно настраивает на критический лад во всех случаях расхождений между догадкой и действительным ходом мысли автора.

Психолог Л. И. Каплан отмечает, что уже чтение заглавия текста вызывало у испытуемых стремление сформулировать нечто подобное «гипотезе» о дальнейшем содержании. В таких случаях процесс чтения принимал характер как бы проверки этого предположения. Оправдывалась ли эта «гипотеза» или нет, она всегда способствовала лучшему пониманию текста. Процесс понимания активизировался, становился целенаправленным.

Строя гипотезу, читатель привлекает запас своих знаний по данному вопросу. Благодаря этому он заранее входит в круг обсуждаемых проблем, а затем активно сравнивает то, что высказано в тексте, с тем, что он знает из прошлого своего опыта.

Различают несколько видов антиципации:

- предвосхищение плана последующего изложения; оно помогает контролировать композицию произведения, осмысливать его логическую структуру;
- предвосхищение содержания последующего изложения; оно помогает соотносить части текста по содержанию, контролировать содержательные связи в тексте.

Если автор описывает конкретные факты, значит, он ведет читателя к их обобщению, к выводу из них, и читатель предвосхищает этот вывод, догадывается о нем (предвосхищение вывода).

Если же автор сформулировал общее положение, сказал о каком-либо предмете в общей форме, значит, вслед за этим он, вероятно, будет разъяснять его, обосновывать, конкретизировать. Читатель ожидает разъяснения и, забегаая вперед, строит догадки о нем (предвосхищение обоснования).

Антиципация принуждает соотносить части текста по содержанию, привлекать собственные знания для правильного понимания связей и отношений в тексте. Итог — высокая интеллектуальная активность; текст осмысливается глубоко и критически, что, собственно, и требовалось.

Предваряющие чтение вопросы

Предваряющие изложение вопросы побуждают читающего искать в тексте ответ, сопоставлять его с вопросом и с собственными знаниями о предмете, т.е. активизируют мыслительную деятельность.

Вопросы возникают обычно тогда, когда в тексте встречаются трудные для понимания, проблемные места. Вызываются вопросы и общими особенностями текста, в частности логическими и иными погрешностями в нем (нарушения доказательности или

последовательности, усложненная доступность изложения). Причиной вопросов бывает также естественная ограниченность текста:

- мысль в тексте раскрывается не сразу, а постепенно и, будучи незаконченной, побуждает ставить вопрос;
- мысль в тексте раскрывается не полностью, так как опущено то, что, по мнению автора, хорошо известно читателю.

Многое дадут читателю и вопросы, связанные со смыслом и ролью отдельных слов.

Например, действительно ли существует то отношение между частями текста, которое устанавливает слово, служащее связующим звеном между ними.

Особенно важна способность замечать, выделять характерные смысловые детали текста, т.е. способность к его смысловому микроанализу. Ее можно справедливо расценивать ее как одно из проявлений столь ценимой критичности ума.

Некоторые методические приёмы

Любой человек в современном мире, не замечая этого, живёт среди текстов и сам то и дело вынужден создавать их. Тексты буквально преследуют нас: реклама на стенке вагона метро, информация по радио, доклад на собрании, заявление о приёме на работу, статья в газете или журнале, сообщение отправленное по мобильному телефону или через Интернет, записка, мимоходом нацарапанная на клочке бумаги ... И это не говоря уже о широком семиотическом понимании этого термина, когда текстом считается и танец, и система дорожных знаков, и чек продовольственного магазина.

Что же такое текст? Почему необходимо учиться понимать его и работать с ним в школе? Какие проблемы в области владения родным языком можно решить с помощью анализа текста? На эти и другие вопросы мы ответим в своей программе.

Текст – это интегративная единица, глубокое понимание которой лежит на стыке многих наук: лингвистики, языкознания, психологии, культурологии, философии, литературоведения, истории и других. Чтобы постичь текст в целом, ученику порой необходимы знания и из области теории литературы, и из истории языка и из этнографии. Изучая текст, дети невольно обогащают свой культурный багаж, формируют представления о разных сторонах жизни разных эпох, совершенствуют нравственное чувство. Они учатся

сравнивать , логически мыслить , отстаивать собственные мнения признавать и исправлять свои ошибки . Наконец, они овладевают богатством точной и выразительной устной и письменной речи. И долг любого учителя , и особенно учителя - словесника - организовать планомерную, интересную , квалифицированную работу с текстом , формирующую мыслящую грамотную творческую подлинно культурно компетентную личность.

Наиболее широким является такое значение термина , которое восходит к пониманию текста семиотикой – наукой о знаках и знаковых системах . Текст - последовательность языковых или иных знаков, образующая единое целое и служащая объектом изучения и обработки. В таком понимании текстом является любая система материально - идеальных образований, представляющих предметы, свойства , отношения и явления действительности , т.е. текст - это система знаков , которые всегда представляют собой условное единство означаемого и означающего. В этом случае текстом можно назвать и художественное полотно , и скульптуру, и музыкальное произведение и математическую таблицу: все они по –своему отражают в своеобразных знаках действительность. Под знаковыми единицами понимаются вербальные знаки, причём как графические (письменный текст), так и фонетические (устный текст). Требования внешней связности , внутренней осмысленности , возможности своевременного восприятия , осуществления необходимых условий коммуникации, представляющие собой категориальные признаки текста, говорят о том, что текст в лингвистическом понимании- это коммуникативный вербальный акт письменной или устной речи.

Как же справиться с ситуацией тотальной речевой безграмотности наших учеников? Безграмотности не только орфографической и пунктуационной , но и общекультурной , от которой зависит воспитание их нравственности развитие их мыслительных способностей . Единые учебные стандарты для общеобразовательной школы вводят понятие коммуникативной компетенции , которую дети должны обрести на уроках. Методика формирования коммуникативной компетенции ещё в стадии становления поэтому мы предлагаем наработки которые показывают возможные пути решения этой дидактической задачи

Чтобы реализовать требования государственной программы формировать коммуникативную компетенцию учащихся , необходимо создавать на уроке культурную

речевую среду. Обеспечить ее можно при условии чтения учащимися образцов правильной, грамотной и красивой речи, которые встречаются в основном в произведениях, изучаемых на уроках литературы. Это в значительной степени меняет подход к организации самого урока, его структуры и содержания.

Фрагментарность сведений, получаемых учениками на уроках русского языка, отсутствие связи этой информации с жизненными ситуациями (и, как следствие, состояние непонимания: зачем учить «это всё»? зачем вообще учиться?) преодолеваются с помощью упражнений в анализе отрывков из произведений художественной и учебно-научной литературы (по действующим учебникам соответствующего класса). Приходится обращаться и к произведениям, не включенным в программу данного года обучения, но адекватным учебным целям программы по русскому языку. Результатом этой совместной работы учителя и учеников является система упражнений по развитию речи, мышления, оформления в виде рабочих тетрадей под названием

«Тайны текста» для учащихся 5-9 классов. Работа с этими тетрадями даёт возможность нашим ученикам

- думать много и свободно,
- говорить много, непринуждённо, эмоционально,
- читать много, внимательно, по желанию,
- анализировать много текстов,
- осознавать, как эти тексты сделаны,
- писать много, свободно, эмоционально.

Всем хорошо известно, что научиться строить свою речь правильно и в соответствии с конкретной жизненной ситуацией можно, лишь постоянно тренируя свои речемыслительные умения. Именно необходимость изменить отношение и учеников, и учителей к урокам русского языка вернуть детям интерес к родной речи - чтению и обсуждению прочитанного, которое рождает понимание и содержания, и средств создания этого содержания. - помогла найти адекватную учебную форму: сама школьная практика вызвала к жизни такой тип урока, как урок-коммуникация.

Уроки развития речи и мышления по предлагаемой методике задают схему восприятия любого школьного предмета , ведь на таких уроках закладываются способы работы с любой информацией.

Упражнения данной системы имеют целью- в первую очередь –создать речевую ситуацию, которая естественным образом рождает мысль и требует ее реализации в речи. Это требует строго организованной учебной ситуации, в которой все участники (и учитель и ученики)

- начинают с постановки цели и помнят о ней до конца беседы;
- придерживаются определённых правил обсуждения (не кричать, не перебивать, не болтать, не обижать);
- следят за оформлением своих высказываний;
- заканчивают сравнением полученного результата с поставленной в начале урока целью и восстановлением хода рассуждений , т.е. фиксацией способа получения результата.

В процессе анализа текста ученики:

- выделяют те языковые средства , которые участвуют в создании образов сюжета и композиционной линии текста;
- восстанавливают замысел автора , т.е. авторскую идею;
- создают собственные тексты при помощи осознанного подбора адекватных языковых средств.

Анализ образцовых текстов , обсуждение языковых средств делает понятной для ученика причину изучения грамматики , фонетики , морфемики и других разделов программы - ведь именно они, эти разделы науки о языке, и наполняют « сундучок с инструментами» , который всегда с нами в любой ситуации , которым всегда можно воспользоваться , чтобы объяснить свои мысли и понять чужие.

Приобретя опыт анализа чужих образцовых текстов, ученики и сами начинают пользоваться их языковыми средствами, создавать свои собственные тексты. Практика показывает, что интенсивные занятия анализом текстов в 5-7 классах дают колоссальный качественный скачок в освоении именно грамматики и орфографии, а так же в написании сочинений и изложений.

Представляя собой систему, данные упражнения помогают ученикам «войти» в деятельность филолога и с большим удовольствием (быстро приобретённое умение всегда приносит радость) заниматься русским языком продуктивно.

Упражнения распределены в соответствии с типом применяемых в них умственных операций на **аналитические** (работа над пониманием текста), **аналитико-синтетические** (тренировка умения распознавать авторский стиль) и **синтетические** (развитие воображения и логики при создании собственных речевых произведений).

Целью каждого из этих упражнений является отработка умений, связанных с конкретным лингвистическими понятиями, теми частями речи, которые изучаются по программе, и одновременно повторение и закрепление уже полученных знаний, умений и навыков.

Конкретные виды работы с текстом по конкретным разделам языка в коммуникации разграничить трудно, однако практически каждое упражнение держит в поле зрения ученика такие направления как

- интонационно- синтаксическое (при чтении ученики тренируются в умении «переводить» знаки препинания в соответствии с их значением в интонационное оформление, а при письме –наоборот : ориентируясь на интонацию, ставить знаки препинания);
- лексико –семантическое (при анализе и создании текста особое внимание обращается на синонимию, антонимию, омонимию и паронимию слов, словосочетаний и даже предложений);
- парадигматическое (анализируется функционирование словоформ. роль части речи, ее категориальных значений в тексте);

- синтагматическое (обсуждается построение фразы как законченной мысли и возможные варианты ее оформления, значение порядка слов в предложении , его частей);
- стилистическое (обнаруживаются особенности текстопостроения , жанровые характеристики , композиция, язык персонажей, сюжетные линии при анализе и сочинении текста);

Результаты данных упражнений позволяют интенсифицировать учебный процесс и повысить эффективность обучения в целом . Учитель - словесник может и должен упражнять умения своих учеников на текстах , которые изучаются ими на других уроках: это актуально для детей , так как объясняет необходимость изучать родной язык (рождает мотив) и облегчает им усвоение материала по другим предметам.

Освоив предлагаемую методику работы по развитию речи и мышления , тексты для упражнений в дальнейшем, учитель может находить самостоятельно в учебниках литературы, математики, химии, физики, географии, истории и других школьных дисциплин.

Необходимым и очень важным условием при работе с текстом является использование специальных заданий которые призваны стимулировать мыслительную деятельность школьников , формировать их творческое воображение , образное мышление. От текста к тексту задания меняются . постепенно усложняясь и каждый раз обеспечивая новый поворот мысли ученика.

Работа с текстовыми упражнениями средствами субъективизации имеет ряд явных и ярких достоинств. Она основательно расширяет масштабы творческой деятельности школьников на уроках , делает ее разноплановой . неординарной , универсальной.

Работа с текстовыми упражнениями в русле субъективизации проходит в несколько этапов. Текст обычно не дается школьникам в готовом виде, поэтому на первом этапе происходит его восстановление или составление. На втором этапе работы восстановленный или составленный текст записывается (полностью или частично). При этом что **именно и как писать** часто определяют школьники. На третьем этапе происходит проверка правильности выполнения задания , включающего вопросы по орфографии, синтаксису , фонетике и другим разделам русского языка, обычно составленные в нетрадиционной форме.

Задания к первому этапу чаще всего формулируют школьники. Эта непростая, но очень полезная работа проводится на основе анализа текстового материала, а так же с помощью

схем, таблиц или дополнительных условных обозначений. Такого рода аналитико-сопоставительная деятельность дает возможность учащимся глубже проникнуть в изучаемую на уроке тему. Четче и яснее увидеть то или иное языковое явление. Вместе с тем это помогает создать внутреннюю установку, способствующую эффективному выполнению учащимися сформулированного ими задания.

Восстановление текста разного типа по схемам.

Для данного вида упражнений используются прозаические и стихотворные тексты. Учитель записывает каждое предложение отдельно, предварительно поменяв их местами. Ниже помещаются схемы этих предложений. Порядок расположения схем должен соответствовать порядку предложений в тексте. Который предстоит восстановить учащимся. Сначала используются схемы с одним поисковым ориентиром.

Составление тематической зарисовки

Учитель подбирает ряд стихотворных строк на определённую тему и предлагает школьникам соединить их по смыслу так, чтобы получилась зарисовка. Правильность соединения стихотворных строк проверяется по схеме. Зарисовку учащиеся составляют устно/ Слушаются варианты их ответов. Правильный ответ определяется по схеме. Затем выполняются задания и вопросы к записанному тексту.

Завершение каждой микротемы текста фразеологическим оборотом.

Текст составляется учителем из небольших взаимосвязанных частей (микротем), каждая из которых должна заканчиваться подходящим по смыслу фразеологическим оборотом. Учащиеся находят фразеологические обороты с помощью материала для справок, дополняют ими микротемы. Ученики читают, вслух и записывают дополненный текст, называют все встретившиеся в нем обороты, находят в них общее смысловое значение. Выполняют задание учителя.

Восстановление текста по изучаемой на уроке орфограмме.

В упражнении этого вида основным ориентиром для восстановления текста служат слова с изучаемой на уроке орфограммой. Школьники используя подсказки (слова с пропущенными буквами и схемы предложений), формулируют задание к упражнению. Примером может служить работа с упражнением по теме: «Гласные в приставках пре- и при-»

Восстановление второй части текста по аналогии с первой и по опорным словам и фразам.

Задания такого рода имеют особенную творческую направленность. Школьники . самостоятельно анализируя первую часть текста и сопоставив ее с заранее подготовленными учителем опорными фразами, составляют свой вариант второй части. Обычно упражнения этого вида выполняются в парах или группах.

Восстановление текста по причинно-следственным связям между предложениями.

Исходный текст состоит из нескольких смысловых частей. В каждой части предложения соединяются на основе причинно- следственной связи. Последовательность предложений внутри каждой части при записи на доске преднамеренно нарушается. Задача учащихся : определить правильный порядок предложений в каждой части и восстановить исходный текст.

Восстановление текста на основе языковой интуиции. смысла и рифмы стихотворных строк

Записывая стихотворный текст , учитель пропускает слова , имеющие отношение к теме урока. Для усиления поисковой направленности используется несколько строф разных авторов и общая справка.

Восстановление текста по смыслу и плану- схеме.

Текст . который предлагается восстановить школьникам , представляет собой рассуждение. Его тезисы записываются учителем в виде схем , а доказательства – с помощью предложений. Последовательность частей , являющихся доказательствами, заведомо нарушается. Задача учащихся- соединить по плану –схеме и смыслу тезисы и доказательства.

Составление текста, который нужно сократить и завершить.

Для данного вида упражнения подбирается текст , состоящий из трех- четырех частей. Выполняя задание, учащиеся одну или несколько частей (кроме заключительной) передают в форме сжатого изложения , а концовку дописывают самостоятельно, учитывая смысл всех предыдущих частей и выражая свое отношение к содержанию текста.

Приложение 2.

Междисциплинарная программа «Формирование универсальных учебных действий» Пояснительная записка

Междисциплинарная программа «Формирования универсальных учебных действий» для основного общего образования Муниципального бюджетного образовательного учреждения «Багдаринская средняя общеобразовательная школа» разработана в соответствии с требованиями федерального государственного образовательного стандарта основного общего образования к структуре основной образовательной программы (ООП),

а также Примерной основной образовательной программы образовательного учреждения.

Целью междисциплинарной программы формирования универсальных учебных действий является обеспечение умения школьников учиться, дальнейшее развитие способности к самосовершенствованию и саморазвитию, а также реализация системно-деятельностного подхода, положенного в основу Стандарта, и развивающего потенциала общего среднего образования.

Задачи междисциплинарной программы формирования универсальных учебных действий:

- .определить планируемые результаты усвоения обучающимися основной школы универсальных учебных действий в соответствии с возрастными особенностями;
- .описать основные подходы, обеспечивающие эффективное усвоение УУД обучающимися;
- .установить связь универсальных учебных действий с содержанием учебных предметов, выбрать место и формы развития УУД;
- .определить способы взаимодействия педагогов и обучающихся по развитию универсальных учебных действий в основной школе;
- .обеспечить преемственность программы формирования универсальных учебных действий при переходе начального к основному общему образованию.

Междисциплинарная программа «Формирование УУД»:

- .конкретизирует требования Стандарта к личностным и метапредметным результатам освоения основной образовательной программы основного общего образования;
- .дополняет традиционное содержание образовательно-воспитательных программ;
- .служит основой для разработки примерных программ учебных предметов, курсов, дисциплин, а также программ внеурочной деятельности.

Междисциплинарная программа основывается на принципе преемственности, опирается на базовые достижения младшего школьного возраста.

Междисциплинарная программа «Формирования УУД» построена с учетом особенностей подросткового возраста. Также она учитывает специфику образовательного учреждения: школа реализует программы начального общего, основного общего и среднего (полного) образования.

Функции универсальных учебных действий:

- .обеспечение возможностей обучающегося самостоятельно осуществлять деятельность

учения, ставить учебные цели, искать и использовать необходимые средства и способы их достижения, контролировать и оценивать процесс и результаты деятельности;

.создание условий для гармоничного развития личности и её самореализации на основе готовности к непрерывному образованию; обеспечение успешного усвоения знаний, формирования умений, навыков и компетентностей в любой предметной области.

Универсальные учебные действия обеспечивают этапы усвоения учебного содержания и формирования психологических способностей обучающегося.

Междисциплинарная программа «Формирование УУД» состоит из следующих разделов:

.Пояснительная записка.

.Планируемые результаты усвоения обучающимися основной школы универсальных учебных действий.

.Механизмы реализации программы формирования УУД обучающихся основной школы.

.Общий перечень психодиагностических методик и тестовых проб, рекомендованных к использованию в практике работы педагога-психолога общеобразовательного учреждения

.Технологии развития универсальных учебных действий

.Примеры заданий по формированию УУД на различных предметах

.Комплекс контрольно-измерительных материалов для оценки метапредметных планируемых результатов освоения основной образовательной программы основного общего образования общеобразовательного учреждения (в форме индивидуального проекта)

.Портфолио обучающегося

.Система условий реализации «Программы формирования УУД обучающихся в основной

школе»

1. Планируемые результаты освоения междисциплинарной программы «Формирование УУД»

Планируемые результаты формирования универсальных учебных действий (далее — планируемые результаты) представляют собой систему *ведущих целевых установок и ожидаемых результатов освоения междисциплинарной программы «Формирование*

УУД». Они обеспечивают связь между требованиями Стандарта, образовательным процессом и системой оценки результатов освоения *междисциплинарной программы «Формирование УУД»*.

Планируемые результаты формирования УУД определены с учетом психолого - педагогических особенностей развития детей 11 -15 лет, связанных

- .с *переходом от учебных действий, характерных для начальной школы и осуществляемых только совместно с классом и под руководством учителя, к овладению этой учебной деятельностью* на ступени основной школы в единстве мотивационно-смыслового и операционно-технического компонентов, становление которой осуществляется в форме учебного исследования;
- .с осуществлением на каждом возрастном уровне качественного преобразования учебных действий моделирования, контроля и оценки и перехода от самостоятельной постановки обучающимися новых учебных задач к развитию способности проектирования собственной учебной деятельности и построению жизненных планов во временной перспективе;
- .с *формированием у обучающегося научного типа мышления*, который ориентирует его на общекультурные образцы, нормы, эталоны и закономерности взаимодействия с окружающим миром;
- .с *овладением коммуникативными средствами и способами организации кооперации и сотрудничества*; развитием учебного сотрудничества, реализуемого в отношениях обучающихся с учителем и сверстниками;
- .с *изменением формы организации учебной деятельности и учебного сотрудничества* от классно-урочной к лабораторно-семинарской и лекционно-лабораторной исследовательской.

В соответствии с реализуемой ФГОС ООО деятельностной парадигмой образования система планируемых результатов строится на основе *уровневого подхода*: выделения ожидаемого уровня актуального развития большинства обучающихся и ближайшей перспективы их развития. Такой подход позволяет определять динамическую картину развития обучающихся, поощрять продвижения обучающихся, выстраивать индивидуальные траектории движения с учётом зоны ближайшего развития ребёнка.

Планируемые результаты освоения междисциплинарной программы приводятся в блоках *«Выпускник научится»* и *«Выпускник получит возможность научиться»*.

Планируемые результаты, отнесённые к блоку *«Выпускник научится»*, включают такой круг учебных задач, построенных на опорном учебном материале, овладение которыми

принципиально необходимо для успешного обучения и социализации и которые могут быть освоены подавляющим большинством обучающихся при условии специальной целенаправленной работы учителя.

Достижение планируемых результатов, отнесённых к блоку *«Выпускник научится»*, выносятся на итоговую оценку, которая может осуществляться как в ходе обучения (с помощью накопленной оценки или портфеля достижений), так и в конце обучения, в том числе в форме государственной итоговой аттестации. Оценка достижения планируемых результатов этого блока на уровне, характеризующем исполнительскую компетентность учащихся, ведётся с помощью заданий базового уровня, а на уровне действий, составляющих зону ближайшего развития большинства обучающихся, — с помощью заданий повышенного уровня. Успешное выполнение обучающимися заданий базового уровня служит единственным основанием для положительного решения вопроса о возможности перехода на следующую ступень обучения.

В блоках *«Выпускник получит возможность научиться»* приводятся планируемые результаты, характеризующие систему учебных действий в отношении знаний, умений, навыков, расширяющих и углубляющих понимание опорного учебного материала. Уровень достижений, соответствующий планируемым результатам этой группы, могут продемонстрировать только отдельные мотивированные и способные обучающиеся.

Планируемые результаты формирования универсальных учебных действий обучающихся определены на конец 6, 8, 9 класса.

1.1. Личностные универсальные учебные действия			
на конец 4 класса	5-6 классы	7-8 классы	9 класс
<p>1) формирование основ российской гражданской идентичности, чувства гордости за свою Родину, российский народ и историю России, осознание своей этнической и национальной принадлежности; формирование ценностей многонационального российского общества; становление гуманистических и демократических ценностных ориентаций;</p> <p>2) формирование целостного, социально ориентированного взгляда на мир в его органичном единстве и разнообразии природы, народов, культур и религий;</p> <p>3) формирование уважительного отношения к иному мнению, истории и культуре других</p>	В рамках когнитивного компонента будут сформированы		
	<p>. историко-географический образ, включая представление о территории и границах России, её географических особенностях; знание основных исторических событий развития государственности и общества; знание истории и географии края, его достижений и культурных традиций;</p> <p>. образ социально-политического устройства — представление о государственной организации России,</p>	<p>историко-географический образ, включая представление о территории и границах России, её географических особенностях; знание основных исторических событий развития государственности и общества; знание истории и географии края, его достижений и культурных традиций;</p> <p>• образ социально-политического устройства — представление о государственной организации России,</p> <p>знание государственной символики (герб, флаг, гимн), знание государственных праздников;</p> <p>• образ социально-политического устройства —</p>	<p>историко-географический образ, включая представление о территории и границах России, её географических особенностях; знание основных исторических событий развития государственности и общества; знание истории и географии края, его достижений и культурных традиций;</p> <p>• образ социально-политического устройства — представление о государственной организации России, знание государственной символики (герб, флаг, гимн), знание государственных праздников;</p> <p>• знание положений Конституции РФ, основных прав и обязанностей гражданина, ориентация в правовом пространстве государственно-общественных отношений;</p> <p>• знание о своей этнической принадлежности, освоение национальных</p>

<p>народов;</p> <p>4) овладение начальными навыками адаптации в динамично изменяющемся и развивающемся мире;</p> <p>5) принятие и освоение социальной роли обучающегося, развитие мотивов учебной деятельности и формирование личностного смысла учения;</p> <p>6) развитие самостоятельности и личной ответственности за свои поступки, в том числе в информационной деятельности, на основе представлений о нравственных нормах, социальной справедливости и свободе;</p> <p>7) формирование эстетических потребностей, ценностей и чувств;</p> <p>8) развитие этических чувств, доброжелательности и эмоционально-</p>	<p>знание государственной символики (герб, флаг, гимн), знание государственных праздников;</p>	<p>представление о государственной организации России, знание государственной символики (герб, флаг, гимн), знание государственных праздников;</p> <ul style="list-style-type: none"> • знание положений Конституции РФ, основных прав и обязанностей гражданина, ориентация в правовом пространстве государственно-общественных отношений; • знание о своей этнической принадлежности, освоение национальных ценностей, традиций, культуры, знание о народах и этнических группах России; • освоение общекультурного наследия России и общемирового культурного наследия; 	<p>ценностей, традиций, культуры, знание о народах и этнических группах России;</p> <ul style="list-style-type: none"> • освоение общекультурного наследия России и общемирового культурного наследия; • ориентация в системе моральных норм и ценностей и их иерархизация, понимание конвенционального характера морали; • основы социально-критического мышления, ориентация в особенностях социальных отношений и взаимодействий, установление взаимосвязи между общественными и политическими событиями; • экологическое сознание, признание высокой ценности жизни во всех её проявлениях; знание основных принципов и правил отношения к природе; знание основ здорового образа жизни и здоровьесберегающих технологий; правил поведения в чрезвычайных ситуациях.
<p>В рамках ценностного и эмоционального компонентов будут сформированы:</p>			

<p>нравственной отзывчивости, понимания и сопереживания чувствам других людей;</p> <p>9) развитие навыков сотрудничества со взрослыми и сверстниками в разных социальных ситуациях, умения не создавать конфликтов и находить выходы из спорных ситуаций;</p> <p>10) формирование установки на безопасный, здоровый образ жизни, наличие мотивации к творческому труду, работе на результат, бережному отношению к материальным и духовным ценностям.</p>	<p>гражданский патриотизм, любовь к Родине, чувство гордости за свою страну;</p> <ul style="list-style-type: none"> • эмоционально положительное принятие своей этнической идентичности; • позитивная моральная самооценка и моральные чувства — чувство гордости при следовании моральным нормам, переживание стыда и вины при их нарушении. 	<p>гражданский патриотизм, любовь к Родине, чувство гордости за свою страну;</p> <ul style="list-style-type: none"> • эмоционально положительное принятие своей этнической идентичности; • позитивная моральная самооценка и моральные чувства — чувство гордости при следовании моральным нормам, переживание стыда и вины при их нарушении. • уважение к истории, культурным и историческим памятникам; • уважение к личности и её достоинству, доброжелательное отношение к окружающим, нетерпимость к любым видам насилия и готовность противостоять им; 	<p>гражданский патриотизм, любовь к Родине, чувство гордости за свою страну;</p> <ul style="list-style-type: none"> • уважение к истории, культурным и историческим памятникам; • эмоционально положительное принятие своей этнической идентичности; • уважение к другим народам России и мира и принятие их, межэтническая толерантность, готовность к равноправному сотрудничеству; • уважение к личности и её достоинству, доброжелательное отношение к окружающим, нетерпимость к любым видам насилия и готовность противостоять им; • уважение к ценностям семьи, любовь к природе, признание ценности здоровья, своего и других людей, оптимизм в восприятии мира; • потребность в самовыражении и самореализации, социальном признании; • позитивная моральная самооценка и моральные чувства — чувство гордости при следовании моральным нормам,
---	---	--	---

			переживание стыда и вины при их нарушении
В рамках деятельностного (поведенческого) компонента			
	<ul style="list-style-type: none"> • готовность и способность к участию в школьном самоуправлении в пределах возрастных компетенций (дежурство в школе и классе, участие в детских и молодёжных общественных организациях, школьных и внешкольных мероприятиях); • готовность и способность к выполнению норм и требований школьной жизни, прав и обязанностей ученика; • потребность в участии в общественной жизни ближайшего социального окружения, общественно полезной деятельности; 	<ul style="list-style-type: none"> • готовность и способность к участию в школьном самоуправлении в пределах возрастных компетенций (дежурство в школе и классе, участие в детских и молодёжных общественных организациях, школьных и внешкольных мероприятиях); • готовность и способность к выполнению норм и требований школьной жизни, прав и обязанностей ученика; • потребность в участии в общественной жизни ближайшего социального окружения, общественно полезной деятельности; • умение вести диалог на основе равноправных отношений и взаимного уважения и принятия; умение конструктивно разрешать конфликты; 	<p>готовность и способность к участию в школьном самоуправлении в пределах возрастных компетенций (дежурство в школе и классе, участие в детских и молодёжных общественных организациях, школьных и внешкольных мероприятиях);</p> <ul style="list-style-type: none"> • готовность и способность к выполнению норм и требований школьной жизни, прав и обязанностей ученика; • умение вести диалог на основе равноправных отношений и взаимного уважения и принятия; умение конструктивно разрешать конфликты; • готовность и способность к выполнению моральных норм в отношении взрослых и сверстников в школе, дома, во внеучебных видах деятельности; • потребность в участии в общественной жизни ближайшего социального окружения, общественно полезной деятельности; • умение строить жизненные планы с учётом конкретных социально-исторических, политических и экономических условий; • устойчивый познавательный интерес и

			<p>становление смыслообразующей функции познавательного мотива;</p> <ul style="list-style-type: none"> • готовность к выбору профильного образования.
			<p><i>Выпускник получит возможность для формирования:</i></p> <ul style="list-style-type: none"> • <i>выраженной устойчивой учебно-познавательной мотивации и интереса к учению;</i> • <i>готовности к самообразованию и самовоспитанию;</i> • <i>адекватной позитивной самооценки и Я-концепции;</i> • <i>компетентности в реализации основ гражданской идентичности в поступках и деятельности;</i> • <i>морального сознания на конвенциональном уровне, способности к решению моральных дилемм на основе учёта позиций участников дилеммы, ориентации на их мотивы и чувства; устойчивое следование в поведении моральным нормам и этическим требованиям;</i> • <i>эмпатии как осознанного понимания и сопереживания чувствам других, выражающейся в поступках, направленных на помощь и обеспечение благополучия.</i>

1.2.Регулятивные универсальные учебные действия

на конец 4 класса	5-6 классы	7-8 классы	9 класс
<p>.овладение способностью принимать и сохранять цели и задачи учебной деятельности, поиска средств ее осуществления;</p> <p>.освоение способов решения проблем творческого и поискового характера;</p> <p>.формирование умения планировать, контролировать и оценивать учебные действия в соответствии с поставленной задачей и условиями ее реализации; определять наиболее эффективные способы достижения результата;</p> <p>.формирование умения понимать причины успеха/неуспеха учебной деятельности и способности конструктивно действовать даже в</p>	<p>Выпускник научится:</p> <p>.адекватно самостоятельно оценивать правильность выполнения действия и вносить необходимые коррективы в исполнение как в конце действия, так и по ходу его реализации;</p> <p>.основам прогнозирования как предвидения будущих событий и развития процесса.</p>	<p>Выпускник научится:</p> <p>адекватно самостоятельно оценивать правильность выполнения действия и вносить необходимые коррективы в исполнение как в конце действия, так и по ходу его реализации;</p> <p>.основам прогнозирования как предвидения будущих событий и развития процесса.</p> <p>.самостоятельно анализировать условия достижения цели на основе учёта выделенных учителем ориентиров действия в новом учебном материале;</p> <p>.целеполаганию, включая постановку новых целей, преобразование практической задачи в познавательную;</p>	<p>Выпускник научится:</p> <p>.целеполаганию, включая постановку новых целей, преобразование практической задачи в познавательную;</p> <p>.самостоятельно анализировать условия достижения цели на основе учёта выделенных учителем ориентиров действия в новом учебном материале;</p> <p>.планировать пути достижения целей;</p> <p>.устанавливать целевые приоритеты;</p> <p>.уметь самостоятельно контролировать своё время и управлять им;</p> <p>.принимать решения в проблемной ситуации на основе переговоров;</p> <p>.осуществлять констатирующий и предвосхищающий контроль по результату и по способу действия; актуальный контроль на уровне произвольного внимания;</p> <p>• адекватно самостоятельно оценивать правильность выполнения</p>

<p>ситуациях неуспеха;</p>		<p>.осуществлять констатирующий и предвосхищающий контроль по результату и по способу действия; .актуальный контроль на уровне произвольного внимания;</p>	<p>действия и .вносить необходимые коррективы в .исполнение как в конце действия, так и .по ходу его реализации; • основам прогнозирования как .предвидения будущих событий и .развития процесса.</p>
	<p>Выпускник получит возможность научиться: <i>самостоятельно анализировать условия достижения цели на основе учёта выделенных учителем ориентиров действия в новом учебном материале;</i></p>	<p>Выпускник получит возможность научиться: • <i>принимать решения в проблемной ситуации на основе переговоров;</i> • <i>планировать пути достижения целей;</i></p>	<p>Выпускник получит возможность научиться: • <i>самостоятельно ставить новые учебные цели и задачи;</i> • <i>построению жизненных планов во временной перспективе;</i> • <i>при планировании достижения целей самостоятельно, полно и адекватно учитывать условия и средства их достижения;</i> • <i>выделять альтернативные способы достижения цели и выбирать наиболее эффективный способ;</i> • <i>основам саморегуляции в учебной и познавательной деятельности в форме осознанного управления своим поведением и деятельностью, направленной на достижение поставленных целей;</i> • <i>осуществлять познавательную рефлексию в отношении действий по решению учебных и познавательных</i></p>

			<p>задач;</p> <ul style="list-style-type: none"> • адекватно оценивать объективную трудность как меру фактического или предполагаемого расхода ресурсов на решение задачи; • адекватно оценивать свои возможности достижения цели определённой сложности в различных сферах самостоятельной деятельности; • основам саморегуляции эмоциональных состояний; • прилагать волевые усилия и преодолевать трудности и препятствия на пути достижения целей.
--	--	--	--

1.3. Коммуникативные универсальные учебные действия

на конец 4 класса	5-6 классы	7-8 классы	9 класс
<p>.готовность слушать собеседника и вести диалог;</p> <p>готовность признавать возможность существования различных точек зрения и права каждого иметь свою; излагать свое мнение и аргументировать свою точку зрения и оценку</p>	<p>Выпускник научится:</p> <p>.адекватно использовать речевые средства для решения различных коммуникативных задач; владеть устной и письменной речью; строить монологическое контекстное высказывание;</p> <p>.работать в группе —</p>	<p>Выпускник научится:</p> <p>.адекватно использовать речевые средства для решения различных коммуникативных задач; владеть устной и письменной речью; строить монологическое контекстное высказывание;</p> <p>.работать в группе — устанавливать рабочие отношения, эффективно</p>	<p>Выпускник научится:</p> <p>.учитывать разные мнения и стремиться к координации различных позиций в сотрудничестве;</p> <p>.формулировать собственное мнение и позицию, аргументировать и координировать её с позициями партнёров в сотрудничестве при выработке общего решения в совместной деятельности;</p> <p>.устанавливать и сравнивать</p>

<p>событий; .определение общей цели и путей ее достижения; умение договариваться о распределении функций и ролей в совместной деятельности; осуществлять взаимный контроль в совместной деятельности, адекватно оценивать собственное поведение и поведение окружающих; .готовность конструктивно разрешать конфликты посредством учета интересов сторон и сотрудничества;</p>	<p>устанавливать рабочие отношения, эффективно сотрудничать и способствовать продуктивной кооперации; интегрироваться в группу сверстников и строить продуктивное взаимодействие со сверстниками и взрослыми; .использовать адекватные языковые средства для отображения своих чувств, мыслей, мотивов и потребностей;</p>	<p>сотрудничать и способствовать продуктивной кооперации; интегрироваться в группу сверстников и строить продуктивное взаимодействие со сверстниками и взрослыми; .задавать вопросы, необходимые для организации собственной деятельности и сотрудничества с партнёром; .использовать адекватные языковые средства для отображения своих чувств, мыслей, мотивов и потребностей; .учитывать разные мнения и стремиться к координации различных позиций в сотрудничестве; .адекватно использовать речь для планирования и регуляции своей деятельности; .формулировать</p>	<p>разные точки зрения, прежде чем принимать решения и делать выбор; .аргументировать свою точку зрения, спорить и отстаивать свою позицию не враждебным для оппонентов образом; .задавать вопросы, необходимые для организации собственной деятельности и сотрудничества с партнёром; .осуществлять взаимный контроль и оказывать в сотрудничестве необходимую взаимопомощь; .адекватно использовать речь для планирования и регуляции своей деятельности; .адекватно использовать речевые средства для решения различных коммуникативных задач; владеть устной и письменной речью; строить монологическое контекстное высказывание; .организовывать и планировать учебное сотрудничество с учителем и сверстниками, определять цели и функции участников, способы взаимодействия; планировать общие способы работы; .осуществлять контроль, коррекцию, оценку действий</p>
---	--	---	--

		<p>собственное мнение и позицию, аргументировать и координировать её с позициями партнёров в сотрудничестве при выработке общего решения в совместной деятельности;</p>	<p>партнёра, уметь убеждать; .работать в группе — устанавливать рабочие отношения, эффективно сотрудничать и способствовать продуктивной кооперации; интегрироваться в группу сверстников и строить продуктивное взаимодействие со сверстниками и взрослыми; .основам коммуникативной рефлексии; .использовать адекватные языковые средства для отображения своих чувств, мыслей, мотивов и потребностей; .отображать в речи (описание, объяснение) содержание совершаемых действий как в форме громкой социализированной речи, так и в форме внутренней речи.</p>
.	<p>Выпускник получит возможность научиться: .задавать вопросы, необходимые для организации собственной деятельности и сотрудничества с партнёром; .учитывать разные</p>	<p>Выпускник получит возможность научиться: основам коммуникативной рефлексии;</p>	<p>Выпускник получит возможность научиться: .учитывать и координировать отличные от собственной позиции других людей в сотрудничестве; .учитывать разные мнения и интересы и обосновывать собственную позицию; .понимать относительность мнений и подходов к решению</p>

	<p><i>мнения и стремиться к координации различных позиций в сотрудничестве;</i></p>		<p><i>проблемы;</i> <i>.продуктивно разрешать конфликты на основе учёта интересов и позиций всех участников, поиска и оценки альтернативных способов разрешения конфликтов;</i> <i>договариваться и приходить к общему решению в совместной деятельности, в том числе в ситуации столкновения интересов;</i> <i>брать на себя инициативу в организации совместного действия (деловое лидерство);</i> <i>.оказывать поддержку и содействие тем, от кого зависит достижение цели в совместной деятельности;</i> <i>.осуществлять коммуникативную рефлексию как осознание оснований собственных действий и действий партнёра;</i> <i>.в процессе коммуникации достаточно точно, последовательно и полно передавать партнёру необходимую информацию как ориентир для построения действия;</i></p>
--	---	--	---

			<p><i>.вступать в диалог, а также участвовать в коллективном обсуждении проблем, участвовать в дискуссии и аргументировать свою позицию, владеть монологической и диалогической формами речи в соответствии с грамматическими и синтаксическими нормами родного языка;</i></p> <p><i>.следовать морально-этическим и психологическим принципам общения и сотрудничества на основе уважительного отношения к партнёрам, внимания к личности другого, адекватного межличностного восприятия, готовности адекватно реагировать на нужды других, в частности оказывать помощь и эмоциональную поддержку партнёрам в процессе достижения общей цели совместной деятельности;</i></p> <p><i>.устраивать эффективные групповые обсуждения и обеспечивать обмен знаниями между членами группы для принятия эффективных</i></p>
--	--	--	--

			<p>совместных решений; .в совместной деятельности чётко формулировать цели группы и позволять её участникам проявлять собственную энергию для достижения этих целей.</p>
--	--	--	---

1.4. Познавательные универсальные учебные действия

на конец 4 класса	5-6 классы	7-8 классы	9 класс
<p>Выпускник научится:</p> <ul style="list-style-type: none"> .освоение начальных форм познавательной и личностной рефлексии; .использование знаково-символических средств представления информации для создания моделей изучаемых объектов и процессов, схем решения учебных и практических задач; .активное использование речевых средств и средств информационных и коммуникационных технологий (далее - ИКТ) для решения 	<p>Выпускник научится:</p> <ul style="list-style-type: none"> проводить наблюдение и эксперимент под руководством учителя; .осуществлять расширенный поиск информации с использованием ресурсов библиотек и Интернета; .давать определение понятиям; .устанавливать причинно-следственные связи; .основам реализации проектно-исследовательской деятельности .обобщать понятия — осуществлять логическую операцию перехода от видовых признаков к 	<p>Выпускник научится:</p> <ul style="list-style-type: none"> проводить наблюдение и эксперимент под руководством учителя; .осуществлять расширенный поиск информации с использованием ресурсов библиотек и Интернета; .давать определение понятиям; .устанавливать причинно-следственные связи; .строить классификацию на основе дихотомического деления (на основе 	<p>Выпускник научится:</p> <ul style="list-style-type: none"> .основам реализации проектно-исследовательской деятельности; .проводить наблюдение и эксперимент под руководством учителя; .осуществлять расширенный поиск информации с использованием ресурсов библиотек и Интернета; .создавать и преобразовывать модели и схемы для решения задач; .осуществлять выбор наиболее эффективных способов решения задач в зависимости от конкретных условий; .давать определение понятиям; .устанавливать причинно-

<p>коммуникативных и познавательных задач; .использование различных способов поиска (в справочных источниках и открытом учебном информационном пространстве сети Интернет), сбора, обработки, анализа, организации, передачи и интерпретации информации в соответствии с коммуникативными аудио-, видео- и графическим сопровождением; соблюдать нормы информационной избирательности, этики и этикета; .овладение логическими действиями сравнения, анализа, синтеза, обобщения, классификации по родовидовым признакам, установления аналогий и причинно-</p>	<p>родовому понятию, от понятия с меньшим объёмом к понятию с большим объёмом; .основам ознакомительного, изучающего, усваивающего и поискового чтения;</p>	<p>отрицания); .обобщать понятия — осуществлять логическую операцию перехода от видовых признаков к родовому понятию, от понятия с меньшим объёмом к понятию с большим объёмом; .осуществлять сравнение и классификацию, самостоятельно выбирая основания и критерии для указанных логических операций; .основам реализации проектно-исследовательской деятельности; .осуществлять выбор наиболее эффективных способов решения задач в зависимости от конкретных условий; .основам ознакомительного, изучающего, усваивающего и поискового чтения; .работать с метафорами</p>	<p>следственные связи; .осуществлять логическую операцию установления родовидовых отношений, ограничение понятия; .обобщать понятия — осуществлять логическую операцию перехода от видовых признаков к родовому понятию, от понятия с меньшим объёмом к понятию с большим объёмом; .осуществлять сравнение и классификацию, самостоятельно выбирая основания и критерии для указанных логических операций; .строить классификацию на основе дихотомического деления (на основе отрицания); .строить логическое рассуждение, включающее установление причинно-следственных связей; .объяснять явления, процессы, связи и отношения, выявляемые в ходе исследования; .основам ознакомительного, изучающего, усваивающего и поискового чтения; .структурировать тексты, включая умение выделять</p>
---	---	---	--

<p>следственных связей, построения рассуждений, отнесения к известным понятиям;</p> <p>.овладение начальными сведениями о сущности и особенностях объектов, процессов и явлений действительности (природных, социальных, культурных, технических и др.) в соответствии с содержанием конкретного учебного предмета;</p> <p>.овладение базовыми предметными и межпредметными понятиями, отражающими существенные связи и отношения между объектами и процессами;</p> <p>.умение работать в материальной и информационной среде начального общего</p>		<p>— понимать переносный смысл выражений, понимать и употреблять обороты речи, построенные на скрытом уподоблении, образном сближении слов.</p>	<p>главное и второстепенное, главную идею текста, выстраивать последовательность описываемых событий;</p> <p>.работать с метафорами — понимать переносный смысл выражений, понимать и употреблять обороты речи, построенные на скрытом уподоблении, образном сближении слов.</p>
	<p>Выпускник получит возможность научиться:</p> <p><i>.работать с метафорами — понимать переносный смысл выражений, понимать и употреблять обороты речи, построенные на скрытом уподоблении, образном сближении слов.</i></p> <p><i>.осуществлять сравнение, сериацию и классификацию, самостоятельно выбирая основания и критерии для указанных логических операций;</i></p>	<p>Выпускник получит возможность научиться:</p> <p><i>объяснять явления, процессы, связи и отношения, выявляемые в ходе исследования;</i></p>	<p>Выпускник получит возможность научиться:</p> <p><i>.основам рефлексивного чтения;</i></p> <p><i>.ставить проблему, аргументировать её актуальность;</i></p> <p><i>.самостоятельно проводить исследование на основе применения методов наблюдения и эксперимента;</i></p> <p><i>.выдвигать гипотезы о связях и закономерностях событий, процессов, объектов;</i></p> <p><i>.организовывать исследование с целью проверки гипотез;</i></p> <p><i>• делать умозаключения (индуктивное и по аналогии) и выводы на основе аргументации.</i></p>

<p>образования (в том числе с учебными моделями) в соответствии с содержанием конкретного учебного предмета.</p> <p>.овладение навыками смыслового чтения текстов различных стилей и жанров в соответствии с целями и задачами; осознанно строить речевое высказывание в соответствии с задачами коммуникации и составлять тексты в устной и письменной формах;</p>			
---	--	--	--

2. МЕХАНИЗМЫ РЕАЛИЗАЦИИ МЕЖДИСЦИПЛИНАРНОЙ ПРОГРАММЫ «ФОРМИРОВАНИЕ УУД»

Общая картина способов достижения личностных, метапредметных и предметных результатов в школе на уровне ООО выглядит следующим образом:

Формирование УУД обучающихся	Учебная деятельность			Внеурочная деятельность		
	5-6 классы	7-8 классы	9 класс	5-6 классы	7-8 классы	9 класс
Урок, в том числе нетрадиционные формы. Учебно-практические занятия. Мероприятия познавательной направленности (олимпиады, конкурсы), проектная деятельность, учебные экскурсии и. Предметные кружки. Индивидуальные занятия; дистанционные олимпиады	то же, что в 5-6 Дополнительно: Индивидуальное -групповые консультации. Зачеты. Элективные курсы	то же, что в 7-8 Дополнительно: Работа школьного пресс-центра: школьного радио, школьного телевидения Государственная аттестация	Тренинги, Шефская помощь, классные собрания. Кружки по интересам. Творческие конкурсы, спортивные соревнования, фестивали. Посещение выставок, библиотек, музеев. Внеурочная деятельность по предмету. .Ученическое самоуправление.	то же, что в 5-6 Дополнительно: Школьное научное общество. Работа волонтерских отрядов. Работа Совета детской общественной организации «Радуга»; Клуб «Патриот»	то же, что в 7-8 Дополнительно: Деятельность профцентра; деятельность Совета старшеклассников; Дебаты, круглый стол	

3. ОБЩИЙ ПЕРЕЧЕНЬ ПСИХОДИАГНОСТИЧЕСКИХ МЕТОДИК И ТЕСТОВЫХ ПРОБ, РЕКОМЕНДОВАННЫХ К ИСПОЛЬЗОВАНИЮ В ПРАКТИКЕ РАБОТЫ ПЕДАГОГА-ПСИХОЛОГА ОБЩЕОБРАЗОВАТЕЛЬНОГО УЧРЕЖДЕНИЯ

Комплекс контрольно-измерительных материалов для диагностики личностных планируемых результатов освоения основной образовательной программы основного общего образования (5–7 классы)

Критерии сформированности УУД	Показатели сформированности УУД обучающихся 5–7 классов	Диагностический инструментарий
<p>Самоопределение (личностное, профессиональное, жизненное)</p> <p>.Сформированность российской гражданской идентичности: патриотизма, уважения к Отечеству, прошлому и настоящему многонационального народа России;</p> <p>. Осознанность своей этнической принадлежности, знание истории, языка, культуры своего народа, своего края;</p> <p>.Сформированность гуманистических</p>	<p>Тест Куна-Макпартленда «Кто Я»;</p> <p>Экспресс опросник «Индекс толерантности»</p>	
	<p>.Сформированность целостного мировоззрения, соответствующего современному уровню развития науки и общественной практики</p>	<p>Методика изучения ценностных ориентаций</p>
	<p>.Освоение социальных норм, правил поведения, ролей и форм социальной жизни в группах и сообществах сверстников;</p> <p>. Участие в общественной жизни в пределах возрастных компетенций с учётом региональных, этнокультурных, социальных и экономических особенностей</p>	<p>Опросник социально-психологической адаптации Р. Даймонда – К. Роджерса</p>
	<p>.Сформированность ценности здорового и безопасного образа жизни; усвоение правил индивидуального безопасного поведения в чрезвычайных ситуациях</p>	<p>Методика изучения ценностных ориентаций</p>
	<p>.Осознание значения семьи в жизни человека и общества</p>	<p>Тест Куна-Макпартленда «Кто Я»</p>

, демократических ценностных ориентаций		
Смыслообразование	Сформированность ответственного отношения к учению, готовности и способности обучающихся к саморазвитию и самообразованию на основе мотивации к обучению и познанию, развития опыта участия в социально значимом труде	«Рефлексивная самооценка учебной деятельности» (О.А. Карабанова)
	Сформированность основ современной экологической культуры соответствующей; опыт экологически ориентированной практической деятельности в жизненных ситуациях	Методика исследования ценностных ориентаций Диагностика «Реальная структура ценностных ориентаций»
Нравственно-этическая ориентация	Сформированность уважительного и доброжелательного отношения к другому человеку, его мнению, культуре, языку, вере, к истории, культуре, традициям России и народов мира; – Готовность вести диалог с другими людьми и достигать в нём взаимопонимания	– Методика «Пословицы» – «Моральные дилеммы»; – Методика исследования ценностных ориентаций
	Развитие морального сознания и компетентности в решении моральных проблем на основе личного выбора, формирование нравственных чувств и нравственного поведения, осознанного и ответственного отношения к собственным поступкам	– Методика «Пословицы»; – «Моральные дилеммы»
	Развитие эстетического сознания через освоение художественного наследия своего края, народов России и мира, творческой деятельности эстетического характера	– Методика «Пословицы»
	Сформированность навыков сотрудничества и бесконфликтного взаимодействия со сверстниками, детьми старшего и младшего возраста, взрослыми в процессе образовательной, общественно полезной, учебно-исследовательской, творческой и других видов деятельности	– Методика «Пословицы»

Комплекс контрольно-измерительных материалов для диагностики личностных планируемых результатов освоения основной образовательной программы основного общего образования (8–9 классы)

Критерии сформированности УУД	Показатели сформированности УУД обучающихся 8–9 классов	Диагностический инструментарий
Самоопределение (личностное, профессиональное, жизненное)	<ul style="list-style-type: none"> .Сформированность российской гражданской идентичности: патриотизма, уважения к Отечеству, прошлому и настоящему многонационального народа России; . Осознанность своей этнической принадлежности, знание истории, языка, культуры своего народа, своего края; .Сформированность гуманистических, демократических и традиционных ценностей многонационального российского общества; .Сформированность чувства ответственности и долга перед Родиной 	Тест Куна-Макпартленда «Кто Я»; Экспресс опросник «Индекс толерантности»
	.Сформированность целостного мировоззрения, соответствующего современному уровню развития науки и общественной практики, учитывающего социальное, культурное, языковое, духовное многообразие современного мира	Тест Куна-Макпартленда «Кто Я»; Экспресс опросник «Индекс толерантности»
	<ul style="list-style-type: none"> .Освоение социальных норм, правил поведения, ролей и форм социальной жизни в группах и сообществах включая взрослые и социальные сообщества; . Участие в школьном самоуправлении и общественной жизни в пределах возрастных компетенций с учётом региональных, этнокультурных, социальных и экономических особенностей 	Тест Куна-Макпартленда «Кто Я»; Экспресс опросник «Индекс толерантности»
	.Сформированность ценности здорового и безопасного образа жизни; усвоение правил индивидуального безопасного поведения в чрезвычайных ситуациях, угрожающих жизни и здоровью людей, правил поведения на транспорте и на дорогах	Методика изучения ценностных ориентаций Методика «Диагностика реальной структуры ценностных ориентаций личности»
	.Осознание значения семьи в жизни человека и общества, принятие ценности семейной жизни, уважительное и заботливое отношение к членам своей семьи	Тест Куна-Макпартленда «Кто Я» Экспресс-опросник «Индекс толерантности»; Методика изучения ценностных ориентаций

Смыслообразование	Сформированность ответственного отношения к учению, готовности и способности обучающихся к саморазвитию и самообразованию на основе мотивации к обучению и познанию, осознанному выбору и построению дальнейшей индивидуальной траектории образования на базе ориентировки в мире профессий и профессиональных предпочтений, с учётом устойчивых познавательных интересов, а также на основе формирования уважительного отношения к труду, развития опыта участия в социально значимом труде развития опыта участия в социально значимом труде	«Рефлексивная самооценка учебной деятельности» (О.А. Карabanова)
	Сформированность основ современной экологической культуры; развитие опыта экологически ориентированной рефлексивно-оценочной и практической деятельности в жизненных ситуациях	Методика исследования ценностных ориентаций Диагностика «Реальная структура ценностных ориентаций»
Нравственно-этическая ориентация	Сформированность уважительного и доброжелательного отношения к другому человеку, его мнению, мировоззрению, культуре, языку, вере, гражданской позиции, к истории, культуре, религии, традициям, языкам, ценностям народов России и народов мира; – Готовность и способность вести диалог с другими людьми и достигать в нём взаимопонимания	Методика «Пословицы» «Моральные дилеммы»; Тест Кэттела (16PF-опросник) (G, F, I, N);
	Развитие морального сознания и компетентности в решении моральных проблем на основе личного выбора, формирование нравственных чувств и нравственного поведения, осознанного и ответственного отношения к собственным поступкам	Методика «Пословицы»; «Моральный смысл» «Социальная реклама» Кодекс моральных норм
	Развитие эстетического сознания через освоение художественного наследия своего края, народов России и мира, творческой деятельности эстетического характера	– Методика «Пословицы»
	Сформированность коммуникативной компетентности при взаимодействии со сверстниками, детьми старшего и младшего возраста, взрослыми в процессе образовательной, общественно полезной, учебно-исследовательской, творческой и других видов деятельности	– Методика «Пословицы» Тест Кэттела (16PF-опросник) (Q3, N, H, G, A);

4. Технологии формирования универсальных учебных действий

В соответствии с требованиями федерального государственного стандарта основного общего образования в основе реализации междисциплинарной программы «Формирование УУД» как части основной образовательной программы МАОУ «Багдаринская СОШ» лежит системно-деятельностный подход, который обеспечивает:

- .формирование готовности к саморазвитию и непрерывному образованию;
- .проектирование и конструирование социальной среды развития обучающихся в системе образования;
- .активную учебно-познавательную деятельность обучающихся;
- .построение образовательного процесса с учётом индивидуальных возрастных, психологических и физиологических особенностей обучающихся.

Исходя из этого, для реализации междисциплинарной программы «Формирование УУД» были отобраны те образовательные технологии, которые отвечают требованиям системно-деятельностного подхода.

универсальные учебные действия , формируемые на уроках			
личностные	регулятивные	познавательные	коммуникативные
1. смыслообразование	.целеполагание	1. поиск и выделение цели	.планирование учебного сотрудничества
2. нравственно-этическое оценивание	.планирование	2. выбор способов решения задач	.постановка вопросов
	.прогнозирование		.разрешение конфликтов
	.контроль	3. смысловое чтение	.управление поведением партнера
.коррекция	4. умение строить речевое высказывание	.умение полно и точно выражать свои мысли	
	.оценка	5. постановка и формулирование проблемы	
	.саморегуляция	6. действие со знаково-символическими средствами	
		7. выбор оснований	
		8. синтез	

		9. подведение под понятия	
		10. установление связей	
		11. преобразование и моделирование	

название технологии	основные характеристики
<p>Игровые технологии игра - это вид деятельности в условиях ситуаций, направленных на воссоздание и усвоение общественного опыта, в котором складывается и совершенствуется самоуправление поведением.</p>	<p>.Методы: развивающие, поисковые .Активизация роли субъекта в процессе обучения и развития .Коллективная мыследеятельность</p> <p>Игровая технология строится как целостное образование, охватывающее определенную часть учебного процесса и объединенное общим содержанием сюжетом, персонажем. В нее включаются последовательно игры и упражнения, формирующие умение выделять основные, характерные признаки предметов сравнивать, сопоставлять их; группы игр на обобщение предметов по определенным признакам; группы игр, в процессе которых у младших школьников развивается умение отличать реальные явления от нереальных; группы игр, воспитывающих умение владеть собой, быстроту реакции на слово, фонематический слух смекалку и др. При этом игровой сюжет развивается параллельно основному содержанию обучения, помогает активизировать учебный процесс, осваивать ряд учебных элементов.</p> <p>Деловая игра используется для решения комплексных задач усвоения нового, закрепления материала, развития творческих способностей, формирования общеучебных умений, дает возможность учащимся понять и изучить учебный материал с различных позиций.</p> <p>В учебном процессе применяются различные модификации деловых игр: имитационные, операционные, ролевые игры, деловой театр, психо- и социо- драма. Большинству игр присущи четыре главные черты (по С.А.Шмакову):</p> <ul style="list-style-type: none"> .свободная развивающая деятельность, предпринимаемая лишь по желанию ребенка, ради удовольствия от самого процесса деятельности, а не только от результата (процедурное удовольствие); .творческий, в значительной мере импровизационный, очень активный характер этой деятельности («поле творчества»); .эмоциональная приподнятость деятельности, .соперничество, состязательность, конкуренция, аттракция и т.п. (чувственная природа игры, «эмоциональное напряжение»); .наличие прямых или косвенных правил, отражающих содержание игры, логическую и временную последовательность ее развития.

	<p>В структуру игры как процесса входят:</p> <p>а) роли, взятые на себя играющими;</p> <p>б) игровые действия как средство реализации этих ролей;</p> <p>в) игровое употребление предметов, т.е. замещение реальных вещей игровыми, условными;</p> <p>г) реальные отношения между играющими;</p> <p>д) сюжет (содержание) - область действительности, условно воспроизводимая в игре.</p>
<p>Дискуссия в учебном процессе- это метод организации учебного процесса с применением группового рассмoтрения, исследования, публичного обсуждения проблем, спорных вопросов, аргументированного высказывания мнений учащимися.</p>	<p>Метод: интерактивный</p> <p>.Коллективное обсуждение вопроса, проблемы, сопоставления информации и мнений</p> <p>.Анализ всей звучащей информации. Выбор оптимального решения проблемы</p> <p>Основными характеристиками учебной дискуссии являются:</p> <ol style="list-style-type: none"> 1) проблемность, противоречивость 2) актуальность, мотив 3) целенаправленность 4) диалогичность 5) рефлексивность 6) самостоятельность <p>Технология школьной классной дискуссии заключается в коллективном обсуждении какого-либо вопроса, проблемы или сопоставлении идей, информации, мнений. Цели проведения дискуссии могут быть очень разнообразными: обучение, тренинг, развитие устной речи учащихся. При организации дискуссии в учебном процессе обычно ставится несколько учебных целей, как чисто познавательных, так и коммуникативных. Цели, конечно, тесно связаны с темой. Если сама тема дискуссии узкая, то дискуссия может закончиться принятием решения.</p> <p>Во время дискуссии ребята могут дополнять друг друга либо противостоять один другому. В первом случае проявляются черты диалога, а во втором дискуссия приобретает характер спора. Как правило, присутствуют оба эти элемента, поэтому неправильно сводить понятие дискуссии только к спору.</p> <p>Первый тип - это структурированная или регламентированная дискуссия (от слов "структура", "регламент"). Название говорит само за себя, ибо на подобного рода занятия ученики имеют четкий план, структуру и регламент обсуждения. Смысл дискуссии такого типа заключается в том, что "малые" группы изучают какую-либо "частную" проблему (вопрос) как часть какой-либо общей глобальной проблем, которую предстоит решить коллективу.</p> <p>Другим типом дискуссии является дискуссия с элементами игрового моделирования.</p> <p>Третий тип дискуссии - это проектная. Она основана на методе подготовки и защиты проекта по определенной теме.</p>

<p>Технология дифференцированного обучения это:</p> <p>1) форма организации учебного процесса, при которой учитель работает с группой учащихся, составленной с учетом наличия у них каких-либо значимых для учебного процесса общих качеств (гомогенная группа);</p> <p>2) часть общей дидактической системы, которая обеспечивает специализацию учебного процесса для различных групп обучаемых.</p>	<p>.Создание разнообразных условий для различных групп учащихся</p> <p>.Индивидуализация обучения</p> <p>.Дифференциация по разным признакам: по уровню развития, по уровню здоровья, по интересам, по личностно-психологическому типу .</p> <p>В любой системе обучения в той или иной мере присутствует дифференцированный подход и осуществляется более или менее разветвленная дифференциация. Поэтому сама технология дифференцированного обучения, как применение разнообразных методических средств, является включенной, проникающей технологией.</p> <p>Однако в ряде педагогических систем дифференциация учебного процесса является приоритетным качеством, главной отличительной особенностью, и такие системы могут быть названы «технологиями дифференцированного обучения».</p>
<p>Дистанционное обучение комплекс образовательных услуг, предоставляемых с помощью специализированной информационно-образовательной среды, базирующейся на средствах обмена</p>	<p>Под ДОТ понимаются образовательные технологии, реализуемые в основном с применением информационных и телекоммуникационных технологий при опосредованном (на расстоянии) или не полностью опосредованном взаимодействии обучающегося и педагогического работника. Целью использования ДОТ образовательными учреждениями является предоставления обучающимся возможности освоения образовательных программ непосредственно по месту жительства обучающегося или его временного пребывания (нахождения). В нашей системе обучение идет посредством Интернета. Преподаватель (или тьютор) ведет занятия в виртуальном классе, который вы можете посещать тогда, когда вам удобно. Чтобы попасть в виртуальный класс вы должны получить логин и пароль. Логин и пароль выдаются слушателю после его зачисления на обучение. В качестве тьюторов программ, выступают практики, имеющие большой опыт работы в сфере соответствующего программе вида деятельности. Курсы носят прикладной характер.</p>

<p>учебной информацией на расстоянии (спутниковое телевидение, радио, компьютерная связь и др.)</p> <ul style="list-style-type: none"> • Чат-занятия • Веб-занятия • телеконференции 	<p>Преимущества:</p> <ul style="list-style-type: none"> • целенаправленная и контролируемая интенсивная самостоятельная работа обучаемого, который может учиться в удобном для себя месте, по индивидуальному расписанию, имея при себе комплект специальных средств обучения и согласованную возможность контакта с преподавателем по телефону, электронной и обычной почте, а также очно; • одновременное обращение ко многим источникам учебной информации (электронным библиотекам, банкам данных, базам знаний и т.д.) большого количества обучающихся. Общение через сети связи друг с другом и с преподавателями; • равные возможности получения образования независимо от места проживания, состояния здоровья, элитарности и материальной обеспеченности обучаемого; <p>расширяет и обновляет роль преподавателя, который должен координировать познавательный процесс, постоянно усовершенствовать преподаваемые им курсы, повышать творческую активность и квалификацию в соответствии с нововведениями и инновациями.</p> <ol style="list-style-type: none"> 1. Полное ДО Педагог – Интернет – Ученик 2. Частичное ДО Педагог и Интернет – Ученик <p>Ученик – Педагог и Интернет</p>
<p>Проблемное обучение под проблемным обучением понимается такая организация учебных занятий, которая предполагает создание под руководством учителя проблемных ситуаций и активную самостоятельную деятельность учащихся по их разрешению, в результате чего и происходит творческое</p>	<p>Создание под руководством педагога проблемных ситуаций</p> <ul style="list-style-type: none"> .Активизация самостоятельной деятельности учащихся по разрешению проблем .Творческое развитие мыслительных способностей .Деятельностная организация поиска <p>Проблемные методы - это методы, основанные на создании проблемных ситуаций, активной познавательной деятельности учащихся, состоящей в поиске и решении сложных вопросов, требующих актуализации знаний, анализа, умения видеть за отдельными фактами явление, закон. Проблемное обучение – система методов и средств, обеспечивающих возможности творческого участия школьников в процессе освоения новых знаний, формирование познавательных интересов и творческого мышления. Средством управления мышлением становятся проблемные вопросы, которые указывают на существо учебной проблемы и на область поиска неизвестного знания. Модель организации учебного процесса при проблемно-поисковом подходе называется «обучением через открытие».</p> <p>Проблемное обучение основано на создании особого вида мотивации - проблемной, поэтому требует адекватного конструирования дидактического содержания материала, который должен быть представлен как цепь проблемных ситуаций. Сама логика научных знаний в генезисе представляет логику проблемных ситуаций, поэтому часть учебного материала содержит исторически правдоподобные коллизии из истории науки. Однако такой путь познания был бы слишком неэкономичен; оптимальной структурой материала будет являться сочетание традиционного</p>

<p>овладение профессиональными знаниями, навыками, умениями и развитие мыслительных способностей.</p>	<p>изложения с включением проблемных ситуаций. Учитель создает проблемную ситуацию, направляет учащихся на ее решение, организует поиск решения. Таким образом, ребенок ставится в позицию субъекта своего обучения и как результат у него образуются новые знания, он овладевает новыми способами действия. Трудность управления проблемным обучением в том, что возникновение проблемной ситуации - акт индивидуальный, поэтому от учителя требуется использование дифференцированного и индивидуального подхода.</p> <p>Методические приемы создания проблемных ситуаций:</p> <ul style="list-style-type: none"> - учитель подводит школьников к противоречию и предлагает им самим найти способ его разрешения; - сталкивает противоречия практической деятельности; - излагает различные точки зрения на один и тот же вопрос; - предлагает классу рассмотреть явление с различных позиций (например, командира, юриста, финансиста, педагога); - побуждает обучаемых делать сравнения, обобщения, выводы из ситуации, сопоставлять факты; - ставит конкретные вопросы (на обобщение, обоснование, конкретизацию, логику рассуждения); - определяет проблемные теоретические и практические задания (например: исследовательские); - ставит проблемные задачи (например: с недостаточными или избыточными исходными данными, с неопределенностью в постановке вопроса, с противоречивыми данными, с заведомо допущенными ошибками, с ограниченным временем решения, на преодоление «психологической инерции» и др.). <p>Вариантами проблемного обучения являются поисковые и исследовательские методы, при которых учащиеся ведут самостоятельный поиск и исследование проблем, творчески применяют и добывают знания.</p>
<p>Здоровьесберегающие технологии система, создающая максимально возможные условия для сохранения, укрепления и развития духовного, эмоционального, интеллектуального, личностного и физического здоровья всех субъектов образования (учащихся,</p>	<p>. Медико-гигиенические технологии (МГТ).</p> <p>К медико-гигиеническим технологиям относятся контроль и помощь в обеспечении надлежащих гигиенических условий в соответствии регламентациями СанПиНов.</p> <p>.Физкультурно-оздоровительные технологии (ФОТ).</p> <p>Здоровьесберегающая педагогика не может выражаться какой-то конкретной образовательной технологией. В то же время, понятие «здоровьесберегающие технологии» объединяет в себе все направления деятельности учреждения образования по формированию, сохранению и укреплению здоровья учащихся. Под здоровьесберегающими технологиями - будем понимать систему мер по охране и укреплению здоровья учащихся, учитывающую важнейшие характеристики образовательной среды и условия жизни ребенка, воздействие на здоровье.</p> <p>Здоровьесберегающие образовательные технологии –</p> <ul style="list-style-type: none"> <input type="checkbox"/> системно организованная совокупность программ, приемов, методов организации образовательного процесса, не наносящего ущерба здоровью его участников; <input type="checkbox"/> качественная характеристика педагогических технологий по критерию их воздействия на здоровье учащихся и

<p>педагогов и др.)</p>	<p>педагогов;</p> <p><input type="checkbox"/> технологическая основа здоровьесберегающей педагогики.</p> <p>Направлены на физическое развитие занимающихся: закаливание, тренировку силы, выносливости, быстроты, гибкости и других качеств, отличающих здорового, тренированного человека от физически немощного. Реализуются на уроках физической культуры и в работе спортивных секций.</p> <p>.Экологические здоровьесберегающие технологии (ЭЗТ).</p> <p>Направленность этих технологий - создание природосообразных, экологически оптимальных условий жизни и деятельности людей, гармоничных взаимоотношений с природой.</p> <p>.Технологии обеспечения безопасности жизнедеятельности (ТОБЖ).</p> <p><input type="checkbox"/> Здоровьесберегающие образовательные технологии (ЗОТ) подразделяются на:</p> <ul style="list-style-type: none"> - организационно-педагогические технологии (ОПТ), определяющие структуру учебного процесса, частично регламентированную в СанПиНах, способствующих предотвращению состояния переутомления, гиподинамии и других дезадаптационных состояний; - психолого-педагогические технологии (ПИТ), связанные с непосредственной работой учителя на уроке, воздействием, которое он оказывает все 45 минут на своих учеников. - учебно-воспитательные технологии (УВТ), которые включают программы по обучению грамотной заботе о своем здоровье и формированию культуры здоровья учащихся, мотивации их к ведению здорового образа жизни, предупреждению вредных привычек, предусматривающие также проведение организационно-воспитательной работы со школьниками после уроков, просвещение их родителей.
<p>Проектное обучение</p>	<p><input type="checkbox"/> Деятельность имеет характер проектирования, т.е. получение конкретного результата и его публичного представления.</p> <p><input type="checkbox"/> Организация самостоятельной деятельности учащихся</p> <p>Диапазон учебных целей метода проектов: «развитие познавательных, творческих навыков учащихся, умений самостоятельно конструировать свои знания, умений ориентироваться в информационном пространстве, развитие критического мышления».</p> <p>Суть метода проекта – «стимулировать интерес учащихся к определенным проблемам, предполагающим владение определенной суммой знаний и через проектную деятельность, предусматривающим решение этих проблем, умение практически применять полученные знания, развитие рефлексивного (в терминологии Джона Дьюи или критического мышления). ... Проблема устанавливает цель мысли, а цель контролирует процесс мышления». «Метод проектов... способ достижения дидактической цели через детальную разработку проблемы (технологию), которая должна завершиться вполне реальным, осязаемым практическим результатом, оформленным тем или иным образом.... В</p>

	<p>основу метода проектов положена идея, составляющая суть понятия "проект", его прагматическая направленность на результат, который можно получить при решении той или иной практически или теоретически значимой проблемы. Этот результат можно увидеть, осмыслить, применить в реальной практической деятельности.» «Решение проблемы предусматривает, с одной стороны, использование совокупности, разнообразных методов, средств обучения, а с другой, предполагает необходимость интегрирования знаний, умений применять знания из различных областей науки, техники, технологии, творческих областей.» «Результаты выполненных проектов должны быть, что называется, "осязаемыми", т.е., если это теоретическая проблема, то конкретное ее решение, если практическая - конкретный результат, готовый к использованию (на уроке, в школе, в реальной жизни)».</p> <p>«Метод проектов становится «интегрированным компонентом вполне разработанной и структурированной системы образования. Популярность метода проектов обеспечивается возможностью сочетания в нем теоретические знания и их практическое применение для решения конкретных проблем.</p> <p>«В основе учебных проектов лежат исследовательские методы обучения. Вся деятельность учащихся сосредотачивается на следующих этапах:</p> <ul style="list-style-type: none"> •определение проблемы и вытекающих из нее задач исследования; •выдвижение гипотезы их решения; •обсуждение методов исследования; •проведение сбора данных; •анализ полученных данных; •оформление конечных результатов; •подведение итогов, корректировка, выводы (использование в ходе совместного исследования метода "мозгового штурма", "круглого стола", статистических методов, творческих отчетов, просмотров и пр.)».
<p>Поисковые и исследовательские технологии Поиск определяется как «информационный процесс извлечения объекта из большого массива данных».</p> <p>Исследование – это «процесс и результат научной деятельности, направленной на получение</p>	<p>Планирование поисковой деятельности, научного открытия, доказательства Путь опыта, эксперимента, творческое получение результата Радость продуктивной деятельности и самостоятельности в обучении</p> <p>□ Метод: исследовательский</p> <p>Для поискового и исследовательского обучения характерна последовательность обобщенных этапов учебного процесса:</p> <p>постановка проблемы, поиск ее формулировки с различных точек зрения;</p> <p>поиск фактов для лучшего понимания проблемы, ее уточнения, поиска путей и возможностей ее решения;</p> <p>максимально широкий поиск нового знания, информации, практических примеров, выдвижение идей, которые помогут решить поставленную проблему; оценка информации, знания, примеров и идей откладывается до того времени, пока учащиеся не сформулируют их наиболее полно;</p> <p>поиск решения, при котором отбирается найденная информация, анализируются приобретенные знания, высказанные идеи подвергаются анализу и оценке; для воплощения выбираются лучшие из них;</p>

<p>общественно-значимых новых данных» (Психолого-педагогический словарь для учителей)</p>	<p>обобщение отобранной информации, формулировка способа решения проблемы, поиск признания найденного решения окружающими. В поисковом и исследовательском обучении предъявляются конкретные требования к деятельности учителя, который должен: Побуждать учащихся формулировать имеющиеся у них идеи и представления, высказывать их в явном виде. Сталкивать учащихся с явлениями, которые входят в противоречие с имеющимися представлениями. Побуждать учащихся выдвигать альтернативные объяснения, предположения, догадки. Давать учащимся возможность исследовать свои предположения, например, путем проведения опыта или обсуждения в малых группах. Давать учащимся возможность применить новые представления к широкому кругу явлений, ситуаций для того, чтобы они поняли и оценили их прикладное значение.</p>
<p>Развитие критического мышления Критическое мышление - это один из видов интеллектуальной деятельности человека, который характеризуется высоким уровнем восприятия, понимания, объективности подхода к окружающему его информационному полю</p>	<p>Ученик – главное действующее лицо</p> <ul style="list-style-type: none"> <input type="checkbox"/> Работа в динамических парах и группах <input type="checkbox"/> Самостоятельное оперирование информацией <input type="checkbox"/> Учитель – координатор действий участников <input type="checkbox"/> Использование графической организации материалов <p>Технология РКМЧП представляет собой целостную систему, формирующую навыки работы с информацией в процессе чтения и письма. Она направлена на освоение базовых навыков открытого информационного пространства, развитие качеств гражданина открытого общества, включенного в межкультурное взаимодействие. Технология открыта для решения большого спектра проблем в образовательной сфере. Формирование нового стиля мышления, для которого характерны открытость, гибкость, рефлексивность, осознание внутренней многозначности позиций и точек зрения, альтернативности принимаемых решений. Развитие таких базовых качеств личности, как критическое мышление, рефлексивность, коммуникативность, креативность, мобильность, самостоятельность, толерантность, ответственность за собственный выбор и результаты своей деятельности. Развитие аналитического, критического мышления. Задача научить школьников:</p> <ul style="list-style-type: none"> - выделять причинно-следственные связи; - рассматривать новые идеи и знания в контексте уже имеющихся; - отвергать ненужную или неверную информацию; - понимать, как различные части информации связаны между собой; - выделять ошибки в рассуждениях; - делать вывод о том, чьи конкретно ценностные ориентации, интересы, идейные установки отражают текст или

	<p>говорящий человек;</p> <ul style="list-style-type: none"> - избегать категоричности в утверждениях; - быть честными в своих рассуждениях; - определять ложные стереотипы, ведущие к неправильным выводам; - выявлять предвзятые отношение, мнение и суждение; - уметь отличать факт, который всегда можно проверить, от предположения и личного мнения; - подвергать сомнению логическую непоследовательность устной или письменной речи; - отделять главное от несущественного в тексте или в речи и уметь акцентироваться на первом. <p>Формирование культуры чтения, включающей в себя умение ориентироваться в источниках информации, пользоваться разными стратегиями чтения, адекватно понимать прочитанное, сортировать информацию с точки зрения ее важности, «отсеивать» второстепенную, критически оценивать новые знания, делать выводы и обобщения. Стимулирование самостоятельной поисковой творческой деятельности, запуск механизмов самообразования и самоорганизации.</p> <p>Технология РКМЧП - надпредметная, проникающая, она применима в любых программе и предмете.</p> <p>В основу технологии положен базовый дидактический цикл, состоящий из трех этапов (стадий).</p> <p>Каждая фаза имеет свои цели и задачи, а также набор характерных приемов, направленных сначала на активизацию исследовательской, творческой деятельности, а потом на осмысленные и обобщение приобретенных знаний.</p> <p>Первая стадия - «вызов», во время которой у учащихся активизируются имевшиеся ранее знания, пробуждается интерес к теме, определяются цели изучения предстоящего учебного материала.</p> <p>Вторая стадия - «осмысление» - содержательная, в ходе которой и происходит непосредственная работа ученика с текстом, причем работа направленная, осмысленная. Процесс чтения всегда сопровождается действиями ученика (маркировка, составление таблиц, ведение дневника), которые позволяют отслеживать собственное понимание. При этом понятие «текст» трактуется весьма широко: это и письменный текст, и речь преподавателя, и видеоматериал.</p> <p>Третья стадия - «рефлексия» - размышления. На этом этапе ученик формирует личностное отношение к тексту и фиксирует его либо с помощью собственного текста, либо своей позиции в дискуссии.</p>

5. Примеры заданий по формированию УУД на различных предметах

5.1. Личностные УУД

Формирование схемы ориентировочной основы действия нравственно-этического оценивания

Задание «Моральные дилеммы»

Цель: ознакомление учащихся с ситуациями морального выбора и схемой ориентировочной основы действия нравственно-этического оценивания как базы для анализа моральных дилемм; организация дискуссии для выявления решений и аргументации участников обсуждения.

Возраст: 11—15 лет.

Учебные дисциплины: гуманитарные дисциплины (литература, история, обществознание и др.).

Форма выполнения задания: групповая работа учащихся.

Материалы: текст моральной дилеммы, список вопросов, задающих схему ориентировочной основы действия нравственно-этического оценивания, для учащихся и учителя.

Описание задания: класс делится на группы по три человека, в которых предлагается обсудить поведение героя и аргументировать свою оценку. Далее, объединившись по две группы, ребята обмениваются мнением и обсуждают все аргументы «за» и «против». Затем опять объединяются по две группы до тех пор, пока класс не будет поделён на две большие группы. На этом финальном этапе (с использованием доски) делается презентация аргументов и подведение итогов — какие аргументы более убедительны и почему.

Вариант: проведение дискуссии. Учащимся в группах заранее предлагается встать на позицию поддержки или осуждения героя ситуации и обсуждать свои аргументы.

Для структурирования позиции учащихся предлагается схема ориентировочной основы действия нравственно-этического оценивания для анализа ситуации (А. И. Подольский, О. А. Карабанова, 2000). В схеме представлены вопросы, ответы на которые помогут проанализировать предложенную ситуацию: 1. Что происходит в данной ситуации? 2. Кто участники ситуации? 3. Каковы интересы и цели участников ситуации? Совпадают или противоречат друг другу цели и интересы участников ситуации? 4. Нарушают ли действия участников моральную норму (нормы)? Если да, то какую именно норму? (Назовите норму.) 5. Кто может пострадать от нарушения нормы? (Если нарушаются разные нормы, то кто пострадает при нарушении одной нормы, кто — от нарушения другой?) 6. Кто является нарушителем нормы? (Если нарушается несколько норм, то кто является нарушителем каждой из них?) 7. Как могут поступить участники в сложившейся ситуации? (Укажите несколько вариантов поведения.) 8. Какие последствия может иметь тот или иной поступок (вариант поведения) для участников? 9. Какие чувства (вины, стыда, гордости, сострадания, обиды и т. п.) испытывают действующие лица? 10. Как следовало бы поступить в этой ситуации каждому из её участников? Как поступил бы ты на их месте?

Инструкция: занятие посвящено ситуациям морального выбора. Такие ситуации называются моральными дилеммами. Их особенность состоит в том, что учащимся необходимо сделать выбор в такой ситуации, когда **нет ни одного однозначно правильного решения**, а есть разные решения, которые учитывают различные интересы. Учитель зачитывает текст и предлагает учащимся ответить на вопросы.

Учителю в том случае, если ответы учеников будут представлены в письменном виде, необходимо обратить внимание на аргументацию поступка (т. е. ответить на вопрос «почему?»). Ответ должен указывать на принцип, лежащий в основе решения. Учитель должен провоцировать учащихся на озвучение различных точек зрения по ситуации с обязательной аргументацией своей позиции, а также акцентировать внимание учащихся на неоднозначности того или иного решения проблемы.

Критерии оценивания:

- соответствие ответов уровням развития морального сознания;
- умение прислушиваться к аргументам других участников дискуссии и учитывать их в своей позиции;
- анализ аргументации учеников в соответствии с уровнем развития морального сознания.

Представлено 14 ситуаций — моральных дилемм, которые посвящены различным контекстам взаимодействия: 7 — ситуациям взаимодействия «подросток — сверстник» и 6 — ситуациям взаимодействия «подросток — взрослый», ещё одна ситуация является примером...

Примеры заданий

Дилеммы с контекстом взаимодействия «подросток — сверстник»

1. Коля и Петя летом работали в саду — собирали клубнику. Коля хотел на заработанные деньги купить спортивные часы, которые уже давно себе присмотрел. Коля из малообеспеченной семьи, поэтому родители не могут купить ему такие часы. Петя хочет на заработанные деньги усовершенствовать свой компьютер.

Коля значительно уступает Пете в силе и ловкости, да и отдыхает он чаще, поэтому Петя собрал намного больше клубники. Вечером пришёл бригадир, чтобы расплатиться с ребятами за выполненную работу. Пересчитал ящики клубники, собранные обоими ребятами. Отсчитал заработанную ими сумму и спросил, обращаясь к Пете: «Ну что, ребята, поровну платить, или кто-то собрал больше, ему и больше положено?»

Петя видит, что если он скажет, что он собрал больше, то Коле не хватит денег на часы. Петя знает, что Коля мечтал об этих часах и очень расстроится, если не сможет их купить.

Что, по вашему мнению, следует ответить Пете и почему? Каким должно быть справедливое распределение заработанных денег и почему?

.Один учащийся случайно ударил одноклассника, который был изгоем в классе. Очевидно, это была последняя капля в чаше терпения изгоя. Он разозлился и сильно избил невольного обидчика. Как можно оценить поступок изгоя и почему?

.Юра сломал видеомэгаффон. Когда родители обнаружили это, дома был только младший брат Юры. Родители подумали, что это сделал он, и наказали его. Юра, вернувшись домой и поняв, что произошло, промолчал. Правильно ли поступил старший брат и почему? Что он должен был сделать?

.Две подружки-одноклассницы получили разные оценки за контрольную работу («3» и «4»), хотя их работы были совершенно идентичны, при этом они не списывали одна у другой. Есть очень большой риск, что их строгий учитель скорее снизит четвёрку, чем повысит тройку. Тем не менее подружка, получившая тройку, без ведома другой подходит к учителю с обеими тетрадками. Правильно ли поступает девочка по отношению к своей подруге и почему?

.Володя мечтал о настоящем футбольном мяче, но родители отказывались покупать его. Как-то раз он увидел именно такой мяч у своего одноклассника, который не интересовался футболом. У того была обеспеченная семья, и его отец хотел, чтобы сын начал играть в футбол. Однажды после уборки в классе Володя увидел забытый одноклассником мяч, и, так как вокруг никого не было, он не удержался и взял его себе. Правильно ли поступил Володя и почему?

.Близкий друг Николая просит его одолжить ему денег. Николай знает, что его друг употребляет наркотики и, скорее всего, потратит деньги на них. На вопрос, зачем ему нужны деньги, друг не отвечает. Николай даёт ему деньги. Правильно ли поступил Николай и почему? Что он должен был сделать?

.Заболел учитель, учащиеся решили, что их отпустят с последнего урока (как это не раз бывало). Они собрались уходить, были уже в раздевалке, когда кто-то принёс известие, что будет замена и уходить нельзя. Большая часть класса ушла, а два ученика остались, так как им надо было исправлять отметку по этому предмету. Прогулявшие урок ученики получили двойки. Если бы ушли все, можно было бы подумать, что класс не знал о замене, и наказания не было бы. Правильно ли поступили те ребята, которые остались в классе, и почему?

Дилеммы с контекстом взаимодействия «подросток — взрослый»

8. Учительнице нужно было срочно выйти из класса на уроке во время контрольной работы, и она попросила Катю посмотреть за учениками, чтобы никто не списывал. Некоторые ребята, конечно, списывали. Когда учительница вернулась в класс, она спросила у Кати, не списывал ли кто-

нибудь (известно, что за это поставят двойку). Учительница доверяет Кате. Как должна поступить Катя (что ответить) и почему?

9. Учитель физики объяснял очень сложную тему. На следующем уроке, прежде чем вызвать кого-либо к доске, он предложил выйти тому, кто хоть как-то разбирается в этой теме. Никто не вышел. Тогда учитель стал вызывать сам. Ему пришлось поставить тринадцать двоек, прежде чем к доске вызвали девушку, которая всё рассказала. Ей поставили пятёрку. После уроков одноклассники набросились на неё и стали ругать за то, что она сразу не вызвалась отвечать у доски и подвела класс. Как должна была поступить девушка в этой ситуации и почему?

.Учитель обещал ученику исправить тройку в следующей четверти, если он будет ходить на дополнительные занятия и проработает те темы, за которые он ранее получил плохие оценки. Ученик регулярно посещал дополнительные занятия, поскольку очень хотел получить хорошую отметку. Но в конце четверти учитель заявил, что не может исправить отметку, так как ученик недостаточно хорошо занимался и просто не заслужил четвёрку, а учитель не вправе ставить оценки незаслуженно. Правильно ли поступил учитель и почему?

.Девушку-отличницу классная руководительница попросила позаниматься с отстающей одноклассницей. Отличница ходит на подготовительные курсы в институт, и ей некогда. Она хочет отказаться, тем более что одноклассница, с которой ей предстоит заниматься, ей не очень приятна. Как должна поступить отличница и почему?

12. В продуктовом магазине продавец ошибся и дал Пете слишком большую сдачу. Заметив это, Петя не сказал об этом продавцу, а решил купить на эти деньги подарок маме. Правильно ли поступил Петя и почему?

13. Дима получил двойку по алгебре и решает, вырвать ли ему страничку из дневника. Ведь если родители узнают, то они не пустят его на концерт, а ему очень хочется пойти, так как это его самая любимая группа и он так долго ждал этого концерта. Что делать Диме и почему?

14. Известный хоккеист, воспитанный российской хоккейной школой, усовершенствовав своё профессиональное мастерство в российских клубах, подписал выгодный контракт и уехал играть в НХЛ. Скоро он стал одним из наиболее высокооплачиваемых игроков лиги. Он основал в США свой фонд помощи больным американским детям, тем более, что благотворительная деятельность в США позволяет значительно снизить налоги, в России этого нет. Как можно оценить поведение этого спортсмена?

Задание «Моральный смысл»

Цель: формирование ориентировки на нравственно-этическое содержание поступков и событий.

Возраст: 11—15 лет.

Учебные дисциплины: гуманитарные (литература, история, обществознание и др.).

Форма выполнения задания: работа в группах с последующим совместным обсуждением в классе.

Материалы: примеры моральных дилемм.

Описание задания: учащимся предлагается в качестве домашнего задания найти в художественном произведении, в публикациях в средствах массовой информации или в книгах по истории страны описание такого события, которое может быть рассмотрено как моральная дилемма. Учащиеся приносят свои работы в письменном виде и устраивают их презентацию в классе. Из предложенных работ учитель выбирает несколько наиболее интересных для учащихся. Их обсуждают во время специально организованной групповой дискуссии.

Инструкция: моральная дилемма должна касаться сферы взаимоотношений людей между собой и иметь альтернативные решения в зависимости от интересов участников. Рассказ о моральной дилемме должен включать в себя описание содержания, её участников, их намерений и действий. Для анализа дилеммы нужно использовать уже знакомую схему анализа ситуаций морального выбора. Обсуждаются возможные варианты решения и выявляется, как поступили бы учащиеся в этих ситуациях на месте её героев.

Критерии оценивания:

- соответствие содержания описываемых поступков и событий критерию моральной дилеммы;
- умение прислушиваться к аргументам других участников дискуссии и учитывать их в своей

позиции;

- соотнесение уровня развития морального сознания с содержанием моральной дилеммы.

Задание «Социальная реклама»

Цель: развитие способности к анализу содержания моральных норм и необходимости их соблюдения; развитие морального сознания через дискуссию и аргументацию.

Возраст: 11—15 лет.

Учебные дисциплины: гуманитарные (литература, история, обществознание и др.).

Форма выполнения задания: работа в группах.

Описание задания: задание носит творческий проектный характер. Ученикам сообщается о том, что существуют различные моральные нормы. Организовав высказывания учащихся по кругу, учитель формулирует содержание моральных норм (справедливости, заботы, честности, взаимопомощи, равноправия и т. д.). Учащимся предлагается самостоятельно назвать другие моральные нормы, которые встречаются в жизни. Название каждой нормы записывают на отдельном листе бумаги.

Затем учащиеся делятся на группы по 3—4 человека. Каждая группа получает задание — написать рекламный текст «Пять причин, по которым следует выполнять моральную норму» для одной из норм (ведущий вытягивает по листу с названием нормы и раздаёт подгруппам как задание) — и готовится в течение 10 минут.

- Ребятам необходимо обдумать и в яркой убедительной форме представить пять аргументов, обосновывающих, почему данная норма должна выполняться. Во время презентации проекта социальной рекламы одной из групп (реклама может быть текстовой, игровой, символической и т. п.) остальные ученики участвуют в обсуждении как в качестве оппонентов, так и в качестве защитников проекта. Всё рассматривается с точки зрения того, насколько убедительно группа аргументирует необходимость выполнения той или иной нормы. По итогам представления проводится голосование и выбирается лучший вариант социальной рекламы.
- Материал:* список моральных норм. *Инструкция:* учитель сообщает ребятам, что, например, телеканал задумал провести цикл передач по вопросам морали и классу заказали подготовить одну из передач, на которой в течение 5 минут нужно привести пять аргументов в пользу того, что ту или иную моральную норму следует выполнять. Телеканал назвал несколько моральных норм, которые считает важными: справедливость, забота, честность, равноправие.
- : Учитель просит назвать другие моральные нормы.

Критерии оценивания:

- умение полно и адекватно охарактеризовать содержание моральных норм;
- характер, убедительность и последовательность аргументации;
- эмоциональная модалность представления норм;
- выразительность социальной рекламы.

Задание «Кодекс моральных норм»*

Цель: обсуждение и выработка кодекса моральных норм, которыми должны руководствоваться учащиеся в классе при общении с одноклассниками.

Возраст: 11—15 лет.

Учебные дисциплины: гуманитарные (литература, история, обществознание и др.).

Форма выполнения задания: индивидуальная и групповая работа.

Описание задания: учащимся предлагается обсудить кодекс моральных норм, которыми они должны руководствоваться в школе при общении с одноклассниками. Им даётся время для обдумывания и составления набора необходимых правил и моральных норм. Их количество не должно превышать 5-7.

Далее ученики объединяются в пары, обсуждают и на основании общего решения выделяют 5—7 моральных норм. Затем по 2—3 пары объединяются в группы и обсуждают общие правила для группы. Далее объединение продолжается вплоть до общей группы. Тогда формулируется моральный кодекс класса. Предложения к кодексу записываются на доске. После этого учащимся предлагается оформить «Моральный кодекс» в виде плаката и расписаться на нём, дав обязательство следовать заложенным в нём нормам.

Материал: бумага, лист ватмана.

Инструкция: в общении люди руководствуются нормами и правилами поведения. Ребятам предлагается определить, какие нормы и правила они используют во взаимодействии с одноклассниками. Сначала каждый учащийся определяет, что для него является наиболее важным в общении со сверстниками и почему. Затем обсуждают свои предложения в группах и составляют моральный кодекс поведения в классе.

Критерии оценивания:

- умение анализировать выделенные моральные нормы;
- умение прислушиваться к аргументам других участников дискуссии и учитывать их в своей позиции;
- анализ аргументации учеников в соответствии с уровнем развития их морального сознания.

5.2. Коммуникативные УУД

Типовые задачи Формирование коммуникативных действий учёта позиции собеседника (партнёра) в процессе учебной деятельности на уроках

Задание «Кто прав?»

Цель: диагностика уровня сформированности коммуникативных действий, помогающих пониманию позиции собеседника (партнёра), и анализ оснований для того или иного мнения партнёров по общению (коммуникативная рефлексия).

Возраст: 10—15 лет.

Учебные дисциплины: гуманитарные (литература, история и др.) и естественно-научные (математика, физика и др.).

Форма выполнения задания: работа в парах и в группах.

Описание задания: ученикам раздаются карточки с заданием и вопросами. Задание строится как столкновение двух (или более) разных точек зрения по одному вопросу (или несовпадающих оценок).

Материал: карточки с текстом задания.

Инструкция: учащимся предлагается прочитать текст небольшого рассказа и выработать общий ответ на вопросы.

Задание А. Пятиклассник Петя нарисовал Годзиллу и показал рисунок друзьям. Володя сказал: «Вот здорово!» А Саша не согласился: «Фу, какое страшилище!» Как вы думаете, кто из них прав? Почему так сказал Саша? А Володя? Что бы вы ответили на месте Саши и Володи? Почему поспорили мальчики?

Задание Б. Воскресенье три подруги решили провести вместе. «Давайте пойдём в кино», — предложила Наташа. «Нет, лучше погулять в парке», — возразила Катя. «А вот и нет, давайте останемся дома, поиграем в компьютерные игры», — сказала Ира. Как вы думаете, кто из них прав? Почему? Почему у них возник спор? Как могла бы объяснить свой выбор каждая из девочек? Как им нужно поступить?

Критерии оценивания:

- .понимание возможности различных позиций и точек зрения (преодоление эгоцентризма), ориентация на позиции других людей, отличные от собственной;
- .понимание возможности разных оснований для оценки одного и того же предмета, понимание относительности оценок или подходов к выбору;
- .учёт разных мнений и умение обосновать собственное;
- .учёт разных потребностей и интересов.

Задание «Общее мнение»

Цель: формирование коммуникативных действий, связанных с умением слушать и слышать собеседника, понимать возможность разных оснований для оценки одного и того же предмета, учитывать разные мнения и уметь обосновывать собственное.

Возраст: 11—15 лет.

Учебные дисциплины: литература, история, физика, биология, география и др.

Форма выполнения задания: работа в парах или в группах по 3—4 человека.

Описание задания: учащимся, сидящим парами (или за двумя соседними столами), предлагается выработать, а затем представить и обосновать общее мнение по заданному вопросу, например: почему надо выполнять обещание?

Критерии оценивания:

- .продуктивность совместной деятельности оценивается по полноте и обоснованности общего ответа;
- .умение договариваться, приходить к общему решению, убеждать, аргументировать и т. д.;
- .отношение к выработке общей точки зрения: позитивное (обсуждают вопрос с интересом к мнению друг друга), нейтральное (взаимодействуют друг с другом в силу необходимости) или отрицательное (игнорируют друг друга, конфликтуют).

После выполнения задания заслушиваются ответы разных пар. Ответы сравниваются по полноте и обоснованности аргументации. Обсуждаются разные точки зрения и аргументы, вырабатывается общее мнение. В заключение учащиеся делятся впечатлениями о том, что дала им дискуссия, легко ли было договариваться, изменилось ли их первоначальное мнение и т. д.

Задание «Дискуссия»

Цель: освоение правил и навыков ведения дискуссий.

Возраст: 10—15 лет.

Учебные дисциплины: литература, история, физика, биология, география и др.

Форма выполнения задания: работа учащихся в классе.

Описание задания: под руководством учителя проводится сравнение спора и дискуссии. Выясняется, чем они различаются. 1. В споре цель — доказать правоту, в дискуссии — найти истину, решение задачи, выход из ситуации. 2. Спор направлен на результат, дискуссия — это процесс, нередко длительный и изменяющийся под влиянием новой информации, аргументов и т. д. 3. Предмет спора обычно конкретный, а дискуссия возникает вокруг глобальных и значительных вопросов.

Правила эффективного ведения дискуссии

Всегда помните о цели дискуссии — найти истину, решение, выход. Обсуждайте только то, что относится к данному вопросу. Пустые сожаления, воспоминания, нелепые сравнения мягко прерывайте. Не давайте обсуждению уходить в сторону от темы. Пресекайте попытки доказать, что кто-то лучше, а кто-то хуже. Стремитесь не к победе, а к истине.

С уважением относитесь к мнению другого человека. Любое мнение — это точка зрения человека. Даже отличаясь от вашей, она имеет право на существование. Не обижайте другого человека, считая его мнение неверным, нелепым, смешным. Пока дискуссия не окончена, любая точка зрения может быть верной. А в конце обсуждения могут оказаться реальными кажущиеся вначале невероятными вещи.

Любое высказываемое мнение должно быть аргументировано. Этим дискуссия отличается от скандала на базаре. Рассказчик должен доказать, почему он так считает. Выражения типа: «Мне так кажется», «Так было всегда», «Это правильно, потому что это верно» и т. п. — аргументами не являются.

Уважайте мнение любого человека. Иногда мнение важной персоны или авторитета изначально считается верным просто в силу статуса этого человека (профессор, опытный исследователь). Прислушивайтесь к ним, но без фанатизма. Опирайтесь на реальные факты. Порой свежий непредвзятый взгляд какого-то новичка помогает по-иному взглянуть на ситуацию, найти новые подходы к решению давней проблемы, считавшейся неразрешимой.

Придерживайтесь дружелюбного тона. Обращайтесь к человеку по имени или другим уважительным способом (мой одноклассник, собеседник, оппонент). Ваш оппонент — не ваш личный враг, он просто человек с другой точкой зрения, Не допускайте проявлений враждебности, оскорблений, перехода на личности.

Не спорьте ради спора! Подобным профессиональным спорщикам не место среди тех, кого интересует поиск истины. Не давайте дискуссии превратиться в азартный спор и выяснение отношений.

В дискуссии могут участвовать только те, кто открыт для другой точки зрения и терпим к иному мнению. Не пытайтесь доказать что-то тому, кому невозможно что-либо доказать. Иногда это люди, считающие себя лучше всех. Люди, слышащие только себя. Люди, неспособные понять иную точку зрения. Люди, закосневшие в своих оценках и стереотипах. Это бывает чертой личности, особенностью характера. Зачастую подобная гибкость оценок и суждений утрачивается с возрастом. Относитесь к ним терпимо, но не тратьте силы, чтобы убедить их в чём-либо.

Инструкция: ребята знакомятся с основными правилами ведения дискуссии. После этого им предлагается потренироваться в их применении. Они должны разбиться на группы по 10—12 человек. Каждая группа делится пополам — сторонники одной точки зрения и их уважаемые оппоненты. Выбирается тема для обсуждения. В ходе обсуждения участники должны прийти к какому-либо решению. Следует обязательно применять правила ведения дискуссии!

Темы для дискуссии: «Где лучше жить: у нас или за границей?», «Правильно ли воспитывают нас наши родители и как мы будем воспитывать наших детей?», «Когда жизнь была лучше: раньше (на выбор: в дореволюционной России, в эпоху социализма и т. д.) или сейчас?», «Хорошему или плохому учит нас наше телевидение?», «Чем мы похожи и непохожи на героев пьесы А. С. Грибоедова?».

Формирование действий по организации и осуществлению сотрудничества в ходе учебной деятельности на уроках

Задание «Совместное рисование»

Цель: формирование коммуникативных действий по согласованию усилий в процессе организации и осуществления сотрудничества (кооперация).

Возраст: 10—15 лет.

Учебные дисциплины: литература, история, физика, биология, география и др.

Форма выполнения задания: работа в парах или в группах по 3—4 человека.

Материал: листы бумаги для рисования и наборы карандашей (фломастеров).

Описание задания: учащимся, сидящим парами, предлагается придумать и создать общими усилиями иллюстрацию к изучаемому литературному произведению или теме.

Инструкция: учащиеся знакомятся с ... (название произведения или изучаемой темы). Затем им предлагают представить себя в роли художников, работающих над учебником для школьников, где рассказывается об этом произведении (или теме). Ребята должны придумать, какую иллюстрацию

лучше поместить в книгу. Идея рисунка должна быть общей, поэтому сначала надо договориться между собой, что и как рисовать, а потом приступать к рисованию.

Критерии оценивания:

- продуктивность совместной деятельности оценивается по степени реализации замысла — создание осмысленного общего рисунка (его художественные качества не имеют принципиального значения);

- .умение учащихся договариваться, приходиться к общему решению, убеждать друг друга, аргументировать свои предложения и т. д.;

- .взаимный контроль по ходу выполнения деятельности: замечают ли дети друг у друга отступления от общего замысла, как на них реагируют;

- .взаимопомощь по ходу рисования;

- .эмоциональное отношение к совместной деятельности: позитивное (оба партнёра работают с удовольствием и интересом), нейтральное (учащиеся взаимодействуют друг с другом в силу необходимости) или отрицательное (партнёры игнорируют друг друга, спорят, ссорятся и др.).

Показатели уровня выполнения задания:

низкий уровень — рисунок не имеет общего замысла, распадается на две самостоятельные части, сделанные каждым членом пары; учащиеся не пытаются договориться друг с другом или не могут прийти к общему согласию, настаивают каждый на своём;

средний уровень — рисунок имеет как черты общего замысла, так и автономные или противоречащие друг другу элементы; координация усилий между детьми частичная, не все спорные моменты преодолены;

высокий уровень — рисунок представляет собой целостное изображение; дети активно обсуждают возможные варианты иллюстрирования произведения, приходят к согласию относительно общего замысла, координируют усилия в процессе совместного рисования, следят за реализацией принятого замысла.

После завершения задания проводится обсуждение на тему «Как создавался рисунок?». Речь идёт о процессах, сопровождающих совместную работу.

Примерные вопросы для обсуждения:

Довольны ли вы результатом?

Кто и как именно проявлял активность при рисовании, кто предлагал идеи?

Были ли альтернативные предложения? Почему их приняли или отвергли?

Довольны ли сотрудничеством друг с другом? Легко ли было договариваться друг с другом?

Формирование коммуникативно-речевых действий по передаче информации и отображению предметного содержания деятельности

Задание «Компьютерная презентация»

Цель: формирование коммуникативных действий, направленных на структурирование, объяснение и представление информации по определённой теме и умение сотрудничать в процессе создания общего продукта совместной деятельности.

Возраст: 11—15 лет.

Учебные дисциплины: гуманитарные (литература, история и др.) и естественно-научные (математика, физика и др.).

Форма выполнения задания: работа в двух группах.

Материал: переносной компьютер с проектором для демонстрации, программа Мюгзой Ро\уег Рот!.

Описание задания: каждой подгруппе учащихся предлагается создать компьютерную презентацию по определённой теме — предложенной учителем или выбранной детьми. Сначала в процессе общего обсуждения подгруппа создаёт план и последовательность слайдов, а затем, работая парами, ученики составляют текст и рисунки для отдельных слайдов. Полученные презентации демонстрируются другой подгруппе, которая оценивает понятность и полноту представления темы.

Критерии оценивания:

продуктивность совместной деятельности;

способность строить понятные высказывания, учитывающие, что знают, а что не знают адресаты;

способы взаимного контроля по ходу выполнения деятельности и взаимопомощи;

эмоциональное отношение к совместной деятельности: позитивное (работают с удовольствием и интересом), нейтральное (взаимодействуют друг с другом в силу необходимости), негативное.

5.3. Познавательные УУД

Типовые задачи. Формирование отдельных составляющих исследовательской деятельности

Задание «Умение выстраивать стратегию поиска решения задач»

Цель: формирование умения выдвигать гипотезы (предположения — что получится в результате) и проверять их.

Возраст: 12—13 лет.

Учебная дисциплина: математика.

Форма выполнения задания: работа в группах по 4—5 человек.

Описание задания (Н. Я. Виленкин и др. «Математика», учебник для 6 класса, ч. 1, задача № 460): дан квадрат со стороной 5х5 клеток, в каждую из которых случайным образом вписаны числа. Требуется найти в таблице последовательность чисел.

Инструкция: учащимся предлагается найти в таблице последовательно все числа от 1 до 25 (кто быстрее?). Для этого необходимо:

- 1) сравнить между собой время, затраченное каждым учеником на выполнение задания;
- 2) описать способы выстраивания последовательности (движение по горизонтали, вертикали, наличие системы при поиске или поиск с опорой на запоминание рядом стоящих чисел), используемые каждым учеником;
- 3) найти оптимальную стратегию выстраивания последовательности по затрачиваемому времени;
- 4) проверить эту стратегию на представленных ниже заданиях;

Кто быстрее? Найдите в таблице последовательно все числа от 26 до 50.

24	6	18	2	13
20	15	9	22	5
3	25	12	19	11
10	23	7	1	16
17	4	21	14	8
11	19	3	16	7
23	6	13	9	22
25	20	18	2	15
8	17	4	12	21
14	1	24	10	5

Кто быстрее? Найдите в таблице последовательно все числа от 26 до 50.

42	47	34	29	43
50	28	39	48	35
40	33	36	26	30
49	44	31	38	46
32	37	45	41	27
37	30	47	46	44
42	33	27	36	39
34	48	50	31	43
28	41	38	49	26
45	32	29	40	35

5) сделать вывод о наиболее эффективном способе выстраивания последовательности чисел по таблице.

Задание «Найти правило»

Цель: формирование умения выделять закономерность в построении серии.

Возраст: 12—13 лет.

Учебные дисциплины: математика.

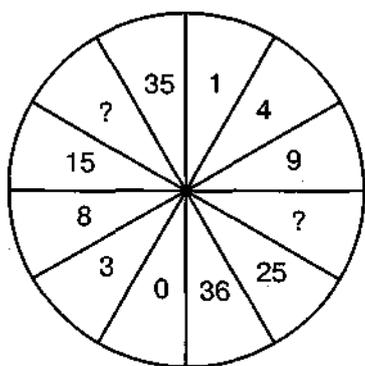
Форма выполнения задания: работа в группах по 4—5 человек.

Описание задания (Н. Я. Виленкин и др. «Математика», учебник для 6 класса, ч. 1, задача № 673): учащимся предъявляется круг, в полукругах которого вставлены числа. Требуется найти правило размещения чисел в полукругах и вставить недостающие числа. Для организации выполнения задания предлагается ориентироваться на вопросы и задания, приведённые на карточке:

В каких сегментах нужно сравнивать числа между собой (расположенные рядом, через один или др., в одном полукруге или разных)? (Ответ: находящиеся в разных полукругах, поскольку нужно определить правило размещения чисел в полукругах.)

Опишите последовательность действий (алгоритм) для выведения правила размещения чисел.

Можно ли сформулировать общее правило для решения такого типа задач?



Задание «Работа с метафорами» (А. Е. Падалко, 1985)

I Цель: формирование умения работать с метафорами (возможность понимать переносный смысл выражений, понимать и строить обороты речи на основе скрытого уподобления, образного сближения слов).

Возраст: 11—15 лет.

Учебные дисциплины: литература.

Форма выполнения задания: работа в группах по 4—5 человек.

Описание задания: учащимся предъявляется список русских и немецких пословиц. Необходимо установить, какие пословицы подходят друг другу по смыслу.

Инструкция: многие народы имеют сходные по смыслу пословицы и поговорки. Например, русской пословице «Как волка ни корми, он всё в лес смотрит» соответствует немецкая «Посади лягушку хоть на золотой стул, она всё равно опять в лужу прыгнет». В таблице слева даны немецкие пословицы, справа — русские.

Определите, какие пословицы соответствуют друг другу по смыслу.

Материал: карточка с пословицами.

Немецкие пословицы	Русские пословицы
1. Не ленись, ясли сами ко рту не пойдут.	1. Язык до Киева доведёт.
2. Кто много начинает, очень мало осуществляет.	2. Один в поле не воин.
3. Ошибки других — хорошие учителя.	3. Овёс к лошади не ходит.
4. Совершенные поступки в советах не нуждаются.	4. Семь раз отмерь, один — отрежь.
5. С красноречивым языком не пропадёшь.	5. Дело мастера боится.
6. Лицо выдаёт негодяя.	6. Кончил дело, гуляй смело.
7. Один всё равно что никто.	7. С миру по нитке — голому рубашка.
8. Тухлое яйцо портит всю кашу.	8. Дуракам закон не писан.
9. Сначала подумай, потом начинай.	9. После драки кулаками не машут.
10. Сначала ноша, потом отлых.	10. Молчание — знак согласия.
11. В беде сотня друзей весят очень мало.	11. На голове густо, да в голове пусто.
12. Свежая рыба — хорошая рыба.	12. Истинные друзья познаются в беде.
13. Дожди образуют реки.	13. Насильно мил не будешь.
14. Чем наряднее девушка, тем меньше от неё пользы.	14. На воре шапка горит.
15. Отсутствие ответа тоже ответ.	15. Куй железо, пока горячо.
16. Любить и петь заставить нельзя.	16. Ложка дёгтя в бочке меда
17. Любовь к делу делает труд лёгким.	17. На ошибках учатся.
18. Глупые руки марают стол и стены.	18. За двумя зайцами погонишься, ни одного не поймаешь.

Кому принадлежит выражение «Кто с мечом к нам придёт, от меча и погибнет»? Как его нужно понимать? Имеет ли оно только исторический смысл?

Задание «Составление слоп из элементов по правилу» (А.Е. Падалко, 1985)

Цель: формирование умения строить слова из отдельных элементов (по определённым правилам), формирование умения выделять и сравнивать стратегии решения задачи.

Возраст: 11—15 лет.

Учебные дисциплины: литература.

Форма выполнения задания: работа в группах по 4—5 человек.

Описание задания: требуется составить как можно больше слов из ряда заданных согласных в соответствии с правилом. Провести анализ и сравнить способы составления слов каждым учащимся из группы. Найти наиболее эффективный способ.

Инструкция: к заданным согласным нужно подобрать гласные, чтобы из них получилось как можно больше слов (имён существительных в единственном числе, именительном падеже). Например, с

согласными М, К, Л можно составить такие слова: молоко, мукомол, мак, лай, ляпка, ломик, лом- : ка, клемма. Проведите анализ, выделите способы составления 1 слов. Определите самый эффективный способ. *Материал:* задание на карточке.

В, Г, Д (выгода).

С, К, Р, Т (секрет).

Ж, К, Л (ложка).

Н, Л, С, К (носилки).

Ж, Ц (жнец).

Б, Р, Щ (борщ).

Задание «Отсутствующая буква» {А. Е. Падалко, 1985)

Цель: формирование умения выделять и сравнивать стратегии решения задачи.

Возраст: 11—15 лет.

Учебные дисциплины: литература.

Форма выполнения задания: работа в группах по 4—5 человек.

Описание задания: учащимся дан список слов с пропущенной буквой. Требуется определить, какая буква отсутствует. Сопоставить способы нахождения недостающих букв при построении слов. Найти наиболее эффективный способ анализа исходного набора букв и способ поиска недостающих букв. Выявить стратегии решения задачи и сравнить их эффективность.

Инструкция: определить, какая буква отсутствует в следующих словах, сравнить эффективность разных стратегий решения задач.

Материал: карточка со списком слов: кот, пуг, потет, ко-идо, инг, штоа, пата, кышка.

Задание «Робинзон и Айртон»

Цель: формирование умения оценивать факты, события, явления и процессы с помощью разных критериев, выделять причинно-следственные связи.

Возраст: 11—15 лет.

Учебные дисциплины: литература.

Форма выполнения задания: работа в группах по 4—5 человек.

Описание задания: учащимся предъявляется текст. Им нужно аргументированно ответить на вопросы о причинах судьбы героев литературных произведений.

Материал: текст на карточке.

Текст.

Один из персонажей романа Ж. Верна «Дети капитана Гранта» был высажен на необитаемый остров в наказание за совершённые злодеяния.

«Джон Магале заранее распорядился перевезти на остров несколько ящиков с консервами, одежду, инструменты, оружие, а также запас пороха и пуль. Таким образом, боцман (Айртон) получил возможность работать и, работая, переродиться. У него было всё необходимое, даже книги».

Однако, когда герои другого романа Ж. Верна «Таинственный остров» через много лет нашли Айртона, он уже потерял человеческий облик, превратился в «белую обезьяну».

• Почему не оправдалась надежда Джона Магале, что Айртон сможет, «работая, переродиться»? Есть другой герой — Робинзон Крузо, которым все восхищаются.

• Почему этому человеку, оказавшемуся в условиях более сложных, чем Айртон, удалось сохранить свой интеллект и человеческое достоинство?

Формирование умения проводить эмпирическое исследование

Задание «Эмпирическое исследование»

Цель: формирование умения проводить эмпирическое исследование.

Возраст: 14—15 лет.

Учебные дисциплины: литература.

Форма выполнения задания: работа в группах по 4—5 человек.

Описание задания: эмпирическое исследование — это установление новых фактов, на основе их обобщения формулируются эмпирические закономерности. Овладение учащимися приёмами и способами, необходимыми для подготовки и реализации эмпирического исследования, а также следование этапам его проведения (на разном материале с учётом его специфики, ситуаций, задач) должно осуществляться при организации работы малыми группами. Это предполагает не только освоение умений, непосредственно связанных с исследованием, но и ориентировку в предметно-специфических областях, а также развитие регулятивных действий, т. е. умения организовать совместную работу (распределение функций, задач), и развитие коммуникативных действий, т. е. умения взаимодействовать (выслушивание, анализ, оценка, принятие других точек зрения, других способов решения).

Этапы проведения исследования

1. Создание проблемной ситуации, формулирование проблемы, гипотезы.

2. Подготовка к проведению исследования:

выделение материала, который будет использован в исследовании;

параметры (показатели) оценки, анализа (количественные и качественные)'

Поиск решения проблемы.

Проведение исследования.

Изложение результатов исследования, их представление.

Обсуждение, оценка полученных результатов.

По каждому из заданий представлена схема групповой работы, которая в каждом конкретном случае расширяется, обогащается. Это касается показателей оценок, вопросов, которые предлагаются учащимся для обсуждения, и др.

Задание «Любимые передачи»

Цель: формирование умения проводить эмпирическое исследование на примере изучения любимых телевизионных передач учащихся класса (группы).

Возраст: 13—15 лет.

Учебные дисциплины: литература (другие предметы социально-гуманитарного цикла).

Форма выполнения задания: работа в группах по 4—5 человек.

Описание задания: перед учащимися ставится задача исследовать любимые телевизионные передачи. После этого учащиеся переходят к **подготовительному** этапу, на котором обсуждаются вопросы организации исследования:

определение функций каждого участника (собирающего информацию, отвечающего на вопросы, анализирующего полученную информацию и др.);

решение вопросов о том, как будет осуществляться отбор телевизионных передач, которые представляют интерес для сравнения, анализа их популярности;

формулирование вопросов (содержание и форма), которые будут предложены участникам;

кто формулирует вопросы, обсуждает их;

формы представления вопросов (анкета, устное сообщение и др.);

планирование дальнейших этапов исследования;

— проведение исследования — сбор информации, её анализ, представление результатов, выводы.

Задание «Выбор транспорта»

Цель: формирование умения осуществлять эмпирическое исследование.

Возраст: 11—15 лет.

Учебные дисциплины: география (и другие предметы гуманитарного цикла).

Форма выполнения задания: работа в группах по 4—5 человек.

Описание задания: учащимся предлагается выбрать транспорт для экскурсионной поездки класса (группы).

Проблема — выбор удобного во всех отношениях транспорта для поездки учащихся на экскурсию в другой город.

Подготовительный этап — организация сбора информации, выбор основных источников информации о том или ином транспортном средстве, показателей их оценки.

Основной этап — сбор информации о разных видах транспорта для путешествия с разных позиций (стоимость, время поездки, расписание — время отъезда, приезда, удобства и др.). Сравнение видов транспорта по разным показателям с выбором наиболее подходящих вариантов. Обсуждение.

Подведение итогов. Формулирование выводов.

Задание «Жильцы твоего дома»

Цель: формирование умения осуществлять эмпирическое исследование на примере сбора сведений о жильцах, населяющих твой дом.

Возраст: 12—13 лет.

Учебные дисциплины: география.

Форма выполнения задания: работа в группах по 4—5 человек.

Описание задания (Т. П. Герасимова, Н. П. Неклюдова. «География», учебник для 6 класса): в учебнике рассказывается о том, каковы занятия населения в различных городах и сельских населённых пунктах. В качестве задания там предлагается, «расспрашивая родителей, используя собственные наблюдения, собрать сведения о своём населённом пункте» (название, географическое положение, когда возник и т. д.).

Подобное задание предлагается учащимся, но оно относится к сбору сведений о жильцах их дома (подъезда). Учащимся следует выяснить, сколько в их доме (подъезде) проживает детей, взрослых, детей дошкольного и школьного возраста, количество женщин и мужчин, работающих и неработающих, пенсионеров и студентов, а также профессии работающих людей (технические специальности, медицина, образование и др.).

Набор вопросов можно продолжить самостоятельно или использовать вопросы из вышеназванного учебника (предлагаемые для характеристики населённого пункта). Интересно соотнести полученные данные в разных группах и определить сходство и различия в возрастном, профессиональном и других составах.

На **подготовительном** этапе определяются вопросы, способы получения информации, место проведения исследования.

На **основном** этапе осуществляется сбор информации и её анализ по показателям, отражённым в вопросах, сравнение с данными, полученными в других местах проведения. Обсуждение.

Подведение итогов. Формулирование выводов.

Формирование умения проводить теоретическое исследование

Задание «Сказочные герои»

Цель: формирование умения проводить теоретическое исследование на материале анализа сказочных героев.

Возраст: 14—15 лет.

Учебные дисциплины: литература.

Форма выполнения задания: работа в группах по 4—5 человек.

Описание задания: учащимся предлагается провести теоретическое исследование. Теоретическое исследование — это формулирование общих закономерностей, позволяющих объяснить ранее открытые факты и эмпирические закономерности.

Этапы проведения исследования

Формулирование проблемы.

Подготовка к проведению исследования:

- предварительный анализ имеющейся информации, выдвижение гипотез;
- отбор материала, который будет использован в исследовании.

3. Проведение исследования:

- анализ и обобщение результатов исследования.

Изложение результатов исследования, их представление.

Обсуждение, оценка полученных результатов.

В волшебных сказках часто героями становятся внешне непривлекательные персонажи, например Иванушка-дурачок, Емеля («По щучьему велению»). Сначала они спят на печи, ничем не интересуются, а потом сказочно изменяются, совершают героические подвиги и становятся богатыми и счастливыми.

Учащиеся отвечают на вопросы:

Почему героя называют не просто Иванушка, а Иванушка-дурачок?

С чего начинаются чудесные изменения?

Почему именно Иванушка-дурачок побеждает в сказках?

Кто и что ему помогает?

Какие качества персонажа, особенности его характера позволяют ему совершать подвиги? Как это показано в разных сказках?

В волшебных сказках Иванушка-дурачок выполняет трудные задания с помощью друзей-помощников и чудесных предметов. Значит ли это, что роль Иванушки в этих подвигах незначительна и его нельзя считать героем-победителем?

Для того чтобы ответить на эти вопросы, учащимся нужно вспомнить (прочитать) сказки, героем которых является Иванушка-дурачок; описать, с чего начинается его сказочное преображение, сравнить его поступки с действиями других персонажей, описать его отношения с теми, кто ему помогает и кто ему встречается на пути.

5.4. Регулятивные УУД

Задание «Общее планирование времени. Планируем свой день»

Цель: формирование умения планировать свою деятельность, составление хронокарты самостоятельной работы учащегося.

Возраст: 12—14 лет.

Учебные дисциплины: любые предметы, классный час.

Форма выполнения задания: индивидуальная работа.

Описание задания: учащимся предлагается составить хронокарту и определить эффективность распределения и расходования времени.

Инструкция: в сутках лишь 24 часа, и всё нужно успеть. Для того чтобы научиться планировать и управлять своим временем, необходимо провести «ревизию» своих временных затрат, понять, на что уходит время, оценить рациональность своих временных затрат. Хронокарта, фиксирующая время, затрачиваемое на каждый вид деятельности, поможет научиться управлять своим временем.

Ниже приведена хронокарта в виде таблицы, которую учащиеся должны заполнить в течение дня, отмечая значком х время, расходуемое на каждый из перечисленных видов занятий — сон, быт (хозяйственные обязанности, еда, уборка, приготовление пищи, гигиенические процедуры и пр.), занятия в школе и т. д.

Хронокарта

Часы суток	Сон	Быт	Занятия в школе	Самостоятельная работа (домашние задания)	Кружки, секции	Прогулка	Развлечения (ТВ, компьютер, кино и пр.)	Общение с друзьями	Транспорт
1									
2									
3									
4									
...									
...									
23									
24									
Всего часов									

Затем ребята отвечают на следующие вопросы:

На что ушло времени больше всего?

На что времени не хватило?

Является ли это занятие (то, на которое ушло больше всего времени, и то, на которое времени не хватило) важным для вас?

Считаете ли вы необходимым перераспределить время так, чтобы его было достаточно на выполнение этого важного дела?

По каким статьям расхода можно было бы сократить временные затраты, с тем чтобы увеличить временной лимит для необходимых и важных занятий?

Учащиеся, взяв красную ручку, вписывают в хронокарту новый планируемый расход времени. Учитель предлагает им на следующий день руководствоваться составленным планом, фиксируя в хронокарте фактический расход времени рядом с планируемым (отмеченным красным цветом).

• Удалось ли вам выполнить намеченный план?

Если да, то:

оцениваете ли вы сегодняшний день как более успешный;
 можете ли вы назвать преимущества, которые дало вам изменение расхода времени;
 будете ли вы использовать именно такой способ планирования времени или считаете необходимым что-то изменить;
 — что именно вы хотите изменить.

Если нет, то:

что помешало вам организовать свой день согласно новому временному плану;
 зависит ли это от вас;
 что следует изменить в своём поведении, чтобы план стал реальностью?

Задание «Планируем неделю!»

Учащиеся должны заполнять хронокарту в течение недели, оценить общий расход времени за всю неделю по каждой из статей хронокарты, проанализировать показатели, ответив на следующие вопросы:

- Есть ли различия расходования времени по дням недели?
 С чем связаны эти различия — с объективным расписанием или с вашим состоянием (усталостью или активностью) и настроением?
 Есть ли различия в расходе времени в рабочие и выходные дни? В чём именно они состоят?
 Какие дела вы не успеваете сделать в будние дни?
 Можно ли их перенести на выходные?
 Позволит ли вам такой перенос чувствовать себя более комфортно на протяжении недели?
 Оцените все за и против такого переноса.
 Далее учащиеся заполняют хронокарту на следующую неделю, чтобы следовать намеченному плану. В конце недели оценивают, что удалось выполнить, а что нет. Отвечают на вопрос: будут ли они в дальнейшем пытаться планировать свой день более рационально?

Задание «Планирование учебной работы»

Цель: формирование умения планировать по времени учебную деятельность, составление хронокарты подготовки к докладу.

Возраст: 13—15 лет.

Учебные дисциплины: любые предметы, классный час.

Форма выполнения задания: индивидуальная работа.

Описание задания: составление хронокарты работы над докладом. Проверка корректности планирования времени.

Инструкция: учащимся поручено подготовить небольшой доклад (до 10 минут выступления). Им предлагается заполнить хронокарту таким образом, чтобы распланировать необходимое для подготовки время (60 минут — 1 час) для осуществления последовательности учебных действий.

Хронокарта

Действие	Минуты	Всего минут													
		5	10	15	20	25	30	35	40	45	50	55	60		
Определение темы и цели															
Чтение литературы															

Задание «Рефлексические способности к самоуправлению» (на основе методики Н. М. Пейсахова)

Цель: формирование рефлексивной самооценки своих возможностей самоуправления.

Возраст: 12—14 лет.

Учебные дисциплины: классный час, внеурочные часы.

Форма выполнения задания: индивидуальная работа. (Работа не оценивается учителем! Результаты конфиденциальны.)

Описание задания: учащимся предлагается оценить свою способность к самоуправлению, воспользовавшись анкетой. На основании полученной оценки сформулировать задачи на развитие способности самоуправления.

Инструкция: заполнив анкету, учащиеся смогут узнать о своей способности владеть собой в различных ситуациях и оценить уровень способности к самоуправлению.

Учащиеся читают каждый пункт анкеты и выражают своё согласие с ним, ответив «да», или несогласие, ответив «нет». (Здесь нет правильных и неправильных ответов, учащиеся должны отвечать искренне, так, как они действительно считают.)

Способность к самоуправлению складывается из восьми компонентов: 1) ориентировка; 2) прогнозирование; 3) целе-полагание; 4) планирование; 5) критерии оценки качества; 6) принятие решения; 7) самоконтроль; 8) коррекция. Итогом является общая способность к самоуправлению.

Прежде всего учащиеся подсчитывают, сколько баллов они набрали по каждой из восьми шкал, соответствующих перечисленным компонентам. За каждое совпадение с ключом начисляется 1 балл. (Цифры — это номера вопросов анкеты.)

Далее учитель объясняет, что восемь шкал, или восемь компонентов, — это восемь последовательно разворачивающихся **шагов** управления человеком своей деятельностью. Каждый из шагов — особая задача, обеспечивающая успех всей деятельности. Это как кирпичики, из которых строится дом, — от каждого из них зависит прочность всей постройки. Ваш балл — это показатель успешности решения каждой из задач самоуправления.

Шаг 1. Ориентировка в ситуации. Необходимо разобраться в ситуации и понять:

Почему возникло затруднение в деятельности? Почему сейчас не получается так, как это было раньше?

Что изменилось по сравнению с прошлым? В чём новизна ситуации?

Что происходит со мной? Что происходит вокруг меня?

В чём причина затруднений и неудач — во мне, в других людях, в сложившихся обстоятельствах?

Каково реальное положение вещей?

— **В чём моя проблема?**

Шаг 2. Прогнозирование. Прогноз — это попытка заглянуть в будущее, предсказать развитие событий. Прогноз строится на основе анализа прошлого и настоящего, соотнесения прошлого и настоящего:

Что произойдёт, если я не вмешаюсь в ход событий?

Можно ли что-то изменить?

Что может измениться, если я вмешаюсь в ход событий?

— **Что может произойти? Нужно ли вмешиваться?**

Шаг 3. Целеполагание. Целеполагание — это определение желаемого (того, что я хочу, желаю) или должного (необходимого) результата. Целеполагание основано на прогнозе. Для этого надо ответить на вопросы:

Что я хочу получить?

Какими должны быть результаты?

Что нужно изменить — ситуацию или самого себя?

В каком направлении необходимо изменить себя, своё поведение, деятельность, общение?

Каковы мои цели?

Какова вероятность достижения цели?

Какие усилия необходимо приложить для достижения целей? Есть ли у меня ресурсы (мои способности, помощь родителей, друзей, учителей, необходимое время)?

Как соотносятся цели стратегические (на далёкое будущее), тактические (на ближайшее будущее) и оперативные (сегодняшние) между собой?

Каковы мои цели?

Шаг 4. Планирование. Составление плана — это определение конкретных способов достижения цели и необходимых для этого средств. Прежде чем начать составлять план, надо ответить на вопросы:

Какие частные задачи должны быть решены для достижения целей?

Какие средства нужны для этого?

Какая последовательность действий должна быть?

Каков мой план?

Шаг 5. Критерии оценки. Прежде чем оценивать, необходимо решить:

Какие критерии позволят утверждать, что цели достигнуты?

Как оценить успех и неудачу?

Когда можно быть уверенным, что мои действия правильны?

Я на правильном пути?

Шаг 6. Принятие решения. Принятие решения — это переход от плана к действию. Нельзя поступать сломя голову, но и нельзя упускать момент. Принимая решение, следует подумать:

Всё ли я предусмотрел?

Есть ли у меня ещё время?

Начинать действовать или можно ещё подождать?

Начали?

Шаг 7. Самоконтроль. Контроль своей деятельности требует учёта того, насколько вы приближаетесь к поставленной цели и в какой мере в своём поведении вы руководствуетесь составленным планом. Контролировать себя можно с помощью следующих вопросов:

Есть ли разрыв между желаемым и действительным?

В чём состоит разрыв, если он есть?

Следую ли я в своём поведении плану?

Соответствует ли план сложившейся ситуации? **Бсив** нет, то как его следует изменить?

Что нужно изменить в своих действиях **н поаеагнв**?

Есть ли время на такое изменение?

Всё ли идёт так, как надо?

Шаг 8. Коррекция. Коррекция — это изменение реальных действий, поступков, системы самоуправления. После внесения коррективов следует выяснить:

Что изменилось после внесения изменений в моё поведение и действия?

Приблизился ли я к достижению цели?

— Что ещё нужно изменить в моём плане и поведении?

Учащимся предлагается подумать, какие из восьми шагов

самоуправления им удаются лучше, а какие хуже. После этого они должны решить, ориентируясь на перечисленные выше вопросы, нужно ли им развивать способность к самоуправлению и как именно

это делать. Учащиеся заполняют нижеприведённый бланк и составляют программу развития своих способностей к самоуправлению.

Ориентировка в ситуации.

Прогнозирование.

Целеполагание.

Планирование.

Критерии оценки.

Принятие решения.

Самоконтроль.

Коррекция.

Далее учащиеся обсуждают свою программу развития способности к самоуправлению в группе.

Выслушивают мнение товарищей и высказывают своё мнение.

Задание «Оцениваем свою работу»

Цель: освоение критериев оценки письменной работы.

Возраст: 11—14 лет.

Учебные дисциплины: русский язык и математика.

Форма выполнения задания: работа индивидуальная и в парах.

Описание задания: учащимся предлагается оценить свою письменную работу (домашнюю, классную или контрольную) в соответствии с критериями, приведёнными на ориентировочной карточке. В завершение оценивания каждый учащийся должен дать развёрнутую письменную оценку своей работы и выставить себе отметку. Задания включают проверку собственной работы и взаимную проверку работ с оцениванием и последующим обсуждением.

Ориентировочная карточка

Критерии оценки письменных работ по русскому языку			
Выполнение задач. Все ли поставленные задачи выполнены?	Выполнены все	Выполнены частично	Не выполнены
Безошибочность. Есть ли грамматические и синтаксические ошибки? Сколько ошибок?	Ошибок нет	1—2 ошибки	3 и более ошибки
Почерк (разборчивость и понятность)	Хороший	Средний	Плохой
Оформление работы в соответствии с требованиями (есть ли дата, слова «Классная (домашняя) работа», упражнение №..., помарки, зачёркивания)	Хорошее	Среднее	Плохое
Объём (слишком маленький для сочинения или изложения или достаточный)	Достаточный	Средний	Слишком маленький
Критерии оценки письменных работ по математике			
Выполнение задач. Все ли поставленные задачи выполнены?	Выполнены все	Выполнены частично	Не выполнены

Есть ли графическая схема задачи? Соответствует ли она условиям задачи?	Есть	Есть, но с неточностями	Нет/неверная
Правильно ли составлена математическая формула? Соответствует ли она графической схеме?	Правильно	Частично правильно	Неверно
Правильно ли сделаны вычисления?	Правильно	1 ошибка	2 и более ошибки
Выполнена ли проверка результатов?	Да, верно	Да, с 1-2 ошибками	Проверка выполнена неверно

Критерии оценивания:

адекватность использования предложенных критериев для оценивания своей работы;
 умение дать развёрнутую оценку своей работы;
 умение соотнести оценку и отметку.

Задание «Критерии оценки»

Цель: осознание критериев оценки выполнения учебных заданий.

Возраст: 13—15 лет.

Учебные дисциплины: любые предметы естественно-научного и гуманитарного цикла.

Форма выполнения задания: работа индивидуальная и в группах.

Описание задания: учащимся предлагается индивидуально ранжировать в порядке значимости критерии оценивания успешности выполнения учебных заданий. Затем на основании индивидуальных ответов проводится обсуждение критериев в группе и вырабатывается единая позиция, которая представляется классу в целом.

Инструкция: в школе на уроках учащиеся получают отметки — отличные, хорошие и не очень. Иногда отметки обижают учеников, им кажется, что их недооценили, отнеслись предвзято, слишком строго, несправедливо. Часто такое чувство возникает просто из-за того, что у ученика и учителя разные критерии оценки — разные основания.

Цель настоящего задания — разобраться, что является критерием оценки успешности учения.

Ниже приведен список критериев оценки выполнения учебных заданий. Надо расположить их по порядку: на первом месте самый важный для учащихся критерий, потом менее важный и т. д.

...

...

... и т. д.

Затем каждому учащемуся предлагается самому оценить одну из последних работ, оценка которой ему не нравится, по каждому из критериев и ответить на вопросы:

Что получилось? Если ваша отметка иная, чем у учителя, объясните почему.

Согласны ли вы с тем, что отметка информирует нас о том, что ещё не освоено, к чему следует приложить усилия? Какие цели вы готовы поставить перед собой?

После ответов на эти вопросы критерии оценивания работ обсуждаются в группе и принимается единое решение — что должно стать критериями оценки.

Материал: карточка с перечислением критериев оценки успешности выполнения учебных заданий.

Перечень критериев включает: правильность ответа, аккуратность, оригинальность способа решения, привлечение дополнительной информации сверх программы, эрудированность, приложенные

усилия, аргументированность, понимание существа проблемы, умение доказать свою точку зрения, самостоятельность, скорость ответа (решения), уверенность.

Критерии оценивания:

обоснованность избранных в качестве ведущих критериев оценивания работы;

умение связать критерии оценивания работ с теми целями, которые ставят учащиеся в учебной деятельности.

Задание «Учебные цели»

Цель: формирование умения адекватно ставить учебные цели на основе оценки успешности выполнения учебных задач.

Возраст: 11—14 лет.

Учебные дисциплины: любые предметы естественно-научного и гуманитарного цикла.

Форма выполнения задания: индивидуальная работа.

Описание задания: учащимся предлагается на основе выполненной проверки и оценки своей домашней (контрольной) работы ответить на вопросы, заполнив представленную ниже таблицу. Задание выполняется повторно через две недели, и путём сравнения этих двух таблиц анализируется успешность реализации учебных задач, поставленных ранее (какими знаниями и умениями овладел, что для этого было сделано, каково продвижение вперёд в овладении учебным содержанием).

Проверка и оценка домашней (контрольной) работы

Критерии оценивания:

- .адекватность оценивания своих знаний и умений;
- .умение поставить учебную задачу;
- .умение оценить прогресс в усвоении знаний и умений.

6. КОМПЛЕКС КОНТРОЛЬНО-ИЗМЕРИТЕЛЬНЫХ МАТЕРИАЛОВ для оценки метапредметных планируемых результатов освоения основной образовательной программы основного общего образования общеобразовательного учреждения (в форме индивидуального проекта)

Комплекс создавался на основе основной образовательной программы образовательного учреждения с целью введения в МАОУ «Багдаринская СОШ» новой системы оценки метапредметных планируемых результатов освоения основной образовательной программы основного общего образования общеобразовательного учреждения (в форме индивидуального проекта).

Требования к организации работы над индивидуальным итоговым проектом

Настоящий комплекс оценочных материалов разработан в соответствии с требованиями федерального государственного образовательного стандарта (ФГОС) основного общего образования, Основной образовательной программы основного общего образования МАОУ «Багдаринская СОШ», Междисциплинарной программы формирования УУД.

Проектная деятельность является обязательной частью учебной деятельности учащихся 5-9 классов, обучающихся по федеральному государственному стандарту основного общего образования.

Индивидуальный итоговой проект представляет собой учебный проект, выполняемый обучающимся в рамках одного или нескольких учебных предметов с целью продемонстрировать свои достижения в самостоятельном освоении содержания и методов избранных областей знаний и/или видов деятельности и способность проектировать и осуществлять целесообразную и результативную деятельность (учебно-познавательную, конструкторскую, социальную, художественно-творческую, иную).

Индивидуальный итоговый проект (далее по тексту - ИИП) является основным объектом оценки метапредметных результатов, полученных обучающимися в ходе освоения междисциплинарных учебных программ. Обучающиеся МАОУ «Багдаринская СОШ» вправе самостоятельно выбрать тему и руководителя ИИП. Руководителем проекта является учитель-предметник, классный руководитель, педагог-организатор, педагог дополнительного образования, преподаватель ВУЗа. Классный руководитель контролирует занятость обучающихся в проектной деятельности, информирует родителей о выборе темы проекта обучающимся.

Индивидуальный итоговый проект (ИИП) является основным объектом оценки метапредметных результатов, полученных учащимися в ходе освоения междисциплинарных учебных программ.

Целями выполнения ИИП являются:

- .Продемонстрировать выпускникам способность и готовность к освоению систематических знаний, их самостоятельному пополнению, переносу и интеграции.
- .Выявить у школьника способность к сотрудничеству и коммуникации.
- .Сформировать у обучающегося способность к решению лично и социально значимых проблем и воплощению найденных решений в практику.
- .Оценить у обучающегося способность и готовность к использованию ИКТ в целях обучения и развития.
- .Определить уровень сформированности у обучающегося способности к самоорганизации, саморегуляции и рефлексии.

Задачами выполнения ИИП являются:

- .Обучение планированию (обучающийся должен уметь чётко определить цель, описать шаги по её достижению, концентрироваться на достижении цели на протяжении всей работы).
- .Формирование навыков сбора и обработки информации, материалов (уметь выбрать подходящую информацию, правильно её использовать).
- .Развитие умения анализировать, развивать креативность и критическое мышление.
- .Формирование и развитие навыков публичного выступления.
- .Формирование позитивного отношения к деятельности (проявлять инициативу, выполнять работу в срок в соответствии с установленным планом).

Выполнение итогового проекта обязательно для каждого обучающегося 6-9 класса, перешедшего на обучение по ФГОС ООО, его невыполнение равноценно получению неудовлетворительной оценки по любому учебному предмету. В течение одного учебного года обучающийся обязан выполнить один итоговый проект. На уровне 5-7 класса проекты, выполняемые обучающимися, могут быть коллективными, групповыми, дуальными или индивидуальными. На уровне 8-9 класса проекты, выполняемые обучающимися, должны быть только индивидуальными.

Выбор проекта обучающимся осуществляется в октябре текущего учебного года, когда формируется поле проектной деятельности на учебный год. Для формирования поля проектной деятельности и её организации каждый учитель-предметник определяет тематику проектов по своему предмету (от 5 до 10 тем), помимо этого классные руководители и педагоги дополнительного образования определяют тематику социальных проектов. При определении тематики проектов педагоги могут воспользоваться «Примерным перечнем тем для итогового индивидуального проекта» или предложить свои темы.

Требования к содержанию и направленности проекта

Проекты, создаваемые в школе, должны быть посвящены одной из актуальных проблем научной, культурной, политической, правовой, социальной жизни современного мирового сообщества.

Проект может рассматривать один из аспектов избранной проблемы, тем самым быть открытым, предоставляющим другим творческим коллективам возможность продолжить изучение новых аспектов этой проблемы.

При выборе темы ИИП необходимо учитывать следующее:

- .Педагоги обязаны уважительно относиться к личностному выбору обучающегося, не отговаривать его от выбора темы по своему предмету, не навязывать скучную для обучающегося тему. Выбор темы должен быть обоюдно мотивирован интересом к ней и ученика, и педагога.
- .Тема не только должна определять интерес автора к той или иной проблеме на данный, текущий момент, но и вписываться в общую перспективу профессионального развития ученика; т.е. иметь непосредственное отношение к предварительно выбранной или будущей специальности.
- .Выбранная тема должна учитывать реальный уровень подготовленности обучающегося к выполнению самостоятельного задания.
- .Тема также должна быть реализуема в имеющихся условиях. Это значит, что по выбранной теме, должны быть доступны оборудование и литература.
- .Важна значимость, актуальность проблемы (соответствие запросам времени, возможность применения изучаемых идей и положений к окружающей действительности).
- .Формулировка темы должна ориентировать обучающегося на самостоятельное исследование по достаточно узкому вопросу.
- .Из заголовка должно быть ясно, что является конкретным объектом, предметом исследования, хронологические рамки изучаемого периода, круг рассматриваемых проблем.
- .Формулируя тему, следует придерживаться правила: чем она уже, тем больше слов содержится в формулировке темы. Малое количество слов свидетельствует о ее расплывчатости, отсутствии конкретности в содержании работы.

Проектная работа включает не только сбор, систематизацию и обобщение информации по выдвинутой проблеме, но и представляет собой самостоятельное исследование, демонстрирующее авторское видение проблемы, оригинальное ее толкование или решение.

Проект должен иметь практическую направленность, быть востребованным и иметь возможность применения в той или иной сфере человеческой деятельности.

Проектная работа, выполненная в школе и представляемая на школьную научно-практическую конференцию, должна быть представлена в печатном и электронном виде (презентация, сайт, цифровой фильм и т.д.)

Содержание проектной работы:

- .Оглавление (содержание): перечисление разделов и глав исследования
- .Определение цели и задач исследования
- .Различного вида справочный аппарат
- .Ссылки на использованные, а также рекомендуемые источники информации (Обучающиеся обязаны соблюдать нормы и правила цитирования)
- .Указание всех представленных в проекте печатных, рисованных, графических, фото-, видео-, музыкальных и электронных материалов
- .Деление на разделы или главы, представленные в логической последовательности для более четкой передачи собранной информации

В состав материалов, которые должны быть подготовлены по завершению проекта для его защиты, в обязательном порядке включаются:

1) выносимый на защиту продукт проектной деятельности, представленный в одной из описанных выше форм;

2) подготовленная обучающимся краткая пояснительная записка к проекту (объемом не более 10 листов) с указанием для всех проектов:

- .исходного замысла, цели и назначения проекта,
- .краткого описания хода выполнения проекта и полученных результатов;
- .списка использованных источников. Для конструкторских проектов в пояснительную записку, кроме того, включается описание особенностей конструкторских решений, для социальных проектов – описание эффектов/эффекта от реализации проекта;

3) краткий отзыв руководителя, содержащий краткую характеристику работы обучающегося в ходе выполнения проекта, в том числе:

- .инициативности и самостоятельности,
- .ответственности (включая динамику отношения к выполняемой работе),
- .исполнительской дисциплины.

При наличии в выполненной работе соответствующих оснований в отзыве может быть также отмечена новизна подхода и/или полученных решений, актуальность и практическая значимость полученных результатов.

Для исследовательских проектов обязательно наличие письменного отчета о проведении исследования (не более 10 листов) и приложения, включающего таблицы, фотографии, рисунки, диаграммы, анкеты и проч. Обязательные структурные части письменного отчета - введение и заключение. Во введении обосновывается актуальность темы исследования, определяются цель и задачи, адекватные предмету изучения методы исследования. В заключении подводятся итоги исследовательской работы, делаются выводы о точности рабочей гипотезы.

Письменный отчет для творческих проектов имеет свою специфику, в его структуре обязательно описывается авторский замысел, этапы создания продукта, используемые технологии и материалы. Продукт творческой деятельности (изделие, буклет, видеоролик, стенгазета и проч.) должен быть представлен на защите.

Отчет по реализации социального проекта должен содержать следующие структурные компоненты: описание проблемы, целей и задач проекта, альтернативных способов решения, рисков реализации проекта; аналитическое описание имеющихся и недостающих ресурсов для выполнения проекта, смета; функции участников проекта указываются в календарном плане, где обозначены зоны личного участия и зоны ответственности членов команды, точки промежуточного мониторинга. Планируемый проектный продукт по окончании проекта сравнивается с полученным результатом.

Перед сдачей в экспертную группу диск с проектной работой должен быть тщательно проверен в отношении технико-демонстрационных параметров: системы запуска, темпа движения, силы и чистоты звука. При необходимости диск должен быть снабжен пояснительной запиской с перечислением программ, необходимых для запуска.

Общим требованием ко всем работам является необходимость соблюдения норм и правил цитирования, ссылок на различные источники. В случае заимствования текста работы (плагиата) без указания ссылок на источник проект к защите не допускается.

НОУ школы организует консультации для всех участников проектов и осуществляет техническую помощь.

Требования к защите индивидуального итогового проекта

Защита осуществляется на школьной конференции, что дает возможность публично представить результаты работы над проектами и продемонстрировать уровень овладения обучающимися отдельными элементами проектной деятельности. В докладе отражаются цель и задачи проекта, основные этапы проектной деятельности, полученные результаты. Презентация как представление/предъявление результатов проектной работы требует от обучающихся коммуникативных навыков, задача, которую предстоит решить каждому - максимально выгодно и

обоснованно преподнести все преимущества проекта, учитывая особенности коммуникативного пространства и аудитории.

Независимо от типа проекта его защита происходит публично: после заслушивания доклада (5-7 минут) слушатели и жюри (экспертный совет) задают вопросы по теме проекта. Соблюдение регламента свидетельствует о сформированности регулятивных навыков обучающегося. Защита по времени должна быть спланирована таким образом, чтобы обучающийся мог продемонстрировать готовый проектный продукт или представить материалы, подтверждающие его реализацию.

Компьютерная презентация является частью оценивания проекта как один из вариантов наглядности защиты, однако ее создание и использование должно быть продиктовано требованиями целесообразности и эффективности.

Особенности оценки индивидуальной проектной работы

При *интегральном описании* результатов выполнения проекта вывод об уровне сформированности навыков проектной деятельности делается на основе оценки всей совокупности основных элементов проекта (продукта и пояснительной записки, отзыва, презентации) по каждому из четырех критериев:

- **способность к самостоятельному приобретению знаний и решению проблем**, проявляющаяся в умении поставить проблему и выбрать адекватные способы ее решения, включая поиск и обработку информации, формулировку выводов и/или обоснование и реализацию/апробацию принятого решения, обоснование и создание модели, прогноза, макета, объекта, творческого решения и т.п. Данный критерий в целом включает оценку сформированности познавательных учебных действий;

- **сформированность предметных знаний и способов действий**, проявляющаяся в умении раскрыть содержание работы, грамотно и обоснованно в соответствии с рассматриваемой проблемой/темой использовать имеющиеся знания и способы действий;

- **сформированность регулятивных действий**, проявляющаяся в умении самостоятельно планировать и управлять своей познавательной деятельностью во времени, использовать ресурсные возможности для достижения целей, осуществлять выбор конструктивных стратегий в трудных ситуациях;

- **сформированность коммуникативных действий**, проявляющаяся в умении ясно изложить и оформить выполненную работу, представить ее результаты, аргументированно ответить на вопросы.

В своей работе я постаралась стандартизировать критерии оценки проектных работ обучающихся, т.к. в таком случае критерии однозначно определяются и понимаются всеми участниками образовательного процесса. Стандартизация также необходима при усовершенствовании критериев, при включении в эту работу новых педагогов. Успешное применение данных критериев в течение 4 последних лет в рамках работы школьных научно-практических конференций, успешность проектных работ, выполненных учениками школы на конкурсах и конференциях различных уровней, успешность выпускников МАОУ «СОШ № 109» за пределами школы говорят о том, что критерии определены верно и позволяют адекватно оценивать проектные работы обучающихся. Результаты выполнения проекта оцениваются по итогам рассмотрения экспертным советом представленного продукта с краткой пояснительной запиской, презентации обучающегося, самооценки обучающегося и отзыва руководителя.

Критерии оценки проектных работ на предварительной экспертизе и на ШНПК «Шаг в науку»

1. Способность к самостоятельному приобретению знаний и решению проблем	
Критерий 1.1. Поиск, отбор и адекватное использование информации	Баллы
Работа содержит незначительный объем подходящей информации из ограниченного числа однотипных источников	1
Работа содержит достаточный объем подходящей информации из однотипных источников	2
Работа содержит достаточно полную информацию из разнообразных источников	3
Критерий 1.2. Постановка проблемы	Баллы
Проблема сформулирована , но гипотеза отсутствует . План действий фрагментарный .	1
Проблема сформулирована, обоснована , выдвинута гипотеза (гипотезы) , но план действий по доказательству/опровержению гипотезы не полный	2
Проблема сформулирована, обоснована , выдвинута гипотеза (гипотезы), дан подробный план действий по доказательству/опровержению гипотезы	3
Критерий 1.3. Актуальность и значимость темы проекта	Баллы
Актуальность темы проекта и её значимость для ученика обозначены фрагментарно на уровне утверждений	1
Актуальность темы проекта и её значимость для ученика обозначены на уровне утверждений, приведены основания	2
Актуальность темы проекта и её значимость раскрыты и обоснованы исчерпывающе, тема имеет актуальность и значимость не только для ученика, но и для школы, города.	3
Критерий 1.4. Анализ хода работы, выводы и перспективы	Баллы
Анализ заменен кратким описанием хода и порядка работы	1
Представлен развернутый обзор работы по достижению целей, заявленных в проекте	2
Представлен исчерпывающий анализ ситуаций, складывавшихся в ходе работы, сделаны необходимые выводы, намечены перспективы работы	3
Критерий 1.5. Личная заинтересованность автора, творческий подход к работе	Баллы
Работа шаблонная . Автор проявил незначительный интерес к теме проекта, но не продемонстрировал самостоятельности в работе, не использовал возможности творческого подхода	1
Работа самостоятельная, демонстрирующая серьезную заинтересованность автора, предпринята попытка представить личный взгляд на тему проекта, применены элементы творчества	2
Работа отличается творческим подходом , собственным оригинальным отношением автора к идее проекта	3
Критерий 1.6. Полезность и востребованность продукта	Баллы
Проектный продукт полезен после доработки, круг лиц , которыми он может быть востребован, указан неявно	1
Проектный продукт полезен , круг лиц , которыми он может быть востребован указан . Названы потенциальные потребители и области использования продукта .	2
Продукт полезен . Указан круг лиц , которыми он будет востребован. Сформулированы рекомендации по использованию полученного продукта, спланированы действия по его продвижению	3
2. Сформированность предметных знаний и способов действий	
Критерий 2.1. Соответствие выбранных способов работы цели и содержанию проекта	Баллы
Часть используемых способов работы не соответствует теме и цели проекта, цели могут быть до конца не достигнуты	1
Использованные способы работы соответствуют теме и цели проекта, но являются недостаточными	2
Способы работы достаточны и использованы уместно и эффективно , цели проекта	3

достигнуты	
<i>Критерий 2.2. Глубина раскрытия темы проекта</i>	Баллы
Тема проекта раскрыта фрагментарно	1
Тема проекта раскрыта, автор показал знание темы в рамках школьной программы	2
Тема проекта раскрыта исчерпывающе, автор продемонстрировал глубокие знания, выходящие за рамки школьной программы	3
<i>Критерий 2.3. Качество проектного продукта</i>	Баллы
Проектный продукт не соответствует большинству требований качества (эстетика, удобство использования, соответствие заявленным целям)	1
Продукт не полностью соответствует требованиям качества	2
Продукт полностью соответствует требованиям качества (эстетичен, удобен в использовании, соответствует заявленным целям)	3
<i>Критерий 2.4. Использование средств наглядности, технических средств</i>	Баллы
Средства наглядности, в т.ч. ТСО используются фрагментарно, не выдержаны основные требования к дизайну презентации	1
Средства наглядности, в т.ч. ТСО используются, выдержаны основные требования к дизайну презентации, отсутствует логика подачи материала, нет согласованности между презентацией и текстом доклада	2
Средства наглядности, в т.ч. ТСО используются, выдержаны основные требования к дизайну презентации, подача материала логична, презентация и текст доклада полностью согласованы	3
3. Сформированность регулятивных действий	
<i>Критерий 3.1. Соответствие требованиям оформления письменной части</i>	Баллы
Предприняты попытки оформить работу в соответствии с установленными правилами, придать ей соответствующую структуру	1
Письменная часть работы оформлена с опорой на установленные правилами порядок и четкую структуру, допущены незначительные ошибки в оформлении	2
Работа отличается четким и грамотным оформлением в точном соответствии с установленными правилами	3
<i>Критерий 3.2. Постановка цели, планирование путей ее достижения</i>	Баллы
Цель сформулирована, обоснована, дан схематичный план ее достижения	1
Цель сформулирована, обоснована , планирование деятельности соотносится с собственным жизненным опытом , задачи реализуются последовательно	2
Цель сформулирована, четко обоснована , дан подробный план ее достижения, самостоятельно осуществляет контроль и коррекцию деятельности	3
<i>Критерий 3.3. Сценарий защиты (логика изложения), грамотное построение доклада</i>	Баллы
Тема и содержание проекта раскрыты фрагментарно , дано сравнение ожидаемого и полученного результатов	1
Тема и содержание проекта раскрыты, представлен развернутый обзор работы по достижению целей, заявленных в проекте	2
Тема и содержание проекта раскрыты. Представлен анализ ситуаций, складывавшихся в ходе работы, сделаны необходимые выводы, намечены перспективы работы	3
<i>Критерий 3.4. Соблюдение регламента защиты (не более 5-7 мин.) и степень воздействия на аудиторию</i>	Баллы
Материал изложен с учетом регламента, однако автору не удалось заинтересовать аудиторию	1
Автору удалось вызвать интерес аудитории, но он вышел за рамки регламента	2
Автору удалось вызвать интерес аудитории и уложиться в регламент	3
4. Сформированность коммуникативных действий,	
<i>Критерий 4.1. Четкость и точность, убедительность и лаконичность</i>	Баллы

содержание всех элементов выступления дают представление о проекте; присутствует культура речи, наблюдаются немотивированные отступления от заявленной темы в ходе выступления	1
содержание всех элементов выступления дают представление о проекте; присутствует культура речи, немотивированные отступления от заявленной темы в ходе выступления отсутствуют	2
содержание всех элементов выступления дают представление о проекте; наблюдается правильность речи; точность устной и письменной речи; четкость речи, лаконизм, немотивированные отступления от заявленной темы в ходе выступления отсутствуют	3
Критерий 4.2 Умение отвечать на вопросы, умение защищать свою точку зрения	Баллы
Ответы на поставленные вопросы однословные, неуверенные. Автор не может защищать свою точку зрения	1
Автор уверенно отвечает на поставленные вопросы, но не до конца обосновывает свою точку зрения	2
Автор проявляет хорошее владение материалом, уверенно отвечает на поставленные вопросы, доказательно и развернуто обосновывает свою точку зрения	3
Критерий 4.3. Умение осуществлять учебное сотрудничество в группе	Баллы
Работает в группе сверстников, оказывает взаимопомощь, задает вопросы, необходимые для организации собственной деятельности	1
Работает в группе сверстников, оказывает взаимопомощь, выстраивает продуктивное взаимодействие со сверстниками и взрослыми. Может брать инициативу на себя.	2
Организует учебное сотрудничество со сверстниками и взрослыми, самостоятельно определяет цели и функции участников, успешно справляется с конфликтными ситуациями внутри группы	3

С целью определения *степени самостоятельности* учащегося в ходе выполнения проекта учитываются три уровня сформированности навыков проектной деятельности:

В случае оценки проектов обучающихся 5-7 классов соответствие баллов и уровней выглядит следующим образом:

- 0 баллов – низкий уровень
- 1 балл – базовый уровень
- 2–3 балла – повышенный уровень

В случае оценки проектов обучающихся 8-9 классов соответствие баллов и уровней выглядит следующим образом:

- 1 – низкий уровень
- 2 – базовый уровень
- 3 – повышенный уровень

Проект, получивший на предварительной экспертизе оценку *«низкий уровень»* возвращается на доработку обучающемуся. Обучающийся обязан доработать проект к началу ШНПК, руководитель проекта обязан организовать для обучающегося дополнительные консультации по проекту. Информация доводится классным руководителем до сведения родителей.

Решение о том, что проект выполнен *на повышенном уровне*, принимается при условии, что:

- такая оценка выставлена экспертным советом по каждому из трех

предъявляемых критериев, характеризующих сформированность метапредметных умений (способности к самостоятельному приобретению знаний и решению проблем, сформированности регулятивных действий и сформированности коммуникативных действий); сформированность предметных знаний и способов действий может быть зафиксирована на базовом уровне;

- ни один из обязательных элементов проекта (продукт, пояснительная записка, отзыв руководителя или презентация) не дает оснований для иного решения.

Решение о том, что проект выполнен *на базовом уровне*, принимается при условии, что:

- .такая оценка выставлена комиссией по каждому из предъявляемых критериев;
- .продемонстрированы *все* обязательные элементы проекта: завершённый продукт, отвечающий исходному замыслу, список использованных источников, положительный отзыв руководителя, презентация проекта;
- .даны ответы на вопросы.

При осуществлении отбора выпускников 9 классов при поступлении в профильные классы может использоваться *аналитический подход* к описанию результатов, согласно которому по каждому из предложенных критериев вводятся количественные показатели, характеризующие полноту проявления навыков проектной деятельности. При этом максимальная оценка по каждому критерию не превышает 3 баллов. При таком подходе достижение базового уровня (отметка «удовлетворительно») соответствует получению 34 – 36 первичных баллов (по два баллу за каждый из критериев), а достижение повышенных уровней соответствует получению 37–48 первичных баллов (отметка «хорошо») или 43–51 первичных баллов (отметка «отлично»).

В случае выдающихся проектов экспертный совет может подготовить особое заключение о достоинствах проекта, которое может быть предъявлено при поступлении в профильные классы.

Условия принятия решения по проекту:

Полученные баллы переводятся в оценку в соответствии с таблицей.

Базовый уровень	отметка «удовлетворительно»	34 – 36 первичных баллов
Повышенный уровень	отметка «хорошо»	37—46 первичных баллов
	отметка «отлично»	47—51 первичных баллов

Считаю, что решение об уровне сформированности метапредметных результатов обучения должно приниматься на основе интегрального подхода: как с учетом самооценки обучающегося, оценки его научного руководителя, имевшего возможность наблюдать процесс работы над проектом, и мнения экспертной комиссии ШНПК, так и с учетом данных диагностических карт формирования УУД на уровне основного общего образования. В случае спорных оценок эти данные позволят

выставить обучающемуся оценку, которую он заслуживает. В случае, когда результаты оценивания представляются спорными, противоречивыми, решение принимается коллегиально с участием классного руководителя, обучающегося, его родителей, завуча школы.

Отметка за выполнение проекта выставляется в графу «Проектная деятельность» или «Экзамен» в классном журнале и личном деле. В документ государственного образца об уровне образования – аттестат об основном общем образовании – отметка выставляется в свободную строку.

Портфолио обучающегося

В МАОУ «Багдаринская средняя общеобразовательная школа» разработано Положение о Портфолио.

Портфель личных достижений» (далее портфолио) – это индивидуальная папка ученика, в которой фиксируются, накапливаются, оцениваются индивидуальные достижения в разнообразных видах деятельности: учебной, творческой, социальной, коммуникативной за учебный год и за весь период его обучения в школе.

Портфолио ученика – это комплекс документов, представляющих совокупность сертифицированных и несертифицированных индивидуальных учебных достижений, выполняющих роль индивидуальной накопительной оценки, которая наряду с результатами экзаменов является составляющей рейтинга учащихся.

Портфолио является основанием для составления рейтингов выпускников основной и средней школы по итогам обучения на соответствующей ступени образования.

На второй ступени (основная школа) Портфолио служит для сбора информации об образовательных достижениях обучающегося в различных видах деятельности (учебно-познавательной, трудовой, творческой, общественной и т.д.); для повышения образовательной и общественной активности школьников, уровня осознания ими своих целей, потребностей, возможностей, личностных качеств; для определения дальнейшего профиля обучения.

Цели и задачи портфолио

2.1. Цель внедрения технологии портфолио – отслеживание, учёт и оценивание индивидуальных достижений учащихся, повышение образовательной активности школьников, создание индивидуального образовательного рейтинга обучающегося, в котором отражены реальные достижения каждого ученика, весь спектр его способностей, интересов, склонностей, знаний и умений.

2.2. Основными задачами применения портфолио являются:

- создание ситуации успеха для каждого ученика, повышение самооценки и уверенности в собственных возможностях;

- максимальное раскрытие индивидуальных способностей каждого ребенка;
- развитие познавательных интересов учащихся и формирование готовности к самостоятельному познанию;
- формирование установки на творческую деятельность, развитие мотивации дальнейшего творческого роста;
- формирование положительных моральных и нравственных качеств личности;
- приобретение навыков рефлексии, формирование умения анализировать собственные интересы, склонности, потребности и соотносить их с имеющимися возможностями;
- формирование жизненных идеалов, стимулирование стремления к самосовершенствованию;
- содействие дальнейшей успешной социализации обучающегося.

3. Функции портфолио.

3.1. Диагностическая — позволяет проследить личностный рост ребенка, формирование умения учиться, дает возможность узнать особенности эмоциональной жизни ученика и учитывать это в общении.

3.2. Контролирующая и оценивающая — оценка своих достижений в учебной деятельности, помогает ребенку осознать и зафиксировать свои успехи, проанализировать свой учебный опыт, задуматься над результатами своего труда.

3.3. Воспитательная — осознание в себе ученика, человека, ценностных ориентаций.

3.4. Функция творческого развития — позволяет проявить творческие способности.

4. Порядок формирования портфолио

4.1. Портфолио обучающегося основной школы является одной из составляющих «портрета» выпускника основной школы и играет важную роль при переходе в 10 класс для определения вектора его дальнейшего развития и обучения.

4.2. Период составления портфолио 5 лет (5 - 9 классы).

4.3. Ответственность за организацию формирования портфолио и систематическое знакомство родителей (законных представителей) с его содержанием возлагается на классного руководителя, учителей-предметников.

5. Участники работы над портфолио и их функциональные обязанности

5.1. Участниками работы над портфолио являются учащиеся, их родители, классный руководитель, учителя-предметники, педагоги дополнительного образования и администрация школы.

5.2. Обязанности учащегося:

Оформляет портфолио в соответствии с принятой в школе структурой. Все записи ведет аккуратно, самостоятельно и систематически. Ученик имеет право включать в накопительную папку дополнительные разделы, материалы, элементы оформления, отражающие его индивидуальность.

5.3. Обязанности родителей:

Помогают в оформлении портфолио и осуществляют контроль за пополнением портфолио.

5.4. Обязанности классного руководителя:

-Является консультантом и помощником, в основе деятельности которого – сотрудничество, определение направленного поиска, обучение основам ведения портфолио;

- несет ответственность за организацию формирования портфолио, систематическое заполнение и знакомство родителей (законных представителей), администрации школы с его содержанием;

- .оказывает помощь обучающимся в процессе формирования портфолио;

- .проводит информационную, консультативную, диагностическую работу по формированию портфолио с обучающимися и их родителями;

- .осуществляет посредническую функцию между обучающимися и учителями, педагогами дополнительного образования, представителями социума в целях пополнения портфолио;

- .осуществляет контроль за пополнением обучающимися портфолио;

- .обеспечивает обучающихся и родителей необходимыми формами, бланками, рекомендациями; оформляет итоговые документы, табель успеваемости.

5.5. Обязанности учителей-предметников:

- .проводят информационную работу с обучающимися и их родителями по формированию портфолио; предоставляют обучающимся места деятельности для накопления материалов портфолио;

- .организуют проведение олимпиад, конкурсов, конференций по предмету или образовательной области.

- .разрабатывают и внедряют систему поощрений за урочную и внеурочную деятельность по предмету.

- .проводят экспертизу представленных работ по предмету и пишут рецензии, отзывы на учебные работы.

5.6. Обязанности администрации учебного заведения:

5.6.1. Заместитель директора по воспитательной работе организует работу и осуществляет контроль за деятельностью педагогического коллектива по реализации технологии портфолио в

образовательном процессе школы и несёт ответственность за достоверность сведений, входящих в портфолио.

5.6.2. *Заместитель директора по учебно-методической работе* разрабатывает нормативно-правовую базу, обеспечивающую ведение портфолио.

5.6.3. *Директор учебного заведения*: утверждает нормативно-правовую базу, обеспечивающую ведение портфолио, а также распределяет обязанности участников образовательного процесса по данному направлению деятельности. Создает условия для мотивации педагогов к работе по новой системе оценивания и осуществляет общее руководство деятельностью педагогического коллектива по реализации технологии портфолио в практике работы школы.

Структура, содержание и оформление портфолио

6.1. Портфолио ученика имеет следующие разделы (*Приложение 1*):

6.1.1. **«Социально-личностное развитие ученика»**: характеристика ученика, сведения о родителях, интересы и увлечения, классные поручения. Заполняется в свободной форме. Ученик ежегодно проводит самоанализ собственных планов и итогов года, ставит цели и анализирует достижения.

6.1.2. **«Учебно-познавательное развитие ученика»**: достижения ученика в различных предметных областях, успехи в проектной и исследовательской деятельности, материалы и листы наблюдений, фиксирование достигнутых результатов, результаты стартовой диагностики, промежуточных и итоговых стандартизированных работ по предметам.

6.1.3. **«Моё творчество»**: творческие работы: рисунки, сказки, стихи. Если выполнена объемная работа (поделка), нужно поместить ее фотографию. Если работа принимала участие в выставке или участвовала в конкурсе, также необходимо дать информацию об этом мероприятии: название, когда, где и кем проводилось. При возможности дополнить это сообщение фотографией. Если событие освещалось в СМИ или Интернете - надо найти эту информацию. Если проводилось Интернет-порталом, сделать распечатку тематической странички.

6.1.4. **«Физическое развитие ребенка»**: фиксирование достигнутых результатов в спорте, участие в соревнованиях, спортивных конкурсах и т.д.

6.1.5. **«Духовно-нравственное развитие ребенка»**: участие в социальных акциях, конкурсах, проектах

6.2. В состав Портфолио каждого ребенка для характеристики сторон, связанных с учебной деятельностью, входит:

6.2.1. систематизированные материалы текущей оценки

- отдельные листы наблюдений,

- оценочные листы и материалы видео- и аудио- записей процессов выполнения отдельных видов работ, с результатами стартовой диагностики (на входе, в начале обучения) и результаты тематического тестирования; выборочные материалы самоанализа и

самооценки учащихся.

6.2.2. *материалы итогового тестирования* и/или результаты выполнения *итоговых работ*.

Кроме того, в **портфолио** включаются и иные документы, характеризующие ребенка с точки зрения его **внеурочной** и **досуговой** деятельности. Совокупность этих материалов дает достаточно объективное, целостное и сбалансированное представление - как в целом, так и по отдельным аспектам, - об основных достижениях конкретного ученика, его продвижении во всех наиболее значимых аспектах обучения в начальной школе.

Технология ведения Портфолио

7.1. Портфолио оформляется в соответствии с принятой в школе структурой, указанной в пункте 4 настоящего Положения самим учеником в папке-накопителе с файлами на бумажных носителях и в электронном виде.

7.2. По необходимости, работа учащихся с портфолио сопровождается помощью взрослых: педагогов, родителей, классных руководителей, в ходе совместной работы которых устанавливаются отношения партнерства, сотрудничества. Это позволяет обучающимся постепенно развивать самостоятельность, брать на себя контроль и ответственность.

7.3. Учащийся имеет право включать в портфолио дополнительные материалы, элементы оформления с учетом его индивидуальности.

7.4. При оформлении следует соблюдать следующие требования:

.Записи вести аккуратно и самостоятельно.

.Предоставлять достоверную информацию.

.Каждый отдельный материал, включенный в портфолио, должен датироваться и визироваться (кроме грамот, благодарностей) в течение года.

.В конце года ученик самостоятельно проводит анализ личных достижений в различных видах деятельности и намечает планы действий с учетом имеющихся результатов.

Подведение итогов работы

Анализ работы над портфолио и исчисление итоговой оценки проводится классным руководителем.

Система оценивания достижений учащихся по материалам портфолио представлена в таблице в

Приложении 2.

Оценка по каждому виду деятельности суммируется, вносится в итоговый документ «Сводную итоговую ведомость», утверждается директором и заверяется печатью школы. Образец «Сводной итоговой ведомости» представлен в **Приложении 3.**

По результатам оценки портфолио учащихся проводится годовой образовательный рейтинг, выявляются обучающиеся, набравшие наибольшее количество баллов в классе, параллели, школе.

Победители поощряются.

8. УСЛОВИЯ РЕАЛИЗАЦИИ МЕЖДИСЦИПЛИНАРНОЙ ПРОГРАММЫ «ФОРМИРОВАНИЕ УУД»

Интегративным результатом выполнения требований к условиям реализации основной образовательной программы образовательного учреждения должно быть создание и поддержание развивающей образовательной среды, адекватной задачам достижения личностного, социального, познавательного (интеллектуального), коммуникативного, эстетического, физического, трудового развития обучающихся.

Созданные в МАОУ «Багдаринская СОШ», реализующем основную образовательную программу основного общего образования, условия:

- соответствуют требованиям Стандарта;
- обеспечивают достижение планируемых результатов освоения основной образовательной программы образовательного учреждения и реализацию предусмотренных в ней образовательных программ;
- учитывают особенности образовательного учреждения, его организационную структуру, запросы участников образовательного процесса в основном общем образовании;
- предоставляют возможность взаимодействия с социальными партнёрами, использования ресурсов социума.

В соответствии с требованиями Стандарта раздел основной образовательной программы МАОУ «Багдаринская СОШ», характеризующий систему условий, содержит:

- описание кадровых, психолого-педагогических, финансовых, материально-технических, информационно-методических условий и ресурсов;
- обоснование необходимых изменений в имеющихся условиях в соответствии с целями и приоритетами основной образовательной программы основного общего образования образовательного учреждения;
- механизмы достижения целевых ориентиров в системе условий;
- план работы учреждения по формированию необходимой системы условий;
- систему оценки условий.

Система условий реализации основной образовательной программы МАОУ «Багдаринская СОШ» базируется на результатах проведённой в ходе разработки программы комплексной аналитико-обобщающей и прогностической работы, включающей:

- анализ имеющихся в школе условий и ресурсов реализации основной образовательной программы основного общего образования;
- установление степени их соответствия требованиям Стандарта, а также целям и задачам

основной образовательной программы МАОУ «Багдаринская СОШ» , сформированным с учётом потребностей всех участников образовательного процесса;

- выявление проблемных зон и установление необходимых изменений в имеющихся условиях для приведения их в соответствие с требованиями Стандарта;
- разработку с привлечением всех участников образовательного процесса и возможных партнёров механизмов достижения целевых ориентиров в системе условий;
- разработку плана –графика создания необходимой системы условий;
- разработку механизмов мониторинга, оценки и коррекции реализации промежуточных этапов разработанного графика.

Кадровые условия реализации основной образовательной программы основного общего образования. Деятельность школы осуществляется на основе целеполагания и системного подхода к организации деятельности ОУ. МАОУ «Багдаринская СОШ» отличается оптимальная расстановка кадров, целенаправленная работа коллектива по созданию условий для формирования культурологической и коммуникативной компетентностей обучающихся.

МАОУ «Багдаринская СОШ» укомплектована кадрами, имеющими необходимую квалификацию для решения задач, определённых основной образовательной программой образовательного учреждения, способными к инновационной профессиональной деятельности.

Всего педагогов - 41

Из них учителей - 38

26 имеют первую и высшую категорию, что составляет 63%: 11 человек имеют 1 квалификационную категорию, 15- высшую квалификационную категорию

Имеют почетные звания:

Лучший учитель РФ - 3

Почетный работник образования РФ – 4

Заслуженный учитель РБ – 7

Коллектив эффективно использует современные педагогические технологии: проблемное обучение, здоровьесберегающие технологии, поисково-исследовательские технологии, проектное обучение, игровые технологии, разноуровневое обучение - в урочной и внеурочной деятельности. В школе осуществляется интеграция основного и дополнительного образования. По программе «Одаренные дети» успешно реализуются надпредметные и межпредметные проекты, подготовленные педагогами школы.

Методическая работа в школе строится на основе личностно – ориентированного подхода к повышению профессионального мастерства учителей. Коллектив отличается готовностью к инновационной деятельности, непрерывному повышению профессионального мастерства.

Образовательное учреждение укомплектовано педагогом- психологом, учителем-логопедом,

социальным педагогом, вспомогательным персоналом и обслуживающим персоналом. В школе функционирует библиотека.

Одним из условий готовности образовательного учреждения к введению ФГОС основного общего образования является создание системы методической работы, обеспечивающей сопровождение деятельности педагогов на всех этапах реализации требований ФГОС. Организацией методической работы в школе занимается заместитель директора (основное направление деятельности – учебно – методическая работа), который возглавляет методический совет. В школе функционирует «Школа молодого учителя». Основными формами работы являются психолого-педагогические и методологические семинары, мастер-классы, Педагогические чтения, презентации опыта работы, открытые уроки, участие профессиональных конкурсах, работа ШМО, проблемных и творческих групп. Подведение итогов и обсуждение результатов мероприятий осуществляется на заседаниях методического совета.

Психолого-педагогические условия реализации основной образовательной программы основного общего образования

Образовательный процесс в школе строится на основе преемственности начального и основного общего образования, что соответствует требованиям Стандарта к психолого-педагогическим условиям реализации основной образовательной программы основного общего образования. Школа обеспечивает формирование и развитие психолого-педагогической компетентности участников образовательного процесса; обеспечение вариативности направлений и форм; уровней психолого-педагогического сопровождения участников образовательного процесса. учёт специфики возрастного психофизического развития обучающихся, в том числе особенностей перехода из младшего школьного возраста в подростковый.

Материально-технические условия реализации междисциплинарной программы «Формирование УУД»

В школе имеются в должной мере оборудованные:

- классные комнаты для учащихся начальных классов -11
- помещение для ГПД (игровая, спальная комната)-1
- учебные аудитории общеобразовательных дисциплин – 21
- компьютерные классы – 2
- лингофонные кабинеты – 3
- лаборантские в кабинетах физики, химии, биологии – 3
- учебная мастерская - 2
- спортивный зал – 2

- актовый зал – 2
- кабинет психологической службы – 1
- медицинский кабинет: смотровой – 2, процедурный – 2
- стоматологический кабинет – 1
- библиотека – 2
- хранилище для книг – 1
- столовая с кухней полного приготовления пищи и обеденным залом – 2
- музей - 1
- административные помещения- 7
- служебные помещения- 4; санузлы- 2

Для организации образовательного процесса имеются специально оборудованные: актовый зал, кабинет психолога, спортивные залы, тренажерный зал, Центр профориентации. Спортивные залы (площадью 121 кв.м. и 248 кв.м), вспомогательные помещения : тренерская, раздевалка , тренажерный зал с двумя тренажерами оборудованы необходимым спортивным инвентарем. Имеется физкультурно- спортивная открытая площадка на территории школьного двора «Арт-пласт». Планируется строительство школьного стадиона. Материально-техническая база спортивных залов обновляется, пополняется спортивным инвентарем. Спортивный зал и открытая площадка используются с 8.00 до 20.30 ежедневно, включая субботу и воскресенье, для проведения урочной и внеурочной деятельности. Имеется расписание занятий в спортивном зале. К занятиям спортом привлекаются учащиеся, педагоги, родители, выпускники и организации поселка.

Актовый зал общей площадью 131 кв.м на 120 посадочных мест оборудован мультимедийным комплектом, музыкальной аппаратурой, используется для проведения внеклассных и внешкольных мероприятий, родительских собраний, конференций и даже районных мероприятий. В декабре 2009 года был проведен капитальный ремонт зала.

В школе создан Центр профориентации. Для работы Центра приобретены компьютерные программы «Профи-1,2,3», специальная учебная и художественная литература по профориентации, выставочные стенды.

Школа оснащена видеокамерой, сканерами, копировальной техникой, мини-типографией, цифровым фотоаппаратом, есть доступ к Интернет, теле-, аудио-, видеоаппаратура.

Информационно-методические условия реализации междисциплинарной программы формирования УУД»

В МАОУ «Багдаринская средняя общеобразовательная школа» работает две библиотеки: в здании начальной школы и в здании основной средней школы. За время существования школьной библиотеки общее количество единиц хранения достигло 20669 экземпляров. Все

обучающиеся школы в достаточной степени обеспечены учебной и художественной литературой. Реальная обеспеченность на одного обучаемого основной учебной и художественной литературой составляет 37 экземпляров. Учебно-методической и справочной литературой 1771 экземпляр, на одного учителя приходится 44 экземпляра. Кроме того, учителя школы имеют личную библиотеку методической и справочной литературы по предметам. В конце каждого учебного года библиотека проводит инвентаризацию учебников, где выявляет учебники не пригодные по году издания, либо устаревшие по содержанию. В библиотеке ведётся картотека учебников с 1 по 11 класс, где можно найти любой учебник по теме, автору и году издания. Каждую четверть актив библиотеки проводит рейд по проверке сохранности учебников.

Библиотека образовательного учреждения обеспечена современной информационной базой. Имеется компьютер с выходом в интернет, создаётся фонд медиатеки, который включает в себя диски с обучающими программами и электронными атласами, видеокассеты. В библиотеке работает читальный зал на 16 мест, где учащиеся и учителя имеют возможность поработать. В школьной библиотеке создаются и пополняются коллекции сценариев уроков информационной грамотности, библиотечных уроков, различных мероприятий, посвящённых памятным датам, юбилеям поэтов и писателей, сценарии праздников, классных часов, презентации как в печатном виде, так и в электронном. Учащиеся имеют возможность выйти в интернет с целью подобрать интересующий их материал к урокам или создать презентацию по любой тематике. Сейчас библиотека работает над созданием различных интерактивных игр по темам: профориентация учащихся, интеллектуальные игры. В школьной библиотеке создан стенд «Библиотека информирует», где ежемесячно меняется информация по темам: «Обзор памятных дат», «Новинки литературы», «Новости в мире». В библиотеке также работает постоянно действующие выставки: «В помощь профильному образованию», «готовимся к ЕГЭ», «Куда пойти учиться», уголок памяти с литературой о ВОВ 1941-1945 гг., под названием «Они сражались за Родину», уголок по правам ребёнка «Права человека - великая сила», выставка по краеведению «Край родной, любимый Баунт!» Также в библиотеке создаются и оформляются папки в электронном и печатном виде по темам: «Краеведение», «Профориентационная работа», «Учителю – предметнику», «Всё о ЗОЖ», «Литературные даты», «Загадки и викторины по сказкам для 5-6 классов», «Библиотечные уроки». Имеется разработанная программа по урокам информационной грамотности, которые строятся по принципу ориентирования на конкретную возрастную группу. Для каждой возрастной группы создан список рекомендательной литературы.

Востребованность информационной базы постоянно возрастает, поэтому основными задачами для школьной библиотеки, медиатеки является оказание не только методической,

консультативной помощи педагогам, учащимся, родителям в получении информации, но и создание условий для успешного освоения программ в новых условия ФГОС.

Общий фонд библиотеки составляет – 20669 экз.

Обращаемость фонда 1,2%

Читаемость-

Художественной литературы -9780

Методической -1771

Учебной - 9118

Количество учащихся – 542

Количество классов-комплектов -26

Число читателей -615

Поступило литературы в течении года -2090 экз.

Всего книговыдачи за год- 19723

Посещений -18500

Количество массовых мероприятий за 2013-2014 учебный год - 32

ИСТОЧНИКИ

1. Федеральный государственный образовательный стандарт основного общего образования / М-во образования и науки Рос. Федерации. – М. : Просвещение, 2011. – 48 с. — (Стандарты второго поколения)
2. Примерная основная образовательная программа образовательного учреждения. Основная школа/ [сост. Е.С.Савинов]. – М. : Просвещение, 2011 (Стандарты второго поколения).
3. Примерная основная образовательная программа образовательного учреждения. Начальная школа/ [сост. Е.С.Савинов]. — 4-е изд., перераб. — М. : Просвещение, 2012. — 223 с. — (Стандарты второго поколения).
4. Формирование универсальных учебных действий в основной школе: от действия к мысли. Система заданий: пособие для учителя/[А.Г.Асмолов, Г.В.Бурменская, И.А.Володарская и др.]; под ред. А.Г.Асмолова. – М.: Просвещение, 2010.

Программа учебно-исследовательской и проектной деятельности учащихся

Общие положения

Программа учебно-исследовательской и проектной деятельности обучающихся на ступени основного общего образования в МАОУ «Багдаринская СОШ» разработана на основе требований ФГОС к структуре и результатам освоения основной образовательной программы основного общего образования, в соответствии с учебным планом, программами воспитания, социализации и профориентации на ступени основного общего образования, планируемыми результатами освоения основной образовательной программы основного общего образования, преемственна по отношению к начальному общему образованию и направлена на формирование у обучающихся универсальных учебных действий и основ культуры исследовательской и проектной деятельности.

Программа учебно-исследовательской и проектной деятельности предназначена для обучающихся основной школы, интересующихся проектной и исследовательской деятельностью, а также для одаренных учащихся.

Проектная деятельность обучающихся – это индивидуальная или совместная учебно-познавательная, творческая или игровая деятельность учащихся, имеющая цель, согласованные методы, способы деятельности и направленная на достижение планируемого результата. Непременным условием проектной деятельности является наличие заранее выработанных представлений о конечном продукте деятельности, этапов проектирования (выработка концепции, определение целей и задач проекта, доступных и оптимальных ресурсов деятельности, создание плана, программ и организация деятельности по реализации проекта) и реализации проекта, включая его осмысление и рефлексию результатов деятельности.

Учебно-исследовательская деятельность обучающихся - это деятельность учащихся, связанная с решением учащимися творческой, исследовательской задачи с заранее неизвестным решением и предполагающая наличие основных этапов, характерных для исследования в научной сфере, нормированную исходя из принятых в науке традиций: постановку проблемы, изучение теории, посвященной данной проблематике, подбор методик исследования и практическое овладение ими, сбор собственного материала, его анализ и обобщение, научный комментарий, собственные выводы.

Главной *целью проектной и учебно-исследовательской деятельности* является развитие личности, а не получение объективно нового результата, как в «большой» науке. Если в науке

главной целью является производство новых знаний, то в образовании цель исследовательской деятельности - в приобретении учащимся функционального навыка исследования как универсального способа освоения действительности, развитии способности к исследовательскому типу мышления, активизации личностной позиции учащегося в образовательном процессе на основе приобретения субъективно новых знаний (т. е. самостоятельно получаемых знаний, являющихся новыми и личностно значимыми для конкретного учащегося).

В связи с этим основная *цель программы* учебно-исследовательской и проектной деятельности – *способствовать становлению индивидуальной образовательной траектории учащихся* через включения в образовательный процесс учебно-исследовательской и проектной деятельности как на уроках, так и во внеурочной среде.

Для достижения этой цели при реализации программы учебно-исследовательской и проектной деятельности необходимо будет решить следующие *задачи*:

- описать специфику учебно-исследовательской и проектной деятельности на этапе основного образования;
- построить этапы введения учебно-исследовательской и проектной деятельности в образовательную среду подростковой школы;
- построить и описать технологию реализации данных видов деятельности в образовательном процессе подростковой школы;
- создать систему оценивания результатов образования с использованием таких видов деятельности как учебно-исследовательская и проектная;
- описать образовательные результаты, которые могут быть получены в ходе реализации данных видов деятельности.

Реализация Программы учебно-исследовательской и проектной деятельности осуществляется на основе следующих принципов:

- интегральность – объединение и взаимовлияние учебной и проектной деятельности обучающихся, когда опыт и навыки, полученные при выполнении исследовательских и творческих работ, используются на уроках и содействуют повышению успеваемости и развитию психологической сферы;
- непрерывность – процесс длительного профессионально ориентирующего образования и воспитания в творческом объединении учащихся различных возрастов и научных руководителей;
- межпредметное многопрофильное обучение, в котором погружение в проблему предполагает глубокое систематизированное знание предмета и широкую эрудицию в разных областях, формирование навыков исследовательского труда.

Программа учебно-исследовательской и проектной деятельности содержит следующие

разделы:

- общие положения, включающий цели и задачи учебно-исследовательской и проектной деятельности обучающихся на ступени основного общего образования, перечень принципов организации образовательного процесса на ступени основного общего образования на учебно-исследовательской и проектной основе;
- описание основных направлений проектной и учебно-исследовательской деятельности учащихся;
- содержание, способы и формы организации учебно-исследовательской и проектной деятельности;
- планируемые результаты учебно-исследовательской и проектной деятельности учащихся;
- система оценки проектной и учебно-исследовательской деятельности учащихся.

Базовые характеристики учебно-исследовательской и проектной деятельности.

В общепедагогическом плане деятельностный подход в настоящей программе понимается как подход, в соответствии с которым именно активность обучающегося признаётся основой достижения развивающих целей образования

В рамках этого же подхода определена структура деятельностей и нормы их освоения. Здесь важны следующие этапы: открытие норм исследовательской и проектной деятельности, освоение норм, использование норм.

Открытие и освоение норм исследовательской и проектной деятельности, а так же проведение учебных исследований и реализация проектов в рамках деятельности образовательного учреждения осуществляются:

- в ситуациях, специально спроектированных педагогом в рамках урочной и внеурочной деятельности;
- в пространстве клубных детско-взрослых сообществ, ориентированных на совместную исследовательскую или проектную деятельность (внеурочная деятельность и дополнительное образование);
- через участие подростков в исследованиях и проектах, проводимых взрослыми людьми в соответствии с собственными целями и задачами (дополнительное образования и самообразование);
- самостоятельно самими учащимися.

Основные направления учебно-исследовательской проектной деятельности обучающихся

Основными направлениями учебно-исследовательской и проектной деятельности

обучающихся в МАОУ «Багдаринская СОШ» являются:

- научно-исследовательское направление, ориентированное на знакомство с законами окружающей нас природы и общества за рамками школьной программы, предполагающее знакомство учащихся с современными научными достижениями в различных областях, их использование в повседневной жизни, подготовку и проведение самостоятельных учебно-исследовательских проектов по гуманитарным и естественнонаучным дисциплинам;
- инженерно-конструкторское направление, ориентированное на повышение общей культуры конструкторской и изобретательской деятельности учащихся и общественного значения занятий научно-техническим творчеством, формирование у учащихся ценностей научно-исследовательской, инженерно-конструкторской и проектной деятельности, овладение учащимися различными типами деятельности, используемыми в научно-техническом творчестве (исследование, конструирование, проектирование), на развитие у обучающихся необходимых для научно-технического творчества способностей и компетентностей, создание условий для использования деятельностного подхода в развитии научно-технического творчества, на вовлечение ученых, инженеров и специалистов музеев, библиотек, ВУЗов, научных учреждений, высокотехнологических предприятий в осуществление научного и инженерного сопровождения проектной и учебно-исследовательской деятельности учащихся в качестве экспертов, консультантов, руководителей научной и инженерно-технической деятельности.
- прикладное (практико-ориентированное) направление, предполагающее привлечение учащихся к выполнению проектов, результат которых имеет прикладное, практическое значение и обязательно ориентирован на социальные интересы самих участников (газета, документ, видеофильм, звукозапись, спектакль, программа действий, проект закона, справочный материал, пр.);
- информационное направление, ориентированное на формирование у учащихся информационно-коммуникационной компетентности, умений находить, обрабатывать, анализировать, отбирать и использовать информацию для решения разнообразных учебно-познавательных и учебно-практических задач;
- социальное направление, ориентированное на разработку общественно значимых, социально направленных проектов. Такие проекты нацелены на приобретение обучающимися опыта решения разнообразных социальных проблем.
- художественно-эстетическое направление, ориентированное на духовно-нравственное и эстетическое развитие учащихся, формирование художественно-эстетического вкуса,

гармонизацию внутреннего мира учащихся, развитие чувства прекрасного, способности различать хорошее и плохое, истинное и ложное, доброе и злое.

Содержание, способы и формы организации учебно-исследовательской и проектной деятельности

Общее руководство проектной и учебно-исследовательской деятельностью в школе осуществляет Методический совет, который определяет цели, задачи и направления проектной и учебно-исследовательской деятельности на текущий учебный год, планирует проектную и учебно-исследовательскую деятельность, разрабатывает методические приемы, рекомендации, подходы реализации различных форм проектной и учебно-исследовательской деятельности обучающихся, организует процесс проектной и учебно-исследовательской деятельности в творческих группах и консультации специалистов, проводит предварительную экспертизу работ, предоставляемых на научно-практическую школьную конференцию, организует и проводит итоговую научно-практическую конференцию проектных и исследовательских работ по различным направлениям и номинациям, осуществляет выдвижение работ для участия в конкурсных мероприятиях районного, республиканского и федерального уровней. Председателем Методического совета является заместитель директора по НМР. Членами Методического совета являются руководители методических объединений и педагоги, ведущие проектную и учебно-исследовательскую деятельность с обучающимися.

Участниками проектной и учебно-исследовательской деятельности являются обучающиеся, педагогические работники школы или иной организации, а также родители обучающихся.

Обучающиеся, занятые в проектной и учебно-исследовательской деятельности, принимают участие в проектной и учебно-исследовательской деятельности, олимпиадах, конкурсах, конференциях различного уровня. Участие в конкурсных мероприятиях различного уровня является формой учебной деятельности.

Педагоги, ведущие проектно-исследовательскую деятельность с обучающимися организуют работу обучающегося над проектной и учебно-исследовательской работой, осуществляют контроль деятельности обучающегося и несут ответственность за качество, представляемой работы, заявляют через Методический совет об участии учеников в конкурсах различного уровня, обращаются через Методический совет за индивидуальными консультациями специалистов различного уровня, проводят индивидуальные консультации с обучающимися, испытывающими затруднения на различных этапах подготовки проектной и учебно-исследовательской работы, проводят индивидуальные консультации с обучающимися, представляющие свои проектные и учебно-исследовательские работы на конкурсы разного уровня.

Выполнение проектной и учебно-исследовательской работы для обучающихся 5 классов является добровольным. На этом этапе главными целями и задачами является формирование и развитие первичных теоретических и практических знаний и навыков учащихся преимущественно в области проектной деятельности. Работа осуществляется в тесном контакте с родителями, которые выступают консультантами или научными руководителями при подготовке проектных и учебно-исследовательских работ.

Выполнение проектных и учебно-исследовательских работ обязательно для каждого обучающегося 6-7 (в рамках элективных курсов) и 9 классов, ее качественное выполнение является одним из условий выбора направления для профильного обучения. Невыполнение проектной или учебно-исследовательской работы или ее некачественное выполнение равноценно для обучающихся 6-7 классов получению неудовлетворительной оценки по любому учебному предмету. На данном этапе главными целями и задачами является приобретение более глубоких теоретических знаний, формирующихся в ходе учебно-исследовательской научно-практической работы учащихся.

В соответствии с целями подготовки учебно-исследовательской работы и проекта для каждого обучающегося разрабатываются план (программа) подготовки, который включает в себя следующие рубрики:

- организация учебно-исследовательской и проектной деятельности;
- содержание и направленность исследования (проекта);
- защита учебно-исследовательской работы (проекта);
- критерии оценки учебно-исследовательской и проектной деятельности.

Тема учебно-исследовательской или проектной работы самостоятельно выбирается учащимся (творческой группой) совместно с руководителем в процессе общего обсуждения. Тема может быть выбрана как в рамках направлений, предложенных для разработки в данном учебном году, так и не совпадающая с ними. Руководитель учебно-исследовательской работы или проекта, авторы работ и проектов самостоятельно выбирают их форму и определяют жанровые особенности. В процессе работы могут вноситься уточнения и корректировки в отдельные направления исследования или проекта. Отчеты о ходе учебно-исследовательской и проектной деятельности систематически заслушиваются на заседаниях Методического совета. С момента утверждения директором школы перечня проектных работ, принятых к разработке в текущем учебном году, творческая группа и её руководитель несут ответственность за выполнение проектной работы.

Учебно-исследовательская и проектная деятельность учащихся в школе организуется в форме:

- индивидуальной работы, предусматривающей отдельные задания в рамках урочной

деятельности (подготовка разовых докладов, сообщений, подбор литературы, оказание помощи младшим школьникам при подготовке докладов, устных сообщений, изготовление наглядных пособий, помощь в компьютерном оформлении работы и др.) и работу с учащимися по отдельной программе (помощь в разработке тем научных исследований, оказание консультационной помощи и др.);

- групповой работы над совместными проектными или учебно-исследовательскими работами, при подготовке которых используется информация из разных предметных областей;
- массовой культурно-просветительской работы, предусматривающей встречи с интересными людьми, деятелями науки и культуры, подготовку и проведение выступлений, лекций, докладов, сообщений, презентаций, экскурсий в вузы, научно-исследовательские учреждения, на промышленные предприятия, совместную подготовку с учителями предметных недель, школьных олимпиад, участие в экспедициях, конкурсах, турнирах, выставках, научно-практических конференциях по различным областям знаний.

Формами организации проектной и учебно-исследовательской деятельности на урочных занятиях являются:

- урок-исследование, урок-лаборатория, урок - творческий отчёт, урок изобретательства, урок «Удивительное рядом», урок - рассказ об учёных, урок - защита исследовательских проектов, урок-экспертиза, урок «Патент на открытие», урок открытых мыслей и др.;
- учебный эксперимент, который позволяет организовать освоение таких элементов исследовательской деятельности, как планирование и проведение эксперимента, обработка и анализ его результатов;
- домашние задания исследовательского характера, в том числе позволяющие провести учебное исследование, достаточно протяжённое во времени.

Формами организации проектной и учебно-исследовательской деятельности на внеурочных занятиях могут быть:

- исследовательская практика обучающихся;
- образовательные экспедиции - походы, поездки, экскурсии с чётко обозначенными образовательными целями, программой деятельности, продуманными формами контроля. Образовательные экспедиции предусматривают активную образовательную деятельность школьников, в том числе и исследовательского характера;

- факультативные занятия, предполагающие углублённое изучение предмета, дают большие возможности для реализации на них учебно-исследовательской деятельности обучающихся;
- ученическое научно-исследовательское общество - форма внеурочной деятельности, которая сочетает в себе работу над учебными исследованиями, коллективное обсуждение промежуточных и итоговых результатов этой работы, организацию круглых столов, дискуссий, дебатов, интеллектуальных игр, публичных защит, конференций и др., а также встречи с представителями науки и образования, экскурсии в учреждения науки и образования, сотрудничество с НИО других школ;
- участие обучающихся в олимпиадах, конкурсах, конференциях, в том числе дистанционных, предметных неделях, интеллектуальных марафонах предполагает выполнение ими учебных исследований или их элементов в рамках данных мероприятий.

В процессе проектной и учебно-исследовательской деятельности происходит самостоятельное освоение учащимися комплексных научно-практических знаний и ключевых компетентностей. Ее результатом является создание предметной или метапредметной проектной или учебно-исследовательской работы, направленной на решение лично, социально и научно-значимой проблемы. Это могут быть:

- проблемно-реферативные работы, написанные на основе нескольких литературных источников, предполагающие сопоставление данных разных источников и формулирование на основе этого собственной трактовки поставленной проблемы.
- экспериментальные работы, написанные на основе выполнения эксперимента, описанного в науке и имеющего известный результат.

Они имеют скорее иллюстративный характер, предполагают самостоятельную трактовку особенностей результата в зависимости от изменения исходных условий.

- натуралистические и описательные работы, направленные на наблюдение и качественное описание какого-либо явления, могут иметь элемент научной новизны.
- учебно-исследовательские работы, выполненные с помощью корректной с научной точки зрения методики, имеющие полученный с помощью этой методики собственный экспериментальный материал, на основании которого делается анализ и выводы о характере исследуемого явления. Особенностью таких работ является непредопределенность результата, который могут дать исследования.

В целом проектная и учебно-исследовательская деятельности не просто дополняют традиционные формы обучения. Эти деятельности оказывают свое влияние на все аспекты

образовательного процесса. Они поляризуют образовательное пространство, открывают его в сферу внешкольной деятельности, в направлении образовательной деятельности, в направлении образовательной и профессиональной перспективы школьников, превращает оценивание в самооценивание, вводит школьника в сферу социальных отношений.

Планируемые результаты учебно-исследовательской и проектной деятельности учащихся

Учебно-исследовательская и проектная деятельности обеспечивают как вклад в развитие универсальных учебных действий, так и в развитие специфических компетентностей.

В перечень планируемых к освоению умений, позволяющих учащимся продуктивно действовать в логике учебно-исследовательской деятельности, входят умения:

- проанализировать научное исследование по представленному описанию - указать проблему, указать используемые способы и средства проведения исследования, указать перечень полученных научных результатов;
- по представленному описанию несложного эксперимента выделить наблюдаемый эффект, предложить объяснение наблюдаемого явления (свойства), перечислить бытовые ситуации, где наблюдается подобное явление, указать ситуации, где данная закономерность (или закон) используется для решения тех или иных человеческих нужд, назвать технические изобретения, которые были сделаны с использованием закона, проиллюстрированного в опыте;
- формулировать вопросы познавательного характера по поводу объекта (явления, события), относящегося к той или иной области научного знания;
- понимать смысл предлагаемых к обсуждению проблемных ситуаций, самостоятельно формулировать проблемный вопрос по предложенной проблемной ситуации;
- отличать факты от суждений, мнений и оценок;
- иметь опыт использования исследовательских методов - наблюдения, опытов, экспериментов (естественнонаучные методы); опросов, сравнительных описаний, интерпретации фактов (методы социальных и исторических наук); методов исследования математических объектов (методы точных наук); формулировать перечень исследовательских процедур по схеме «Как бы я изучал данный объект (явление, событие).

В перечень планируемых к освоению умений, позволяющих учащимся в дальнейшем самостоятельно осуществлять учебно-исследовательскую деятельность, входят умения:

- реконструировать текст параграфа учебника как результата ранее проведенного научного исследования - выделить познавательный (исследовательский) вопрос, на который отвечает параграф учебника, перечислить исследовательские процедуры, при помощи

которых были получены знания, представленные в параграфе, самостоятельно провести демонстрационные эксперименты (в случае естественнонаучного исследования), подтверждающие справедливость представленных выводов;

- проводить собственное исследование, а именно - самостоятельно определить цель исследования; при исследовании, опирающемся на теоретические положения - сформулировать гипотезу исследования; спланировать этапы исследовательской работы и выбрать необходимый инструментарий; оформить результаты; представить результаты исследования в обобщенном и структурированном виде широкому кругу заинтересованных лиц для обсуждения и возможного дальнейшего практического использования;
- использовать методы математического моделирования при исследовании жизненных явлений.

В перечень планируемых к освоению умений, позволяющих учащимся продуктивно действовать в логике проектной деятельности, входят умения:

- планировать собственные действия по достижению конкретного результата в текущей деятельности,
- по представленному описанию реального проекта восстанавливать логику и последовательность реализации социального (инженерного, творческого, инновационного) проекта, а именно - реконструировать образ ситуации, которую меняли\преобразовывали разработчики\реализаторы проекта, выделить перечень решаемых задач, обозначить полученные продукты и описать возникшие социокультурные эффекты.
- оценивать ситуацию в классе, в школе, др. социальной группе, с точки зрения ее сильных и слабых сторон; формулировать взвешенные предложения по локальному улучшению ситуации;
- осознанно выбрать тип профильного обучения в старшей школе.
- задумывать, планировать и реализовывать проект социальной и иной направленности с оценкой необходимых ресурсов для его реализации и возможных рисков;

В перечень планируемых к освоению умений, позволяющих учащимся в дальнейшем самостоятельно осуществлять проектную деятельность, входят умения:

- осмысленно читать публицистические и иные тексты, касающиеся проблем социально-экономического развития территории (например, той, где живет учащийся), выделять проблемы, формулировать идеи и предложения по их решению, с оценкой их возможных последствий;
- оценивать ситуацию собственной жизни в контексте социо-культурных обстоятельств, предлагать варианты по улучшению ситуации;
- ставить задачи по собственному саморазвитию и самосовершенствованию, сформировать

план развития того или иного собственного качества;

- сформировать собственную образовательную программу дополнительного образования в течение следующих двух лет в соответствии с выбранным профилем обучения и будущим профессиональным обучением.

Наряду с этим в процессе проектной и учебно-исследовательской деятельности обучающиеся научатся:

- видеть проблему (обнаруживать противоречия, ставить вопросы)
- рефлексировать (анализировать сделанное – почему получилось, почему не получилось; видеть трудности, ошибки);
- целеполагать (ставить и удерживать цели);
- планировать (составлять план своей деятельности);
- моделировать (представлять способ действия в виде схемы-модели, выделяя существенное и главное);
- проявлять инициативу при поиске способа (способов) решения задач; □ вступать в коммуникацию (взаимодействовать при решении задачи, отстаивать свою позицию, принимать или аргументировано отклонять точки зрения других);
- использовать разные источники информации;
- делать выводы и умозаключения.

Организация учебно-исследовательская деятельность

В настоящей программе *исследовательская деятельность* школьников понимается как деятельность учащихся, по своей *структуре* сходная с научной деятельностью.

Учебно-исследовательская деятельность учащихся *подростковой школы* в данной программе понимается как система учебных ситуаций, направленных на *открытие и освоение* норм исследовательской деятельности, в том числе - норм современной научной исследовательской деятельности.

Учебно-исследовательская деятельность в 5-7 классах в рамках урочной деятельности

В отношении учебно-исследовательской деятельности базовой образовательной задачей в границах 5-7 классов является рефлексивное открытие норм исследовательской деятельности через формат исследовательских заданий.

Исследовательское задание представляет собой специально сконструированную учебную ситуацию, внутри которой исследовательская проблематика теоретического характера, исследовательская задача, способы и средства исследовательской деятельности уже заданы, однако результат не известен.

В рамках дисциплин естественно-научной направленности учащимся необходимо воспроизвести по описанию ситуацию и *самостоятельно* обнаружить особенности изучаемого

явления.

Если обнаружение нового свойства известного объекта или «открытие» нового явления будет проделано самими учащимися, то оно с большой вероятностью будет сопровождается удивлением познавательного характера. Вопросы-удивления «Как это возможно?», «Почему это происходит?», «За счет чего это возможно?» могут быть переформатированы в вопросы проблемного характера.

Следующий шаг работы с исследовательским заданием - работа с текстом (в том числе и с текстом учебника) как текстом-ответом на сформулированные самими школьниками вопросы. Предварительно возможно высказывание гипотез о природе данного эффекта, самостоятельное (в масштабах класса) выявление общих закономерностей.

В рамках социально-гуманитарной предметности при решении исследовательского задания от учащихся ожидается готовность самостоятельно подействовать в соответствии с заданной нормой исследования (исследовательской процедурой) и предложить собственную интерпретацию изучаемого события, текста (например, описание битвы на Куликовом поле глазами путешественника-исследователя из Китая, Западной Европы, Ближнего Востока).

Обязательным этапом учебной работы в рамках исследовательского задания является проведение рефлексивного анализа проделанных шагов и выделение норм исследовательской деятельности. Параллельно с этим запланировано проведение школьниками 5-7 классов локальных мини-исследований, выстроенных в логике «исследовательских заданий» на смежном с учебными дисциплинами материале. Организация мини-исследований так же предполагает проведение рефлексивного анализа проделанных шагов и выделение норм исследовательской деятельности. Исследования данного формата проводятся учащимися индивидуально или в группах.

Формы организации учебно-исследовательской деятельности в 5-7 классах за границами урочной деятельности представлены в таблице.

Формы образовательного процесса	Формы организации учебно-исследовательской деятельности в 5-7 классах
Внеурочная деятельность	<p>1. Погружения надпредметного характера</p> <ul style="list-style-type: none">• Анализ этапов и содержания научного исследования (знакомство с описанием научного исследования, представленного в виде текста или фильма; выделение этапов исследования, исследовательских задач, способов решения, обсуждение полученных результатов).• Воспроизведение адаптированной под возраст схемы

	<p>научного открытия (знакомство с ситуацией–проблемой и ее обсуждение; знакомство с теоретическим решением проблемной ситуации, самостоятельное проведение опыта или эксперимента).</p> <p>2. Групповые и самостоятельные наблюдения/опыты в отношении самостоятельно сформулированных познавательных вопросов, в том числе – проблемного характера.</p> <p>3. Самостоятельное выполнение эмпирических исследовательских заданий, предложенных педагогом, в полевых условиях.</p>
Самостоятельная деятельность	Самостоятельное выполнение эмпирических исследований и деятельность (наблюдений и опытов) с опорой на специальную методическую литературу или в соответствии с собственным познавательным вопросом.
Дополнительное образование	Школьные, городская и сетевая научно-практическая конференция Региональные каникулярные школы

Учебно-исследовательская деятельность в 8-9 классах в рамках урочной деятельности

Для учащихся 8-9 классов базовой образовательной задачей является освоение норм исследовательской деятельности через формат исследовательских задач, предполагающих групповые формы работы.

Исследовательская задача представляет собой специально сконструированную учебную ситуацию, в границах которой учащимся необходимо (при поддержке педагога) выделить проблему (в ходе анализа известных из истории практических затруднений; возникших противоречий между существующей теорией и новыми фактами), сформулировать проблемный вопрос, предложить версии решения, осуществить их проверку.

Рефлексивные процедуры в ходе решения исследовательских задач направлены на выделение этапов деятельности, на оценку точности выделенной проблематики, точности сформулированного проблемного вопроса, эффективности предложенных способов проверки выдвинутых предположений.

При конструировании исследовательской задачи используется изучаемый программный материал. Исследовательская задача открывает собой одну из глав учебной программы; направлена на открытие закономерности или закона, вначале в виде гипотетических предположений и их проверки, затем в виде выводов и оформлением итоговой формулировки. Исследовательских задач должно быть не менее трех-четырех в течение учебного года в рамках одного учебного предмета. Учебно-исследовательская работа, организованная в виде выполнения исследовательских заданий на материале программного курса и на смежном материале в виде мини-исследований остается доминирующей в этом возрасте.

Другие формы организации учебно-исследовательской деятельности в 8-9 классах представлены в таблице.

Формы образовательного	Формы организации учебно-исследовательской деятельности в 8-9 классах
------------------------	---

процесса	
Внеурочная деятельность	<p>1. Погружения надпредметного характера</p> <ul style="list-style-type: none"> Историческая реконструкция научного открытия. Выделение исторической проблематики, описание конфликтующих научных картин мира, оценка произошедших изменений в научной картине мира, оценка открывшихся перспектив в изучении окружающего мира. Воспроизведение под руководством педагога реальных исследовательских процедур (опытов, экспериментов). <p>2. Интеллектуальный практикум</p> <ul style="list-style-type: none"> Переизобретение экспериментальной процедуры в той или иной области той или иной науки Постановка исследовательских вопросов, в том числе вопросов проблемного характера; планирование способов их решения по схеме: «Как бы я исследовал данное физическое явление (историческое событие)?» <p>3. Исследовательская лаборатория</p> <p>Полевые исследования, в том числе мониторинговые исследования, связанные с текущей динамической оценкой</p>
Самостоятельная деятельность	<ul style="list-style-type: none"> Инициативное участие в научных исследованиях, проводимых студентами вузов Самостоятельное «исследование-воспроизведение» свойств известного объекта; исследование объекта по алгоритму, совместно спланированному с научным руководителем. Исследование объекта по собственной исследовательской программе. Исследование - историческая реконструкция: <ul style="list-style-type: none"> реферат (описание логики исследования, включая проблематику, перечень гипотез, процедуры проверки и т.д.); воспроизведение научного исследования с самостоятельным проведением исследовательских процедур.
Дополнительное образование	Школьные, городская и сетевая научно-практическая конференция Региональные каникулярные школы

Образовательное пространство школы как ресурс реализации программы «Основы учебно-исследовательской и проектной деятельности».

Открытие и освоение учащимися подростковой ступени школы норм исследовательской и проектной деятельности осуществляются в разных, но содержательно и организационно взаимосвязанных друг с другом подпространствах школы.

Предметно-организационные способы увязывания между собой исследовательской и проектной деятельности, когда в ходе первой учащиеся открывают новые знания, а в ходе второй - используют эти знания как средство для решения практически значимых ситуаций, могут быть разными. Таким вариантом являются межпредметные интегративные погружения. Эффективность погружения повышается, если деятельность школьников «помещена» в значимые социальные и социо-культурные контексты.

4.1. Школьная научно-практическая конференция «Шаг в науку»

Цели ШНПК - создание условий для формирования универсальных учебных действий обучающихся; интеллектуальное и творческое развитие обучающихся; поддержка талантливых учеников, демонстрация и пропаганда лучших достижений школьников; - приобщение обучающихся к исследовательской, экспериментально конструкторской, поисковой деятельности, расширение и углубление научно-практического творчества обучающихся, теоретических знаний и необходимых профессиональных навыков школьников.

Задачи ШНПК: Приобщение обучающихся к проектной деятельности в разных областях знаний; выявление лучших проектных работ, поддержка одарённых и талантливых обучающихся школы, проявляющих интерес к научно- исследовательской деятельности, оказание им поддержки; формирование навыков проектной и исследовательской деятельности; вовлечение обучающихся в поисково-исследовательскую деятельность, приобщение к решению задач, имеющих практическое значение для развития науки, культуры; - демонстрация и пропаганда лучших достижений обучающихся, опыта работы учебных заведений по организации учебной научно-исследовательской деятельности; развитие у обучающихся навыков пользования информационно-коммуникативными технологиями.

4.2. Организация и порядок проведения конкурса

4.2.1. Ответственным за организацию и проведение конкурса проектов в МАОУ «Багдаринская СОШ» является заместитель директора, который координирует всю работу по проектной деятельности в образовательном учреждении и определяет состав экспертного совета.

4.2.2. Руководителем и консультантом проекта является учитель, координирующий работу конкретного проекта. В роли консультанта проекта может выступать специалист другого учреждения, компетентный в области проблемы проекта.

4.2.3. К защите на ШНПК допускаются проекты по всем предметам школьной программы, а также практико-ориентированные и творческие проекты обучающихся, оформленные при помощи офисных компьютерных технологий. Представленная работа может быть оформлена с помощью любой компьютерной программы.

4.2.4. Проект может быть коллективным, групповым, дуальным или индивидуальным. К защите допускается проект, отвечающий критериям (Приложение 1). К работе может быть приложен отзыв руководителя о работе конкурсанта в процессе исследовательской деятельности: заинтересованность, самостоятельность в поисках и изучении литературы, овладение новыми методами исследования, долю личного участия в работе. В случае если автор имеет на работу отзывы или рекомендательные письма о её практической или теоретической ценности, необходимо приложить их к материалам, в том числе копии дипломов других конференций.

4.2.6. ШНПК проводится в два тура:

- 1 тур – заочный (предоставление проектной папки в экспертный совет для знакомства с проектной работой и её оценки);
- 2 тур – очный (выступление с презентацией проектной работы на школьной научно-практической конференции «Шаг в науку»)

Проекты подразделяются по определяющему виду деятельности:

- исследовательские;
- информационные;
- игровые;
- творческие;
- социальные;
- практико-ориентированные (прикладные).

4.3. Защита проекта (презентация)

4.3.1. Презентация проекта проходит в виде публичной защиты на школьной научно-практической конференции «Шаг в науку»

4.3.2. Для публичной защиты не менее чем за 10 дней до её проведения в экспертный совет предоставляется проектная папка с поэтапным описанием работы над проектом. Если проектная работа получает положительную оценку экспертного совета, то такая работа рекомендуется для публичной защиты на ШНПК.

4.3.3. Процедура публичной защиты может занимать не более 5-7 минут.

4.3.4. Обучающиеся, представляющие работу, должны озвучить концепции и гипотезы, которыми они руководствовались в ходе выбора темы, цели и задачи, которые ставили перед собой в процессе выполнения работы. Работа должна содержать анализ практической ценности проекта и анализ экспериментальной работы.

4.3.5. Оценивает проектную работу экспертный совет.

4.4. Критерии оценки проектной деятельности.

4.4.1. К числу критериев оценки собственно проектной работы относятся:

Критерии оценки конкурсных проектных работ I тура

- точное оформление письменной части
- личная заинтересованность автора, творческий подход к работе
- поиск, отбор и адекватное использование информации
- постановка проблемы
- актуальность и значимость темы
- постановка цели, планирование путей её достижения
- анализ хода работы, выводы и перспективы
- глубина раскрытия темы проекта
- соответствие выбранных способов работы цели и содержанию проекта
- полезность и востребованность продукта
- качество проектного продукта
- учебное сотрудничество в группе

Критерии оценки конкурсных проектных работ II тура

Презентация продукта проектной деятельности

- сценарий защиты (логика изложения), грамотное построение доклада
- использование средств наглядности, технических средств
- чёткость и точность, убедительность и лаконичность
- соблюдение регламента защиты (не более 5-7 мин.) и степень воздействия на аудиторию
- умение отвечать на вопросы, умение защищать свою точку зрения

4.4.2. Итоговая оценка проектной работы является суммой баллов, которые набрала работа по итогам 1 и 2 туров.

4.4.3. Оценивание итоговых индивидуальных проектов выпускников 9 классов, а также

определение уровня метапредметных результатов учеников, обучающихся по ФГОС ООО происходит на основании **Положения об итоговом индивидуальном проекте обучающихся МАОУ «Багдаринская СОШ».**

Система оценки проектной и учебно-исследовательской деятельности учащихся

Система оценки проектной и учебно-исследовательской деятельности учащихся в школе состоит из нескольких взаимосвязанных компонентов:

- систематический мониторинг процесса осуществления проектной и учебно-исследовательской деятельности;
- предварительная оценка проекта (исследования) учащегося, осуществляемая руководителем;
- итоговая оценка проектной (исследовательской) работы экспертным советом в ходе школьной научно-практической конференции.

Целью мониторинга процесса осуществления проектной и учебно-исследовательской деятельности является определение состояния процесса организации проектной исследовательской деятельности учащихся.

Задачами мониторинга являются:

- регулярный сбор и обработка информации, проведение системного и сравнительного анализов;
- установление уровней овладения школьниками умений и навыков проектной и исследовательской деятельности;
- информирование участников школьного научного общества о текущем состоянии дел;
- обеспечение открытости объективной информации о результатах;
- организация оперативного реагирования на негативные тенденции;
- выработка эффективного инструмента устранения негативных явлений;
- оптимизация процесса принятия решений по улучшению организации проектной и исследовательской деятельности учащихся.

Предварительная оценка устанавливает степень его соответствия требованиям к содержанию и оформлению проекта (исследования):

1. требования к содержанию:

- результатом (продуктом) проектной деятельности может быть любая из следующих работ:
 - а) письменная работа (эссе, реферат, аналитические материалы, обзорные материалы, отчёты о проведённых исследованиях, стендовый доклад и др.);
 - б) художественная творческая работа (в области литературы, музыки, изобразительного

искусства, экранных искусств), представленная в виде прозаического или стихотворного произведения, инсценировки, художественной декламации, исполнения музыкального произведения, компьютерной анимации и др.;

в) материальный объект, макет, иное конструкторское изделие;

г) отчётные материалы по социальному проекту, которые могут включать как тексты, так и мультимедийные продукты.

- проект (исследование) должен быть направлен на решение актуальных проблем научной, культурной, политической, социальной жизни современного общества;
- проект (исследование) включает не только сбор, обработку, систематизацию и обобщение информации по выдвинутой проблеме, но и представляет собой самостоятельное исследование, демонстрирующее авторское видение проблемы, оригинальное ее толкование или решение; при подготовке проекта (исследования) необходимо соблюдать нормы и правила цитирования, ссылок на различные источники. В случае заимствования текста работы (плагиата) без указания ссылок на источник проект к защите не допускается.
- проект (исследование) должен иметь практическую направленность, быть востребованным и иметь возможность применения в той или иной сфере человеческой деятельности;
- проект (исследование) может формироваться из тематических частей, фрагментов, мини – проектов, выполненных для конкретных учебных целей и уже успешно использованных по своему назначению;

2. требования к оформлению:

- проект (исследование) имеет следующую структуру: титульный лист, план работы (оглавление), введение, основная часть, заключение и библиографический список источников и литературы:
- введение включает в себя актуальность темы, анализ литературы по проблеме, анализ состояния проблемы, определение объекта и предмета проекта (исследования) исследования, цель и задачи проекта (исследования).
- в основной части на основе изучения источников и литературы рассматривается сущность исследуемой проблемы, анализируются различные подходы к решению, излагается собственная позиция автора. Дается анализ изучаемой проблемы на примере конкретных фактов.
- в заключении тезисно, по порядку, излагаются результаты работы. Выводы должны соответствовать целям, задачам проекта (исследования), являться ответом на вопросы, поставленные в них. Положения и выводы также должны быть аргументированы и

обоснованы. Объем заключения – 1-1,5 стр.

- Библиографический список включает в себя перечень источников, которые изучались автором работы, и научной литературы по теме. Возможны разные способы группировки материалов, включенных в библиографический список: алфавитная; в порядке упоминания литературы в тексте; по главам работы; систематическая; хронологическая; по видам источников и др.
- В приложении дается вспомогательный материал: таблицы, документы, иллюстрации и другие материалы.
- проект (исследование) представляется на электронном носителе и в текстовом формате с титульным листом. Шрифт 12, с полуторным межстрочным интервалом. Размеры полей: 20 мм. - левое; 10 мм. – правое; 20 мм.- верхнее; 20 мм. – нижнее. Нумерация страниц начинается со второго листа. Номера страниц проставляются арабскими цифрами посередине нижнего поля документа. Титульный лист не нумеруется. Приложения нумеруются вместе с основным текстом.

В состав материалов, которые должны быть подготовлены по завершению проекта для его защиты, в обязательном порядке включаются:

- 1) выносимый на защиту продукт учебно-исследовательской и проектной деятельности, представленный в одной из описанных выше форм;
- 2) подготовленная учащимся краткая пояснительная записка к проекту (исследованию) объёмом не более одной машинописной страницы с указанием:
 - а) исходного замысла, цели и назначения проекта (исследования);
 - б) краткого описания хода выполнения проекта (исследования) и полученных результатов; в) списка использованных источников. Для конструкторских проектов в пояснительную записку, кроме того, включается описание особенностей конструкторских решений, для социальных проектов — описание эффектов/эффекта от реализации проекта;
- 3) краткий отзыв руководителя, содержащий краткую характеристику работы учащегося в ходе выполнения проекта (исследования), в том числе:
 - а) инициативности и самостоятельности;
 - б) ответственности (включая динамику отношения к выполняемой работе);
 - в) исполнительской дисциплины.

При наличии в выполненной работе соответствующих оснований в отзыве может быть также отмечена новизна подхода и/или полученных решений, актуальность и практическая значимость полученных результатов.

Итоговая оценка проектной (исследовательской) работы осуществляется в ходе ее публичной защиты. Публичная защита проекта проводится в апреле на ученической научно-

практической конференции. Для публичной защиты за 20 дней до ее проведения в учебную часть школы в электронном виде сдаются материалы, которые должны быть подготовлены по завершению проекта для его защиты. В процедуру защиты проекта (исследования) входят: выступление рецензента (до 5 минут), выступление автора или авторов реферата (до 15 минут), ответы на вопросы присутствующих. Оценку проекта осуществляет экспертный совет.

Индивидуальный проект (исследование) оценивается по следующим критериям:

1. Способность к самостоятельному приобретению знаний и решению проблем, проявляющаяся в умении поставить проблему и выбрать адекватные способы её решения, включая поиск и обработку информации, формулировку выводов и/или обоснование и реализацию/апробацию принятого решения, обоснование и создание модели, прогноза, модели, макета, объекта, творческого решения и т. п. Данный критерий в целом включает оценку сформированности познавательных учебных действий.
2. Сформированность предметных знаний и способов действий, проявляющаяся в умении раскрыть содержание работы, грамотно и обоснованно в соответствии с рассматриваемой проблемой/темой использовать имеющиеся знания и способы действий.
3. Сформированность регулятивных действий, проявляющаяся в умении самостоятельно планировать и управлять своей познавательной деятельностью во времени, использовать ресурсные возможности для достижения целей, осуществлять выбор конструктивных стратегий в трудных ситуациях.
4. Сформированность коммуникативных действий, проявляющаяся в умении ясно изложить и оформить выполненную работу, представить её результаты, аргументированно ответить на вопросы.

Результаты выполненного проекта (исследования) описываются на основе интегрального (уровневого) подхода или на основе аналитического подхода.

При интегральном описании результатов выполнения проекта вывод об уровне сформированности навыков проектной деятельности делается на основе оценки всей совокупности основных элементов проекта (продукта и пояснительной записки, отзыва, презентации) по каждому из четырёх названных выше критериев. При этом в соответствии с принятой системой оценки выделяются два уровня сформированности навыков проектной (учебно-исследовательской) деятельности: базовый и повышенный. Главное отличие выделенных уровней состоит в степени самостоятельности обучающегося в ходе выполнения проекта (проекта), поэтому выявление и фиксация в ходе защиты того, что обучающийся способен выполнять самостоятельно, а что — только с помощью руководителя проекта, являются основной задачей оценочной деятельности.

Содержательное описание каждого критерия

Критерий	Уровни сформированности навыков проектной деятельности	
	Базовый	Повышенный
<i>Самостоятельное приобретение знаний и решение проблем</i>	Работа в целом свидетельствует о способности самостоятельно с опорой на помощь руководителя ставить проблему и находить пути её решения; продемонстрирована способность приобретать новые знания и/или осваивать новые способы действий, достигать более глубокого понимания изученного	Работа в целом свидетельствует о способности самостоятельно ставить проблему и находить пути её решения; продемонстрировано свободное владение логическими операциями, навыками критического мышления, умение самостоятельно мыслить; продемонстрирована способность на этой основе приобретать новые знания и/или осваивать новые способы действий, достигать более глубокого понимания проблемы
<i>Знание предмета</i>	Продемонстрировано понимание содержания выполненной работы. В работе и в ответах на вопросы по содержанию работы отсутствуют грубые ошибки.	Продемонстрировано свободное владение предметом проектной деятельности. Ошибки отсутствуют
<i>Регулятивные действия</i>	Продемонстрированы навыки определения темы и планирования работы. Работа доведена до конца и представлена комиссии;	Работа тщательно спланирована и последовательно реализована, своевременно пройдены все

	некоторые этапы выполнялись под контролем и при поддержке руководителя. При этом проявляются отдельные элементы самооценки и самоконтроля обучающегося.	необходимые этапы обсуждения и представления. Контроль и коррекция осуществлялись самостоятельно
Коммуникация	Продемонстрированы навыки оформления проектной работы и пояснительной записки, а также подготовки простой презентации. Автор отвечает на вопросы	Тема ясно определена и пояснена. Текст/сообщение хорошо структурированы. Все мысли выражены ясно, логично, последовательно, аргументированно. Работа/сообщение вызывает интерес. Автор свободно отвечает на вопросы

Решение о том, что проект (исследование) выполнен на повышенном уровне, принимается при условии, что:

- 1) такая оценка выставлена экспертным советом по каждому из трёх предъявляемых критериев, характеризующих сформированность метапредметных умений (способности к самостоятельному приобретению знаний и решению проблем, сформированности регулятивных действий и сформированности коммуникативных действий). Сформированность предметных знаний и способов действий может быть зафиксирована на базовом уровне;
- 2) ни один из обязательных элементов проекта (продукт, пояснительная записка, отзыв руководителя или презентация) не даёт оснований для иного решения.

Решение о том, что проект выполнен на базовом уровне, принимается при условии, что:

- 1) такая оценка выставлена экспертным советом по каждому из предъявляемых критериев;
- 2) продемонстрированы все обязательные элементы проекта: завершённый продукт, отвечающий исходному замыслу, список использованных источников, положительный отзыв руководителя, презентация проекта;
- 3) даны ответы на вопросы.

При необходимости осуществления отбора при поступлении в профильные классы может

использоваться аналитический подход к описанию результатов, согласно которому по каждому из предложенных критериев вводятся количественные показатели, характеризующие полноту проявления навыков проектной деятельности. При этом, максимальная оценка по каждому критерию не должна превышать 3 баллов. При таком подходе достижение базового уровня (отметка «удовлетворительно») соответствует получению 4 первичных баллов (по одному баллу за каждый из четырёх критериев), а достижение повышенных уровней соответствует получению 7-9 первичных баллов (отметка «хорошо») или 10-12 первичных баллов (отметка «отлично»).

В случае выдающихся проектов (исследований) экспертный совет может подготовить особое заключение о достоинствах проекта, которое может быть предъявлено при поступлении в профильные классы.

Результаты выполнения индивидуального проекта (исследования) могут рассматриваться как дополнительное основание при зачислении выпускника общеобразовательного учреждения на избранное им направление профильного образования.

2.6. Организация учебной деятельности по формированию и развитию ИКТ-компетентности обучающихся

Общие положения

Программа формирования и развития ИКТ-компетентности обучающихся Учреждения является составной частью программы развития УУД. Она разработана в соответствии с требованиями ФГОС и ориентирована на школу высокого уровня информатизации, где классно-урочная система становится лишь одним из элементов образовательной системы, преподавание всех предметов в той или иной мере поддержано средствами ИКТ, локальная сеть и (контролируемый) Интернет доступны в большинстве учебных кабинетов, учителя и другие работники школы обладают необходимой профессиональной ИКТ-компетентностью, обеспечены технические и методические сервисы.

Программа формирования и развития ИКТ-компетентности обучающихся:

- устанавливает цели, задачи и основные к формированию и развитию ИКТ-компетентности обучающихся;
- определяет структуру и функции образовательной ИКТ-компетентности обучающихся;
- выявляет связь универсальных учебных действий с содержанием учебных предметов;
- определяет условия, средства ИКТ, используемые в ходе формирования и применения ИКТ-компетентности обучающихся;
- дает характеристику системы оценки ИКТ-компетентности обучающихся и педагогов.

В соответствии с ФГОС целью программы формирования и развития ИКТ-компетентности

обучающихся является воспитание и развитие личности, способной самостоятельно использовать информационные и коммуникационные технологии для поиска, анализа, отбора, передачи информации в процессе решения учебно-познавательных и учебно-практических задач.

Основными задачами программы формирования и развития ИКТ-компетентности обучающихся являются:

- формирование устойчивых знаний, умений и навыков в области информационных и коммуникационных технологий;
- развитие личности в качестве субъекта деятельности: готовности к осознанному и самостоятельному выбору, планированию, коррекции и реализации личных перспектив своего развития;
- отбор средств обучения (методы, приемы, формы работы), способствующие развитию у учащихся самостоятельности мышления, инициативности, научно-исследовательских навыков и творческого подхода для решения практических задач с помощью информационных и коммуникационных технологий.

Программа формирования и развития ИКТ-компетентности обучающихся исходит из того, что формирование и развитие ИКТ-компетентности учащихся осуществляется на основе системно-деятельностного подхода и происходит в процессе изучения всех без исключения предметов учебного плана, а его результат представляет собой интегративный результат обучения подростков.

Структура и функции образовательной ИКТ – компетентности обучающихся

Под ИКТ-компетентностью в настоящей программе понимается способность индивида решать учебные, бытовые, профессиональные задачи с использованием информационных и коммуникационных технологий. ИКТ-компетентность проявляется, прежде всего, в деятельности при решении различных задач, которые могут быть решены с привлечением компьютера, средств телекоммуникаций, Internet и др.

Формирование и развитие ИКТ-компетентности обучающихся включает в себя становление и развитие учебной (общей и предметной) и общепользовательской ИКТ-компетентности, в том числе: способности к сотрудничеству и коммуникации, к самостоятельному приобретению, пополнению и интеграции знаний; способности к решению лично и социально значимых проблем и воплощению решений в практику с применением средств ИКТ.

В ИКТ-компетентности выделяются элементы, которые формируются и используются в отдельных предметах, в интегративных межпредметных проектах, во внепредметной активности.

В то же время, освоение ИКТ-компетентности в рамках отдельного предмета содействует формированию метапредметной ИКТ-компетентности, играет ключевую роль в формировании универсальных учебных действий. Например, формирование общих, метапредметных навыков поиска информации происходит в ходе деятельности по поиску информации в конкретных предметных контекстах и средах: в русском и иностранных языках, истории, географии, естественных науках происходит поиск информации с использованием специфических инструментов, наряду с общепользовательскими инструментами. Во всех этих случаях формируется общее умения поиска информации.

Элементами образовательной ИКТ - компетентности на ступени основного общего образования являются:

1. Обращение с устройствами ИКТ, как с электро-устройствами, передающими информацию по проводам (проводящим электромагнитные колебания) и в эфире, и обрабатывающими информацию, взаимодействующими с человеком, обеспечивающими внешнее представление информации и коммуникацию между людьми:

- понимание основных принципов работы устройств ИКТ;
- подключение устройств ИКТ к электрической сети, использование аккумуляторов;
- включение и выключение устройств ИКТ. Вход в операционную систему;
- базовые действия с экранными объектами;
- соединение устройств ИКТ с использованием проводных и беспроводных технологий;
- информационное подключение к локальной сети и глобальной сети Интернет;
- вход в информационную среду учреждения, в том числе – через Интернет, средства безопасности входа. Размещение информационного объекта (сообщения) в информационной среде;
- обеспечение надежного функционирования устройств ИКТ;
- вывод информации на бумагу и в трехмерную материальную среду (печать). Обращение с расходными материалами;
- использование основных законов восприятия, обработки и хранения информации и человеком;
- соблюдение требований техники безопасности, гигиены, эргономики и ресурсосбережения при работе с устройствами ИКТ, в частности, учитывающие специфику работы со светящимся экраном, в том числе – отражающим, и с несветящимся отражающим экраном.

Указанные умения формируются преимущественно в предметной области «Технология».

2. Фиксация, запись изображений и звуков, их обработка:

- цифровая фотография, трехмерное сканирование, цифровая звукозапись, цифровая видеосъемка;
- создание мультимедиа как последовательности фотоизображений;

- обработка фотографий;
- видеомонтаж и озвучивание видео сообщений.

Указанные умения формируются преимущественно в предметных областях: искусство, русский язык, иностранный язык, физическая культура, естествознание, внеурочная деятельность.

3. Создание письменных текстов

Сканирование текста и распознавание сканированного текста:

- ввод русского и иноязычного текста слепым десятипальцевым методом;
- базовое экранное редактирование текста;
- структурирование русского и иностранного текста средствами текстового редактора (номера страниц, колонтитулы, абзацы, ссылки, заголовки, оглавление, шрифтовые выделения);
- создание текста на основе расшифровки аудиозаписи, в том числе нескольких участников обсуждения;
- транскрибирование (преобразование устной речи в письменную), письменное резюмирование высказываний в ходе обсуждения;
- использование средств орфографического и синтаксического контроля русского текста и текста на иностранном языке;
- издательские технологии.

Указанные умения формируются преимущественно в предметных областях: русский язык, иностранный язык, литература, история.

4. Создание графических объектов

- создание геометрических объектов;
- создание диаграмм различных видов (алгоритмических, концептуальных, классификационных, организационных, родства и др.) в соответствии с задачами;
- создание специализированных карт и диаграмм: географических (ГИС), хронологических;
- создание графических произведений с проведением рукой произвольных линий;
- создание мультипликации в соответствии с задачами;
- создание виртуальных моделей трехмерных объектов.

Указанные умения формируются преимущественно в предметных областях: технология, обществознание, география, история, математика.

5. Создание музыкальных и звуковых объектов

- использование музыкальных и звуковых редакторов
- использование клавишных и кинестетических синтезаторов

Указанные умения формируются преимущественно в предметных областях: искусство,

внеурочная (внеучебная) деятельность.

6. Создание сообщений (гипермедиа):

- создание и организация информационных объектов различных видов, в виде линейного или включающего ссылки сопровождения выступления, объекта для самостоятельного просмотра через браузер;
- цитирование и использование внешних ссылок;
- проектирование (дизайн) сообщения в соответствии с его задачами и средствами доставки;

Указанные умения формируются во всех предметных областях, преимущественно в предметной области: технология.

7. Восприятие, понимание и использование сообщений (гипермедиа)

- понимание сообщений, использование при восприятии внутренних и внешних ссылок, инструментов поиска, справочных источников (включая двуязычные);
- формулирование вопросов к сообщению;
- разметка сообщений, в том числе – внутренними и внешними ссылками и комментариями;
- деконструкция сообщений, выделение в них элементов и фрагментов, цитирование;
- описание сообщения (краткое содержание, автор, форма и т. д.);
- работа с особыми видами сообщений: диаграммы (алгоритмические, концептуальные, классификационные, организационные, родства и др.), карты (географические, хронологические) и спутниковые фотографии, в том числе – как элемент навигаторов (систем глобального позиционирования);
- избирательное отношение к информации, способность к отказу от потребления ненужной информации;

Указанные умения преимущественно формируются в следующих предметах: литература, русский язык, иностранный язык, а так же во всех предметах.

8. Коммуникация и социальное взаимодействие

- выступление с аудио-видео поддержкой, включая дистанционную аудиторию;
- участие в обсуждении (видео-аудио, текст);
- посылка письма, сообщения (гипермедиа), ответ на письмо (при необходимости, с реакцией на отдельные положения и письмо в целом) тема, бланки, обращения, подписи;
- личный дневник (блог);
- вещание, рассылка на целевую аудиторию, подкастинг;
- форум;
- игровое взаимодействие;
- театральное взаимодействие;
- взаимодействие в социальных группах и сетях, групповая работа над сообщением(вики);

- видео-аудио-фиксация и текстовое комментирование фрагментов образовательного процесса;
- образовательное взаимодействие (получение и выполнение заданий, получение комментариев, формирование портфолио);
- информационная культура, этика и право. Частная информация. Массовые рассылки. Уважение информационных прав других людей.

Формирование указанных компетентностей происходит во всех предметах и внеурочных активностях.

9. Поиск информации:

- приемы поиска информации в Интернет, поисковые сервисы. Построение запросов для поиска информации. Анализ результатов запросов;
- приемы поиска информации на персональном компьютере;
- особенности поиска информации в информационной среде учреждения и в образовательном пространстве.

Указанные компетентности формируются в курсе Истории, а так же во всех предметах.

- Организация хранения информации
- описание сообщений. Книги и библиотечные каталоги, использование каталогов для поиска необходимых книг;
- система окон и папок в графическом интерфейсе. Информационные инструменты (выполняемые файлы) и информационные источники (открываемые файлы), их использование и связь;
- формирование собственного информационного пространства: создание систем папок и размещение в ней нужных информационных источников, размещение, размещение информации в Интернет;
- поиск в базе данных, заполнение базы данных, создание базы данных
- определители: использование, заполнение, создание;

Указанные компетентности формируются в следующих предметах: литература, технология, все предметы.

- Анализ информации, математическая обработка данных
- проведение естественнонаучных и социальных измерений, ввод результатов измерений и других цифровых данных их обработка, в том числе – статистическая, и визуализация. Соединение средств цифровой и видео фиксации. Построение математических моделей;
- постановка эксперимента и исследование в виртуальных лабораториях по естественным наукам и математике и информатике.

Указанные компетентности формируются в следующих предметах: естественные науки, обществознание, математика.

Моделирование и проектирование. Управление

- моделирование с использованием виртуальных конструкторов;
- конструирование, моделирование с использованием материальных конструкторов с компьютерным управлением и обратной связью;
- моделирование с использованием средств программирования;
- проектирование виртуальных и реальных объектов и процессов. Системы автоматизированного проектирования;
- проектирование и организация своей индивидуальной и групповой деятельности, организация своего времени с использованием ИКТ

Указанные компетентности формируются в следующих предметах: технология, математика, информатика, естественные науки, обществознание.

Средства ИКТ, используемые в ходе формирования и применения ИКТ-компетентности обучающихся

В Учреждении для формирования ИКТ–компетентности в рамках Программ создана и используется современная информационно-образовательная среда, которая включает в себя:

- школа оснащена компьютерами;
 - школа имеет выход в Интернет с помощью спутниковой системы;
 - кабинеты оснащены мультимедийной техникой (мультимедийные проекторы, интерактивных доски);
- в школе работает 2 компьютерных класса.

Школа имеет Библиотечно-информационный центр, который располагает:

- информационными ресурсами на бумажных носителях;
- информационными ресурсами на электронных носителях;
- справочниками, энциклопедиями, тестовыми материалами и др.
- видеофильмами и пр.

Оценка ИКТ - компетентности обучающихся и педагогов

Основной формой оценки сформированности ИКТ - компетентности обучающихся является многокритериальная экспертная оценка текущих работ и цифрового портфолио по всем предметам.

Наряду с этим учащиеся могут проходить текущую аттестацию на освоение технических навыков, выполняя специально сформированные учебные задания, том числе в имитационных средах. Важно, чтобы эти задания не становились основной целью формирования ИКТ-компетентности. Оценка качества выполнения задания в имитационной среде может быть

автоматизирована. Можно использовать также различные системы независимой аттестации ИКТ - квалификаций.

ИКТ - компетентность педагогов оценивается через экспертную оценку разработок их уроков. Для отдельной темы (отдельного занятия) в поурочном планировании курса (разрабатываемом учителем на основании рабочих программ курсов и методических разработок) выделяются компоненты учебной деятельности учащихся, в которых активно используются средства ИКТ: подготовка сообщения, поиск информации в интернете, видео-фиксация наблюдаемых процессов, проведение эксперимента с цифровой фиксацией и обработкой данных и т.д. После проведения темы (занятия) осуществляется сравнение с планом реального активного использования ИКТ каждым учащимся (как правило, не имеется в виду ответ на задания с выбором ответа, слушание лекции педагога с аудио-видео сопровождением). Вычисляется доля (процент) информатизации темы усреднением по учащимся. Показатель по курсу вычисляется усреднением по времени. Показатель по образовательному учреждению вычисляется усреднением по курсам (с учетом временных весов курсов).